




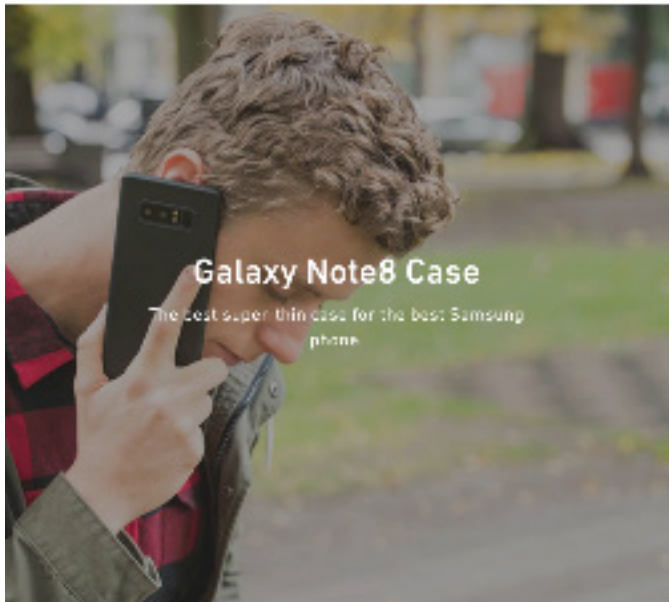
Brush better

[GET QUIP](#)[? Help](#)

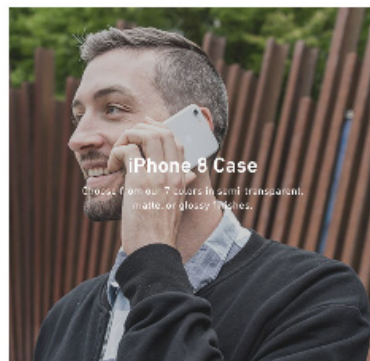
Wat ik wil gebruiken van deze website is hoe de navigatie is opgesteld het logo links en rechts de navigatie. Een grote foto in het midden met daarop een link om naar de tickets te gaan. Wat ik ook goed vind is het kleur gebruik zo kleine accenten.

[Contact Us](#) [Help](#) [Blog](#) [Professionals](#) [→](#)[? Help](#)

De footer van deze website vind ik goed het is zeer strak en er staat alles op wat moet.



Als je over de foto gaat krijg word je foto lichter en uw lettertype duidelijker.



De opstelling van de foto's met de linken naar de pagina's wil ik overnemen en veranderen naar Tickets, Line -up ...

Join Us

Over 250,000 minimalists get our emails on design, lifestyle, and exclusive announcements.

SIGN UP

IN

BLOG

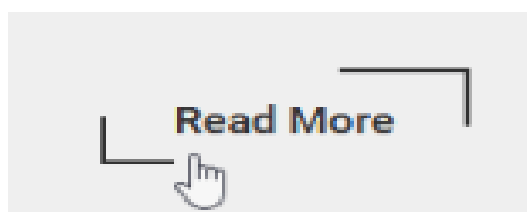
KARRIERE

De animatie op de navigatie wil ik ook gebruikte het lijntje komt te voorschijn als je er over hoovert.


JETZT BESTELLEN



Voor een dropdown zou ik dit kunne gebruiken.









Dit word de knop om naar je tikets te bestellen deze link zal op de startpagina staan. De lijnen zullen een accent kleur krijgen.




Mijn zoekbalk zal er zo uitzien een knop in mijn accentkleur

Work With Us

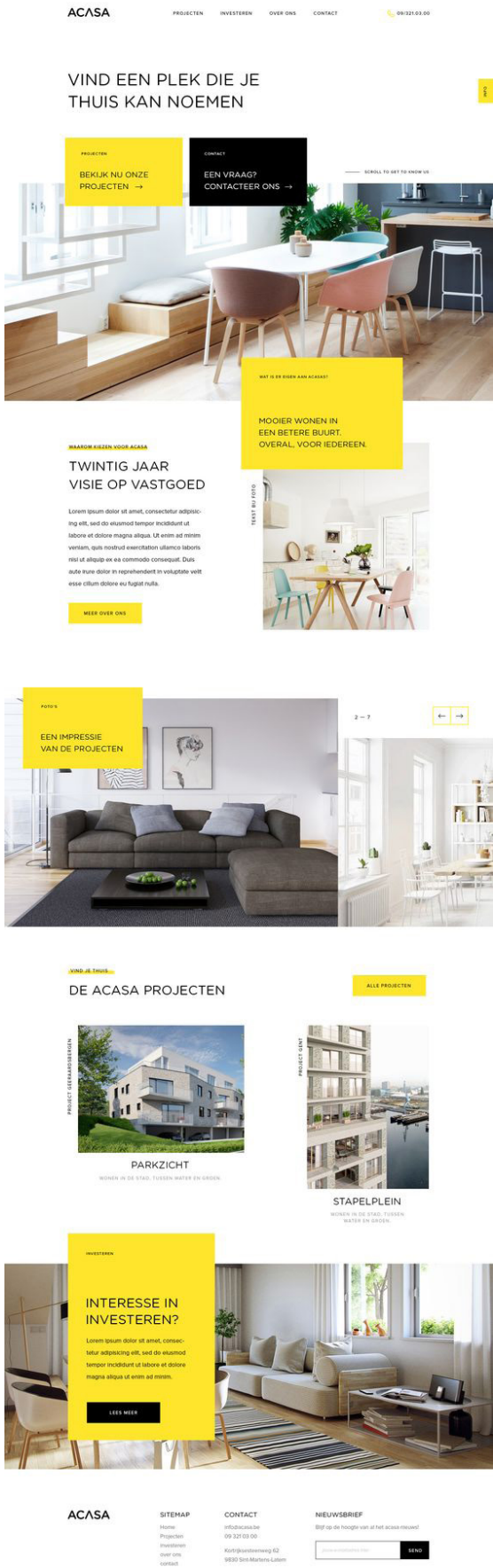
	
	Company
	Email Address
	Project Type
	Budget
	Description

Send

Mijn formulier zal er zo uitzien



Ik zal ook een grote foto gebruiken op mijn home pagina



Ik wil op dezelfde manier mijn accent kleur naar voor brengen.