

0.0 Home

A hand-drawn wireframe of a website layout. The layout is organized into a header, a main content area, and a footer. The elements are numbered as follows:

- 1**: A hamburger menu icon (three horizontal lines) in the top left corner.
- 2**: The word "LOGO" in the top left corner, next to the menu icon.
- 3**: A circular icon containing the letter "Q" in the top right corner.
- 4**: A circular icon containing the letters "NL" in the top right corner, next to the "Q" icon.
- 5**: A rectangular box in the upper middle section.
- 6**: A large rectangular box containing the numbers "14", "07", "36", and "57" in a grid-like arrangement.
- 7**: A rectangular box containing the word "TICKETS" below the large number box.
- 8**: A rectangular box containing the word "PRAKTISCH" below the "TICKETS" box.
- 9**: The text "nieuwsbrief email" in the bottom left corner.
- 10**: A rectangular box below the "nieuwsbrief email" text.
- 11**: The text "privacy contact concept home" in the bottom right corner.
- 12**: A circular icon containing a stylized "f" and the number "10" in the bottom right corner.

At the bottom right, there is a legend: **1** ≡ bre...

⑥ komt enkel op website als klok op 00:00:00 springt

⑦ pagina
titel
verandert
* WIE?
* WAAR?

⑧ komt
als 2^e
klek op
00:00:00
springt.

②

≠	↑	LOGO	③
concept	TICKETS	Praktische info	
Agenda	Herbeleef!	contact	

① \equiv brengt je naar de navigatie die over het volledige scherm komt.


② navigatie

③ home knop & logo
brengen je terug
naar de aftelklok

④ Aftelknop

⑤ banner waar je je kan inschrijven op nieuwskijf + snelle links

1.0 Concept



① Concept wordt terugelgd

20 tickets A. Als men tickets kan kopen,
zoniet zie
20 tickets B

☰ ↑ LOGO Q NL

TICKETS

AANTAL

V

①

GA VERDER >>

nieuwsbrief
email

☰

⊕
⊖

① drop
down
menu om
aantal te
kiezen

2.1 Gegevens

☰ ↑ LOGO Q NL

TICKETS gegevens

①

V

GA VERDER >>

nieuwsbrief

☰

F
⊖


①

↳ in typen




2.2 tickets & gegevens controleren

≡ ↑ LOGO

(Q) (NL)

TICKETS
controle
gegevens

aantal tickets


[GA VERDER >>](#)






2.3 Bedankt!

≡ ↑ LOGO

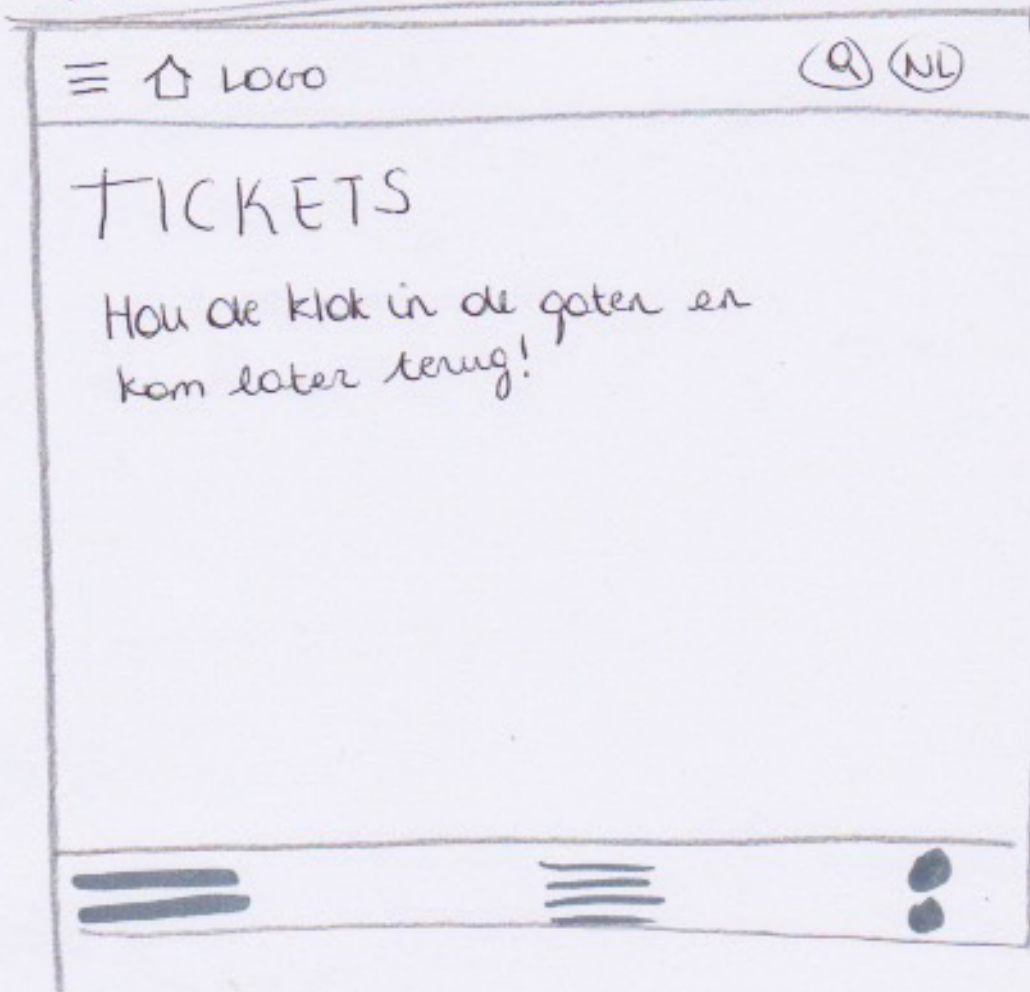
(Q) (NL)

TICKETS
bedankt!
je tickets worden verstuurd.




2.0 Tickets B

Als men nog geen tickets kan kopen.




3.0 Praktische info

≡ 🏠 LOGO

🇧🇪 🇳🇱

PRAKTISCH

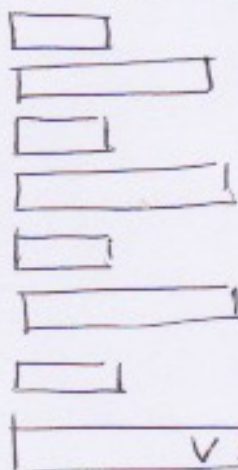
Waar? ①



②

Gratis shuttlebus?

✓



③

④

BOEK >>

④ drop-down:
van waar wil
je vertrekken?

① Alles wat na "Waar" komt, komt pas tevoorschijn na de 2^e optelklok.
Dan staat er "Hou de plek in de gaten en kom later terug"

② kaartje v google maps met als je erop klikt je je route-
beschrijving kan zoeken.

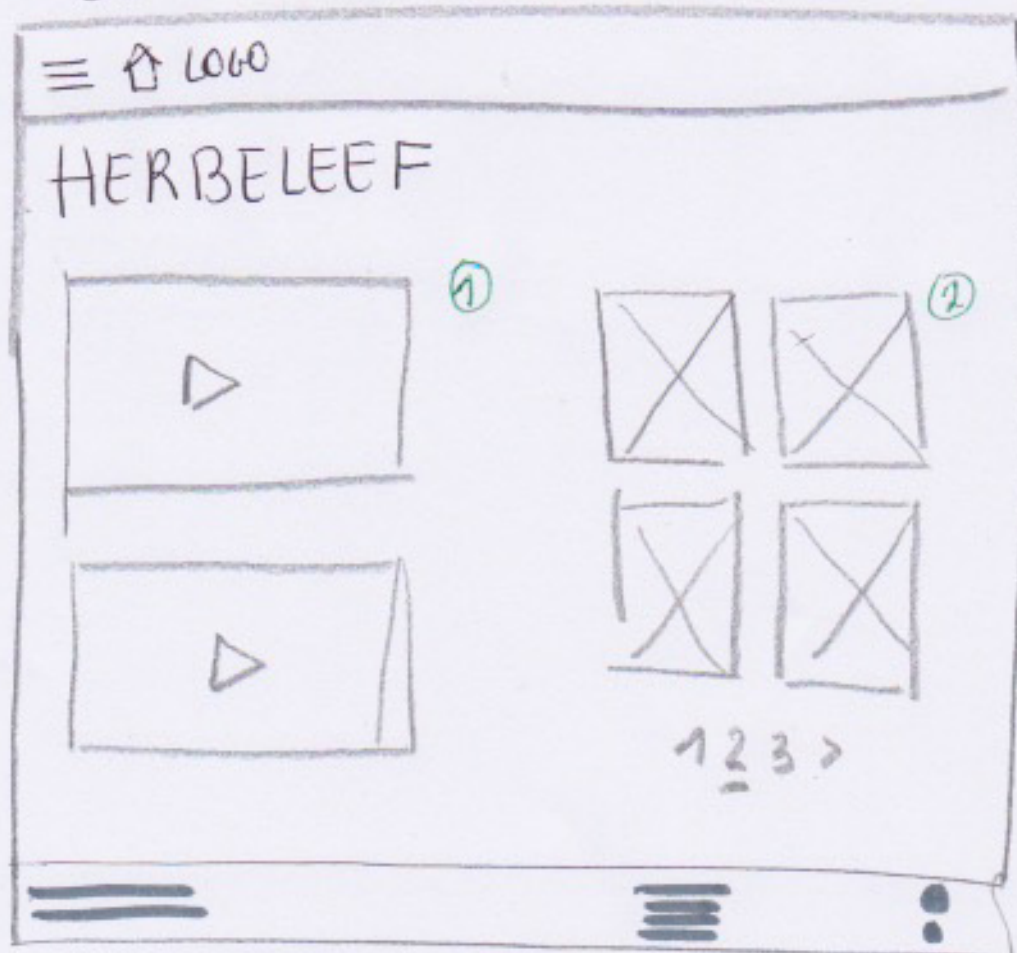
③ gegevens om bus te boeken

4.0 Agenda



enkel data

5.0 Herbeleeef



- ① 360° video's
- ② foto's

6.0 CONTACT

≡ ↑ LOGO

CONTACT

Vraag?

(1)

(2)

Verzend >>

Inp (3)

① "typ hier je bericht"

② gegevens: naam & email

③ bedrijfs info: naam, adres, gsm, email