

<https://www.wiezebierfestival.be/>



Dit is handig om meer volk aan te trekken. Als je mensen van een ander land naar jouw festival wil laten komen is dit belangrijk.

Top

Intro

Ligging

Dit is handig om op een pagina nog een onderverdeling te hebben. Zo kan je je snel binnen die pagina nog eens navigeren naar een bepaald onderdeel.



Dit is gemakkelijk om de ligging van het festival weer te geven. Zo weet je bij welke stad het festival dicht ligt.



Het is belangrijk als je sponsors op je site zet. Tenslotte sponseren ze u. Je moet ze vermelden.

Biernaam	Alc. Vol.	Kleur	Brouwerij of Bierfirma
1894	8.0	goudblond	Brouwerij De Brabandere
Ambiorix	7.5	donker	Brouwerij Slaghmuylder
Appel-Blauwe Bessen Bier	5.5	amber	Blauwe Bessen Schnijwerkers
Arend Blond	6.5	blond	Brouwerij De Ryck - BVBA De Gouden Arend
Arend Tripel	8.0	goudblond	Brouwerij De Ryck - BVBA De Gouden Arend
Arend Winter	7.0	bruin	Brouwerij De Ryck - BVBA De Gouden Arend
Bels Vosken	5.5	goud	Brouwerij 't Kroontje
Black-Out	10.0	donker	Basanina
Blauwbessenbier	5.5	rood	Blauwbessenbier
Blauwe Bessen Bier	5.5	paars	Blauwe Bessen Schnijwerkers
Blonde René	7.0	goudblond	René
Bon Secours Ambrée	8.0	koper	Brasserie Caulier
Bon Secours Blonde	8.0	goudblond	Brasserie Caulier


Her is handig om te weten welke bieren er worden geserveerd. Het is ook leuk dat er meer informatie over de verschillende bieren is.


### Doel van de beurs

Het doel van het Bierfestival te Wieze is om bezoekers kennis te laten maken met zoveel mogelijk verschillende bieren die op de markt verkrijgbaar zijn. De toegang is geheel GRATIS. Wij verwachten een deelname van een 40-tal brouwerijen en bierfirma's alsook een 4.000 bierliefhebbers uit heel België. Er worden 3 awards uitgereikt: Bier Award, Innovatie Award en Stand Award. Een zytholoog zal de Innovatie Award uitreiken op zondag tussen 17u en 18u.



Het is goed als je meer uitleg over je site geeft. Zo begrijpen de mensen naar wat ze gaan.



Tweeten


Vind ik leuk 4

Je kan het festival op facebook en op twitter volgen. Hierdoor heb je een groter publiek.


Zaterdag 17 maart 2018			
DENDERMONDE STATION - WIEZE OKTOBERHALLEN	WIEZE OKTOBERHALLEN - DENDERMONDE STATION	AALST STATION - WIEZE OKTOBERHALLEN	WIEZE OKTOBERHALLEN - AALST STATION
13:48	14:47	13:26	15:09
14:48	15:47	14:30	16:08
15:47	16:46	15:30	17:09
16:48	17:47	16:26	18:09
17:48	18:47	17:27	19:03
18:44	19:45	18:27	20:00
19:41	20:46	19:26	21:56
21:37	21:56		

De uurregeling van de bussen is handig voor de mensen die niet met de auto willen of kunnen komen.



### FOTO'S 2017

Op deze pagina willen we u enkele foto's tonen over de voorbije editie 2017. Voor het 2de jaar op rij...



### FOTO'S 2016

Dit was onze eerste editie van Wieze Bierfestival en al zeggen we het zelf, het was een verbluffend succes. Wij...

Foto's zijn belangrijk om te kunnen kijken welke dingen er allemaal vorige jaren waren. Zo krijg je een beter beeld op het festival.

## Contactformulier

Naam\*

E-mail\*

Telefoon

Vraag / opmerking

Een contactformulier is handig om vragen of opmerkingen te stellen en te geven.



<http://www.hoeksebiefest.com>

Dit is een duidelijke aanwijzer om te tonen op welke navigatie je je bevindt.



## Toegangsbeleid:

**Toegang vanaf 18 jaar:** U dient tenminste 18 jaar te zijn en dient dit, in geval van twijfel, middels legitimatie te kunnen aantonen.

**Geen wapens:** Het is ten strengste verboden wapens, in de ruimste zin des woord, op het terrein of in de tenten in bezit te hebben. Alle wapens worden ingenomen.

**Tolerante houding:** Van onze bezoekers verwachten we een tolerante en positieve houding ten aanzien van alle verschillende etnische groepen, sekse, seksuele voorkeuren, religies en culturen die tijdens het evenement of feest aanwezig zijn.

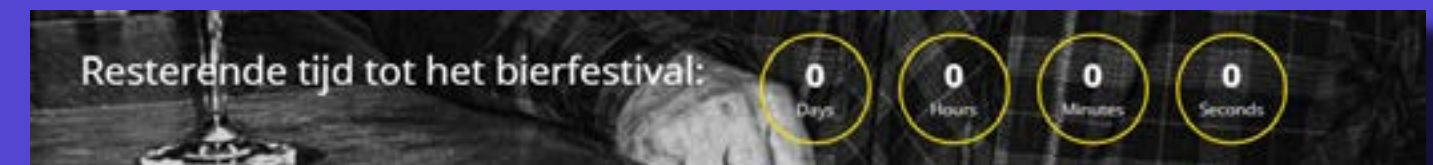
Als je een festival organiseerd, moet je regels stellen tegenover je bezoek. Ze moeten weten wat ze mogen en wat ze niet mogen.




Een plattegrond is handig om een overzicht te hebben over het terrein en de parking. Je ziet zo ook waar eventueel een bus stopt.

<http://www.westvlaamsbierfestival.be/#contact>

[246, 61%, 55%, 1](#)



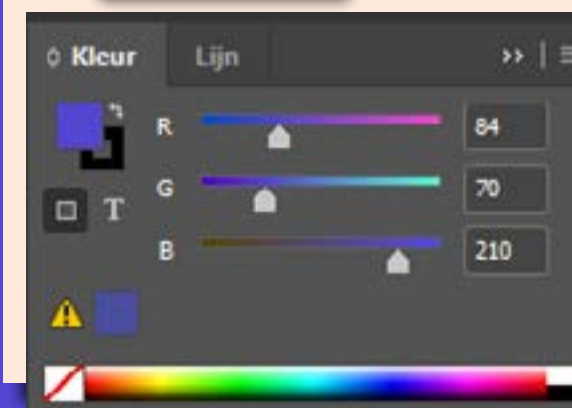
De resterende tijd is handig om te zien, als je wilt weten hoe lang het nog is voor het festival begint.



Met iconen kan je veel dingen duidelijk maken. Iconen zijn ook leuker dan enkel tekst.

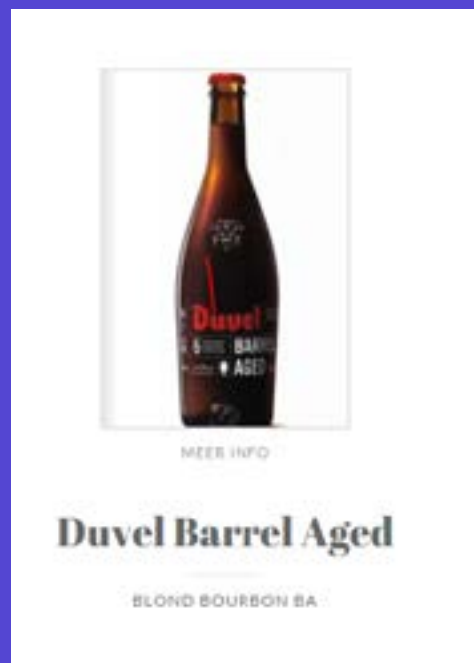


Lettertype: Raleway





Deze foto's zijn goed om te zien welke verschillende bieren er zijn. Het geeft ook direct een sfeer van bier.



Je ziet een fot van het bier en je hebt er ook een bijkomende uitleg over. Dit is handig om te weten als je meer over dat bier wilt teweten komen.

<http://www.bierfestival-lint.be/fotos.html>

- Deze site is zeer goed van opbouw. Er is een duidelijke navigatie.
- Op de home zie je duidelijk waar en wanneer het festival plaatsvindt.
- Je ziet ook meteen in het kort waarover het gaat.
- Er is een routeplanner gebruikt zodat je kan zien waar het festival precies ligt.
- Er is ook een link gebruikt naar de NMS en De Lijn. Zo kan je je route naar daar, met de trein of met de bus plannen.
- Je kan gemakkelijk de bierlijsten weervinden.
- Je kan ook alles zien wat ze op die dag gaan serveren.
- Er zijn foto's aanwezig en je kan een mail sturen.



Je kan zien door wie het festival is georganiseerd. Dit is handig om te weten.