

# UX

## **OPDRACHT 3: UNWEB YOUR SITE**

DiskCenter

**Vandecasteele Zannard  
1AVDa**

# Beschrijving van mijn gekozen onderwerp

Ik heb gekozen voor het onderwerp: Een platform om vinylplaten uit te wisselen.

## Mijn aanpak:

Ik zal mijn website wat laten werken zoals vinted, depop en zeer veel andere site's waar je tweedehands producten kan kopen maar in plaats van het kopen van vinylplaten, worden ze geruild. Dit zal ik doen door middel van berichten te sturen naar degene die wil ruilen. Er zal een lijspagina zijn, waar staat welke platen er allemaal kunnen geruild worden. Maar er bestaan op dit moment nog geen websites waar je dit kan doen, dus zal ik webshops waar je vinylplaten kan kopen gebruiken als concurrenten. Ik zal fotos gebruiken van mijn eigen vinylplaten.

## Korte analyse van 3 concurrenten

### Concurrent 1: vinylexchange.co.uk

#### Hoe pakken zij het aan?

Vinylechange is een webshop voor vinylplaten, ze verkopen alle soorten vinylplaten, van alle muziekcategoryen. Ook is dit een echte winkel in het Verenigd Koninkrijk.

#### Wat valt je op?

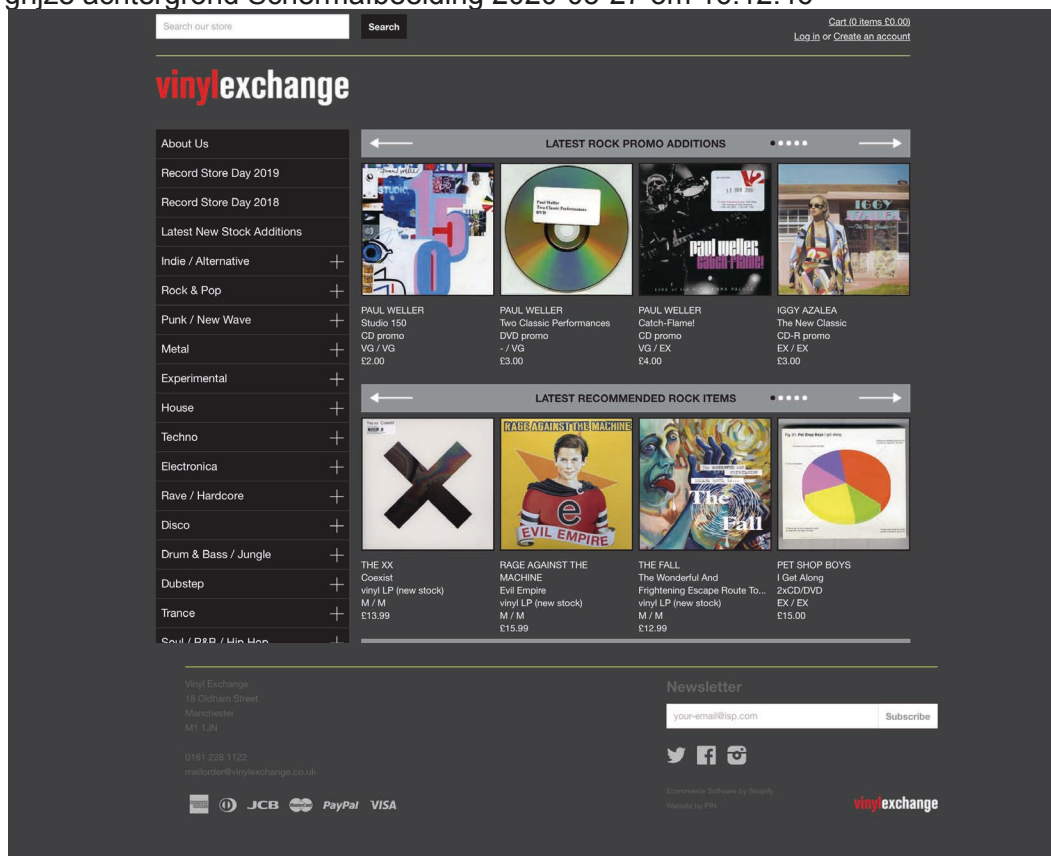
Hetgene wat mij het meeste opvalt, is dat de site er oud uit ziet, ook wordt er gebruik gemaakt van een grijze achtergrond, met veel zwart erbij, wat ik persoonlijk wat lelijk vind.

#### Wat doen ze goed?

Alles wat er op hun site moet staan, staat er op, maar voor de rest heb ik er niet veel meer over te zeggen.

#### Wat kan beter?

De site moet over het algemeen wat upgedate worden, ook is het wat onhandig dat hun About us, en hun andere info, in dezelfde lijst staat als de muziekcategoryen van de vinylplaten, dit zou ik persoonlijk ergens anders plaatsen. Ook zou het handiger zijn dat hun zoekbalk onder hun logo zou staan, of er naast. Het is wat verwarrend omdat dit boven hun logo staat. Hetzelfde geldt voor waar winkelwagen, Log In en een account maken. Ook is hun footer zeer onduidelijk om te lezen, omdat het lichtgrijze tekst is op een iets donkerdere grijze achtergrond



## Concurrent 2: recordsonvinyl.nl

### Hoe pakken zij het aan?

Records on Vinyl is een site waar vinylplaten verkocht worden, van alle soorten genres. De site is volledig online, en er is dus geen echte winkel

### Wat valt je op?

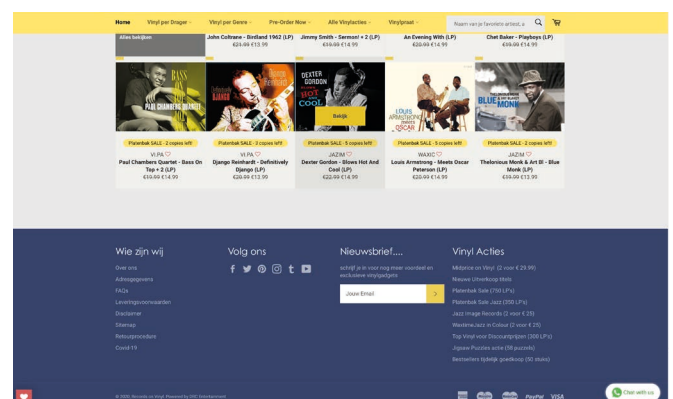
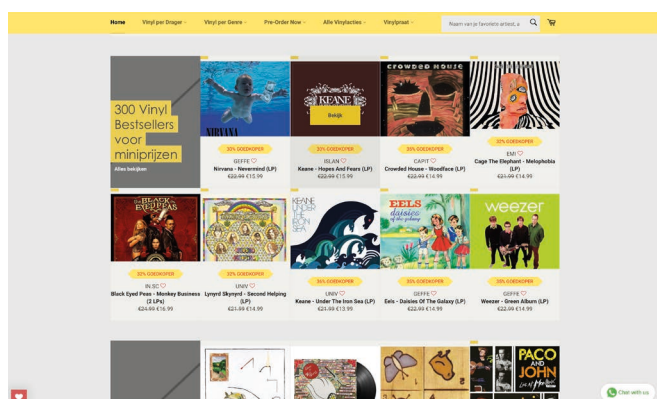
De gele kleur valt mij het meeste op, ook omdat dit zeer speciaal is, en ik dit niet veel zie bij webshops.

### Wat doen ze goed?

Hun design van hun site vind ik goed, het is wat moderner dan de vorige website. Ook maken ze goed gebruik van kleur, het geel is niet te fel wat beter is dan als je een fel geel gebruikt.

### Wat kan beter?

Het logo staat wat te groot, ook zijn verschillende fotos niet dezelfde grootte, wat mij persoonlijk wel stoort. Ik hou wat van symmetrie. Voor de rest kan ik niet veel meer zeggen over iets dat beter kan.



## Concurrent 3: musicmaniarecords.be

### Hoe pakken zij het aan?

Music mania is ook een site die vinylplaten verkoopt, ook met een site, gelegen in Gent. Het is ook een bekende winkel in Gent om vinylplaten te kopen.

### Wat valt je op?

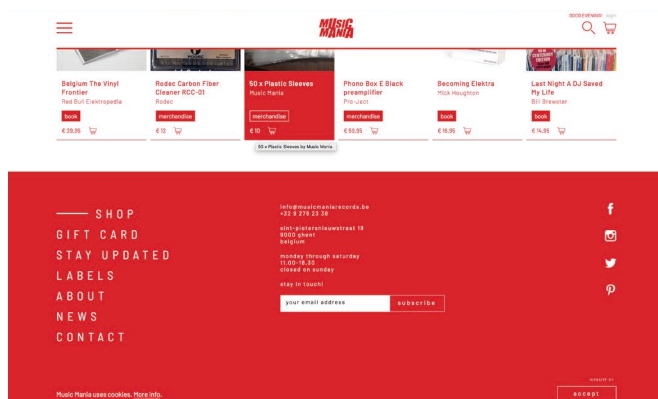
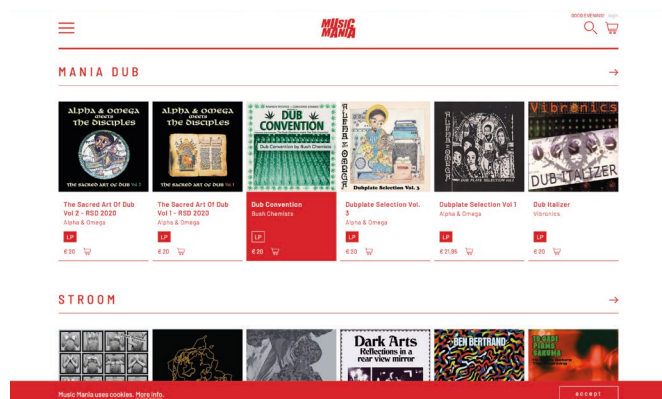

De rode kleuren vallen ook op, het past goed bij de witte kleur die ze ook gebruiken. De site is simpel, maar zeer mooi, vind ik persoonlijk. De site is ook zeer duidelijk.

### Wat doen ze goed?

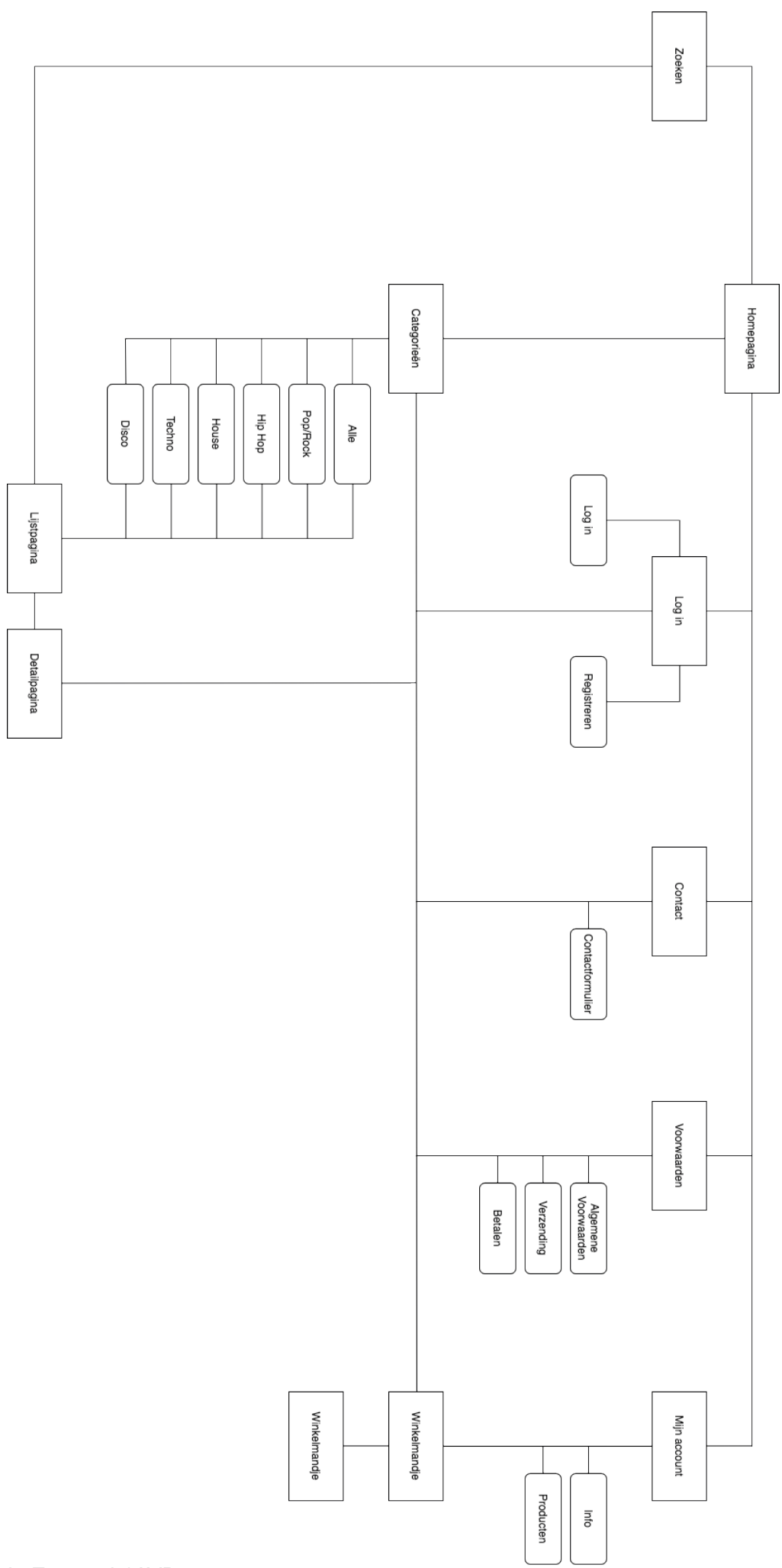
Ze gebruiken de rode en witte kleur goed, alles op de site is duidelijk en overzichtelijk. Ook is het goed dat ze vanalles hebben van platen, alle genres.

### Wat kan beter?

Volgens mij kan er niet veel meer beter, behalve dat ze een hamburger icon gebruiken, ook bij web waar ik persoonlijk geen fan van ben.



Sitemap





## Functionele inspiratie

### Lijsten

Ik zal mijn lijsten baseren op de lijsten van vinted, de foto is ietswat langer, waarboven een profielfoto staat en daarnaast de naam.

### Categorieën

Ik heb als categorieën gekozen voor de meest voorkomende muziekgenres, die op dit moment verkocht worden op vinyl. Dan denk ik aan Pop/Rock, Hip Hop, House, Techno en Disco.

### Call-to-actions

Ik zal een drop-down menu maken voor mobile waarin alles in de header te komen staat, behalve het logo en de zoekbalk.

### Knoppen

Ik heb gekozen voor rechthoekige knoppen, met een zwarte kleur als bevestigingsknoppen, de andere knoppen zijn gewoon de genres, die ook naar een andere pagina zullen navigeren, hetzelfde voor log in, mijn account, contact en voorwaarden. De icoontjes die ik gebruik komen van de icons 4 design plug in in Adobe XD.

## Visuele inspiratie

### Kleur

Ik heb gekozen voor een simpele site, met een simpele kleur. Dus heb ik gekozen voor een donkergrijs, met een witte achtergrond. Ook heb ik gebruik gemaakt van lichtgrijs, en er komt ook rood voor in mijn logo.



### Typografie

Ik heb gekozen voor 3 simpele lettertypes: Arial, iCiel Gotham Light, en Avenir Book.

iCiel Gotham Thin heb ik gebruikt in mijn logo. In mijn header heb ik gekozen voor Avenir Book, maar in mijn website die ik gecodeerd heb, heb ik Arial gebruik in plaats van Avenir Book, omdat Avenir Book niet standaard in Visual Studio Code staat. En ook niet gratis is op Google Fonts.

Arial Avenir Book

iCiel Gotham Thin

## Bronvermelding

<https://www.vinylexchange.co.uk>

<https://www.recordsonvinyl.nl>

<https://www.musicmaniarecords.be>

<https://www.depop.com>

<https://unitedwardrobe.com/nl>

<https://www.vinted.nl>

[https://www.pinterest.com/search/pins/?q=website%20button&rs=typed&term\\_meta\[\]=website%7Ctyped&term\\_meta\[\]=button%7Ctyped](https://www.pinterest.com/search/pins/?q=website%20button&rs=typed&term_meta[]=website%7Ctyped&term_meta[]=button%7Ctyped)

[https://www.pinterest.com/search/pins/?q=webshop%20header&rs=typed&term\\_meta\[\]=webshop%7Ctyped&term\\_meta\[\]=header%7Ctyped](https://www.pinterest.com/search/pins/?q=webshop%20header&rs=typed&term_meta[]=webshop%7Ctyped&term_meta[]=header%7Ctyped)