

The Small Application App

Opdracht 1



Kaat Vanthienen


User Experience

1AVDb

Inspiratie loginscherm

Ik ben een echte dierenvriend en alleen al voor deze reden koos ik ervoor om een adoption app te maken.

Op pinterest ging ik op zoek naar goede inspiratie voor mijn small application. Ik haalde mijn inspiratie voor mijn beginscherm uit een andere soort adoption app maar dan voor honden. Ik vond het wel tof hoe ze dit hebben uitgewerkt en hebben gepresenteerd. Ik zocht een soortgelijke cartoon afbeelding, speelde wat met de kleuren en plaatste het dan in een volledig nieuw jasje met een persoonlijke touch.



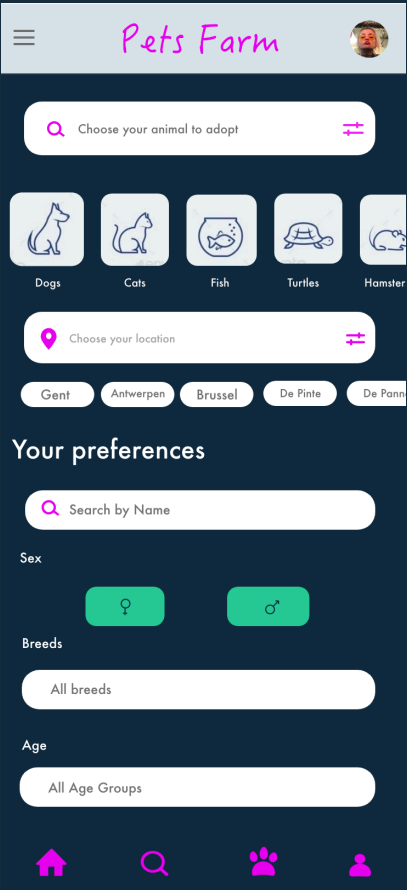
Bronnen

- 1. Uiterlijk beginscherm:
<https://nl.pinterest.com/pin/605100899922003653/visual-search/?x=16&y=12&w=530&h=397>
- 2. Afbeelding beginscherm:
https://nl.pinterest.com/pin/605100899922003948/?nic_v1=1aApfdg%2F72cmMLoxY4Dbi-K7U0CYit4sVPGjJqCQs4dP51BGYOXYwu4uqbPc17rVio7



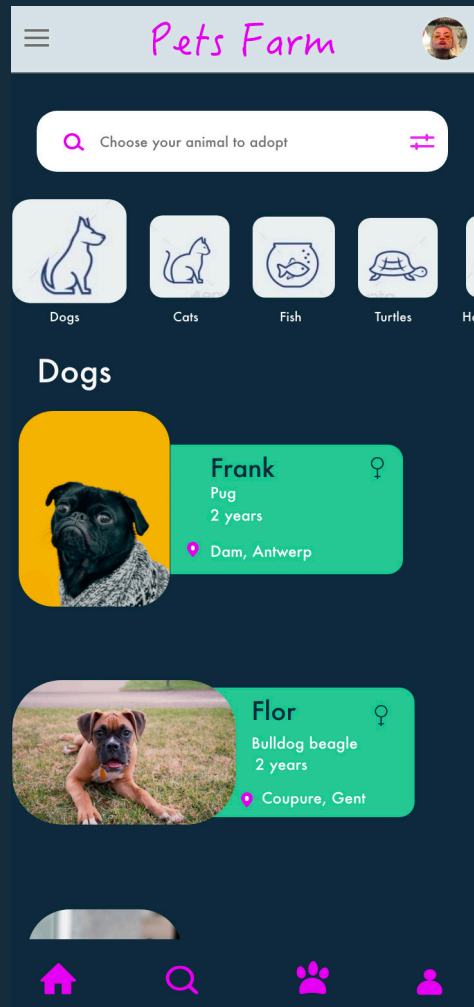
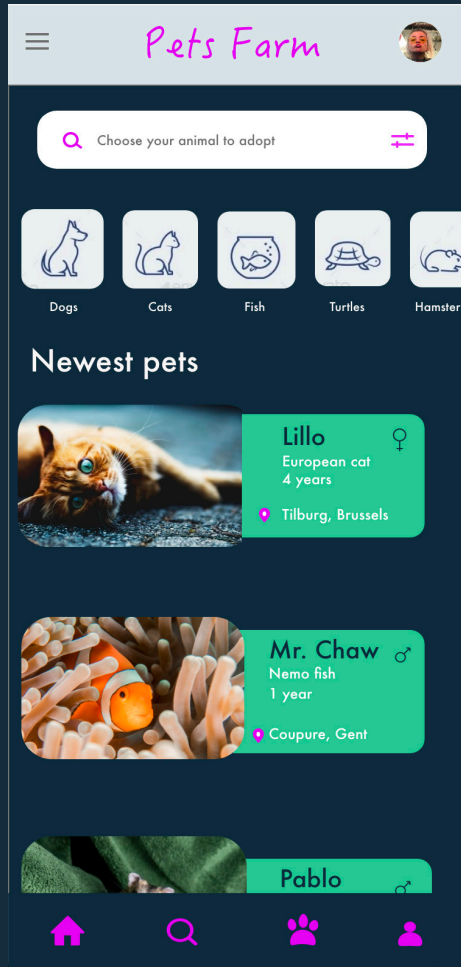
Inspiratie functionaliteiten

Ik wist niet zo goed op welke manier ik mijn scherm met bepaalde voorkeuren en filters ging presenteren. Ik zocht op google wat adoptie websites en haalde vervolgens hier wat inspiratie uit.



Bronnen

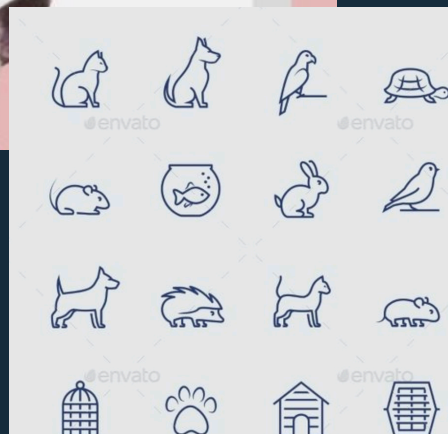
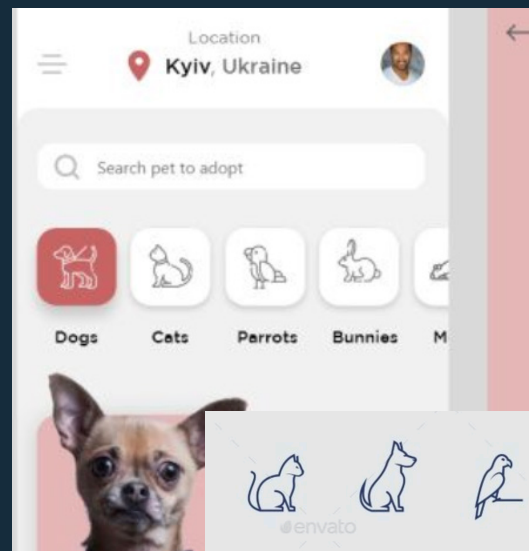
- 1. Functionaliteiten
<https://www.adopteer.be/>



Inspiratie resultatscherm

Mijn icoontjes van de dieren haal ik ook uit een andere adoptie app. Ik vond het wel leuk hoe deze dieren gepresenteerd worden. Het is op een speelse manier en toch weerspiegelt het duidelijkheid en efficiëntie.

De foto's van de dieren haalde ik van de website <https://unsplash.com/>.



Bronnen

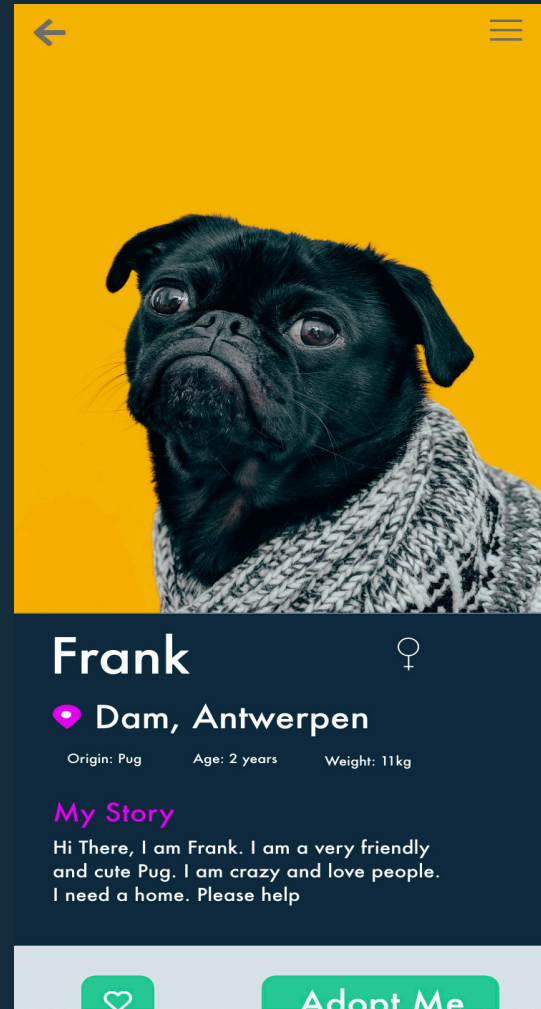
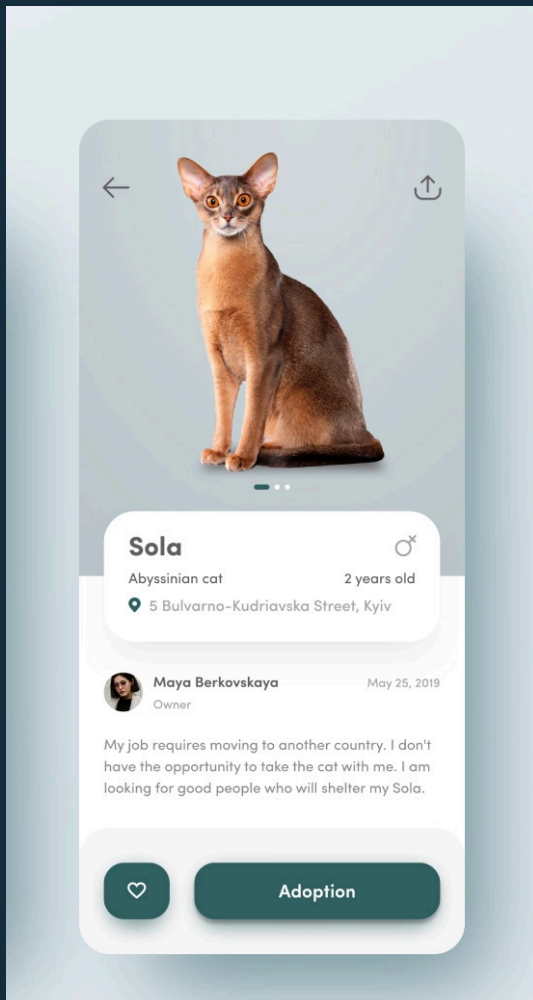
1. Icoontjes
https://nl.pinterest.com/pin/605100899922004841/?nic_v1=1aq6ZZJUkmyndLwdt-9K3oQz2i010btEWtGmXnmfoeuhRYw4kH4jA4lRzFT%2B8THzLdN
2. Structuur resultatscherm
https://nl.pinterest.com/pin/605100899922032168/?nic_v1=1ay%2BTURORy-b7oH7UZDn3kGo%2FTLo95OtLe16%2BMMmzTrz%2FSt5I4o7kSmGS59q-ClxHCkr
3. Foto's dieren
<https://unsplash.com/>



Inspiratie werkbalk

Mijn werkbalk stelde ik samen adhv mijn eigen creatie. Ik wou 4 duidelijke icoontjes die gemakkelijheid en duidelijkheid uitstralen. Eerste knop is er voor onmiddellijk terug naar home startscherm te gaan. 2de knop stelt de zoekbalk voor, die je helpt bij het zoeken van om het even wat. De 3de knop houdt de adopties bij die je al gedaan hebt en hoeveel dieren je al een hartje hebt gegeven. De laatste knop geeft je profiel weer en je persoonlijke gegevens. Kortom: Kort, krachtig en efficiënt!





Inspiratie informatiescherm dier

Tot slot wou ik nog inzoomen op het adoptiedier zelf. Ik haalde mijn inspiratie bij een resultaat scherm die ik ook als app op pinterest vond. Alle nuttige informatie van het gekozen dier is hierop terug te vinden en vervolgens kun je klikken op de adoption knop voor adoptie of de hartjes knop voor het dier in je geheugen op te slaan.



Bronnen

1. Informatiescherm dier
 - https://nl.pinterest.com/pin/605100899921802698/?nic_v1=1ayjFiFENilxSOHy-q3ReW5WAG0tCBRLc49O%2BT5ItJG6c6KzzRqS3sQqD%2FIp6kR8s8
 - https://nl.pinterest.com/pin/605100899922032261/?nic_v1=1auZKQpmybv6%2FI-GATP28ma76hHASBQAmJGlFpnm%2F1RYBvbjfPE4vmoD3PFNv9QoOe