

# **Inspiratieboek**

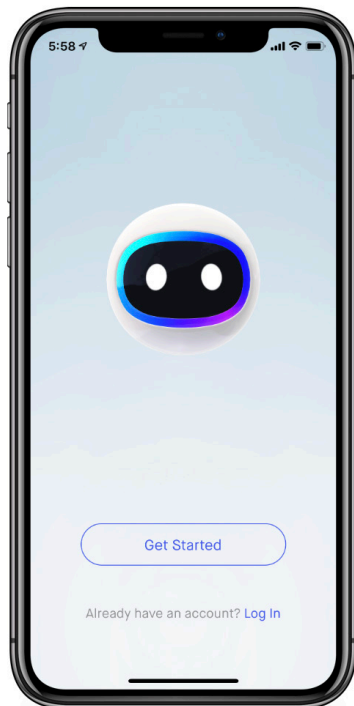
**TAAK 1 UX:**

## **Small Application**

**Maxim Van hoeij**

## Bronnen:

De bronnen die ik heb gebruikt zijn **DRIBBLE** en **MOBBIN**.



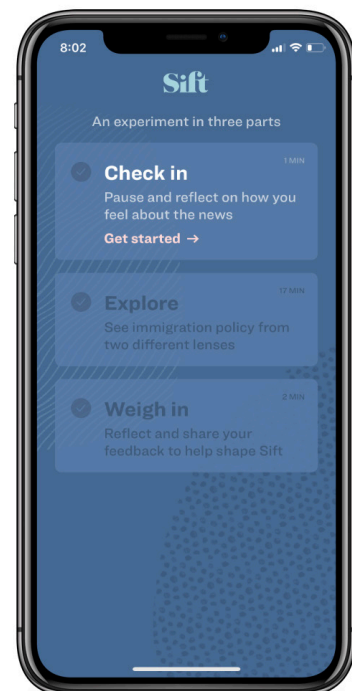
### Start - button:

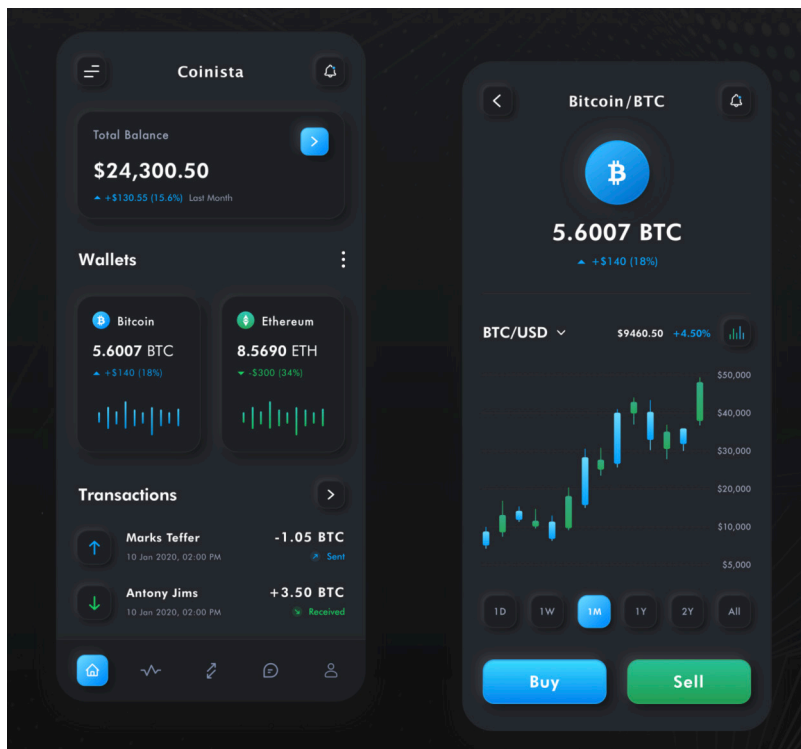
Deze start button heeft me geïnspireerd om er ook eentje te maken. Zo geef je de gebruiker een duidelijk gevoel waar het begin is.

### Input/output - buttons

Uit deze afbeelding heb ik mijn lay-out geïnspireerd. Ik vind het een duidelijke en gebruiksvriendelijke lay-out.

Bovenaan zie je een titel die aangeeft bij welke stap je bent en onderaan heb je verschillende buttons met verschillende informatie om je keuze te maken.





### Kleuren en shadows:

Zoals in mijn design heeft dit design donkere kleuren en shadows op de buttons. Ik ben dus ook vanuit een donkere achtergrond vertrokken en ben daaruit verder gegaan.