







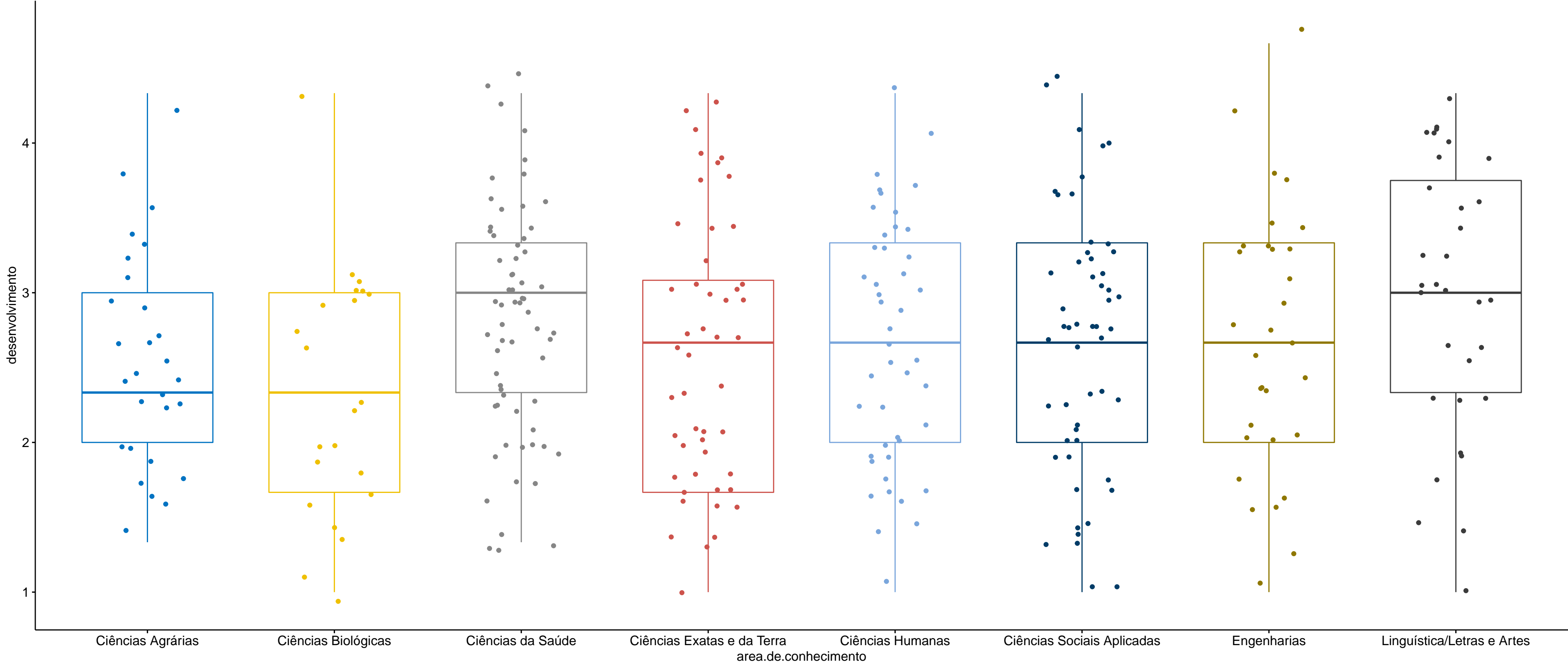


Anova, $F(7,315) = 1.62$, $p = 0.13$, $\eta_g^2 = 0.04$

area.de.conhecimento

 Ciências Agrárias	 Ciências da Saúde	 Ciências Humanas	 Engenharias
 Ciências Biológicas	 Ciências Exatas e da Terra	 Ciências Sociais Aplicadas	 Linguística/Letras e Artes



pwc: **Emmeans test**; p.adjust: **Bonferroni**