



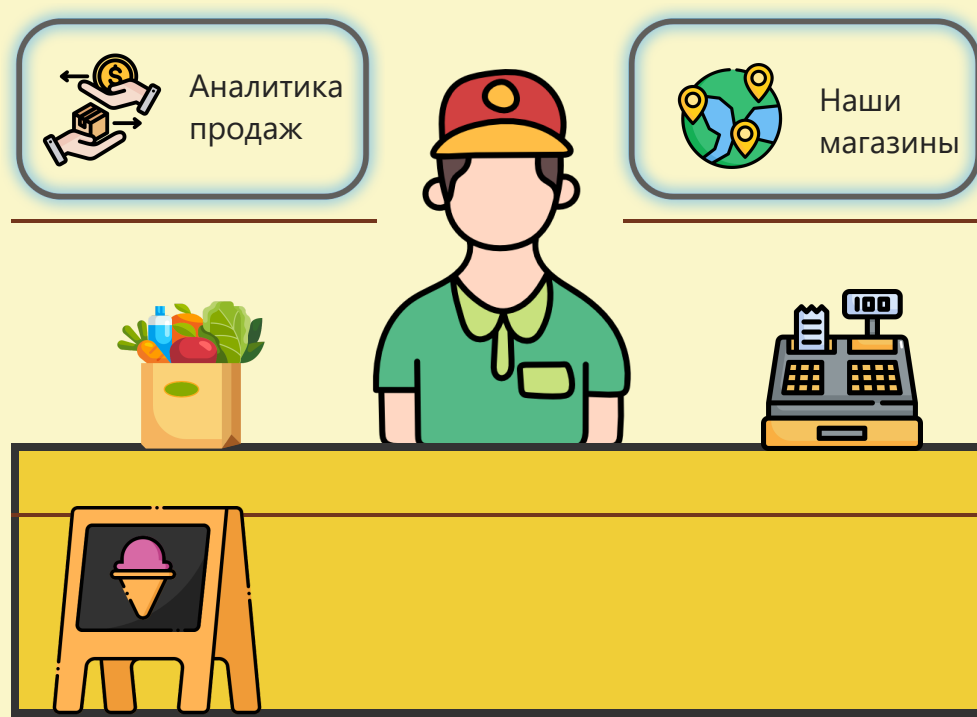
Food & master



Аналитика
продаж



Наши
магазины





academ/ca



68 893 399

Сумма продаж

1135921

Кол-во проданного товара

4528

Кол-во позиций

2 296 447

Сумма продаж в день

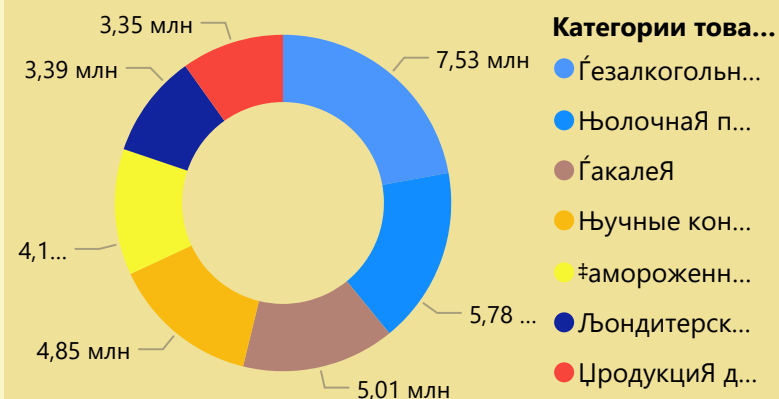
37 864

Кол-во заказов в день

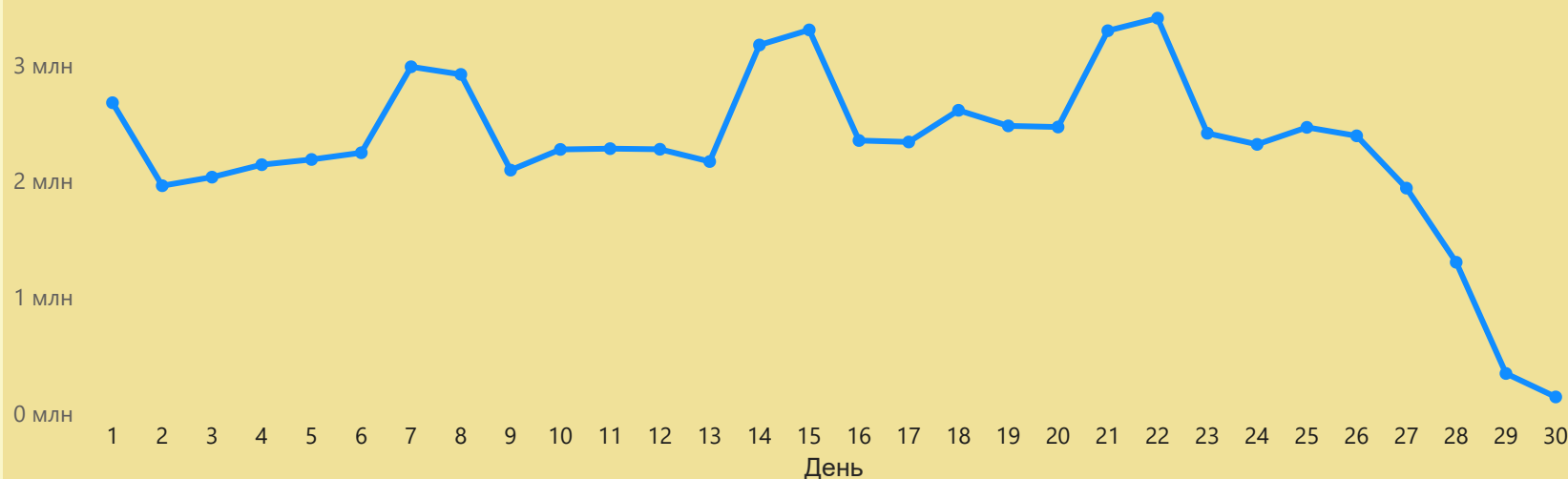
27

Количество category

Топ-7 категорий по продажам



Сумма продаж в августе месяце



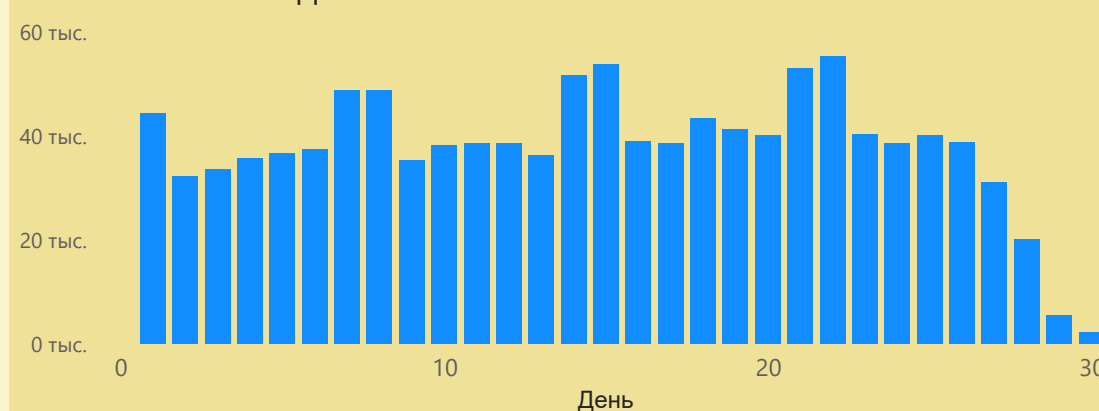
Топ-7 товаров (по продажам)

Название продукта	Total_Sales
Льрабовые палочки Гухта €зобилия имитация, замороженные, 200 г	687 869,25
Цаста томатная Heinz 70 г	536 593,50
•леб заварной ђжаной край Љоломенское в нарезке, 300 г	511 564,50
Љорм Perfect Fit для взрослых кошек, с говядиной, 85 г	443 983,50
Цаштет ђродфуд куриный, печеночный, 100 г	435 732,75
'ампоны Тамрах Discreet Compak Super, 3	383 538,00

Продажи по дням недели

Week	Total_Sales	Total_Quantity
Чт	8 952 162,00	148710
Ср	8 948 162,25	148932
Сб	9 318 136,34	155149
Пт	9 485 824,61	157645
Пн	10 744 941,71	173389
Вт	12 632 863,50	207332
Вс	8 810 562,67	144751
Всего	68 893 398,58	1135921

Кол-во заказов в день





Москва

Санкт-Петербург

40,11%

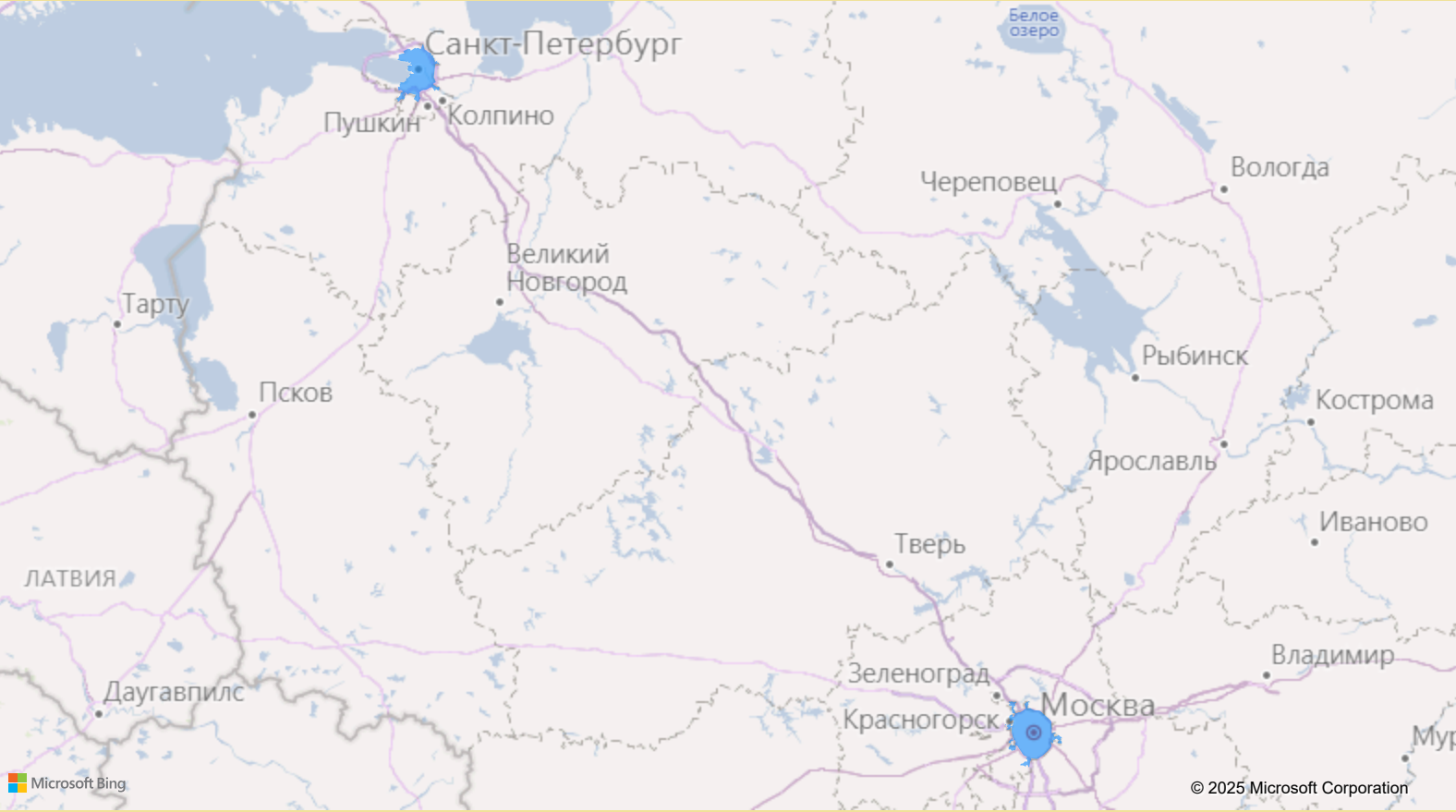
Доля Москвы

59,74%

Доля Спб

city	address	Total_Sales_All_Warehouses	store_share
Санкт-Петербург	8 Марта, ул. 28	1 639 449,00	0,02
Санкт-Петербург	Вокзальная, ул. 19	1 005 598,81	0,01
Санкт-Петербург	Гагарина, ул. 21	1 133 559,00	0,02
Санкт-Петербург	Горького, ул. 3	1 001 087,25	0,01
Санкт-Петербург	Дорожная, ул. 19	1 190 501,25	0,02
Санкт-Петербург	Дружбы, ул. 14	867 945,00	0,01
Санкт-Петербург	Заводская, ул. 4	893 641,50	0,01
Санкт-Петербург	Западная, ул. 27	946 983,75	0,01
Санкт-Петербург	Комсомольская, ул. 10	2 852 182,50	0,04
Санкт-Петербург	Космонавтов, ул. 1	851 635,50	0,01
Всего		68 790 319,33	1,00

Магазины на карте



74,00

Количество магазинов

930 991,87

Средняя выручка магазина

1,35%

Средняя доля каждого магази...