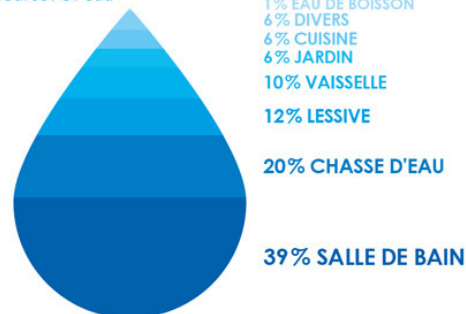


LA RÉPARTITION DES CONSOMMATIONS DANS UN FOYER

Source: Oi-eau



LE RÉFÉRENTIEL DE CONSOMMATION PAR FOYER SUR LE BASSIN RENNAIS

Source : enquête Collectivité Eau du Bassin Rennais 2017

	FOYER CLASSIQUE	FOYER ECODO	ÉCONOMIE MOYENNE
1 personne	30 m ³ par an	20 m ³ par an	37 € par an
2 personnes	60 m ³ par an	40 m ³ par an	74 € par an
3 personnes	75 m ³ par an	55 m ³ par an	74 € par an
4 personnes	90 m ³ par an	70 m ³ par an	74 € par an
+ 15 m ³ par an par personne supplémentaire			

Graphisme : Les Fasces Nébulées - www.les-fascas-nebulees.com

QUELQUES DISPOSITIFS D'ÉCONOMIE D'EAU

Retrouvez le logo ci-contre en magasin, il vous indiquera les produits permettant de diminuer votre consommation d'eau.



LA CHASSE D'EAU 3 / 6 L

La quantité d'eau adéquate est utilisée en fonction des besoins.

**50 à 62 %
d'économie**

35 € le mécanisme




LE MOUSSEUR OU AÉRATEUR

Disposé sur un robinet de cuisine (6,5 L/min) ou de salle de bain (4,5 L/min), il diminue le débit de l'eau.

**50 à 70 %
d'économie**

2,50 €



LE RÉDUCTEUR DE DÉBIT 8 L/min

Placé entre le robinet et le flexible de douche, il diminue le débit de l'eau sans altérer le confort d'utilisation.

**25 à 50 %
d'économie**



6 €

LA DOUCHETTE ÉCONOME 8 L/min

Elle diminue le débit de l'eau tout en maintenant un confort optimal.

**25 à 50 %
d'économie**

De 15 à 50 €



LE MITIGEUR THERMOSTATIQUE

Il permet de maintenir une température constante dans la douche et de la régler très facilement.

**20 à 30 %
d'économie d'eau chaude,
50 % avec une butée**

Entre 50 et 200 €



LE MITIGEUR

Il simplifie le réglage de la température de l'eau et s'il dispose d'une butée, le débit s'adapte au besoin.


De 50 à 160 €



LE SABLIER DE DOUCHE

Il s'écoule sur une durée de 5 minutes et permet de limiter le temps passé sous la douche.

5 €



L'ÉCO-SAC

Placé dans le réservoir des toilettes de 9 ou 12 L, il réduit le volume d'eau évacué lors de chaque chasse d'eau.

**25 à 50 %
d'économie**

1,50 €



Pour installer ces dispositifs, consulter nos vidéos sur vimeo.com/ebrcollectivite.

DANS LA SALLE DE BAIN & LES TOILETTES

- ❶ Installer ces dispositifs d'économie d'eau.
- ❷ Vérifier et réparer les fuites, par exemple, un robinet qui goutte, c'est **15 m³ d'eau perdue par an** et une fuite au niveau des toilettes, c'est **30 m³ d'eau perdue par an**.
- ❸ Couper l'eau lors du lavage des mains, du rasage et du brossage des dents.
- ❹ Utiliser un gobelet pour se rincer les dents.



DES GESTES SIMPLES QUI FONT LA DIFFÉRENCE



Je bois l'eau du robinet au quotidien : elle est à portée de main, économique et de bonne qualité.


DANS LA CUISINE & LA BUANDERIE

- ❶ Installer ces dispositifs d'économie d'eau.
- ❷ Privilégier l'électroménager de classe A (ou B).
- ❸ Remplir entièrement le lave-vaisselle ou le lave-linge est plus économique que de lancer deux cycles à moitié remplis.
- ❹ Boucher l'évier ou utiliser une baignoire pour faire la vaisselle.
- ❺ Arroser les plantes d'intérieur avec l'eau de lavage des légumes.



AU JARDIN

- ❶ Arroser tôt le matin ou tard le soir limite les pertes liées à l'évaporation.
- ❷ Récupérer l'eau de pluie dans une cuve permet d'arroser son jardin, son potager, de laver sa voiture et sa terrasse (avec un filtre).
- ❸ Pailler ses massifs et son potager protège de la chaleur, maintient l'humidité du sol et freine la pousse de mauvaises herbes.
- ❹ Installer des micro-aspergteurs ou des systèmes de goutte à goutte, permet d'arroser juste où il y a besoin.



LE COMPTEUR D'EAU

- ❶ Fermer l'arrivée d'eau au niveau du compteur lors d'absences prolongées.
- ❷ Vérifier régulièrement le compteur : noter l'index le soir avant d'aller se coucher puis vérifier celui-ci le matin. S'il a changé, c'est qu'il y a une fuite quelque part.

