



HELADERIA FUNNY'S

FASE SISTEMA DE CONTROL DE PRODUCCIÓN


YULIAN SNEIDER LATORRE CARDENAS - 1152080
JUAN CAMILO PEREZ BAUTISTA -1152091



INTRODUCCIÓN

Un sistema de control de producción dirigido a la Heladería Funny 's para su sitio web ofrece una serie de beneficios significativos. Algunos de ellos son:

- **Facilita la gestión de pedidos.**
- **Optimiza la planificación de la producción.**
- **Mejora la comunicación interna.**
- **Ofrece información en tiempo real.**
- **Mejora la experiencia del cliente.**



Historias De Usuario

Como Cliente

- Como cliente, quiero iniciar sesión con mi usuario.
- Como cliente, quiero ver las promociones del día.
- Como cliente, quiero ver la descripción de los productos disponibles.
- Como cliente, quiero ver los precios de los productos.
- Como cliente, quiero elegir sabores y armar el producto a mi gusto.
- Como cliente, quiero agregar productos al carrito de compras.
- Como cliente, quiero conocer los medios de pago.
- Como cliente, quiero elegir si paso por el producto al negocio o lo quiero a domicilio.
- Como cliente, quiero saber cuándo el producto esté disponible para entregar.
- Como cliente, quiero saber el valor total a pagar de la orden.

Historias De Usuario

Como administrador

- Como administrador, quiero iniciar sesión con mi usuario.
- Como administrador, quiero agregar productos disponibles.
- Como administrador, quiero editar los precios de los productos.
- Como administrador, quiero recibir notificaciones de las órdenes hechas por los clientes.
- Como administrador, quiero agregar descuentos del día.
- Como administrador, quiero ver estadísticas de ventas.

PLANIFICACION SPRINT

Planificación 1:

1. **Avance 1:** Diseñar la estructura básica de la página web, incluyendo la página de inicio, la página de productos y la página de registro.
 - Crear la página de registro de usuarios, que permita a los clientes crear cuentas.
2. **Avance 2:** Implementar la funcionalidad de registro de usuarios.
Diseñar y crear la página de inicio con una presentación de la heladería.
3. **Avance 3:** Realizar pruebas exhaustivas del registro de usuarios para asegurar su correcto funcionamiento.

PLANIFICACION SPRINT

Planificación 2:

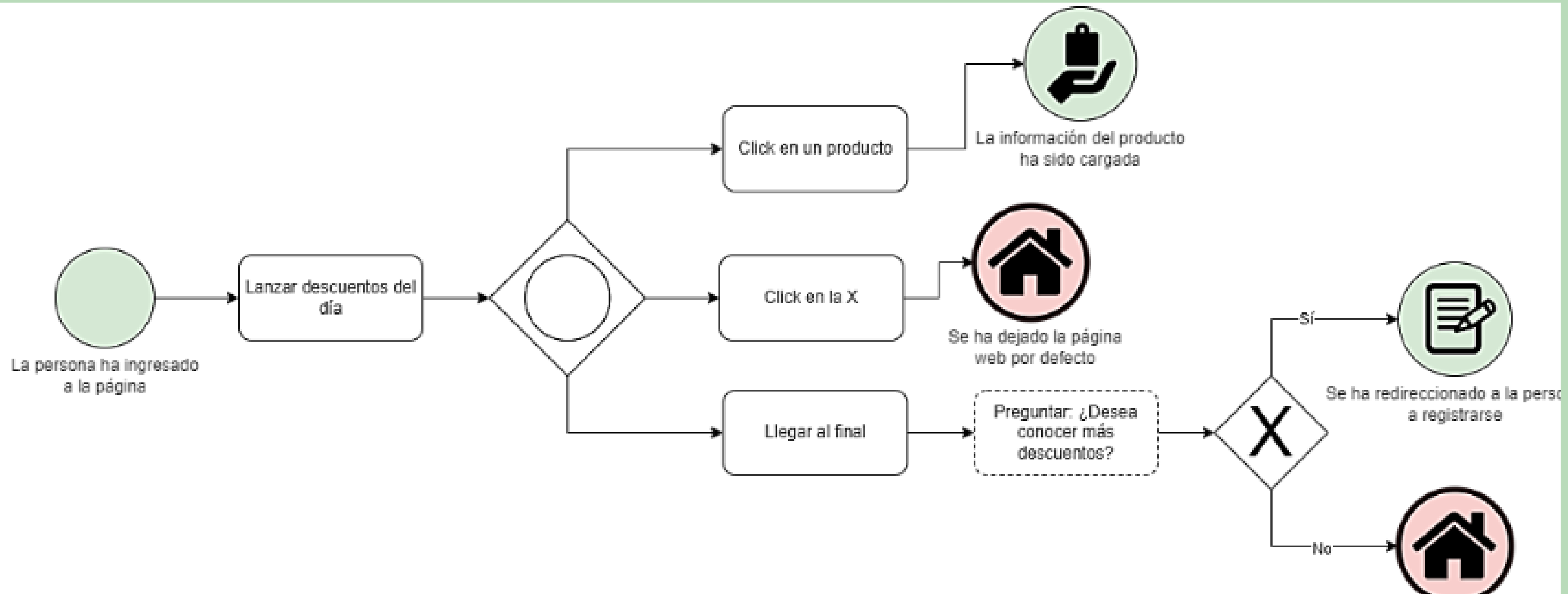
1. **Avance 1:** Diseñar y crear la página de productos, donde los clientes puedan ver los helados disponibles y seleccionar los que desean ordenar.
Implementar la funcionalidad de agregar productos al carrito de compras y gestionar las cantidades.
2. **Avance 2:** Crear la funcionalidad de gestión de usuarios administradores, incluyendo la autenticación y autorización de acceso.
3. **Avance 3:** Realizar pruebas de integración entre la funcionalidad de pedidos y la gestión de usuarios administradores.
Asegurarse de que la plataforma sea segura y que solo los usuarios autorizados puedan acceder a las funcionalidades de administración.

PLANIFICACION SPRINT

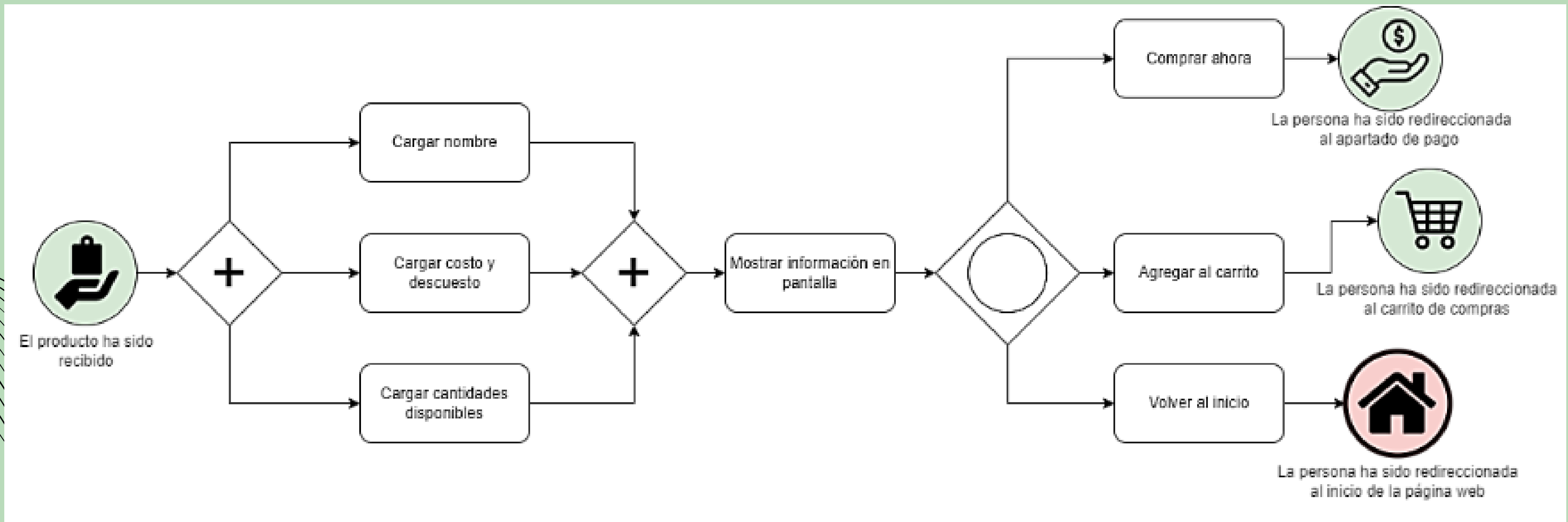
Planificación 3:

1. **Avance 1:** Realizar mejoras en la interfaz de usuario y la usabilidad de la página web, como la optimización de la navegación y la inclusión de elementos visuales atractivos.
2. **Avance 2:** Realizar pruebas exhaustivas de todas las funcionalidades implementadas hasta el momento y corregir cualquier error o problema encontrado.
3. **Avance 3:** Realizar pruebas de rendimiento y optimización para asegurar que la página web funcione de manera eficiente.

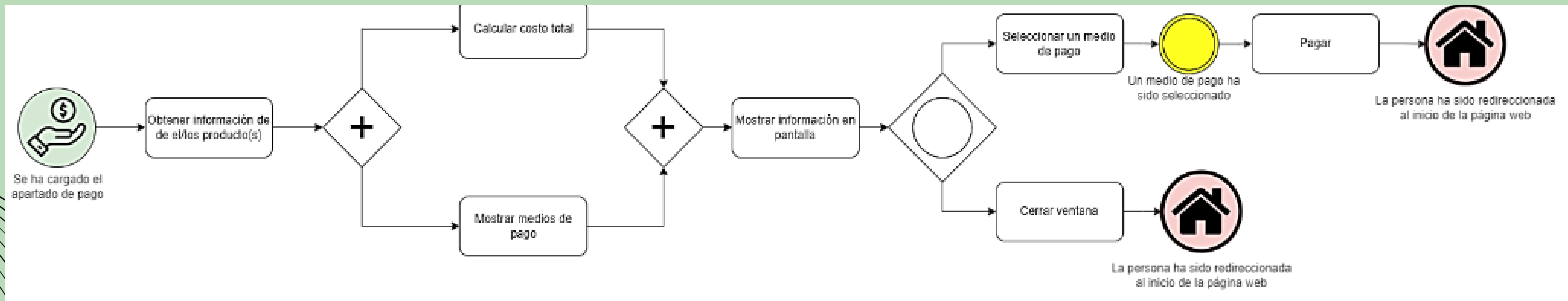
MODELO DE PROCESOS DE NEGOCIOS



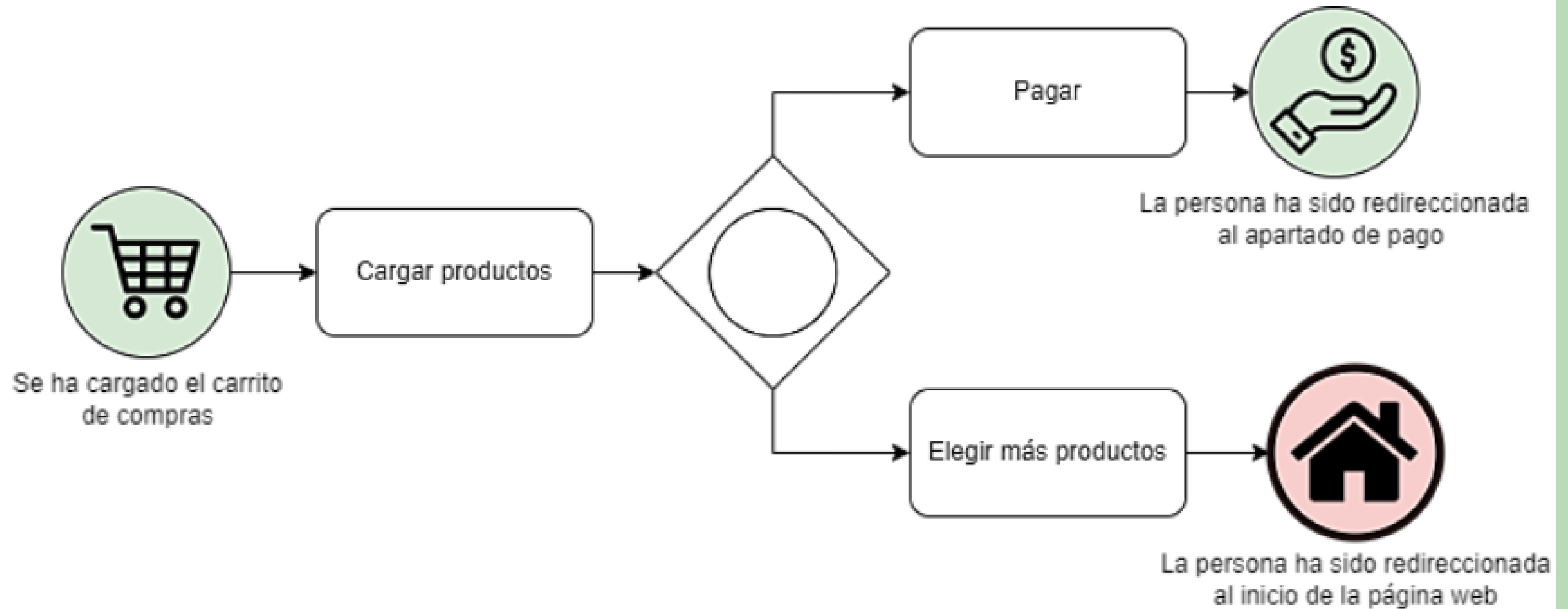
MODELO DE PROCESOS DE NEGOCIOS



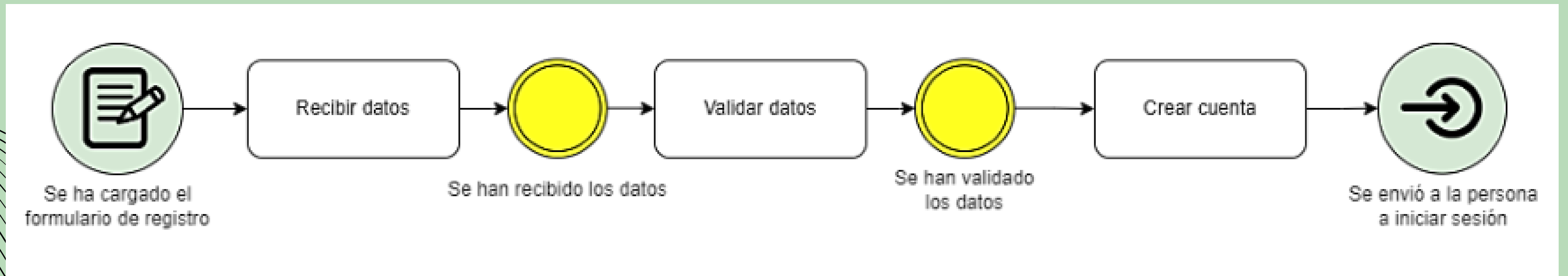
MODELO DE PROCESOS DE NEGOCIOS



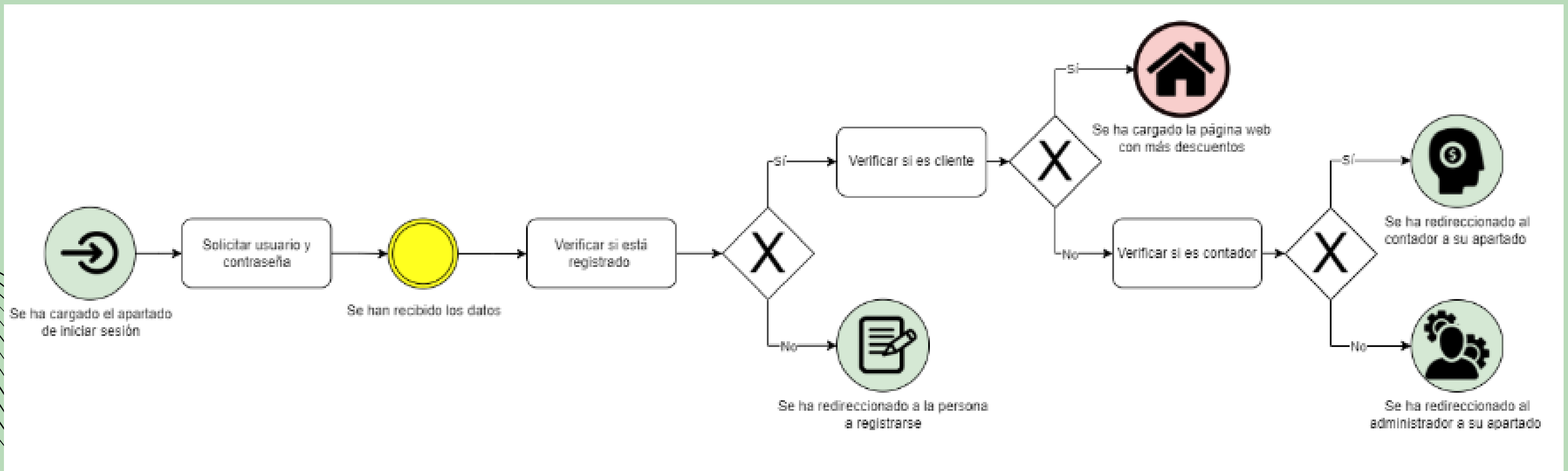
MODELO DE PROCESOS DE NEGOCIOS



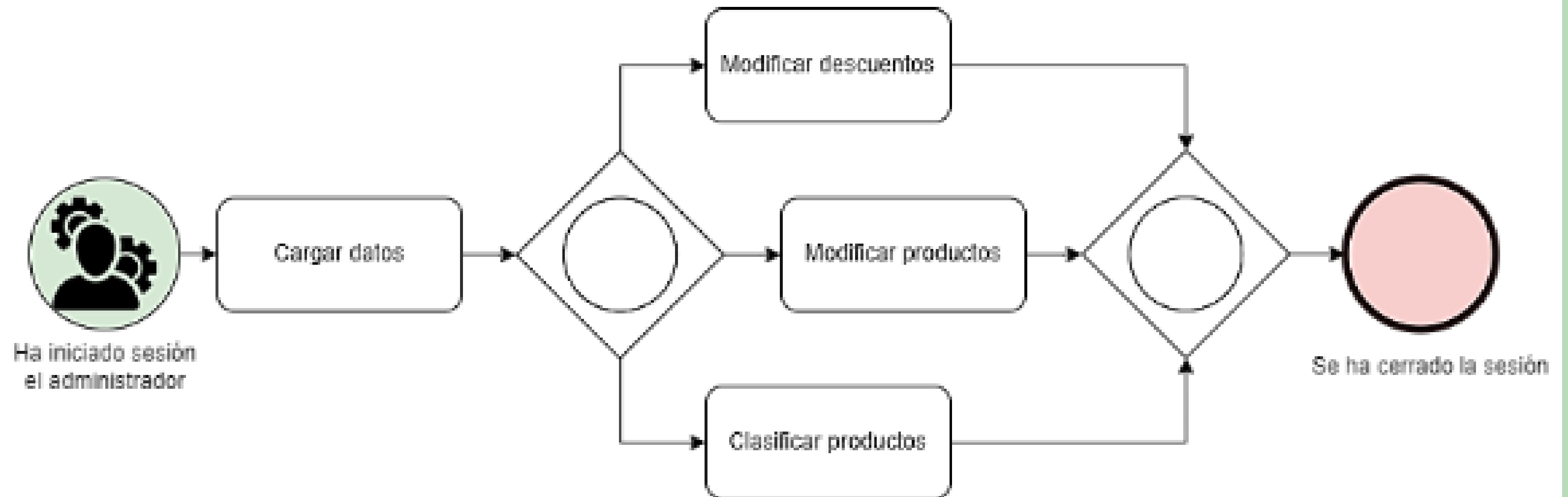
MODELO DE PROCESOS DE NEGOCIOS



MODELO DE PROCESOS DE NEGOCIOS



MODELO DE PROCESOS DE NEGOCIOS

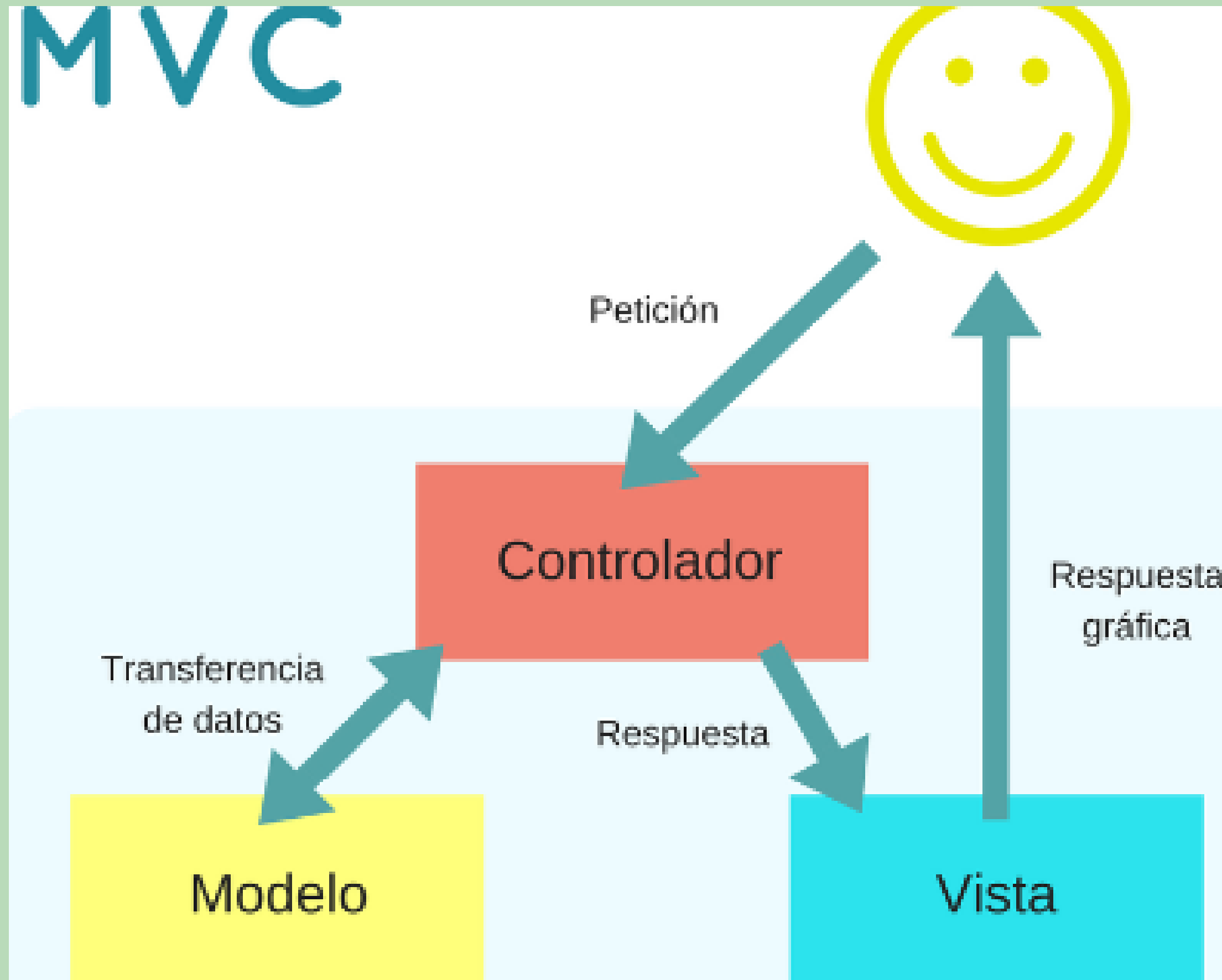


ENTORNO DE DESARROLLO Y PRODUCCION



ARQUITECTURA

MVC



GRACIAS