

1671

Núm. Productos Distintos

2

Núm. Plantas

22

Núm. Línea Prod

386,582,480

Unidades Totales

63,362,724....

Horas

314.92

Velocidad Media

228,10...

Tiempo Ejecución (s)

1685

Núm. Averías

51.00

Minutos

63362724:...

Tiempo Ejecución (HH:mm)

Actividad actualspeed Cantidad Duración Fecha

Frecuencia Línea

normspeed productnr

Planta

0 07/01/2023 10 Linea 17 217174 Planta 1

1 12/04/2023 2 Linea 17 224393 Planta 1

2 02/05/2023 1 Linea 17 225344 Planta 1

5 11/03/2023 1 Linea 13 206454 Planta 1

7 10/01/2023 1 Línea 10 231913 Planta 1

7 04/03/2023 1 Línea 10 231308 Planta 1

7 14/04/2023 1 Linea 9 230089 Planta 1

7 28/04/2023 1 Línea 10 231308 Planta 1

productnr	Fecha	Duración	Cantidad	actualspeed	normspeed	Pleno Rendimiento	Frecuencia	Estado Frecuencia
208692	19/04/2023	48	360	600.00	600.00	SI	1	Normal
208692	19/04/2023	8344	55	600.00	600.00	SI	1	Normal
208692	19/04/2023	10344	80	600.00	600.00	SI	1	Normal
208692	19/04/2023	10938	80	600.00	600.00	SI	1	Normal
208692	19/04/2023	11343	75	600.00	600.00	SI	1	Normal
208692	19/04/2023	12531	135	600.00	600.00	SI	1	Normal
208692	19/04/2023	17264	1,405	600.00	600.00	SI	1	Normal
208692	19/04/2023	18187	145	600.00	600.00	SI	1	Normal
208692	19/04/2023	38514	155	600.00	600.00	SI	1	Normal
208692	19/04/2023	58766	435	600.00	600.00	SI	1	Normal
208692	19/04/2023	72297	645	600.00	600.00	SI	1	Normal

Pleno Rendimiento



☐ NO

☐ SI

219,499,093,123.00 228,105,809,464.00

Tiempo Pleno Rendimiento

Tiempo Ejecución (s)

96.23%

% Tiempo Pleno Rendimiento

10.95%

% Tiempo Frecuencia ALta

0.64%

% Tiempo Averiado

Año	Mes	Unidades Totales	Unidades Totales Mes Anterior	% Crecimiento (MoM)
2023	1	61,664,146		Infinity
2023	2	68,920,545	61,664,146	11.77%
2023	3	93,840,659	68,920,545	36.16%
2023	4	78,806,292	93,840,659	-16.02%
2023	5	83,350,838	78,806,292	5.77%
2023	6		83,350,838	-100.00%
<b>Total</b>		<b>386,582,480</b>	<b>386,582,480</b>	<b>0.00%</b>

2023

Jan

Feb

Mar

Apr

May

Jun

Jul

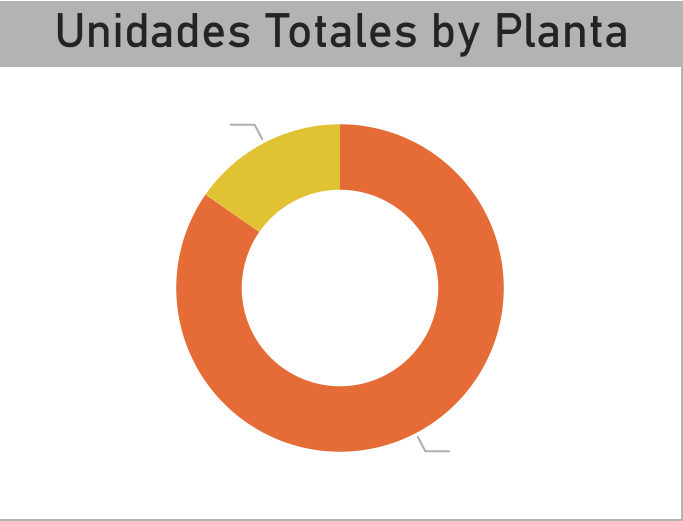
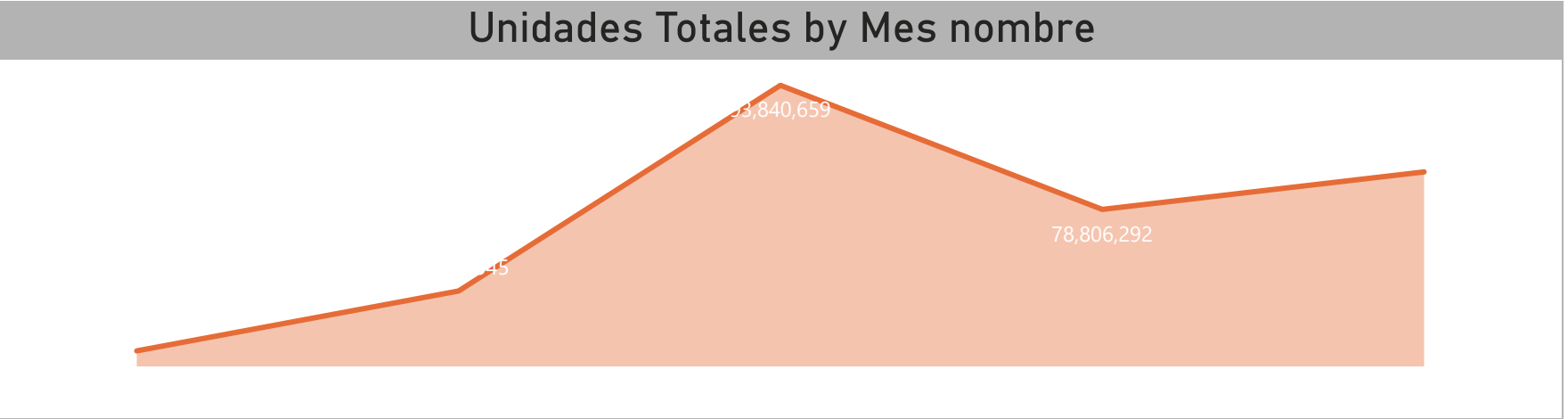
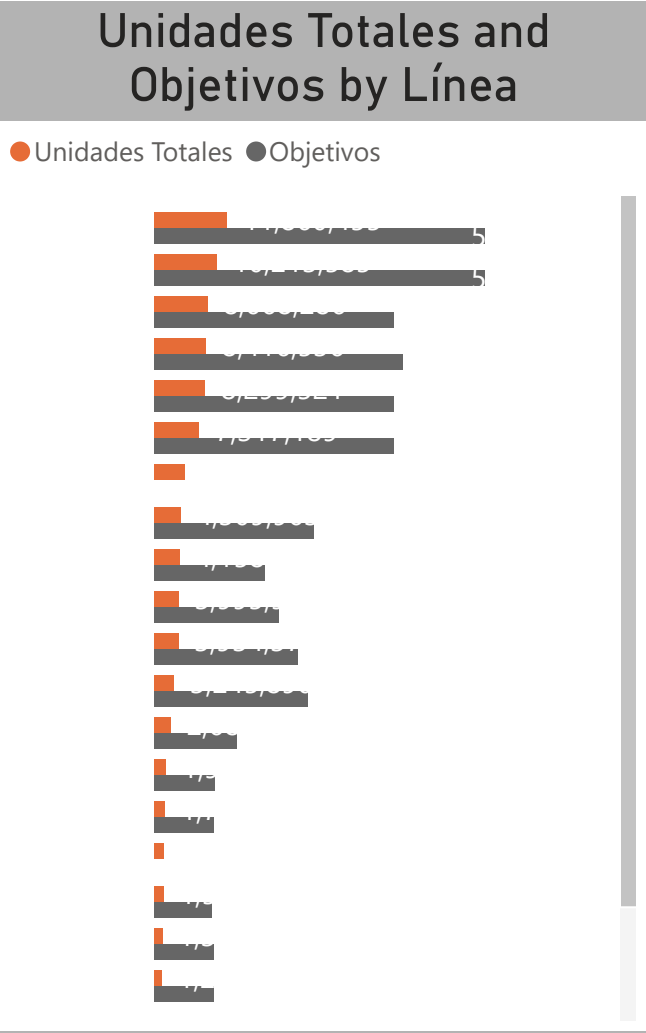
Aug

Sep

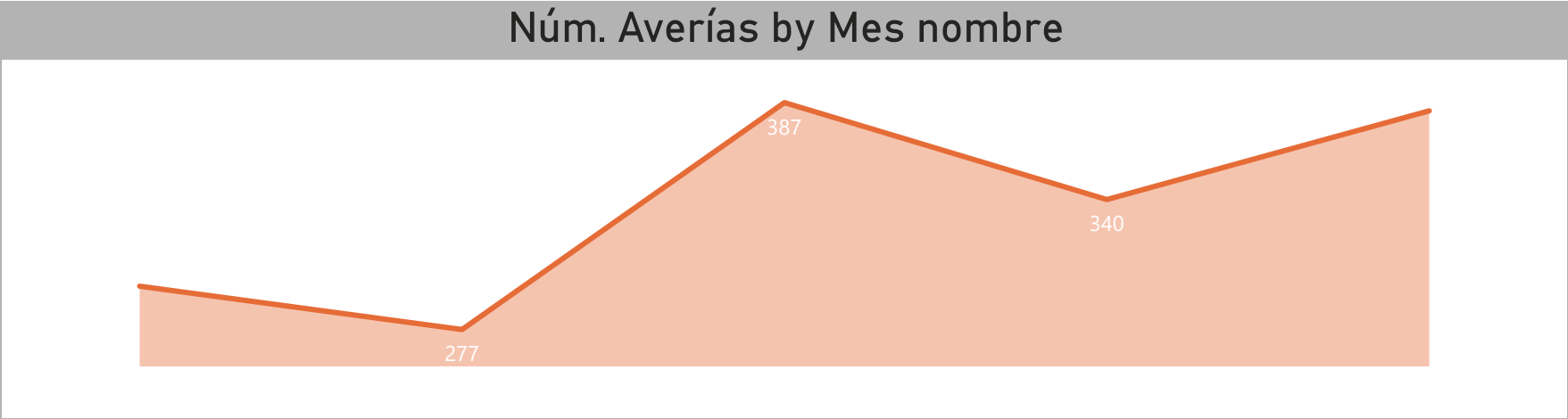
Oct

Nov

Dec



Unidades Totales			
Línea	Unidades Totales	% Crecimiento	Velocidad Media
Línea A	468,706	22.14%	25
Línea B	907,097	60.05%	50
Línea F	1,524,859	110.72%	55
Línea 14	928,737	25.34%	86
Línea 15	1,258,022	-13.96%	126
Linea 6	2,689,630	58.24%	144
Total	93,840,659	36.16%	316



Unidades Totales			
Planta	Núm Averías	% Tiem Averi	% Tiem Pleno Rend
+ Planta 1			97.54%
+ Planta 2	340	3.95%	94.30%
Total	340	0.86%	96.84%