
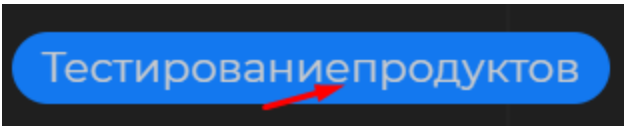
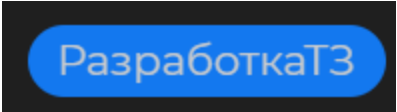


Тестирование сайта

Главная страница

Суть	Пример
Шар крутящийся сделаем в 1,5 раза больше	
Шрифты серого цвета, прошу сделать чисто белого.	
Пропущен пробел	
Пропущен пробел	
Все должно быть выровнено по	

вертикальным линиям как на макете.

Сейчас все верно сделано при 110%, так должно быть при 100%

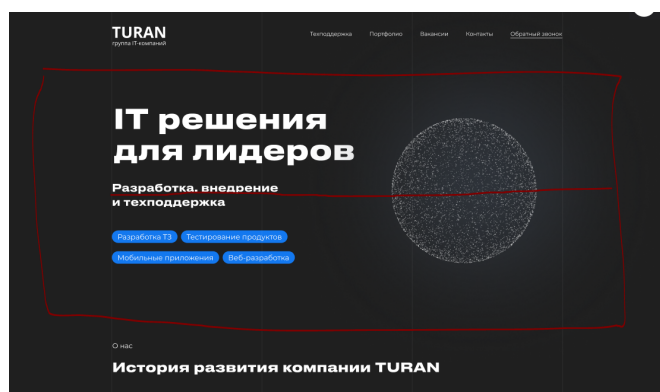
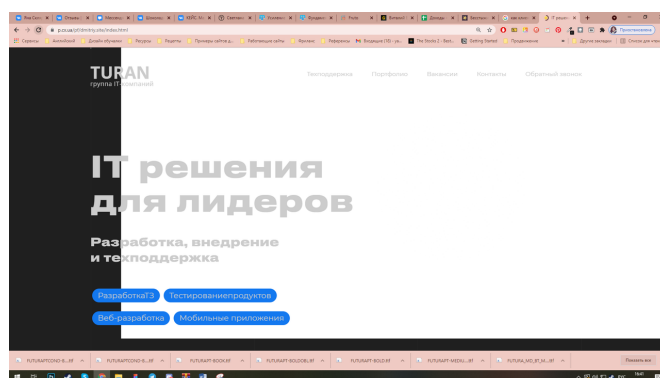
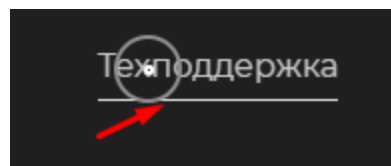
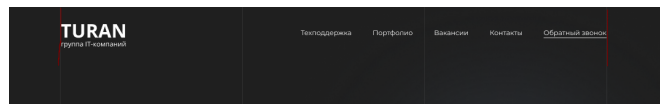
Прошу сделать более плавное появление "палки"

Главный экран сейчас сделан верно - на 100% высоты экрана, а второй экран должен сразу начинаться, сейчас есть еще пустое место.

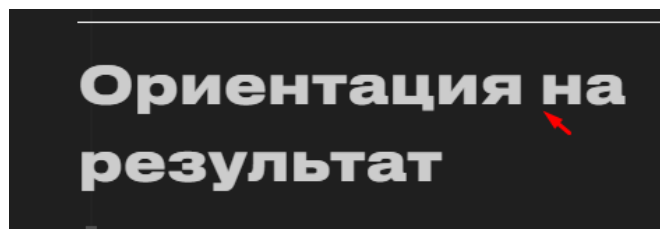
Как в макете Figma

При перезагрузке отображается белый фон, прошу исправить

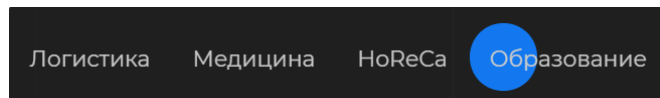
Шар должен быть по центру экрана как и блок с текстом быть по центру экрана



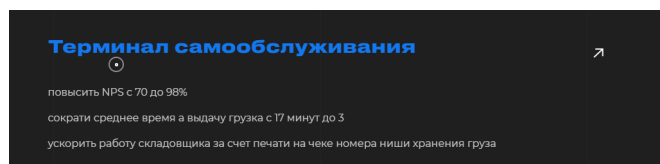
Перенос теста “на результат” на следующую строку



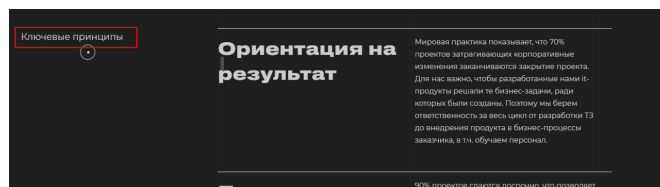
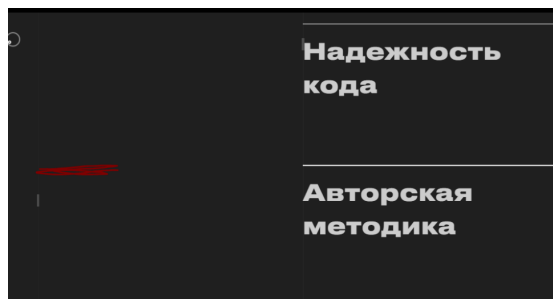
Круг пока не доедет не переключается на другие.
Можно ли сделать, чтобы он без движения сразу появлялся на активной вкладке?




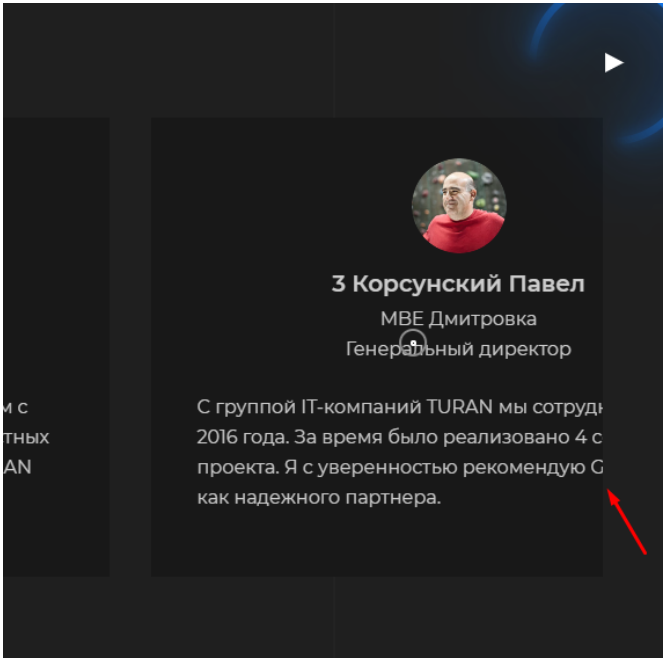
Прошу сделать плавное раскрытие списка.




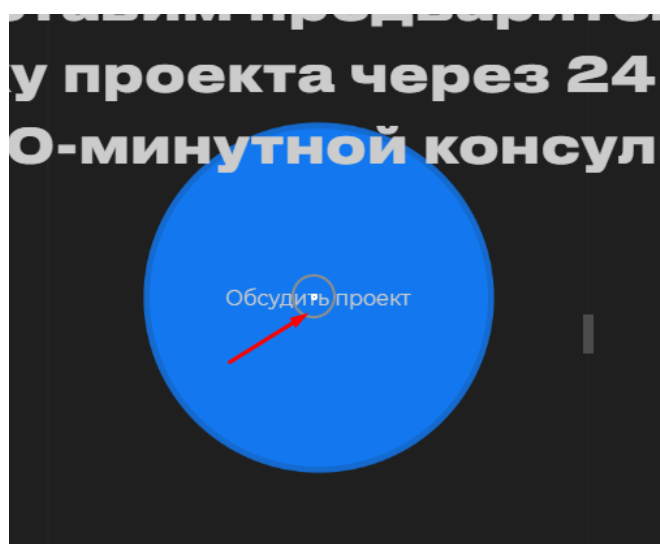
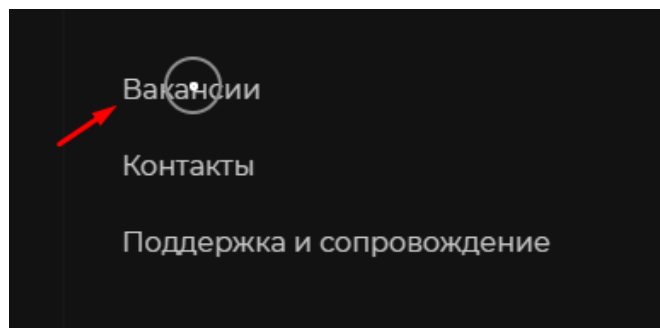
Текст “Ключевые принципы” фиксируются на середине экрана при пролистывании и едет с ним сопровождая прокручивание до сюда



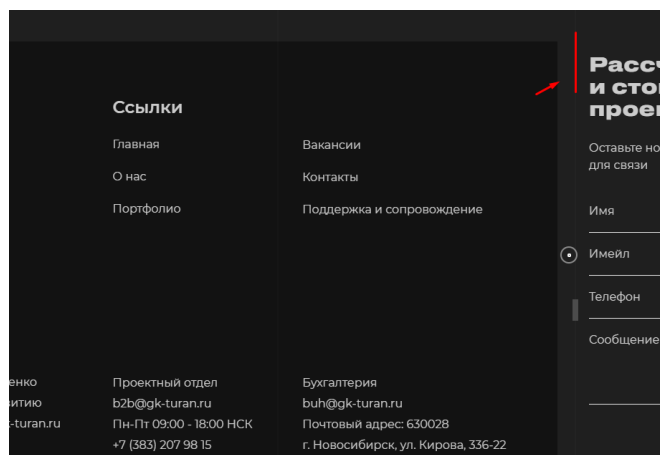
Прошу сделать анимацию кнопки более плавную а контур более прозрачнее.

	
<p>Правый отзыв обрезанный, на макете Figma реализовано несколько по другому. Прошу сделать как на макете</p>	
<p>Перелистывание отзывов сейчас резкое, прошу сделать плавное.</p>	
<p>Логотипы на макете сделаны 5 на 5, а на сайте 6 на 4 с троку. Прошу сделать как на макете, так же равно мерно, их расположить более равномерно.</p>	
<p>При наведении не появляется значек кликабельности</p>	

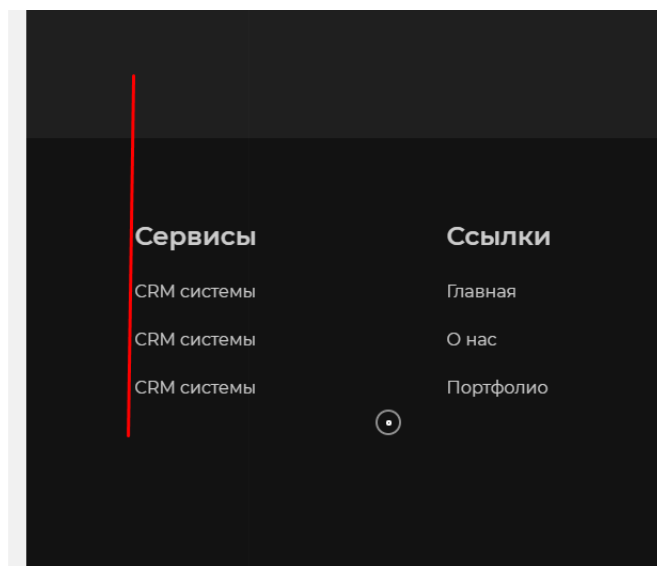
При наведении на кнопку должен появляться значек кликабельности в виде пальца.




Форма не доходит до вертикальной полосы



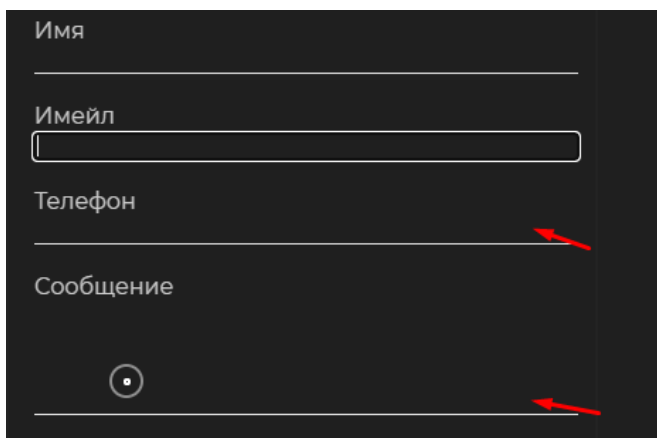
Выравнивание должно быть по
линии как на макете



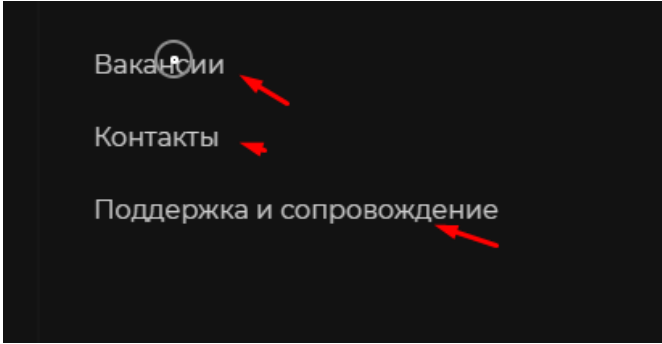
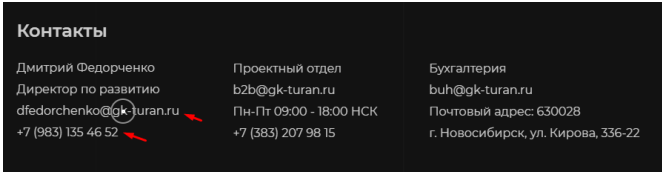
Прошу убрать обводку, оставить
как на макете.
Очень маленькая зона
кликабельности, почти не
получается попасть в поле, прошу
расширить.



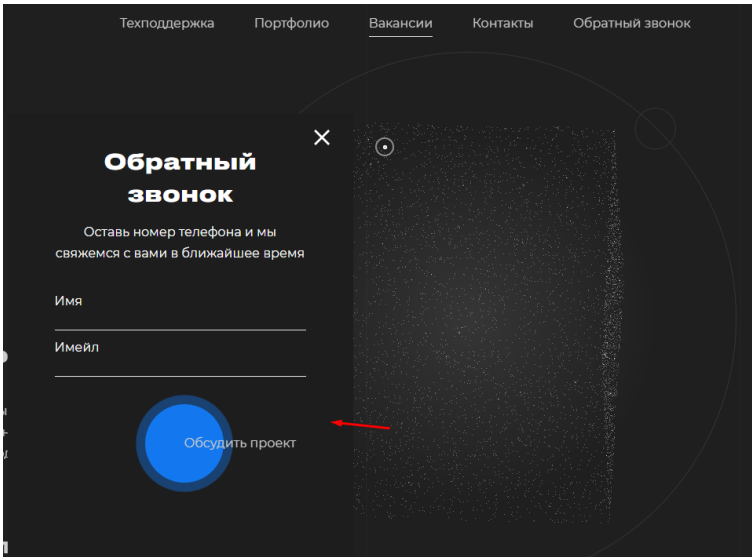
Не кликабельные поля
“Телефон” и “Сообщение”



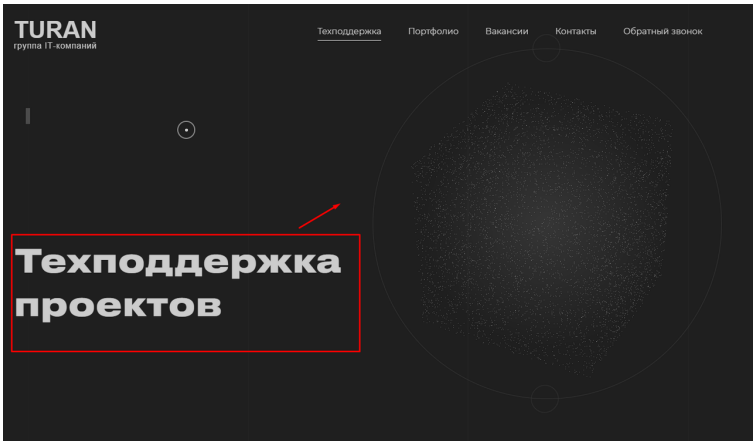
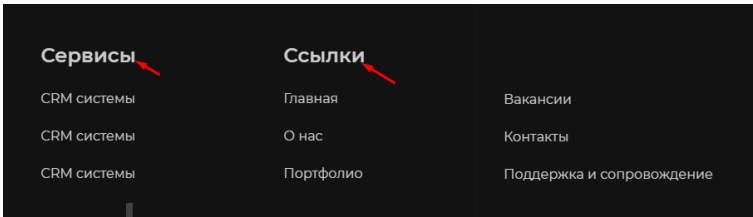
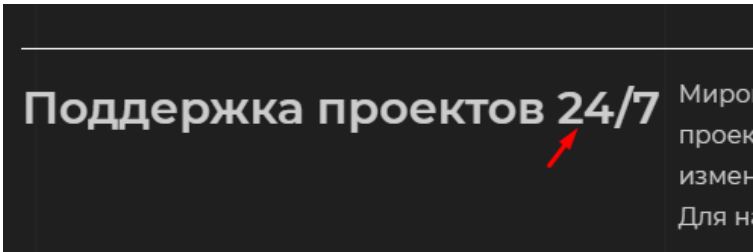
Не кликабельные

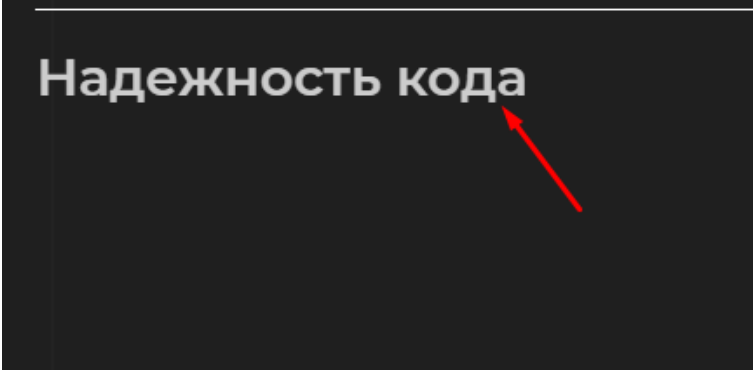
	
<p>Не кликабельные элементы. Должны открывать или почту или делать вызов на телефон.</p>	

Верхнее меню

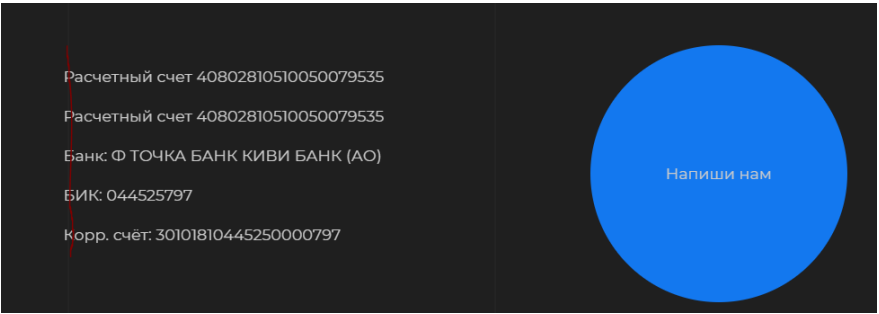
<p>Ссылка на “Портфолио” должно вести на блок “Проекты” главной страницы</p>	
<p>Форма обратного звонка должна появляться плавно</p>	



Техподдержка

Суть	Пример
По центру прошу сделать. Привяжем по высоте экрана.	
На всех страницах эти заголовки в подвале должны быть шрифтом Druk, что и заголовки на странице	
"24/7" перенесем на вторую строку	
"Кода" пересем на вторую строку	

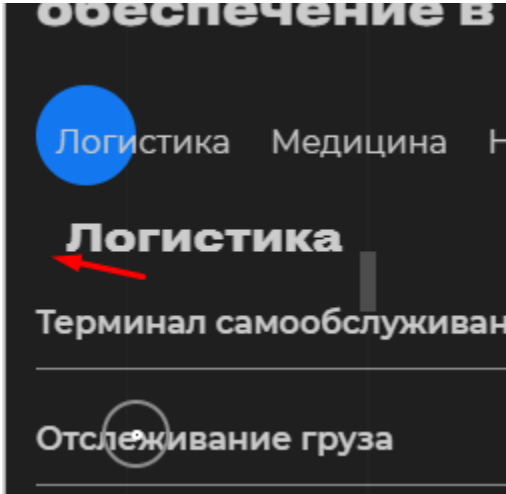
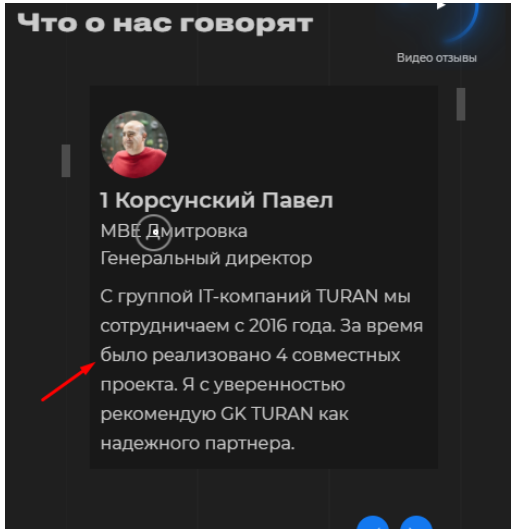
	
--	--

Контакты

Выравнивание не по линии	
Отсутствует анимация и иконка кликабельности	

	
<p>Отсутствует иконка кликабельности</p>	<div data-bbox="558 1056 1430 1661"> <p>Телефон</p> <hr/> <p>Сообщение</p> <hr/> <div data-bbox="829 1430 1268 1619">  </div> </div>

Мобильная версия

Логистика выравнена не слева	
Уберем курсор на моб версии	
Видео отзывы и сами отзывы должны листаться не только на стрелки, но и свайпом влево/вправо	
Не соблюдены отступы в отзывы Цвет тестов и заголовков сделаны не по макету	
Вертикальные линии и вертикальную анимацию убираем на моб версии	

Шар расположен не по макету и при скроллинге вниз на моб версии шар немного сдвигается/увеличивается, это нужно убрать

