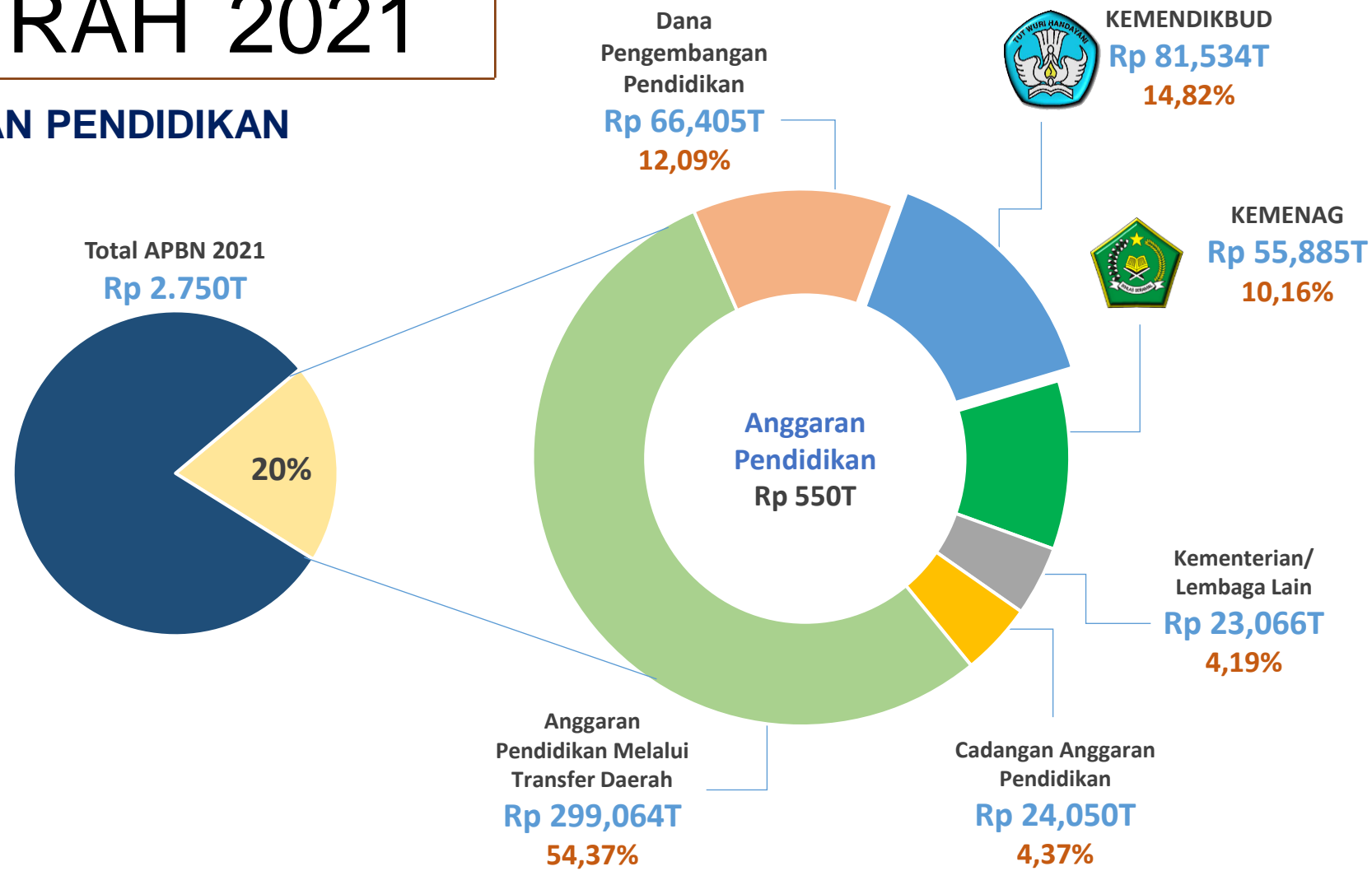


NERACA PENDIDIKAN DAERAH 2021

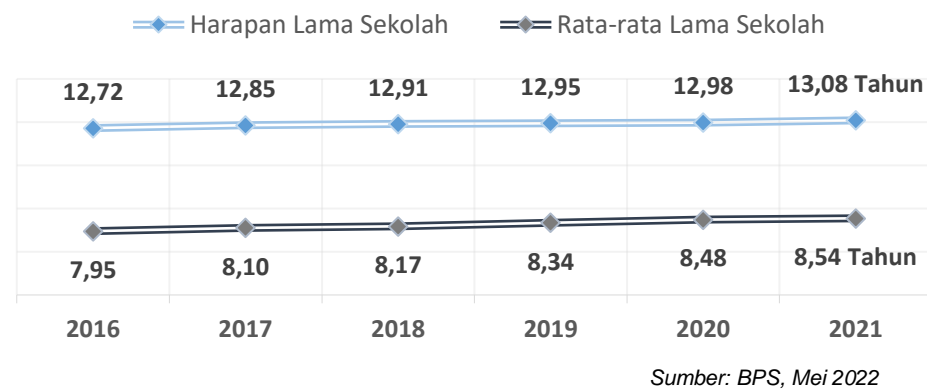


INDONESIA

PENDANAAN PENDIDIKAN



IPM 2021: Nas. 72,29



Alokasi Anggaran Bantuan Pemerintah (APBN)

| | | |
|--------------|------------------|----------------|
| PAUD | 257,04 M | 14,85% |
| SD | 472,42 M | 27,30% |
| SMP | 600,08 M | 34,67% |
| SMA | 183,19 M | 10,58% |
| PMPK | 217,97 M | 12,60% |
| Total | 1730,70 M | 100,00% |

Sumber: Biro Perencanaan, 2021

DATA PENDIDIKAN DAERAH

| | | | |
|--------------------------|-------------------|--------------------|------------------|
| Satuan Pendidikan | 410.126 | Tendik | 419.602 |
| PAUD | 189.498 | PAUD | 36.796 |
| SD | 148.863 | SD | 132.104 |
| SMP | 41.343 | SMP | 121.227 |
| SMA | 13.995 | SMA | 63.418 |
| SMK | 14.198 | SMK | 62.609 |
| SLB | 2.229 | SLB | 3.448 |
| Peserta Didik | 51.337.343 | Ruang Kelas | 2.520.184 |
| PAUD | 6.307.870 | PAUD | 463.294 |
| SD | 24.331.756 | SD | 1.197.741 |
| SMP | 10.063.926 | SMP | 430.252 |
| SMA | 5.095.343 | SMA | 196.217 |
| SMK | 5.392.938 | SMK | 202.937 |
| SLB | 145.510 | SLB | 29.743 |
| Pendidik | 3.259.604 | Rombel | 2.302.645 |
| PAUD | 478.056 | PAUD | 442.504 |
| SD | 1.446.352 | SD | 1.123.592 |
| SMP | 663.722 | SMP | 349.093 |
| SMA | 324.722 | SMA | 167.622 |
| SMK | 320.176 | SMK | 185.569 |
| SLB | 26.576 | SLB | 34.265 |

Sumber: Data Verifikasi Pusdatin, November 2021

DATA RASIO PENDIDIKAN

GURU : SISWA

| SD | SMP | SMA | SMK | SLB |
|--------|--------|--------|--------|-------|
| 1 : 17 | 1 : 15 | 1 : 16 | 1 : 17 | 1 : 5 |

GURU PNS : SISWA

| SD | SMP | SMA | SMK | SLB |
|--------|--------|--------|--------|--------|
| 1 : 35 | 1 : 34 | 1 : 36 | 1 : 63 | 1 : 17 |

ROMBEL : SISWA

| SD | SMP | SMA | SMK | SLB |
|--------|--------|--------|--------|-------|
| 1 : 22 | 1 : 29 | 1 : 30 | 1 : 29 | 1 : 4 |

RUANG KELAS : ROMBEL

| SD | SMP | SMA | SMK | SLB |
|---------|---------|---------|---------|---------|
| 1 : 0,9 | 1 : 0,8 | 1 : 0,9 | 1 : 0,9 | 1 : 1,2 |

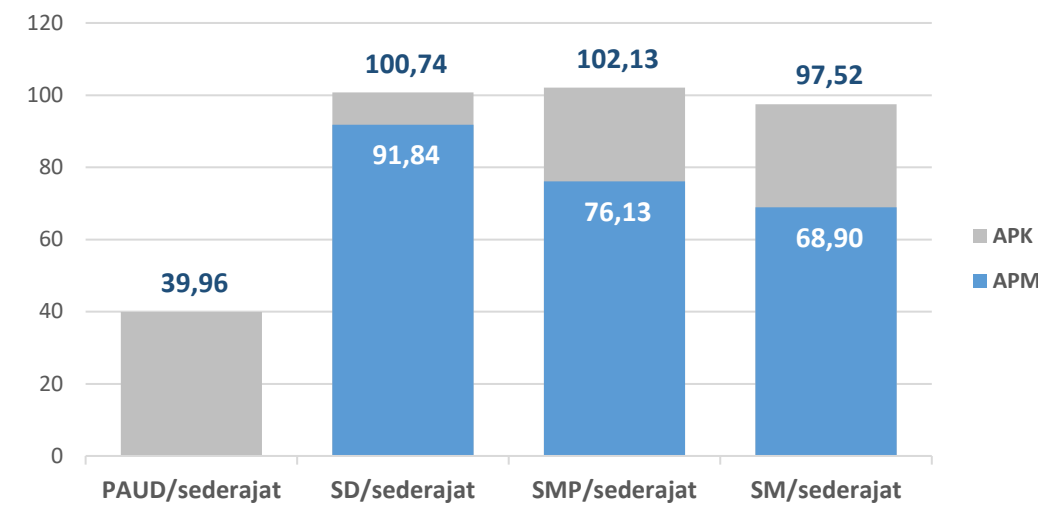
Sumber: Data Verifikasi Pusdatin, November 2021

PROGRAM INDONESIA PINTAR

| | SD | SMP | SMA | SMK |
|--|-----------|-----------|-----------|-----------|
| Anggaran (dalam jutaan rupiah) | 3.982.403 | 2.541.688 | 1.013.747 | 1.325.373 |
| Penerima (siswa) | 9.811.526 | 4.129.675 | 1.228.335 | 1.607.036 |

Sumber: Pusat Layanan Pembiayaan Pendidikan, 2021

APK DAN APM 2021/2022 (persentase)



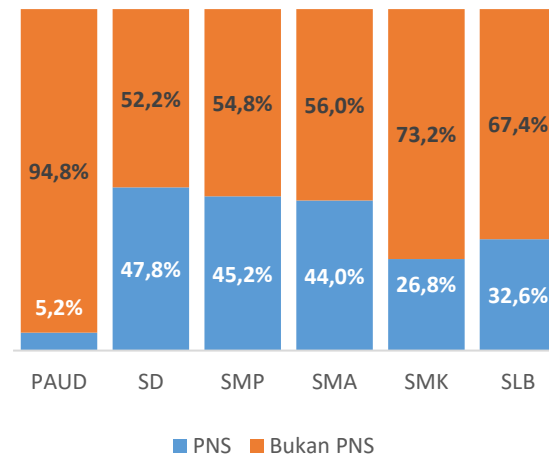
Sumber: Data Verifikasi Pusdatin, November 2021

SISWA PUTUS SEKOLAH

| | | | |
|------------|---------------|------------|---------------|
| SD | 38.633 | SMP | 14.972 |
| SMA | 10.055 | SMK | 12.063 |
| SLB | 272 | | |

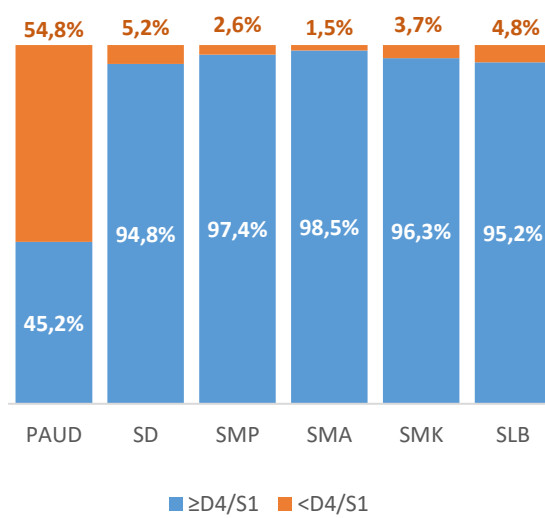
Sumber: Data Verifikasi Pusdatin, November 2021

STATUS GURU



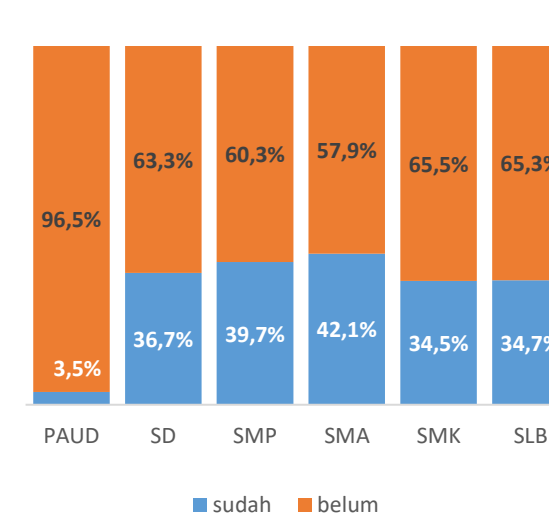
Sumber: Data Verifikasi Pusdatin, November 2021

KUALIFIKASI GURU



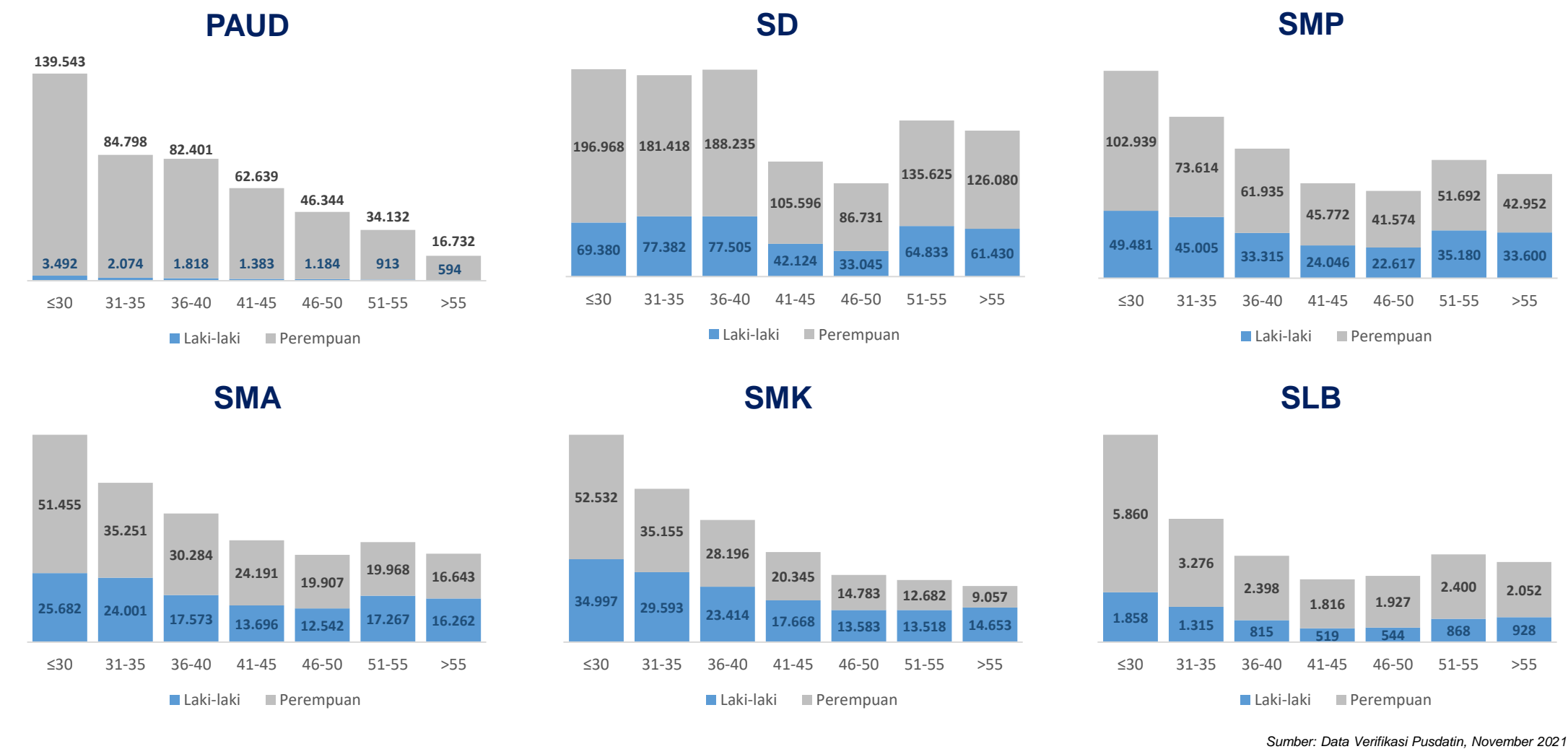
Sumber: Data Verifikasi Pusdatin, November 2021

GURU TERSERTIFIKASI



Sumber: Data Verifikasi Pusdatin, November 2021

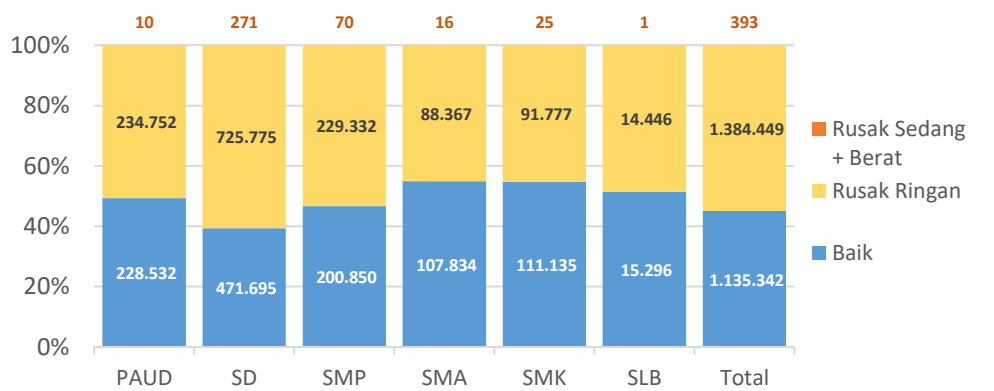
GURU MENURUT USIA



INDONESIA

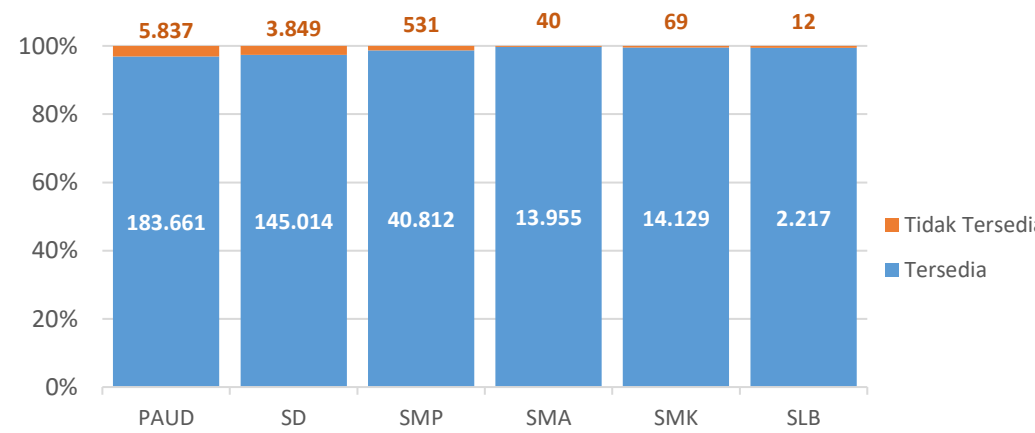
2

KONDISI RUANG KELAS



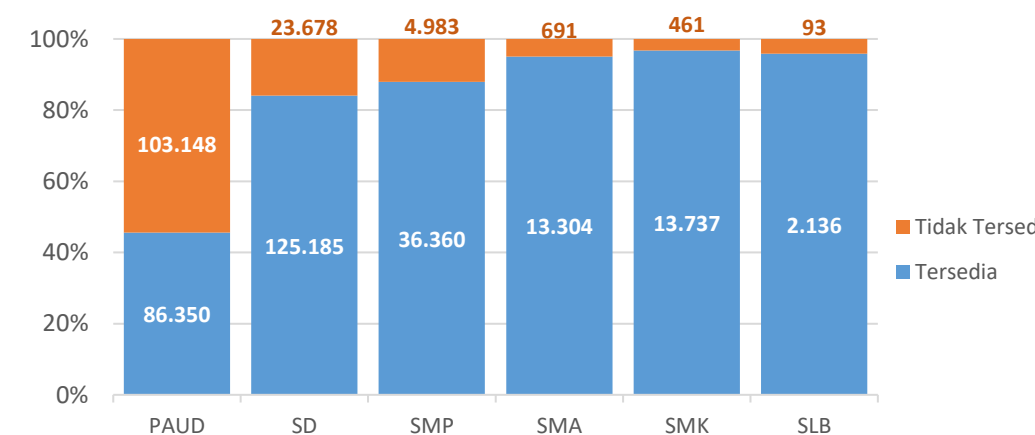
Sumber: Data Verifikasi Pusdatin, November 2021

KONDISI AKSES LISTRIK



Sumber: Data Verifikasi Pusdatin, November 2021

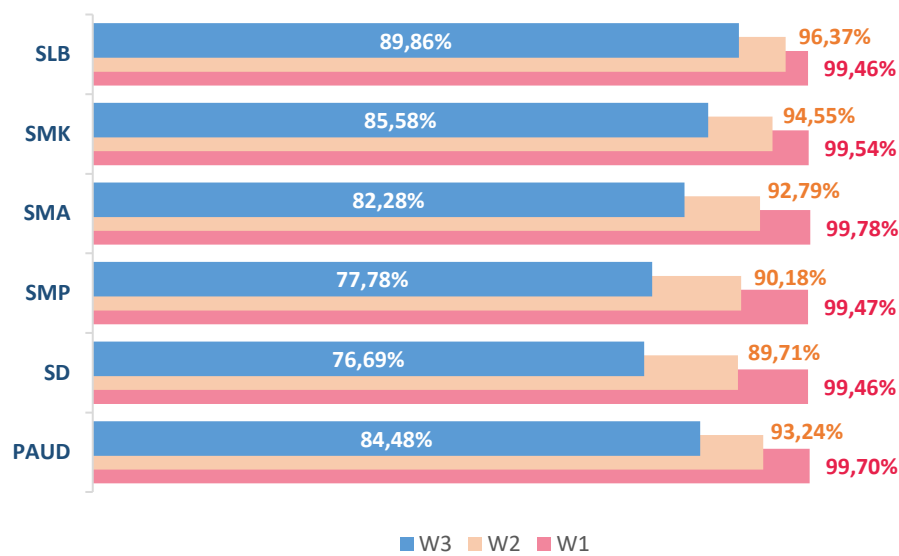
KONDISI AKSES INTERNET



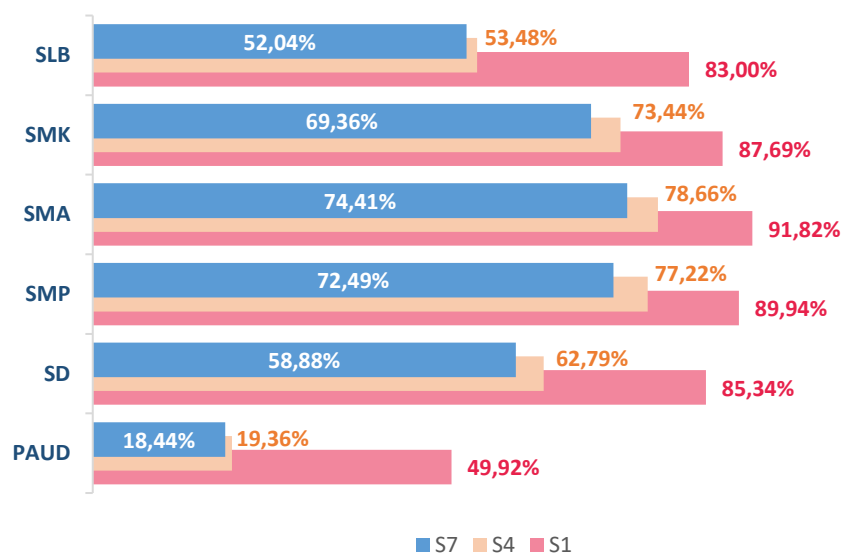
Sumber: Data Verifikasi Pusdatin, November 2021

SANITASI SEKOLAH

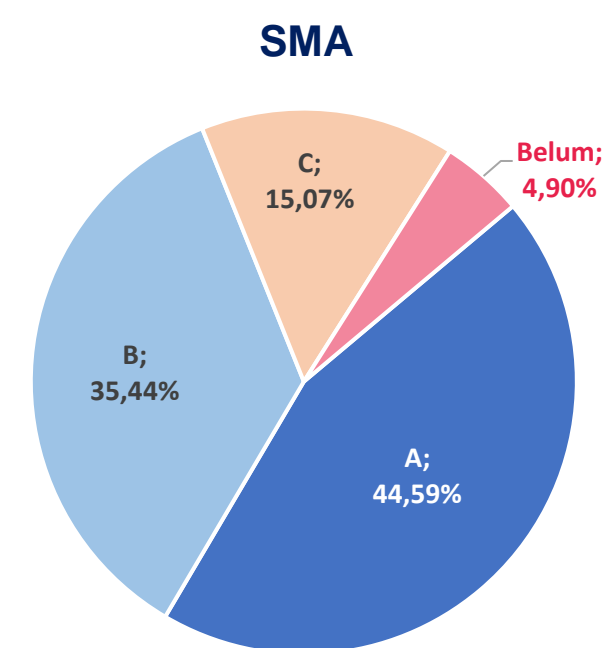
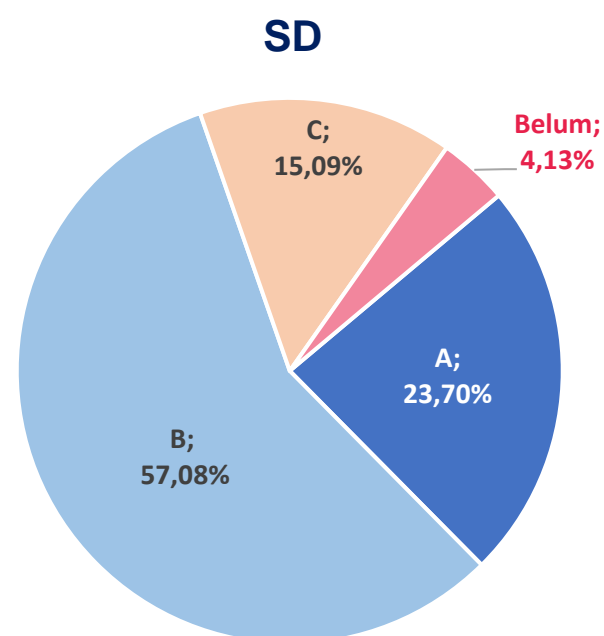
Sumber Air



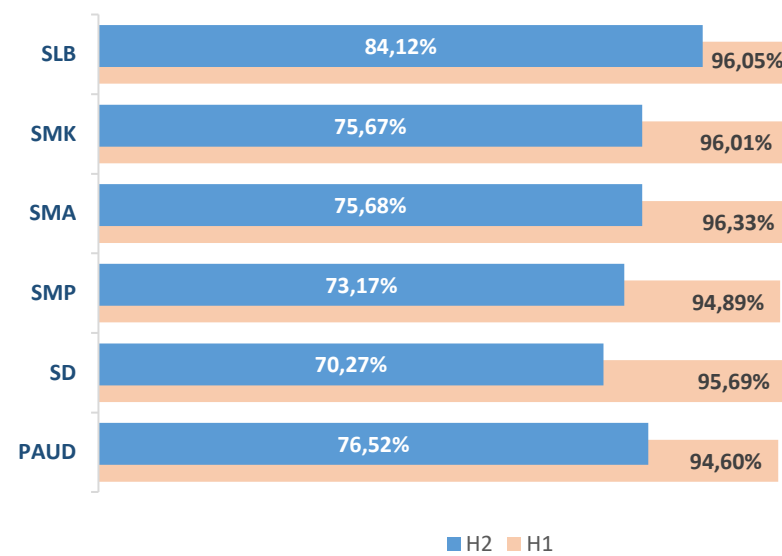
Kondisi Toilet



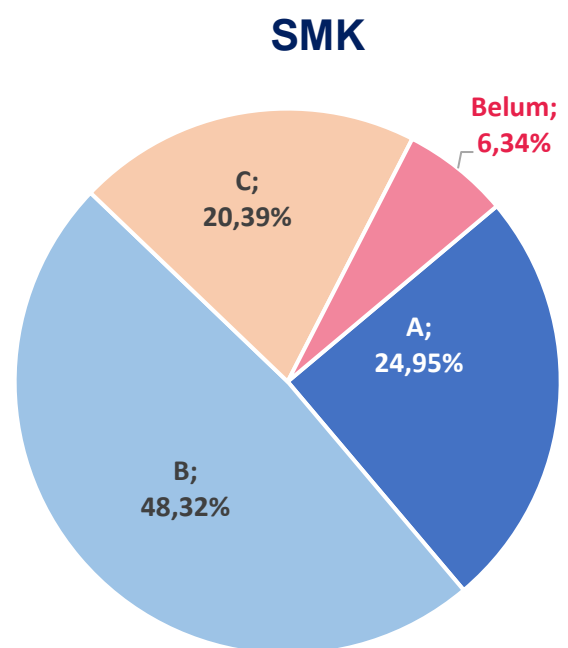
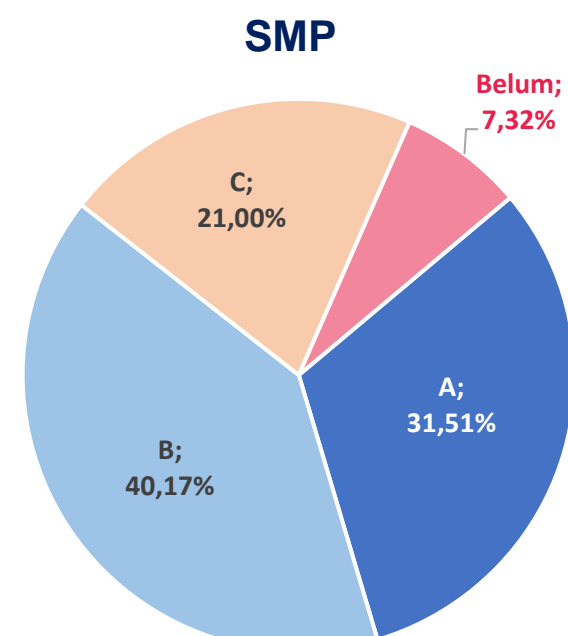
AKREDITASI SEKOLAH



Sarana Cuci Tangan

KETERANGAN INDIKATOR
SANITASI SEKOLAH

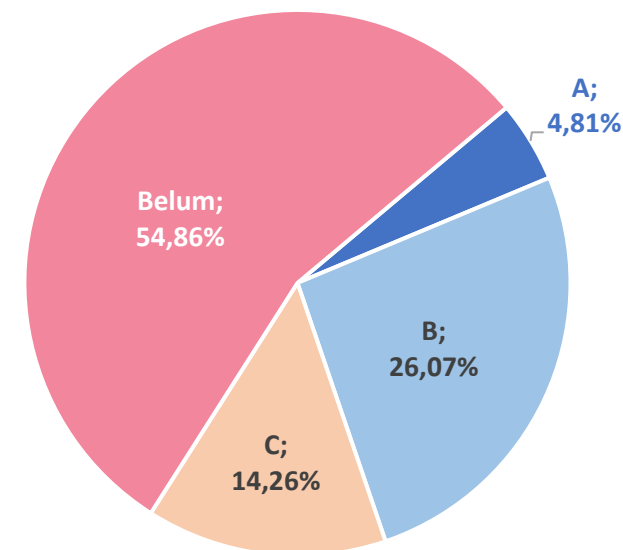
W1 : % Sekolah dengan sumber air di lingkungan sekolah
W2 : % Sekolah dengan sumber air layak dan tersedia di lingkungan sekolah
W3 : % Sekolah dengan sumber air layak, tersedia di lingkungan sekolah dan cukup (tersedia sepanjang waktu)
S1 : % Sekolah memiliki toilet
S4 : % Sekolah memiliki toilet terpisah
S7 : % Sekolah memiliki toilet layak dan terpisah dengan kondisi baik dan rusak ringan
H1 : % Sekolah dengan sarana cuci tangan
H2 : % Sekolah dengan sarana cuci dengan sabun dan air mengalir



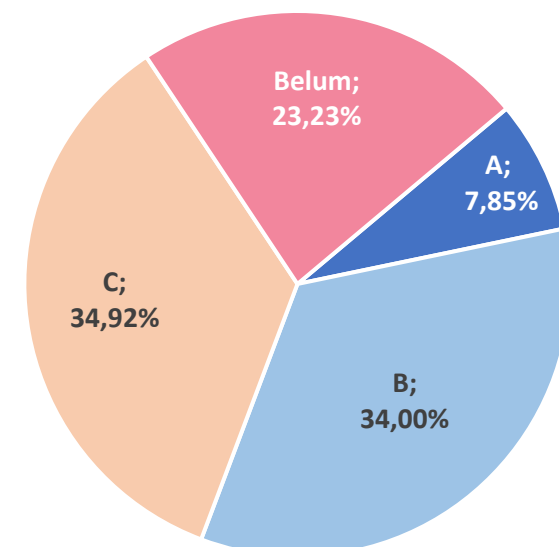
Sumber: Data Verifikasi Pusdatin, November 2021

AKREDITASI PAUD DAN PNF

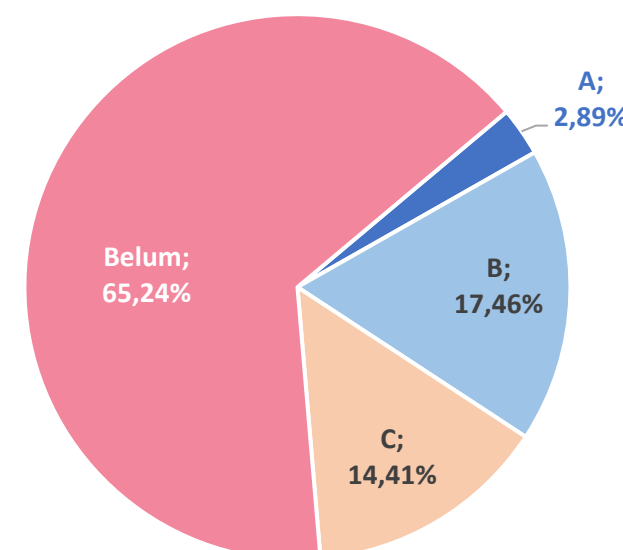
PAUD



LKP



PKBM + SKB



Sumber: Data Verifikasi Pusdatin, November 2021

DATA KEBUDAYAAN

| JENIS | JUMLAH |
|--------------|--------|
| Cagar Budaya | 4.144 |
| Museum | 439 |

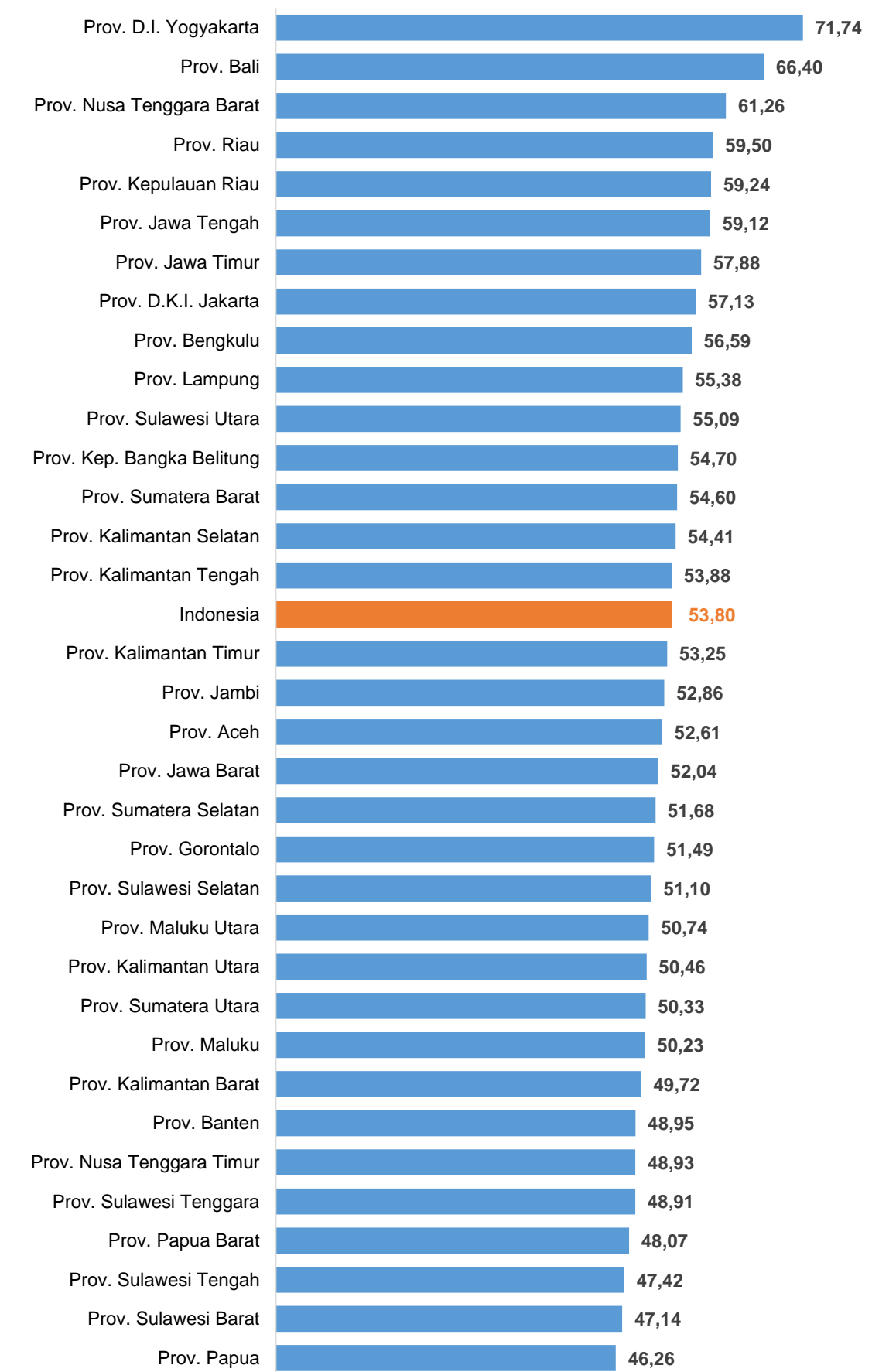
BAHASA DAERAH

718

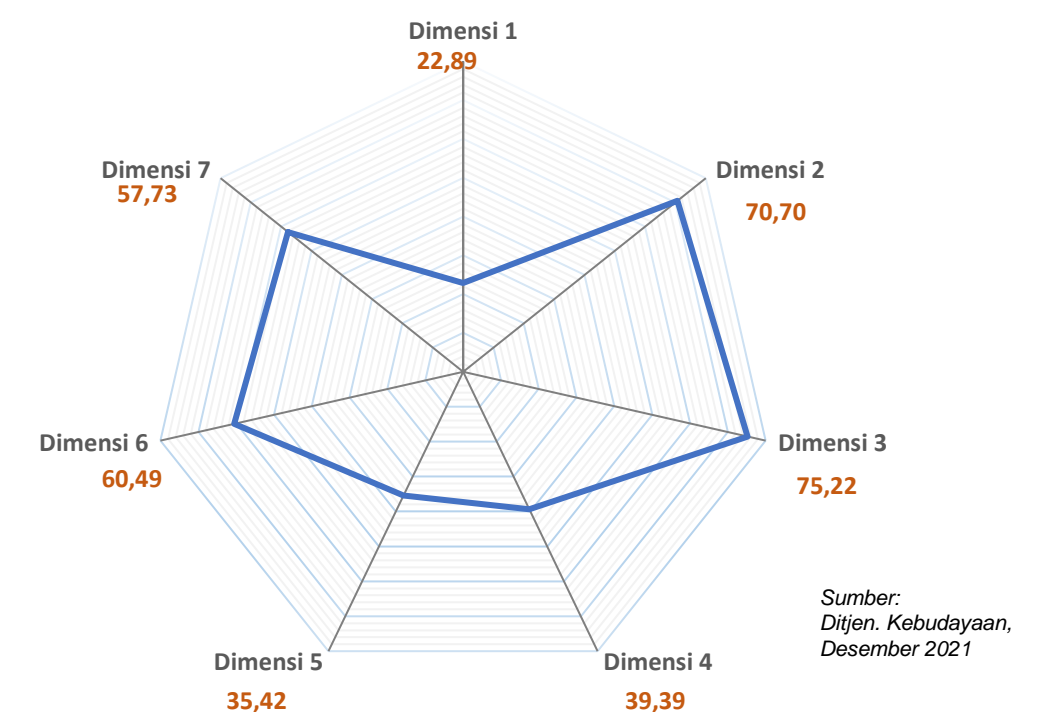
Sumber:
Pusdatin, Desember 2021KETERANGAN DIMENSI
INDEKS PEMBANGUNAN KEBUDAYAAN 2020

| | |
|-----------|-------------------------|
| Dimensi 1 | Ekonomi Budaya |
| Dimensi 2 | Pendidikan |
| Dimensi 3 | Ketahanan Sosial Budaya |
| Dimensi 4 | Warisan Budaya |
| Dimensi 5 | Ekspresi Budaya |
| Dimensi 6 | Budaya Literasi |
| Dimensi 7 | Gender |

INDEKS PEMBANGUNAN KEBUDAYAAN



DIMENSI INDEKS PEMBANGUNAN KEBUDAYAAN 2020

Sumber:
Ditjen. Kebudayaan,
Desember 2021

Diterbitkan oleh Kementerian Pendidikan, Kebudayaan, Riset, dan Teknologi
 Jalan Jenderal Sudirman, Senayan, Jakarta 10270, Telepon 021-5711144
 Agustus 2022