

URANET AGORA É KONECTA

INOVAÇÃO DE LAYOUT

Novas características e usabilidade



GUIA DA STARTUP

TÓPICOS A SEREM ABORDADOS

Inovações

Estado atual

Melhorias que podem serem feitas

Conclusões

MOTIVO: NOVAS FORMAS E MELHORIAS DE USABILIDADE

QUE PROBLEMA RESOLVER?

Atualmente, no desenvolvimento de sistemas, ao entrar em um determinado site, vemos que algumas características são padrões as outras, como por exemplo, quando se entra em um site moderno, por que os botões na maioria deles são arredondados? Essas características vamos mostrar aqui trazendo novas ideias e melhorias para uma melhor performance.

EXEMPLIFICAÇÃO DA CAMADA NÍVEIS

Para uma melhor exemplificação, estamos utilizando o sistema níveis para que possa ilustrar melhor o que pode ser realizado para uma melhor visualização.

A tela de Níveis, atualmente explora em seu dever a qualidade de categorizar todos os sistemas que a uranet disponibiliza através do intergrall. Ela é dividida em duas colunas, a primeira é a de formulário e na segunda temos a tabela com alguns resultados para busca.

APRESENTAÇÃO DO SISTEMA: NÍVEIS

URANET

nlr

GEOVANE BARBOSA R:700060

IntergrALL

Incluir

Representante: Uranet - TI

Tipo Serviço: -- Selecione -- OK

Subníveis: OK Nro.DK/MD: OK

Local Exibe: -- Selecione -- OK Grupo: OK

Prog: arquivo.php Desc: Nome do Nível OK

Procurar

Níveis

Todos
Ativos
Suspensos
Cancelado
Inativo

NÍVEL	DESCRIÇÃO	ALTERAR	COPIAR	EXCLUIR
1	0900 - SVA			
2	Ação 100% Uranet			
3	Descrição das Ferramentas Intergrall			
4	Auto Gestão (Gamek)			
8	Sobra do Nivel B			
A	Administrar			
B	Atender/Ativo			
C	CallCenter			
D	Avaliação de Incentivo			
E	Certificação			
F	DACNET			
G	Sistemas			
H	Restrito			



LAYOUT ATUAL

O seu layout contém algumas características que não se usa mais, como:

- Contém muita informação em tons de cinza - (isso pode deixar o usuário um pouco exaustivo quando olhar o layout);
- Campos estão fora de tamanho padrão, e sem exemplo de validações.;
- A tabela não contém um fundo branco para não cansar as vistas e falta um head mais vivo;
- Para formulários é recomendável ter apenas uma parte da tela, para que na outra, exiba melhor o resultado.

APRESENTAÇÃO DO SISTEMA: NÍVEIS 2

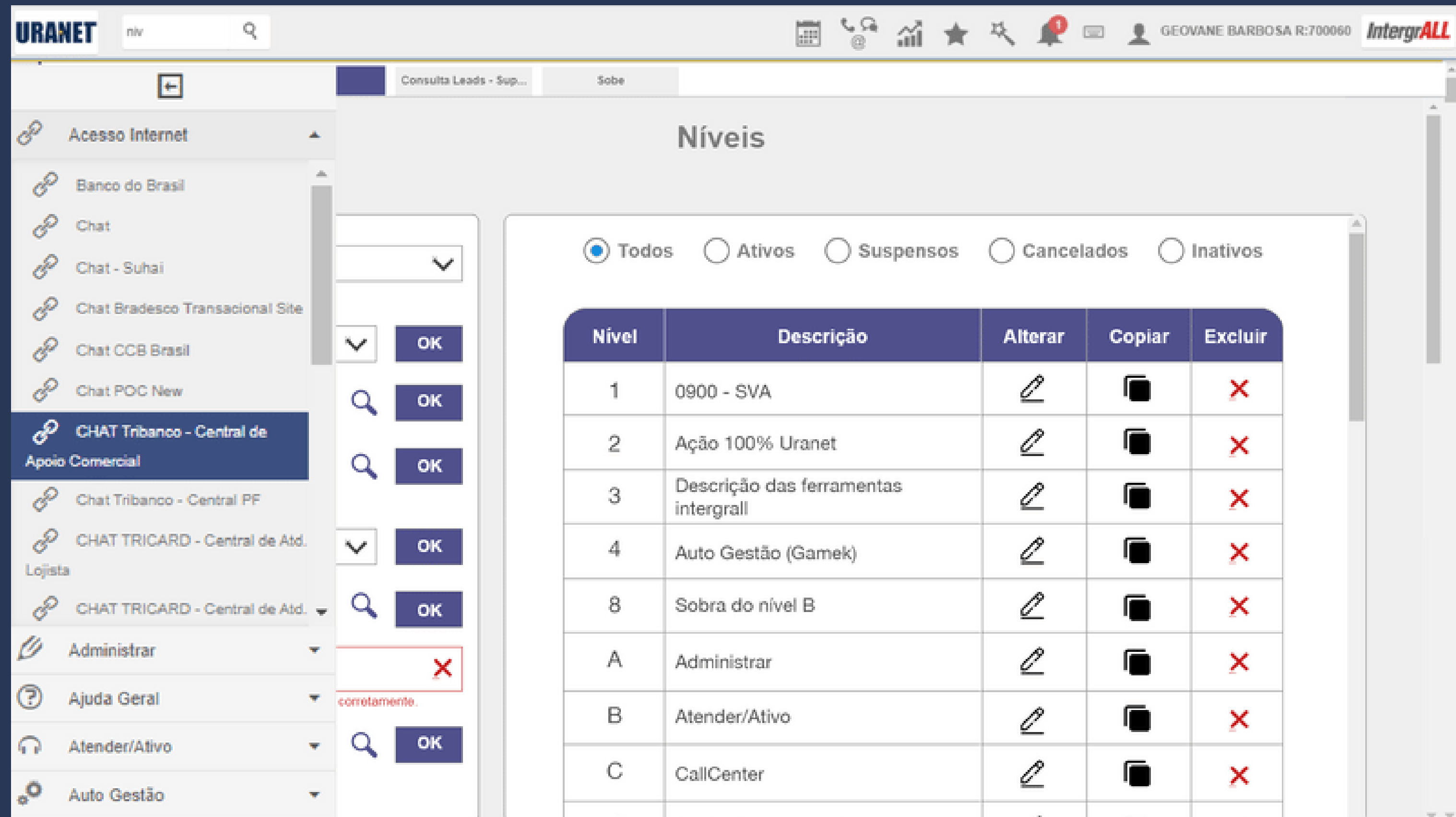
[illegible]



Por causa disto, algumas sugestões foram colocadas na imagem anterior, como :

- Colocar o formulário do lado esquerdo com uma escala menor e a tela de apresentação maior;
- Validação de formulários melhores com sinais se foram aceitos ou não;
- Campos de texto com label no placeholder e muda para a posição de cima ao ser digitado;
- Os botões principais com borda arredondada, pois é essa sua função pois ao se destacar, podemos saber qual deles é o principal;
- Do lado direito temos um tamanho maior para mostrar os resultados;
- Todas as telas com mais cores ideais (padrão escolhido nas configurações do integral - ciano) e com fundos brancos para não cansar a visão de quem está vendo;
- Abas em tom de cinza e a atual com a cor padrão, e o botão home também em destaque.

APRESENTAÇÃO DO SISTEMA: NÍVEIS 3



The screenshot displays the URANET system interface. The top header shows the URANET logo, a search bar, and user information: GEOMANE BARBOSA R:700060. The sidebar on the left contains various navigation links, including 'Acesso Internet', 'Banco do Brasil', 'Chat', 'Chat - Suhai', 'Chat Bradesco Transacional Site', 'Chat CCB Brasil', 'Chat POC New', 'CHAT Tribanco - Central de Apoio Comercial', 'Chat Tribanco - Central PF', 'CHAT TRICARD - Central de Atd. Lojista', 'CHAT TRICARD - Central de Atd.', 'Administrar', 'Ajuda Geral', 'Atender/Ativo', and 'Auto Gestão'. The main content area is titled 'Níveis' and features a table with columns: Nível, Descrição, Alterar, Copiar, and Excluir. The table lists several levels, including '0900 - SVA', 'Ação 100% Uranet', 'Descrição das ferramentas intergrall', 'Auto Gestão (Gamek)', 'Sobra do nível B', 'Administrar', 'Atender/Ativo', and 'CallCenter'. The 'Excluir' column for all levels shows a red 'X' icon. The interface also includes a filter section with radio buttons for 'Todos', 'Ativos', 'Suspensos', 'Cancelados', and 'Inativos'.

URANET niv

Consultas Leads - Sup... Sobe

Níveis

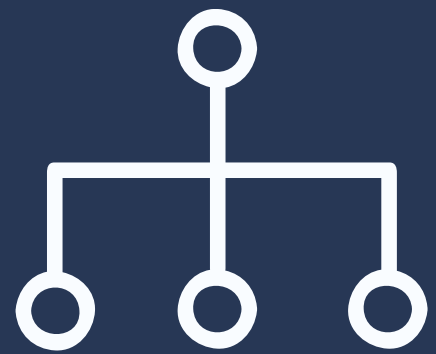
☒ Todos ☐ Ativos ☐ Suspensos ☐ Cancelados ☐ Inativos

Nível	Descrição	Alterar	Copiar	Excluir
1	0900 - SVA			
2	Ação 100% Uranet			
3	Descrição das ferramentas intergrall			
4	Auto Gestão (Gamek)			
8	Sobra do nível B			
A	Administrar			
B	Atender/Ativo			
C	CallCenter			



A barra lateral por padrão está ótima, pois obedece as regras de minimização, espaço, ícones e vários, porém, atualmente, para mexer nele ele quando abre consome parte da tela atual, sendo que na realidade precisa ser adicionada a uma camada a frente. Isso acontece pelo fato de que, se for colocado no mesmo patamar que o conteúdo do sistema níveis, pode acabar prejudicando sua responsividade.

COM ESSAS MODIFICAÇÕES PODE CRIAR UM SISTEMA MAIS:



Prático e visual




Responsivo e
simples



Melhores resultados
em agilidade



Melhor satisfação



Configurável

OBJETIVO

Com essas melhorias, já podemos ver o que se espera futuramente, pois serve de grande ajuda ao usuário para uma maior praticidade e visualização. Pois não só apenas o sistema nível, mas sim vários sistemas podem ter um layout melhor, quem sabe até mesmo um espaço com descrição sobre o que ele faz ou até mesmo uma imagem/vídeo ilustrativo.

Conforme o tempo passa, novas inovações temos em alcance, e com nossos pensamentos, podemos tornar isso uma inovação, esse é o objetivo final, pois, com a inovação, outras características podemos alcançar, sendo elas a usabilidade, praticidade, duração, conforto, segurança, clareza entre várias outras qualidades que ajudam cada vez mais, por um mundo melhor.

PARA MAIS INFORMAÇÕES



NOME

Geovane Barbosa

LINK DESTA APRESENTAÇÃO

<https://www.canva.com/design/DAERvXm4BeM/5a-pqR3r-7lx5oCsme-6ajQ/edit?category=tACFasDnyEQ>

ENDEREÇO DE E-MAIL

geovanebma@gmail.com