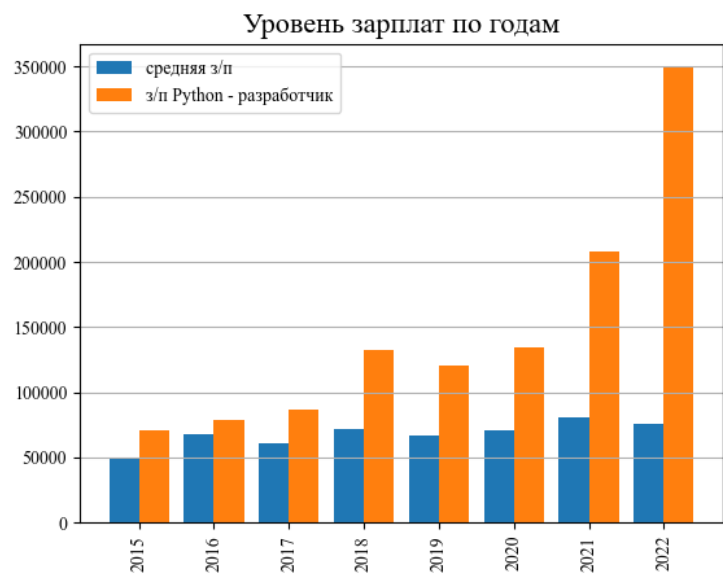


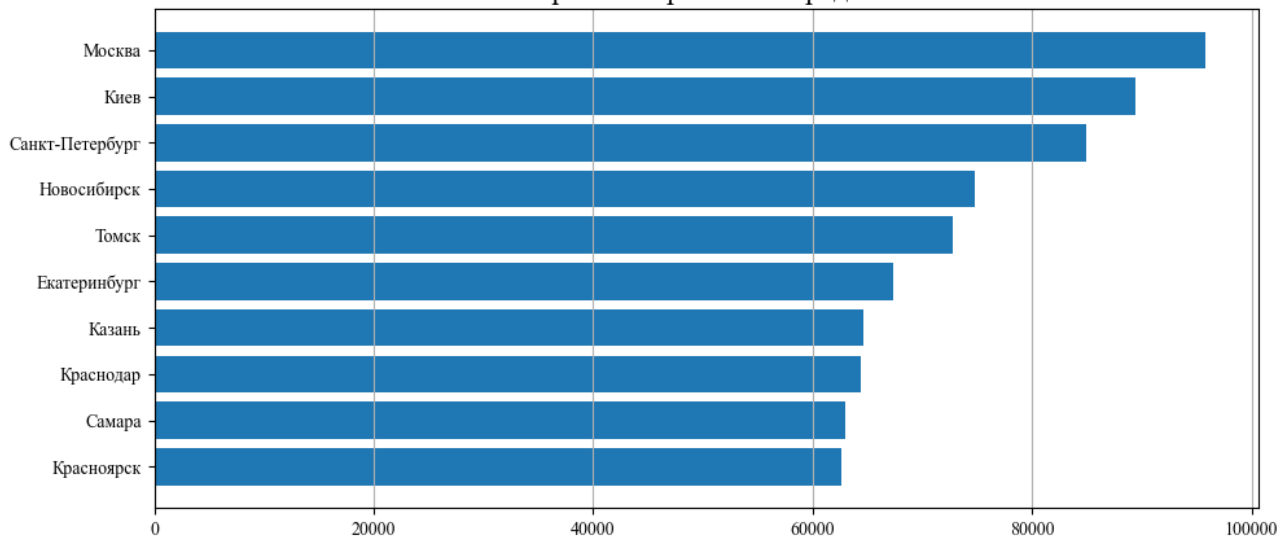
# Аналитика по зарплатам и городам для профессии Python - разработчик



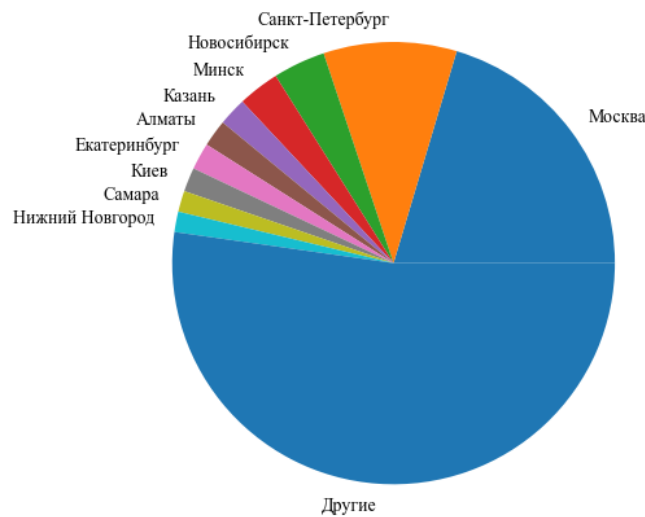
## Статистика по годам

Год	Средняя зарплата	Средняя зарплата - Python - разработчик	Количество вакансий	Количество вакансий - Python - разработчик
2015	49670	70833	1019	6
2016	67413	79048	2124	10
2017	60669	86750	1873	6
2018	72186	132288	3099	28
2019	66887	120974	4127	41
2020	71003	134172	3093	26
2021	81212	208489	1336	19
2022	75897	350000	910	2

Уровень зарплат по городам



Доля вакансий по городам

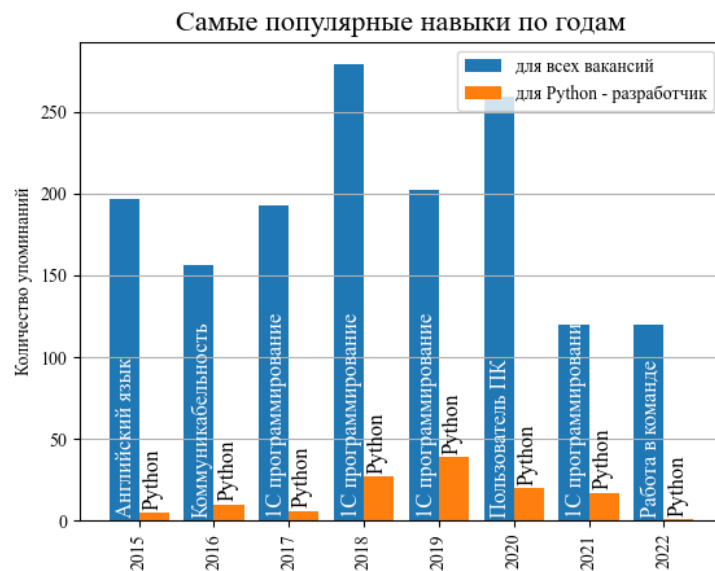


Статистика по городам

Город	Уровень зарплат	Город	Доля вакансий
Москва	95855	Москва	20.39%
Киев	89408	Санкт-Петербург	9.73%
Санкт-Петербург	84903	Новосибирск	3.82%
Новосибирск	74758	Минск	3.03%
Томск	72769	Казань	2.06%
Екатеринбург	67330	Алматы	1.97%
Казань	64593	Екатеринбург	1.96%
Краснодар	64410	Киев	1.76%
Самара	63009	Самара	1.54%
Красноярск	62601	Нижний Новгород	1.49%

Статистика по навыкам

Год	Самый популярный скилл	Количество упоминаний	Самый популярный скилл для Python - разработчик	Количество упоминаний
2015	Английский язык	197	Python	5
2016	Коммуникабельность	156	Python	10
2017	1С программирование	193	Python	6
2018	1С программирование	279	Python	27
2019	1С программирование	202	Python	39
2020	Пользователь ПК	259	Python	20
2021	1С программирование	120	Python	17
2022	Работа в команде	120	Python	1



Самый самый частый навык - JS программирование, 1141 упоминаний.

Самый самый частый навык для Python-разработчика - Python, 125 упоминаний.