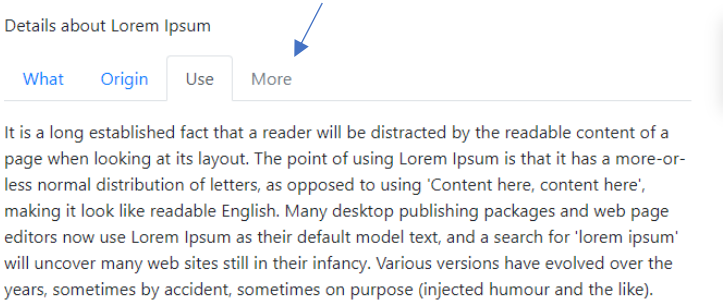
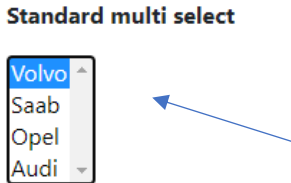


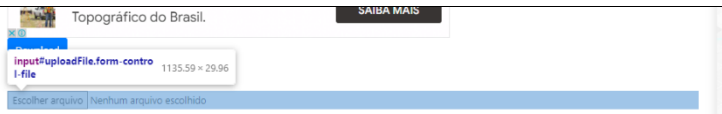
RELATÓRIO DE DEFEITOS

Identificador:	001
Título:	A opção “More” para ver mais detalhes não está clicável
Descrição:	Existe um botão de “More” na aba widgets>>Tabs e o mesmo não é clicável
Data do relatório de defeito:	04/02/2022 – 19h31
Autor:	Grupo 5 (Fernando Bade, Geyson Kaio, Juliana Ruama, Guilherme Carvalho, Lucas Gabriel)
Identificação do Elemento Teste:	Widgets>>Tabs
Versão	N/A
Ambiente	Windows 10 Pro; Versão 101.0.4951.67 (Versão oficial) 64 bits
Passos para reprodução:	<ol style="list-style-type: none">1. Entrar no site;2. Na página inicial, clicar em “Widgets” e em seguida em “Tabs”;3. Clicar na opção “More”
Resultado esperado:	Abrir uma nova guia flutuante com mais detalhes sobre a aplicação
Resultado obtido:	Ao clicar em “More” nada acontece, a opção não está clicável
Criticidade:	Média
Prioridade:	Baixa
Status do defeito:	Novo
Evidências:	 <p>Details about Lorem Ipsum</p> <p>What Origin Use More</p> <p>It is a long established fact that a reader will be distracted by the readable content of a page when looking at its layout. The point of using Lorem Ipsum is that it has a more-or-less normal distribution of letters, as opposed to using 'Content here, content here', making it look like readable English. Many desktop publishing packages and web page editors now use Lorem Ipsum as their default model text, and a search for 'lorem ipsum' will uncover many web sites still in their infancy. Various versions have evolved over the years, sometimes by accident, sometimes on purpose (injected humour and the like).</p>

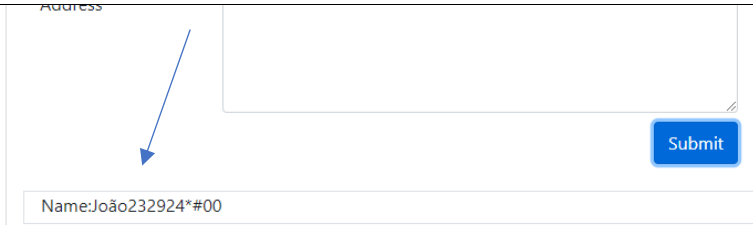
RELATÓRIO DE DEFEITOS

Identificador:	002
Título:	standart multi select
Descrição:	O título não é condizente com o tipo de seletor, ele é de seleção única.
Data do relatório de defeito:	17/05/2022 - 22:21
Autor:	Grupo 5 (Fernando Bade, Geyson Kaio, Juliana Ruama, Guilherme Carvalho, Lucas Gabriel)
Identificação do Elemento Teste:	https://github.com/IvinRodrigues/SummerWeek/tree/bugged
Versão	N/A
Ambiente	Linux PopOs 20.04 LTS; 5.2.2623.46 (Stable channel) stable (64-bit)
Passos para reprodução:	<ol style="list-style-type: none">1. Iniciar a aplicação;2. Navegar para aba de widgets;3. Select menu;4. clicar no menu de título 'standart multi select'
Resultado esperado:	O menu permitir selecionar vários itens
Resultado obtido:	O menu permite selecionar somente um item.
Criticidade:	Grave
Prioridade:	Média
Status do defeito:	Novo
Evidências:	 <p>The screenshot shows a widget titled 'Standard multi select'. Below the title is a list box containing the items 'Volvo', 'Saab', 'Opel', and 'Audi'. The 'Volvo' item is highlighted in blue. A blue arrow points from the right towards the title of the widget.</p>

RELATÓRIO DE DEFEITOS

Identificador:	003
Título:	Ao clicar em qualquer área na mesma linha do botão de upload, ele ativa novamente o botão.
Descrição:	Ao lado do botão de “Escolher arquivo” possui um display que exibe o nome do arquivo de imagem selecionado. Nesta mesma linha, horizontalmente, qualquer clique nesta área reabre a janela de upload e em caso de fechamento desta janela, ela sofre um reset que exclui a imagem selecionada previamente.
Data do relatório de defeito:	17/05/2022 – 22h19
Autor:	Fernando Bade
Identificação do Elemento Teste:	https://demoqa.com/upload-download
Versão	N/A
Ambiente	<ul style="list-style-type: none">Windows 10 Pro - Versão 21H1 - Experiência Windows Feature Experience Pack 120.2212.4170.0; Chrome Versão 101.0.4951.67 (Versão oficial) 64 bits.
Passos para reprodução:	<ol style="list-style-type: none">1. Clicar no botão “Escolher arquivo”, sob a etiqueta “Select a file”;2. Selecione um arquivo de imagem .jpeg e clique em “Abrir”;3. Clique no nome do arquivo selecionado, ao lado do botão “Escolher arquivo”, ou ainda, em qualquer área na mesma linha horizontal deste botão;4. Clique em cancelar na nova janela que será aberta, não selecionando nenhuma imagem.
Resultado esperado:	Não deveria haver nenhuma ação ao clicar no nome do arquivo ou na extensão horizontal do botão para enviar imagem.
Resultado obtido:	Ativação por clique em toda a extensão horizontal do botão, e quando cancelada a nova ação, a imagem selecionada anteriormente desaparece.
Criticidade:	Alta
Prioridade:	Alta
Status do defeito:	Novo
Evidências:	

RELATÓRIO DE DEFEITOS

Identificador:	004
Título:	Full name aceita caracteres especiais e números
Descrição:	Full name está aceitando o submit quando colocado números e caracteres especiais
Data do relatório de defeito:	17/05/2022 – 22h24
Autor:	Grupo 5 (Fernando Bade, Geyson Kaio, Juliana Ruama, Guilherme Carvalho, Lucas Gabriel)
Identificação do Elemento Teste:	Elements - Text Box
Versão	N/A
Ambiente	Windows 10 Pro; Versão 101.0.4951.67 (Versão oficial) 64 bits
Passos para reprodução:	<ol style="list-style-type: none">1. Iniciar a aplicação;2. Clicar em Elements>>Text Box e em seguida Preencher full name;3. Submit
Resultado esperado:	Que nomes não aceitam números e caracteres especiais
Resultado obtido:	Ao clicar “Submit” o nome que tem números e caracteres especiais são salvos
Criticidade:	Grave
Prioridade:	Alta
Status do defeito:	Novo
Evidências:	 <p>The screenshot shows a web form with a text box containing the text "Name:João232924*#00". A blue arrow points to the text box. To the right of the text box is a blue button labeled "Submit".</p>