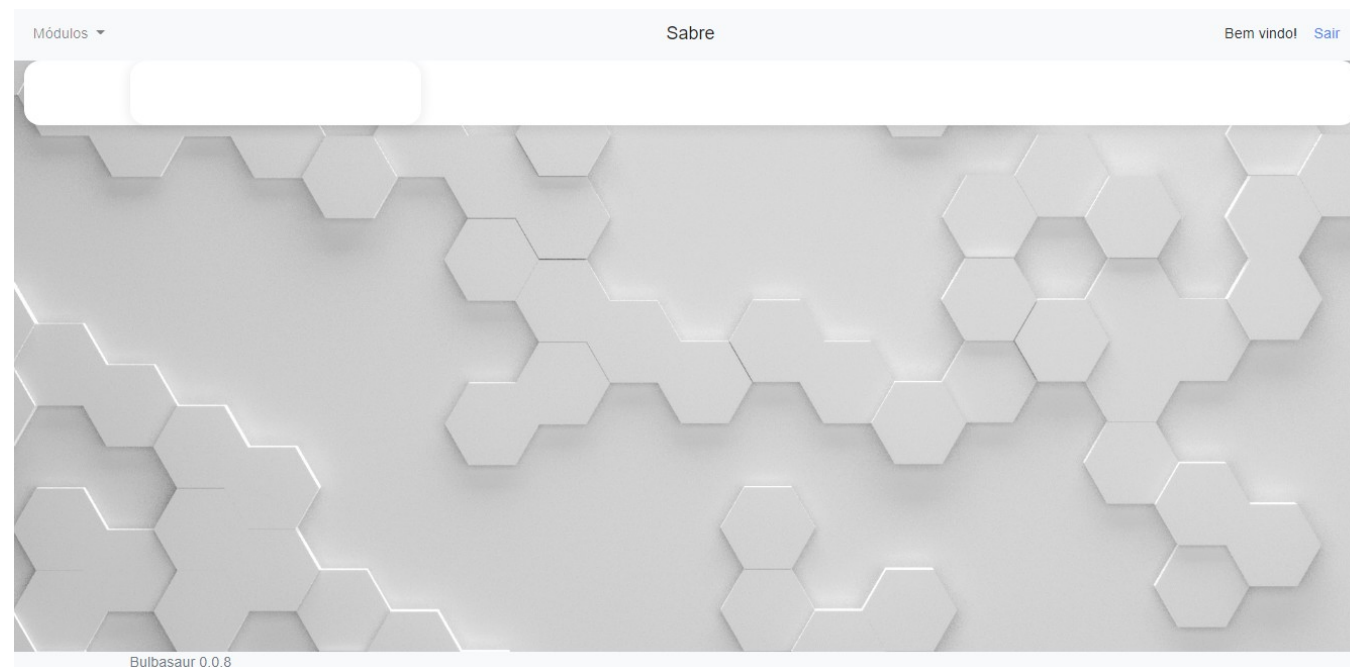


# ORIENTAÇÕES PARA UTILIZAR O SOFTWARE SABRE






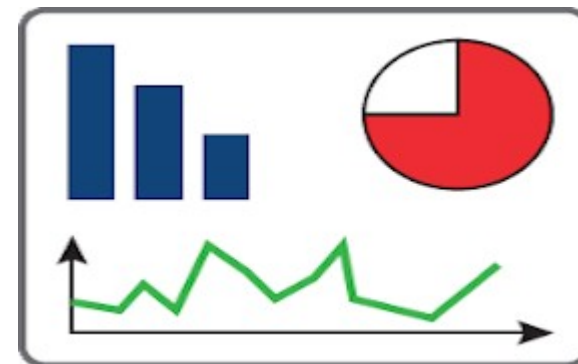
## O que é o Sabre?

Sabre é um software para controle processos administrativos.

# Objetivo

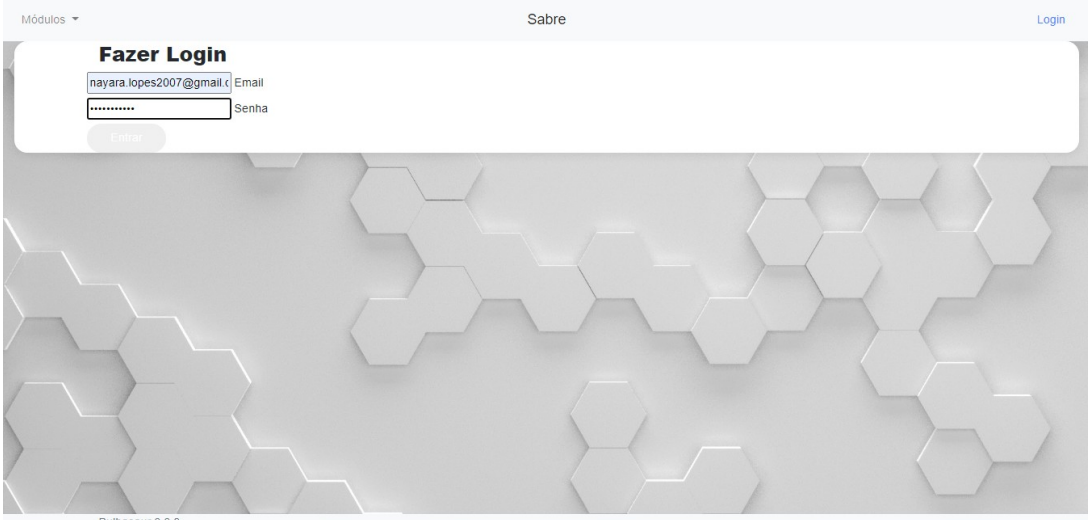
O sistema provê recursos para cadastro de usuários, afastamentos, notas, exames, locais, organizações e com isso o controle de ações dos módulos que podem ser acessados conforme seu nível de acesso.

Através de uma interface amigável ele centraliza controle de acesso, tornando-se uma ferramenta ideal para o controle total de processos administrativos e outras atividades.



# Login na plataforma

Após o Administrador fazer o cadastro do seu usuário e módulos que irá acessar, basta apenas colocar seu login e senha. No seu lado esquerdo terá uma lista com os módulos liberados para que possa utilizar.



The screenshot shows the login page of the Bulbasaur 0.0.8 application. The interface has a light gray header with a 'Módulos' dropdown menu on the left, a 'Sabre' label in the center, and a 'Login' link on the right. Below the header is a white login box titled 'Fazer Login'. Inside this box, there are two input fields: the first is labeled 'Email' and contains the text 'nayara.lopes2007@gmail.com'; the second is labeled 'Senha' and contains a series of dots. Below these fields is a light gray button labeled 'Entrar'. The background of the page features a pattern of gray hexagons. At the bottom left, the text 'Bulbasaur 0.0.8' is visible.

# Cadastro de Acesso

Permite cadastrar um novo modulo, escolhendo um usuário já cadastrado e um nível de acesso.

Nesse nível é possível escolher entre:

- Somente leitura(não sendo possível editar nem criar).
- Modificação(apenas editar)
- Administração (onde é possível realizar varias alterações).

The screenshot displays the 'Acessos' (Accesses) management interface. At the top, there's a header with 'Módulos' and 'Sabre'. Below the header, the title 'ACESSOS' is prominently displayed. A 'Novo Acesso' (New Access) button is visible. The main area contains a table with the following data:

Id	Módulo	Usuário	Nível
1	Afastamento	gezielcarvalho	Modifica
3	Disciplina	nayara	Modifica
8	Evento	gezielcarvalho	Somente

Below the table, there's another 'Novo Acesso' button. A modal form is open, allowing the user to add a new access. The modal has three dropdown menus: 'Módulo' (Select a module), 'Usuário' (Select a user), and 'Nível' (Select a level). At the bottom of the modal, there are 'Salvar' (Save) and 'Fechar' (Close) buttons. The footer of the interface shows 'Bulbasaur 0.0.8'.

# Cadastro de Afastamentos

Permite cadastrar a situação, inicio do afastamento e previsão do retorno, também é possível cadastrar as medidas realizadas e caso necessario observações.

The screenshot displays the 'AFASTAMENTOS' (Absences) form in the Bulbasaur 0.0.8 application. The form is titled 'AFASTAMENTOS' and includes a 'Novo Afastamento' button. Below this, there are input fields for 'Id Nome' and 'Setor Situação Início R'. A modal window is open, showing the following fields:

- Nome:
- Situação:
- Início:
- Retorno Previsto:
- Medidas:
- Sintomas:
- Observações:

At the bottom of the modal, there are 'Salvar' and 'Fechar' buttons. The application footer shows 'Bulbasaur 0.0.8'.



# Cadastro de Disciplinas

Permite cadastrar a disciplina a ser realizada, com isso colocar a sub-disciplina que faz parte da grade de sua disciplina.

The screenshot displays the 'DISCIPLINAS' management interface. At the top, there's a header with 'Módulos' (dropdown), 'Sabre', and 'Bem vindo! Sair'. The main section is titled 'DISCIPLINAS'. Below the title, there's a 'Nova Disciplina' button and a table with columns 'Id', 'Nome', and 'Disciplina Ações'. The table contains two rows: '1 Ciências' and '5 Programação', both with '[Raiz]' in the 'Nome' column and an 'Exibir' button in the 'Disciplina Ações' column. A modal is open, showing a form to add or edit a discipline. The modal has a close button (X) and fields for 'Nome da Disciplina:' and 'Vinculada a:', both with dropdown menus. The 'Vinculada a:' dropdown is currently set to '[Raiz]'. At the bottom of the modal are 'Salvar' and 'Fechar' buttons. The footer of the interface shows 'Bulbasaur 0.0.8'.

Id	Nome	Disciplina Ações
1	Ciências	[Raiz] Exibir
5	Programação	Ciências Exibir

**Modal Form:**

- Nome da Disciplina: [Nome da Disciplina]
- Vinculada a: [Raiz]
- Buttons: Salvar, Fechar

Bulbasaur 0.0.8

# Cadastro de Eventos

Permite cadastrar um evento a ser realizado e escolher o local que já esteja cadastrado no sistema, também é possível colocar a data de inicio e termino.

The screenshot displays the 'EVENTO' (Event) registration interface. At the top, there's a header with 'Módulos' and 'Sabre'. A user greeting 'Bem vindo!' and a 'Sair' (Logout) link are on the right. The main section is titled 'EVENTO' and contains a 'Novo Evento' button. Below this is a table with columns 'Id', 'Nome', 'Evento', and 'Inicio'. The table lists two events: '9 Virada' at 'Bahia Vitoria' on '01/08/2021' and '10 Festa' at 'Santos Silva' on '29/08/2021'. Another 'Novo Evento' button is located below the table. A modal form is open on the right, allowing for the creation of a new event. It includes fields for 'Nome do Evento', 'Local' (a dropdown menu with 'Selecione um local'), 'Inicio', and 'Termino'. 'Salvar' and 'Fechar' buttons are at the bottom of the modal. The footer of the application shows 'Bulbasaur 0.0.8'.

Id	Nome	Evento	Inicio
9	Virada	Bahia Vitoria	01/08/2021
10	Festa	Santos Silva	29/08/2021



# Cadastro Exames

Permite cadastrar os exames que irão ser realizados, com isso escolher o Tipo de Exame e a disciplina para que esse exame vai ser aplicado.

Módulos ▾ Sair Bem vindo! Sair

## EXAMES

Novo Exame

Id Enunciado	Disciplina	Tipo
1 Revisão de Português	Ciências	Matemática
7 Revisão de Português	Programação Port	

Nova Exame

Enunciado

Enunciado

Tipo Exame

Matemática

Vinculada a:

[Raiz]

Valor

Resposta

Valor

Resposta

Disciplina

Ciências

Salvar Fechar

Bulbasaur 0.0.8

# Cadastro de Local

Permite cadastrar os locais que irão ser realizados algum evento ou reunião escolhendo o setor que estará no local.

The screenshot displays a web application interface for managing locations. At the top, there is a navigation bar with 'Módulos' on the left, 'Sabre' in the center, and 'Bem vindo! Sair' on the right. The main content area is titled 'LOCAL' and features a 'Novo Local' button. Below this, there is a table with two columns: 'Id Nome' and 'Endereço'. The table contains two entries: '1 Bahia Vitoria' with 'Rua Jose Bastos Nogueira' and '3 Santos Silva' with 'Rua Mariana'. Another 'Novo Local' button is located below the table. A modal form is open, showing fields for 'Nome do Local', 'Endereço', and 'Setor'. The 'Setor' field is a dropdown menu with 'Selecione um setor' as the current selection and a list of options: 'DEV 02' and 'Pet'. At the bottom of the modal are 'Salvar' and 'Fechar' buttons. The footer of the application shows 'Bulbasaur 0.0.8'.

Id	Nome	Endereço
1	Bahia Vitoria	Rua Jose Bastos Nogueira
3	Santos Silva	Rua Mariana

# Módulos da Plataforma

Lista de modulos de toda plataforma, sendo possivel o administrador editar se o mesmo vai ficar ativo ou não.

Módulos ▾

Sobre

Bem vindol

Sair

MÓDULOS

#	Título <input type="text"/>	Nome	Ativo	Ação
2	Afastamento	afastamento	Sim	<div>Exibir</div> <div>Editar</div>
3	Disciplina	disciplina	Sim	<div>Exibir</div> <div>Editar</div>
4	Evento	evento	Sim	<div>Exibir</div> <div>Editar</div>
5	Exame	exame	Sim	<div>Exibir</div> <div>Editar</div>
6	Local	local	Sim	<div>Exibir</div> <div>Editar</div>
7	Modulo	modulo	Sim	<div>Exibir</div> <div>Editar</div>
8	Nota	nota	Sim	<div>Exibir</div> <div>Editar</div>
9	Organizacao	organizacao	Sim	<div>Exibir</div> <div>Editar</div>
10	Pessoa	pessoa	Sim	<div>Exibir</div> <div>Editar</div>
11	Presenca	presenca	Sim	<div>Exibir</div> <div>Editar</div>
12	Setor	setor	Sim	<div>Exibir</div> <div>Editar</div>

# Cadastro de Nota

Permite cadastrar as notas selecionando a pessoa e o exame que foi realizado.

The screenshot displays a web application interface for managing grades. The main header shows 'Módulos' and 'Sabre'. The user is logged in as 'Bem vindo! Sair'. The main content area is titled 'NOTAS' and features a 'Nova Nota' button. Below this, there are two dropdown menus: 'Id Pessoa' (showing '2 Nayara Suelen') and 'Exame' (showing 'Revisão de Português'). A 'Nova Nota' button is also present below these dropdowns. A modal form is open, allowing the user to select a person and an exam, and enter a value. The modal has a 'Salvar' button and a 'Fechar' button. The footer of the application shows 'Bulbasaur 0.0.8'.

Módulos ▾ Sabre Bem vindo! Sair

## NOTAS

Nova Nota

Id Pessoa Exame

2 Nayara Suelen Revisão de Português

Nova Nota

Pessoa

Selecione uma pessoa ▾

Exame

Selecione um exame ▾

Valor

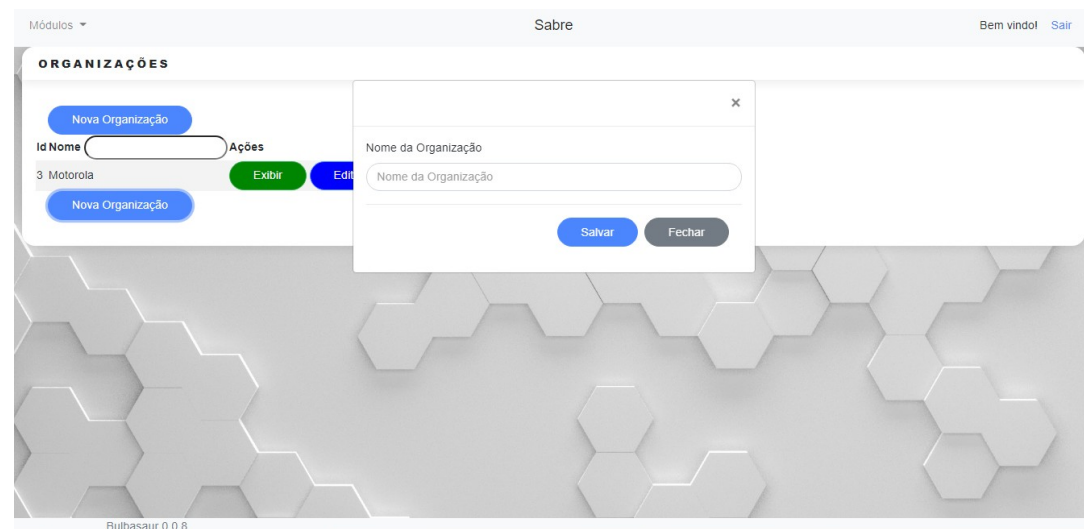
Valor

Salvar Fechar

Bulbasaur 0.0.8

# Cadastro de Organização

Permite cadastrar uma nova organização.



# Cadastro de Pessoas

Permite ao usuário selecionar seu setor atual e registra informações cadastrais completas.

The screenshot displays a web application interface. At the top, there is a navigation bar with 'Módulos' on the left, 'Sabre' in the center, and 'Bem vindo! Sair' on the right. Below this, a modal window titled 'CADASTRO' is open. Inside the modal, on the left, is a table with the following data:

Título	Nome usual	NP
Dev	Nayara	10
Cabelo	Kaka	5
Organizacao	Geziel Master	10

To the right of the table is a 'Novo cadastro' button. Further right is a detailed registration form with the following fields:

- Nome Completo (input field)
- Título (input field)
- CPF (input field)
- Matrícula (input field)
- Setor (dropdown menu with options: DEV 02, DEV 02, Pet; the first 'DEV 02' is selected)
- Nome Usual (input field)
- Documento (input field)
- Nível Proficiência (input field)

At the bottom right of the modal are 'Salvar' and 'Fechar' buttons.



# Cadastro de Presença

Permite cadastrar as presenças selecionando um evento e uma pessoa já cadastrada no sistema.

The screenshot displays the 'PRESENCAS' (Presences) module interface. At the top, there's a header with 'Módulos' and 'Sabre'. On the right, it says 'Bem vindo!' and 'Sair'. The main content area is titled 'PRESENCAS' and features a 'Nova Presença' button. Below this is a table with columns 'Id', 'Pessoa', 'Evento', and 'Ações'. The table lists two entries: '9 Karina Jesus' with 'Virada' and '10 Nayara Suelen' with 'Festa'. Each entry has a green 'Exibir' button. A modal window is open, allowing the user to select a 'Pessoa' (Selecione uma pessoa) and an 'Evento' (Selecione um evento) from dropdown menus. The modal includes 'Salvar' and 'Fechar' buttons. The footer of the page shows 'Bulbasaur 0.0.8'.

Id	Pessoa	Evento	Ações
9	Karina Jesus	Virada	<button>Exibir</button>
10	Nayara Suelen	Festa	<button>Exibir</button>

# Cadastro de Setor

Permite cadastrar o setor e selecionar uma organização.

The screenshot displays the 'SETORES' (SECTORS) management interface in the Bulbasaur 0.0.8 application. The interface includes a table of existing sectors and a modal for creating a new one.

**Table: SETORES**

Id	Nome	Organização	Ações
1	DEV 02	Motorola	<button>Exibir</button>
7	Pet	Motorola	<button>Exibir</button>

**Modal: Novo Setor**

Nome do Setor:

Organização:

Salvar Fechar

Bulbasaur 0.0.8

# Cadastro de Tipo de Exame

Permite cadastrar um novo Tipo de exame.

The screenshot shows a web application interface for managing exam types. At the top, there is a header with 'Módulos' on the left, 'Sabre' in the center, and 'Bem vindo! Sair' on the right. Below the header, the main section is titled 'TIPO EXAMES'. On the left side of this section, there is a table with two rows: '1 Matematica' and '2 Português'. Each row has a green 'Exibir' button and a blue 'Editar' button. Above the table, there is a blue 'Novo Tipo Exame' button. To the right of the table, there is a form for adding a new exam type. It has a label 'Nome do Tipo Exame' and a text input field. Below the input field, there are two buttons: a blue 'Salvar' button and a grey 'Fechar' button. The background of the application has a hexagonal pattern.

Id	Nome	Ações
1	Matematica	<button>Exibir</button> <button>Editar</button>
2	Português	<button>Exibir</button> <button>Editar</button>

Novo Tipo Exame

Nome do Tipo Exame

Salvar Fechar

Bulbasaur 0.0.8

# Cadastro de Usuários

Permite cadastrar um novo usuário, com essa funcionalidade é possível após o cadastro verificar o setor que o usuário pertence.

The screenshot displays a web application interface with a modal window titled "Sabre" for user registration. The background shows a "CREDENCIAIS" section with a table of users and a "Nova credencial" button.

**Background Interface:**

- Top bar: Módulos ▾, Bem vindo! Sair
- Section: CREDENCIAIS
- Button: Nova credencial
- Table:

Id	Nome cadastrado	Credencial
37	Dev Nayara (Pet)	Nayara

**Modal Window (Sabre):**

- Nome:
- Credencial (username):
- Email:
- Senha:
- Reptita a senha:
- Buttons: Gravar credencial, Fechar (sem gravar)

At the bottom of the application, the version "Bulbasaur 0.0.8" is displayed.