

Style Guide QR-facture: Le bon design génère des revenus.

Prescriptions et recommandations de présentation pour la section paiement avec Swiss QR Code et pour le récépissé

Table des matières

3. Préface:
Les factures sont et restent des cartes de visite.
4. Configurations possibles de la section paiement avec récépissé:
Possibilités générales avec des prescriptions spéciales.
5. Prescriptions générales de présentation:
Toutes les informations importantes d'un coup d'œil.
6. Section paiement et récépissé:
Dimensions précises.
7. Section paiement et récépissé:
Dimensions précises pour les champs vides.
8. La section paiement:
Aspects généraux et spéciaux pour la présentation.
9. La section paiement:
Détails concernant les indications.
11. Le récépissé:
Aspects généraux et spéciaux pour la présentation.
12. Le récépissé:
Détails concernant les indications.
13. Swiss QR Code:
Tenir compte des dimensions lors de l'impression.
14. QR-facture avec section paiement et récépissé:
Toutes les données pertinentes sont intégrées.
15. Marquage en tant que modèle:
Présentation de la section paiement et du récépissé.
16. Marquage en tant que modèle II:
Variante police de caractères Arial.
17. Section paiement avec récépissé:
Différentes possibilités pour différents besoins.
24. Section paiement avec récépissé:
La feuille de grille pour faire le contrôle.
25. Section paiement non valable avec récépissé:
Moins de créativité pour plus d'efficacité.
31. En-têtes multilingues:
Afin que votre section paiement avec récépissé soit compréhensible en quatre langues.
32. Questions concernant la QR-facture:
Les liens les plus importants vers des informations complémentaires.

Les factures sont et restent des cartes de visite.

La section paiement de la QR-facture transporte bien plus d'informations que les bulletins de versement actuels. La valeur ajoutée qui en résulte est accueillie par les administrations, les grandes et petites entreprises ainsi que les particuliers.

Afin que le traitement de la QR-facture soit garanti, il est nécessaire que certaines conditions soient remplies lors de la conception de la section paiement avec Swiss QR Code et récépissé. Celles-ci seront abordées de manière détaillée dans ce document (en complément des Implementation Guidelines). De cette façon, après le changement, vos factures resteront toujours vos cartes de visite.

Possibilités générales avec des prescriptions spéciales.

Variante 1: Section paiement et récépissé intégrés dans la forme papier

Si la section paiement avec récépissé est intégrée dans une QR-facture sous forme papier, une perforation est obligatoire entre les indications concernant la facture et la section paiement avec récépissé ainsi qu'entre la section paiement et le récépissé.

Variante 2: Section paiement et récépissé en tant que pièce jointe sous forme papier


Une perforation entre la section paiement et le récépissé est aussi nécessaire si la section paiement avec récépissé est jointe sous forme d'impression séparée à une QR-facture.

Variante 3: QR-facture sous forme PDF

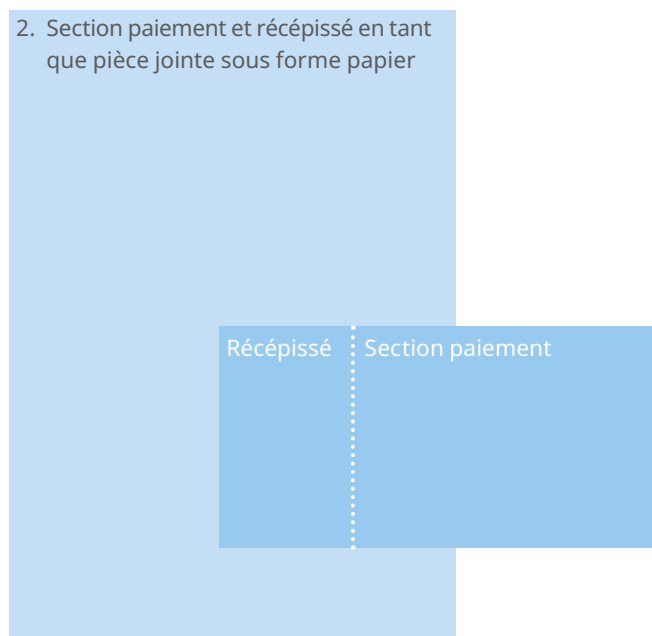
Si la QR-facture avec section paiement et récépissé est envoyée électroniquement sous forme de fichier PDF, des lignes et **un symbole de ciseaux** doivent être imprimés entre les indications concernant la facture et la section paiement avec récépissé ainsi qu'entre la section paiement et le récépissé.

A la place du symbole de ciseaux, la mention «**A détacher avant le versement**» peut aussi être imprimée au-dessus de la ligne (en dehors de la section paiement).


1. Section paiement et récépissé intégrés dans la forme papier



2. Section paiement et récépissé en tant que pièce jointe sous forme papier



3. QR-facture sous forme PDF



Toutes les informations importantes d'un coup d'œil.

Les prescriptions et recommandations suivantes de présentation se rapportent aux trois configurations possibles de la section paiement et du récépissé:

- section paiement intégrée dans une QR-facture sous forme papier
- en tant qu'annexe à une QR-facture sous forme papier
- intégrée dans une QR-facture pour les factures électroniques (par ex. e-mail), par ex. en format PDF

Les prescriptions de présentation de la section paiement avec récépissé sont applicables indépendamment du fait qu'elle est intégrée dans une facture ou jointe à celle-ci.

Placement de la section paiement et du récépissé

Si la section paiement avec récépissé est intégrée dans une QR-facture, celle-ci doit être placée obligatoirement sur l'arête de coupe inférieure.

Format et qualité de papier

La section paiement et le récépissé doivent être créés dans le format paysage DIN A6/5 (210 x 105 mm) sur du papier blanc naturel ou blanc avec un poids de 80 g/m² au minimum à 100 g/m² au maximum. L'utilisation de papiers recyclés, FSC et TCF approuvés est autorisée. Les papiers standard couchés/enduits et réfléchissants ne sont en revanche pas admis.

Polices, couleur et tailles de caractères

Les polices sans empattement suivantes sont autorisées:

- Arial
- Frutiger
- Helvetica
- Liberation Sans

La couleur des caractères est toujours le noir. L'écriture ne peut être ni mise en italique ni soulignée.

Tailles de caractères de la section paiement

Le titre «Section paiement» doit être représenté en 11 pt (**gras**). La taille de caractères des en-têtes ainsi que des valeurs correspondantes pour les zones «Montant» et «Indications» (voir l'aperçu en page 6) est comprise entre 6 pt et 10 pt, la taille de caractères des valeurs devant être plus grande de 2 pt par rapport à celle de l'en-tête.

Pour les en-têtes, il est recommandé d'utiliser une taille de caractères de 8 pt et pour les valeurs correspondantes une taille de caractères de 10 pt. Le titre «Section paiement» avec une taille de caractères de 11 pt (**gras**) constitue une exception. La taille de caractères de la procédure alternative est de 7 pt.

Tailles de caractères du récépissé

La taille de caractères pour le récépissé est de 6 pt pour les en-têtes (**gras**) et de 8 pt pour les valeurs correspondantes. Le titre «Récépissé» avec une taille de caractères de 11 pt (**gras**) constitue une exception.

Langues de correspondance

La section paiement avec récépissé peut être créée dans les langues de correspondance suivantes:

- Allemand
- Français
- Italien
- Anglais

Le choix de la langue de correspondance est libre pour l'émetteur de factures.

IBAN et références client

La référence QR est organisée en groupes de 5 caractères. La Creditor Reference en groupes de 4 caractères. L'IBAN est organisé en groupes de 4 caractères. Une différence néanmoins: Le groupement de la référence QR est justifié à droite, l'IBAN et la Creditor Reference sont justifiés à gauche.

- Exemple référence QR:
21 00000 00003 13947 14300 09017
- Exemple référence SCOR (Creditor Reference):
RF18 5390 0754 7034
- Exemple IBAN:
CH43 3199 9000 0012 6578 9

Dimensions

Les illustrations suivantes sont à l'échelle (1:1) et cotées en millimètres

Veillez noter que lors de l'impression de ce document, le format A4 entier est légèrement réduit et que par conséquent la précision des dimensions indiquées n'est plus garantie.

Dimensions précises pour les champs vides.

La section paiement avec réception peut aussi être mise en œuvre utilisant des champs vides dans la zone Montant et pour «Payable par». Avec les spécifications suivantes:

Section paiement

Si le débiteur n'existe pas dans le Swiss QR Code, il convient d'utiliser l'en-tête

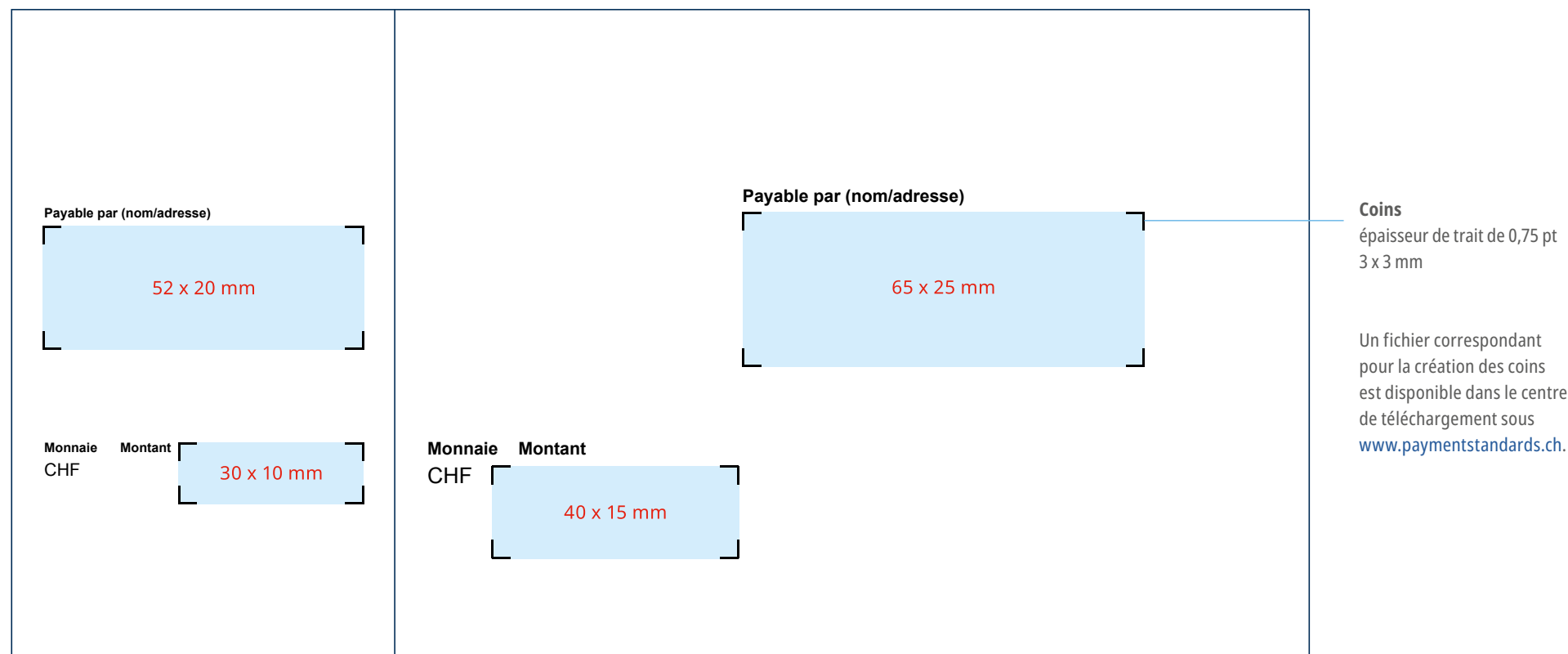
«Payable par (nom/adresse)» à la place de «Payable par» et une zone sans couleur, de dimensions 65 x 25 mm, doit être placée et des coins noirs d'une épaisseur de trait de 0,75 pt doivent être imprimés. Si le Swiss QR Code ne comporte aucun montant, une zone sans couleur, de dimensions 40 x 15 mm et comportant

des coins noirs, doit être imprimée.

Réception

Si le débiteur n'existe pas dans le Swiss QR Code, il convient d'utiliser l'en-tête «Payable par (nom/adresse)» à la place de «Payable par» et une zone sans couleur, de dimensions 52 x 20 mm, doit être placée et des coins noirs d'une épaisseur

de trait de 0,75 pt doivent être imprimés. Si le Swiss QR Code ne comporte aucun montant, une zone sans couleur, de dimensions 30 x 10 mm et comportant des coins noirs, doit être imprimée.



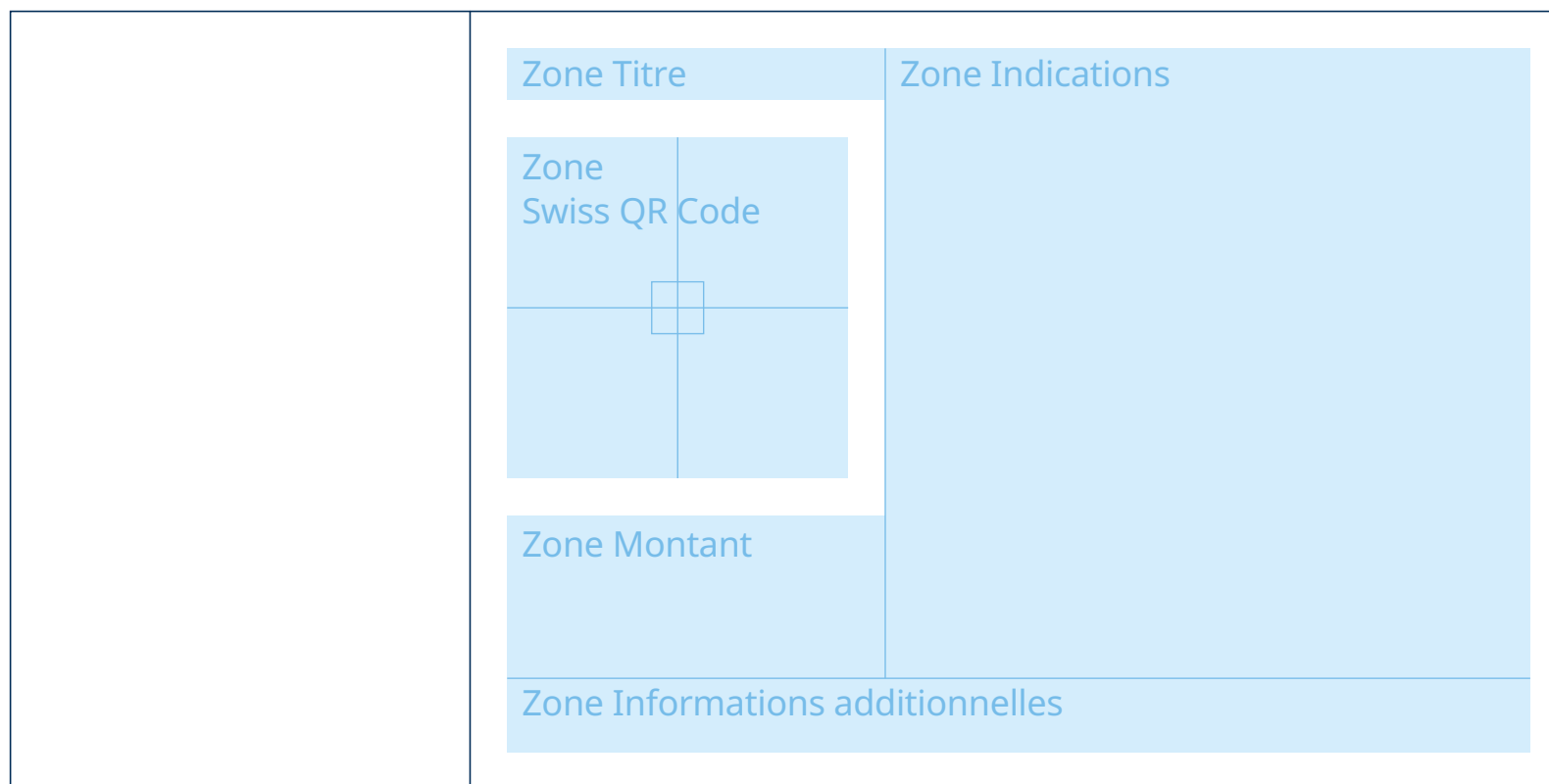
La section paiement:

Aspects généraux et spéciaux pour la présentation.

La **section paiement** est dans le format 148 x 105 mm. Peu importe qu'elle soit intégrée dans une facture ou disponible sous forme de pièce jointe, elle doit être

placée obligatoirement à droite du récépissé. Elle possède la même hauteur que le récépissé et occupe l'espace restant de telle sorte que la section paiement et le

récépissé ensemble constituent la longueur du petit côté du format DIN A4 (210 x 105 mm).



La section paiement:

Détails concernant les indications.

Zone Titre

Dans la zone Titre, le titre «Section paiement» doit être imprimé avec la taille de police de 11 pt **gras**.

Zone Swiss QR Code

Dans la zone Swiss QR Code, il est garanti avec le respect de la bordure large de 5 mm que le code QR puisse être lu sans problème.

Zone Montant

La zone Montant comprend la monnaie et le montant, qui sont utilisés en tant qu'en-têtes. Les monnaies franc suisse et euro sont supportées, le code

de monnaie CHF ou EUR étant imprimé à gauche devant l'indication du montant ou le champ du montant. Si le montant figure dans le Swiss QR Code, il doit venir après le code de monnaie. Pour le caractère de séparation des milliers, il convient d'utiliser un «caractère espace» et pour le caractère de séparation des décimales le point «.».

L'indication du montant doit toujours être composée de deux décimales (par ex. CHF 1 590.00). Si le Swiss QR Code ne contient pas de montant, une zone sans couleur, de dimensions 40 x 15 mm, avec des coins noirs d'une épaisseur de trait de 0,75 pt doit être imprimée, dans laquelle le montant doit être renseigné à la main par le débiteur.

Section paiement



Compte / Payable à
CH44 3199 9123 0008 8901 2
Max Muster & Söhne
Musterstrasse 123
8000 Seldwyla

Référence
21 00000 00003 13947 14300 09017

Payable par
Simon Muster
Musterstrasse 1
8000 Seldwyla

Monnaie	Montant
CHF	2 500.25

Name AV1: UV;UltraPay005;12345
Name AV2: XY;XYService;54321

Zone Indications

Voir la page suivante.

Zone Informations additionnelles

Dans la zone Informations additionnelles, est affiché le «Créancier final» si celui-ci est existant. A la place de la désignation «Créancier final», la désignation «En faveur de» (**gras**) est placée avant les valeurs correspondantes dans le Swiss QR Code. Dans le Swiss QR Code, 100 caractères alpha-numériques sont à chaque fois disponibles pour un maximum

de deux «Procédures alternatives». Environ 90 caractères peuvent être imprimés au maximum dans une ligne, de telle sorte que le cas échéant les indications existantes dans le code QR ne peuvent pas toutes être imprimées. Dans ce cas, l'impression raccourcie doit être identifiée par «...» à la fin de la ligne, en assurant que les données personnelles soient affichées.

Détails concernant les indications.

Zone Indications

Dans la zone Indications, toutes les valeurs d'importance pour un paiement tirées du Swiss QR Code doivent être imprimées. Si aucune valeur n'est contenue dans le Swiss QR Code, les en-têtes correspondants ne doivent pas être affichés.

Ainsi, chaque indication doit être identifiée par un en-tête et représentée dans l'ordre suivant:

Titre	Remarques
Compte / Payable à	IBAN/QR-IBAN selon le Swiss QR Code. L'impression s'effectue par blocs de 4 caractères (5 groupes de 4 caractères, dernier caractère séparé). Titulaire du compte indiqué.
Référence	Référence QR ou Creditor Reference (ISO 11649). L'impression de la référence QR s'effectue par blocs de 5 caractères (commençant avec 2 caractères, ensuite 5 groupes de 5 caractères). L'impression de la Creditor Reference s'effectue par blocs de 4 caractères (où le dernier bloc peut aussi contenir moins de 4 caractères). Les zéros de tête peuvent être omis dans la partie visible.
Informations supplémentaires	Informations supplémentaires pour le destinataire de la facture Ici sont indiqués les contenus des éléments de données «Ustrd» (Communication structurée) et «StrdBkginf» (Informations de facture). Les deux champs peuvent contenir ensemble jusqu'à 140 caractères. Si les deux champs sont renseignés, un saut de ligne doit avoir lieu après les informations provenant du premier élément «Ustrd» (Communication structurée). Si la place disponible est insuffisante, le saut de ligne peut être omis (compromette la lisibilité). Si toutes les indications contenues dans le code QR ne peuvent pas être affichées, l'impression raccourcie doit être identifiée à la fin avec «...», en assurant que les données personnelles soient affichées.
Payable par ou Payable par (nom/adresse)	Si le débiteur n'existe pas dans le Swiss QR Code, il convient d'utiliser l'en-tête «Payable par (nom/adresse)» à la place de «Payable par» et une zone sans couleur avec des coins noirs d'une épaisseur de trait de 0,75 pt doit être imprimée. La zone doit avoir une dimension minimale de 65 x 25 cm. Un fichier correspondant est disponible dans le centre de téléchargement sous www.paymentstandards.ch .

Le récépissé:

Aspects généraux et spéciaux pour la présentation.

Le **récépissé** est dans le format 62 x 105 mm. Il doit être placé obligatoirement à gauche de la section paiement. Il possède la même hauteur que la section paiement et occupe l'espace restant de telle sorte que la section paiement et le récépissé ensemble constituent la longueur du petit côté du format DIN A4 (210 x 105 mm).

Si la place disponible est limitée, il est autorisé:

- d'apposer des indications dans une taille de caractères plus petite et donc différente de celle de la section paiement. La taille minimale est de 6 pt.

- pour l'adresse de créanciers (Payable à) et de débiteurs (Payable par), d'omettre la rue et le numéro de maison.

Zone Titre

Zone Indications

Zone Montant

Zone Point de dépôt

Le récépissé:

Détails concernant les indications.

Zone Titre

Dans la zone Titre, le titre «Récépissé» doit être imprimé avec la taille de police de 11 pt **gras**.

Récépissé

Compte / Payable à

CH44 3199 9123 0008 8901 2

Max Muster & Söhne

Musterstrasse 123

8000 Seldwyla

Référence

21 00000 00003 13947 14300 09017

Payable par

Simon Muster

Musterstrasse 1

8000 Seldwyla

Monnaie

CHF

Montant

2 500.25

Point de dépôt

Zone Indications

Dans la zone Indications, les valeurs utilisées doivent être imprimées à l'identique de celles du Swiss QR Code. Si aucune valeur n'est contenue dans le Swiss QR Code, les en-têtes correspondants ne doivent pas être affichés. De plus, chaque indication doit être identifiée par un en-tête. Les valeurs suivantes doivent, si contenues dans le Swiss QR Code, apparaître dans l'ordre suivant:

Titre	Remarques
Compte / Payable à	IBAN/QR-IBAN selon le Swiss QR Code. L'impression s'effectue par blocs de 4 caractères (5 groupes de 4 caractères, dernier caractère séparé). Titulaire du compte indiqué.
Référence	Référence QR ou Creditor Reference (ISO 11649). L'impression de la référence QR s'effectue par blocs de 5 caractères (commençant avec 2 caractères, ensuite 5 groupes de 5 caractères). L'impression de la Creditor Reference s'effectue par blocs de 4 caractères (où le dernier bloc peut aussi contenir moins de 4 caractères). Les zéros de tête peuvent être omis dans la partie visible.
Payable par ou Payable par (nom/adresse)	Si le débiteur n'existe pas dans le Swiss QR Code, il convient d'utiliser l'en-tête «Payable par (nom/adresse)» à la place de «Payable par» et une zone sans couleur avec des coins noirs d'une épaisseur de trait de 0,75 pt doit être imprimée. La zone doit avoir une dimension minimale de 65 x 25 cm. Un fichier correspondant est disponible dans le centre de téléchargement sous www.paymentstandards.ch .

Zone Montant

La zone Montant comprend la monnaie et le montant, qui doivent être imprimés en tant qu'en-têtes. Les monnaies franc suisse et euro sont supportées, le code de monnaie CHF ou EUR étant imprimé à gauche devant l'indication du montant ou le champ du montant. Si le montant figure dans le Swiss QR Code, il doit venir après le code de monnaie. Pour le caractère de séparation des milliers, il convient d'utiliser un «caractère espace» et pour

le caractère de séparation des décimales le point «.». L'indication du montant doit toujours être composée de deux décimales (par ex. CHF 1 590.00). Si le Swiss QR Code ne contient pas de montant, une zone sans couleur, de dimensions 40 x 15 mm, avec des coins noirs d'une épaisseur de trait de 0,75 pt doit être imprimée, dans laquelle le montant doit être renseigné à la main par le débiteur.

Zone Point de dépôt

La zone Point de dépôt contient le libellé «Point de dépôt», qui doit être imprimé, justifié à droite, dans la langue de correspondance en question.

Tenir compte des dimensions lors de l'impression.

Dimension lors de l'impression

Les dimensions du Swiss QR Code lors de l'impression doivent toujours être de 46 x 46 mm (sans marge), indépendamment de la version du code QR. Selon la résolution de l'imprimante, le Swiss QR Code produit doit être agrandi ou réduit en conséquence. Cela doit être fait sur la base d'une image vectorielle pour maintenir la qualité du Swiss QR Code.

Marge selon ISO 18004

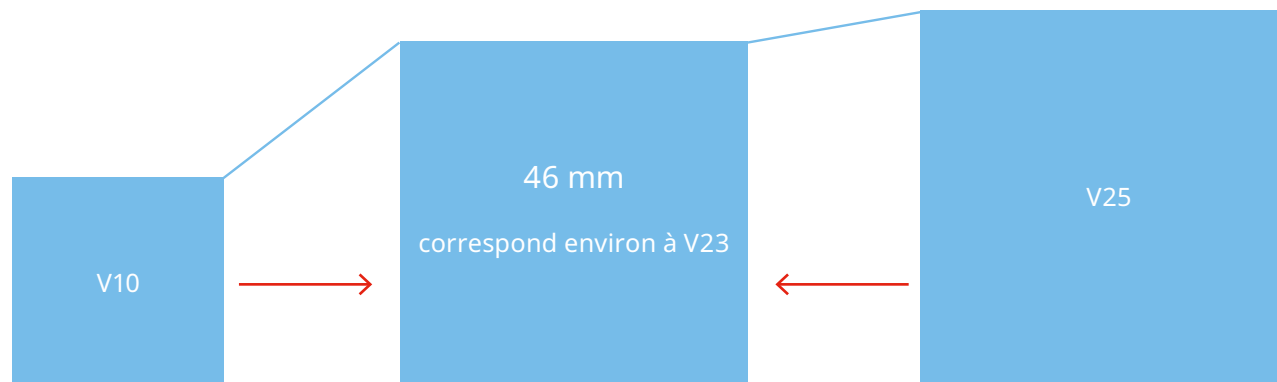
Afin d'assurer la lisibilité du code QR, une marge non imprimée d'une largeur de quatre modules (correspondant à ≥ 1.6 mm) doit être prévue autour du code QR. Dans les recommandations de présentation, cette marge a été étendue à 5 mm pour améliorer la convivialité pour les utilisateurs.

Caractère distinctif

Pour augmenter l'identifiabilité et la différenciation pour l'utilisateur, le Swiss QR Code créé est à superposer pour l'impression avec un logo de croix suisse centré dans la dimension 7 x 7 mm. Un fichier ad hoc avec le logo est disponible dans le centre de téléchargement sous www.paymentstandards.ch.



 Croix suisse
7 x 7 mm



Toutes les données pertinentes sont intégrées.

L'exemple d'une QR-facture fictive montre comment les données pertinentes de la facture (y compris le détail des travaux effectués) sont reprises dans la section paiement et le récépissé.

**MAX MUSTER
& Söhne**

Max Muster & Söhne - Musterstrasse 123 - 8000 Seldwyla - Telefon 012 345 67 89 - www.qr-facture.ch

Simon Muster
Musterstrasse 1
8000 Seldwyla

Date: 15.01.2021

Facture bulletin n° 999
Cher Monsieur,
Veuillez trouver ci-après la facturation détaillée des activités que vous avez commandées:

Position	Désignation	Quantité	Prix unitaire	Total
1	Paielement du déplacement	1	à CHF 46.40	CHF 46.40
			Total intermédiaire	CHF 46.40
			TVA 7,7%	CHF 3.60
			Total de la facture	CHF 50.00

Nous vous prions d'effectuer le virement du montant de la facture dans les 30 jours.
Veuillez agréer nos salutations les meilleures.

Max Muster & Söhne

Récepissé
Compte / Payable à
CH64 3196 1000 0044 2155 7
Max Muster & Söhne
Musterstrasse 123
8000 Seldwyla
Référence
00 00082 07791 22585 74212 86694
Payable par
Simon Muster
Musterstrasse 1
8000 Seldwyla
Monnaie
CHF
Montant
50.00
Point de dépôt

Section paiement

Compte / Payable à
CH64 3196 1000 0044 2155 7
Max Muster & Söhne
Musterstrasse 123
8000 Seldwyla
Référence
00 00082 07791 22585 74212 86694
Informations supplémentaires
Paielement du déplacement
Payable par
Simon Muster
Musterstrasse 1
8000 Seldwyla
Monnaie
CHF
Montant
50.00

Présentation de la section paiement et du récépissé.

L'illustration montre les éléments constitutifs qui se répètent sur chaque QR-facture.

1 Titre R/P

Police de caractères Frutiger Bold

Taille de caractères 11 pt

2 En-tête R

Police de caractères Frutiger Bold

Taille de caractères 6 pt

Interlignage 9 pt

3 Valeur R

Police de caractères Frutiger Rom.

Taille de caractères 8 pt

Interlignage 9 pt

4 Montant R

Police de caractères Frutiger Rom.

Taille de caractères 8 pt

Interlignage 11 pt

5 Point de dépôt

Police de caractères Frutiger Bold

Taille de caractères 6 pt

Interlignage 8 pt

R = Récépissé P = Section paiement

■ **Interlignage:** Récépissé 9 pt et section paiement 11 pt, entre les blocs de texte une ligne vide. Etant donné qu'il n'y a pas de placements fixes des différents blocs de texte, l'ensemble est chaque fois décalé vers le haut en cas de blocs de texte manquants.

<p>1 Récépissé</p> <p>2 Compte / Payable à 3 CH44 3199 9123 0008 8901 2 Max Muster & Söhne Musterstrasse 123 8000 Seldwyla</p> <p>■ Référence 21 00000 00003 13947 14300 09017</p> <p>■ Payable par Simon Muster Musterstrasse 1 8000 Seldwyla</p> <table> <tr> <td>Monnaie</td> <td>Montant</td> </tr> <tr> <td>CHF</td> <td>1 949.75 4</td> </tr> </table> <p>5 Point de dépôt</p>	Monnaie	Montant	CHF	1 949.75 4	<p>1 Section paiement</p> <div data-bbox="728 805 1075 1157"> </div> <p>6 Monnaie Montant CHF 1 949.75 8</p> <p>6 Compte / Payable à 7 CH44 3199 9123 0008 8901 2 Max Muster & Söhne Musterstrasse 123 8000 Seldwyla</p> <p>■ Référence 21 00000 00003 13947 14300 09017</p> <p>■ Informations supplémentaires Auftrag vom 15.06.2020 //S1/10/10201409/11/170309/20/14000000/ 30/106017086</p> <p>■ Payable par Simon Muster Musterstrasse 1 8000 Seldwyla</p> <p>9 Name AV1: UV;UltraPay005;12345 Name AV2: XY;XYService;54321</p>
Monnaie	Montant				
CHF	1 949.75 4				

6 En-tête P

Police de caractères Frutiger Bold

Taille de caractères 8 pt

Interlignage 11 pt

7 Valeur P

Police de caractères Frutiger Rom.

Taille de caractères 10 pt

Interlignage 11 pt

8 Montant P

Police de caractères Frutiger Rom.

Taille de caractères 10 pt

Interlignage 13 pt

9 Informations additionnelles P

Police de caractères Frutiger Bold/
Frutiger Rom.

Taille de caractères 7 pt

Interlignage 8 pt

Variante police de caractères Arial.

Vous pouvez bien entendu également concevoir votre section paiement avec récépissé avec les polices de caractères Arial, Helvetica et Liberation Sans.

Une combinaison de ces polices n'est certes pas interdite, mais n'est pas recommandée.

Récépissé Compte / Payable à CH44 3199 9123 0008 8901 2 Max Muster & Söhne Musterstrasse 123 8000 Seldwyla Référence 21 00000 00003 13947 14300 09017 Payable par Simon Muster Musterstrasse 1 8000 Seldwyla <table><tr><td>Monnaie</td><td>Montant</td></tr><tr><td>CHF</td><td>2 500.25</td></tr></table> Point de dépôt	Monnaie	Montant	CHF	2 500.25	Section paiement  <table><tr><td>Monnaie</td><td>Montant</td></tr><tr><td>CHF</td><td>2 500.25</td></tr></table> Compte / Payable à CH44 3199 9123 0008 8901 2 Max Muster & Söhne Musterstrasse 123 8000 Seldwyla Référence 21 00000 00003 13947 14300 09017 Payable par Simon Muster Musterstrasse 1 8000 Seldwyla Name AV1: UV;UltraPay005;12345 Name AV2: XY;XYService;54321	Monnaie	Montant	CHF	2 500.25
Monnaie	Montant								
CHF	2 500.25								
Monnaie	Montant								
CHF	2 500.25								

Section paiement avec récépissé:

Différentes possibilités pour différents besoins.

Les administrations, les grandes et petites entreprises ainsi que les particuliers ont des besoins très différents. La QR-facture offre différentes possibilités – parfaitement adaptées à vos intérêts spécifiques. La référence et la communication peuvent être combinées. Les modèles ci-après de la section paiement avec récépissé couvrent les formes représentées ici:

1^{er} niveau: Forme	QR-IBAN: CHXX 3XXX XXXX XXXX XXXX X	IBAN: CHXX XXXX XXXX XXXX XXXX X	IBAN sans référence: CHXX XXXX XXXX XXXX XXXX X
	+ Référence QR: XX XXXXX XXXXX XXXXX XXXXX XXXXX	+ Creditor Reference: RFXX XXXX XXXX XXXX	
2^e niveau: Variantes par forme	1a Référence: QRR Communication/IF: non Indication payable par: oui Indication montant: oui	2a Référence: SCOR Communication/IF: non Indication payable par: oui Indication montant: oui	3a Référence: non Communication/IF: oui Indication payable par: oui Indication montant: oui
	1b Référence: QRR Communication/IF: oui Indication payable par: oui Indication montant: oui	2b Référence: SCOR Communication/IF: oui Indication payable par: oui Indication montant: oui	3b Référence: non Communication/IF: non Indication payable par: non Indication montant: non

IF = Informations de facture

Les modèles suivants des sections paiement avec récépissé sont les variantes d'utilisation les plus courantes. Il ne s'agit pas d'une liste complète de toutes les variantes imaginables.

Forme	1a	Référence:	QRR
		Communication/IF:	non
		Indication payable par:	oui
		Indication montant:	oui

Récépissé

Compte / Payable à
CH44 3199 9123 0008 8901 2
Max Muster & Söhne
Musterstrasse 123
8000 Seldwyla

Référence
21 00000 00003 13947 14300 09017

Payable par
Simon Muster
Musterstrasse 1
8000 Seldwyla

Monnaie	Montant
CHF	2 500.25

Point de dépôt

Section paiement



Compte / Payable à
CH44 3199 9123 0008 8901 2
Max Muster & Söhne
Musterstrasse 123
8000 Seldwyla

Référence
21 00000 00003 13947 14300 09017

Payable par
Simon Muster
Musterstrasse 1
8000 Seldwyla

Monnaie	Montant
CHF	2 500.25

Name AV1: UV;UltraPay005;12345
Name AV2: XY;XYService;54321

Forme	1b	Référence:	QRR
		Communication/IF	oui
		Indication payable par:	oui
		Indication montant:	oui

Récépissé

Compte / Payable à
CH44 3199 9123 0008 8901 2
Max Muster & Söhne
Musterstrasse 123
8000 Seldwyla

Référence
21 00000 00003 13947 14300 09017

Payable par
Simon Muster
Musterstrasse 1
8000 Seldwyla

Monnaie	Montant
CHF	1 949.75

Point de dépôt

Section paiement



Monnaie	Montant
CHF	1 949.75

Name AV1: UV;UltraPay005;12345
Name AV2: XY;XYService;54321

Compte / Payable à
CH44 3199 9123 0008 8901 2
Max Muster & Söhne
Musterstrasse 123
8000 Seldwyla

Référence
21 00000 00003 13947 14300 09017

Informations supplémentaires
Auftrag vom 15.06.2020
//S1/10/10201409/11/170309/20/14000000/
30/106017086

Payable par
Simon Muster
Musterstrasse 1
8000 Seldwyla

Forme	2a	Référence:	SCOR
		Communication/IF:	non
		Indication payable par:	oui
		Indication montant:	oui

Récépissé

Compte / Payable à
CH58 0079 1123 0008 8901 2
Max Muster & Söhne
Musterstrasse 123
8000 Seldwyla

Référence
RF18 5390 0754 7034

Payable par
Simon Muster
Musterstrasse 1
8000 Seldwyla

Monnaie	Montant
CHF	2 500.25

Point de dépôt

Section paiement



Monnaie	Montant
CHF	2 500.25

Name AV1: UV;UltraPay005;12345
Name AV2: XY;XYService;54321

Compte / Payable à
CH58 0079 1123 0008 8901 2
Max Muster & Söhne
Musterstrasse 123
8000 Seldwyla

Référence
RF18 5390 0754 7034

Payable par
Simon Muster
Musterstrasse 1
8000 Seldwyla

Forme	2b	Référence:	SCOR
		Communication/IF:	oui
		Indication payable par:	oui
		Indication montant:	oui

Réception

Compte / Payable à
CH58 0079 1123 0008 8901 2
Max Muster & Söhne
Musterstrasse 123
8000 Seldwyla

Référence
RF18 5390 0754 7034

Payable par
Simon Muster
Musterstrasse 1
8000 Seldwyla

Monnaie	Montant
CHF	1 949.75

Point de dépôt

Section paiement



Monnaie	Montant
CHF	1 949.75

Name AV1: UV;UltraPay005;12345
Name AV2: XY;XYService;54321

Compte / Payable à
CH58 0079 1123 0008 8901 2
Max Muster & Söhne
Musterstrasse 123
8000 Seldwyla

Référence
RF18 5390 0754 7034

Informations supplémentaires
//S1/10/10201409/11/170309/20/14000000/
30/106017086/31/210122

Payable par
Simon Muster
Musterstrasse 1
8000 Seldwyla

Forme	3a	Référence:	non
		Communication/IF:	oui
		Indication payable par:	oui
		Indication montant:	oui

Récépissé

Compte / Payable à
CH58 0079 1123 0008 8901 2
Max Muster & Söhne
Musterstrasse 123
8000 Seldwyla

Payable par
Simon Muster
Musterstrasse 1
8000 Seldwyla

Monnaie	Montant
CHF	1 949.75

Point de dépôt

Section paiement



Monnaie	Montant
CHF	1 949.75

Name AV1: UV;UltraPay005;12345
Name AV2: XY;XYService;54321


Compte / Payable à
CH58 0079 1123 0008 8901 2
Max Muster & Söhne
Musterstrasse 123
8000 Seldwyla

Informations supplémentaires
Auftrag vom 15.06.2020
//S1/10/10201409/11/170309/20/14000000/
30/106017086/31/210122

Payable par
Simon Muster
Musterstrasse 1
8000 Seldwyla

Section paiement avec récépissé:


Forme	3b	Référence:	non
		Communication/IF:	non
		Indication payable par:	non
		Indication montant:	non

Récépissé Compte / Payable à CH52 0483 5012 3456 7100 0 Fondation monde meilleur Case postale 3001 Berne Payable par (nom/adresse) ┌ └ Monnaie Montant ┌ CHF ┌ └ Point de dépôt	Section paiement  Compte / Payable à CH52 0483 5012 3456 7100 0 Fondation monde meilleur Case postale 3001 Berne Payable par (nom/adresse) ┌ └ Monnaie Montant CHF ┌ └
--	---

La feuille de grille pour faire le contrôle.

La feuille de grille est conforme aux recommandations résumées dans ce Style Guide. Ce sont seulement les caractéristiques visuelles définies dans les Implementation Guidelines qui sont obligatoires.

Veillez noter que lors de l'impression de ce document, le format A4 entier est légèrement réduit et que par conséquent la précision des dimensions indiquées n'est plus garantie.

<div>Zone Titre</div> <div>Zone Indications</div>	<div>Zone Titre</div> <div> <div>Zone Swiss QR Code</div> <div>  </div> </div> <div>Zone Montant</div> <div>Zone Informations additionnelles</div>	Zone Indications
---	--	------------------

Moins de créativité pour plus d'efficacité.

Les illustrations suivantes ne sont pas des QR-factures. Cela tient au fait que les prescriptions, essentielles pour le fonctionnement sans heurt du nouveau patrimoine culturel suisse, ne sont pas

respectées. Ceci a pour conséquence que le paiement ne peut pas être traité ou que le traitement entraîne des frais supplémentaires, pouvant être facturés. Il est bien possible qu'en raison du choix

des polices de caractères et des couleurs, vos QR-factures ne correspondent pas intégralement au CD/CI de votre entreprise. En échange, elles rendent le trafic des paiements avec vos clients plus

rapide, plus précis et plus efficace. De ce point de vue, votre nouvelle carte de visite a plus un sens sur le plan du contenu que sur le plan visuel.

Respecter avec précision les dimensions de la QR-facture.

MAX MUSTER & Söhne
Max Muster & Söhne - Musterstrasse 123 - 8000 Seldwyla - Telefon 012 345 67 89 - www.qr-facture.ch

Simon Muster
Musterstrasse 1
8000 Seldwyla

Date: 15.01.2021

Facture bulletin n° 999
Cher Monsieur,
Veuillez trouver ci-après la facturation détaillée des activités que vous avez commandées:

Position	Désignation	Quantité	Prix unitaire	Total
1	Paiement du déplacement	1	à CHF 46.40	CHF 46.40
			Total intermédiaire	CHF 46.40
			TVA 7.7%	CHF 3.60
			Total de la facture	CHF 50.00

Nous vous prions d'effectuer le virement du montant de la facture dans les 30 jours.
Veuillez agréer nos salutations les meilleures.

Max Muster & Söhne

Récépissé

Compte / Payable à
CHF 3196 1000 0044 2155 7
Max Muster & Söhne
Musterstrasse 123
8000 Seldwyla

Reference
00 00082 07791 22585 74212 86694

Payable par
Simon Muster
Musterstrasse 1
8000 Seldwyla

Montant
CHF 50.00

Section paiement

Compte / Payable à
CHF 3196 1000 0044 2155 7
Max Muster & Söhne
Musterstrasse 123
8000 Seldwyla

Reference
00 00082 07791 22585 74212 86694

Informations supplémentaires
 Paiement du déplacement

Payable par
Simon Muster
Musterstrasse 1
8000 Seldwyla

Montant
CHF 50.00

MAX MUSTER & Söhne
Max Muster & Söhne - Musterstrasse 123 - 8000 Seldwyla - Telefon 012 345 67 89 - www.qr-facture.ch

Simon Muster
Musterstrasse 1
8000 Seldwyla

Récépissé

Compte / Payable à
CHF 3196 1000 0044 2155 7
Max Muster & Söhne
Musterstrasse 123
8000 Seldwyla

Reference
00 00082 07791 22585 74212 86694

Payable par
Simon Muster
Musterstrasse 1
8000 Seldwyla

Montant
CHF 50.00

Section paiement

Compte / Payable à
CHF 3196 1000 0044 2155 7
Max Muster & Söhne
Musterstrasse 123
8000 Seldwyla

Reference
00 00082 07791 22585 74212 86694


Informations supplémentaires
 Paiement du déplacement

Payable par
Simon Muster
Musterstrasse 1
8000 Seldwyla

Montant
CHF 50.00


Section paiement non valable avec récépissé:

Ne pas utiliser de zones colorées. Celles-ci pourraient perturber la lisibilité.

Récépissé Compte / Payable à CH44 3199 9123 0008 8901 2 Max Muster & Söhne Musterstrasse 123 8000 Seldwyla Référence 21 00000 00003 13947 14300 09017 Payable par Simon Muster Musterstrasse 1 8000 Seldwyla <table border="0"><tr><td>Monnaie</td><td>Montant</td></tr><tr><td>CHF</td><td>2 500.25</td></tr></table> <p>Point de dépôt</p>	Monnaie	Montant	CHF	2 500.25	Section paiement  Compte / Payable à CH44 3199 9123 0008 8901 2 Max Muster & Söhne Musterstrasse 123 8000 Seldwyla Référence 21 00000 00003 13947 14300 09017 Payable par Simon Muster Musterstrasse 1 8000 Seldwyla <table border="0"><tr><td>Monnaie</td><td>Montant</td></tr><tr><td>CHF</td><td>2 500.25</td></tr></table> <p>Name AV1: UV;UltraPay005;12345 Name AV2: XY;XYService;54321</p>	Monnaie	Montant	CHF	2 500.25
	Monnaie	Montant							
CHF	2 500.25								
Monnaie	Montant								
CHF	2 500.25								


Section paiement non valable avec récépissé:

Respecter l'ordre de placement – section paiement à droite, récépissé à gauche.

Section paiement		Récépissé		
	Compte / Payable à CH44 3199 9123 0008 8901 2 Max Muster & Söhne Musterstrasse 123 8000 Seldwyla	Compte / Payable à CH44 3199 9123 0008 8901 2 Max Muster & Söhne Musterstrasse 123 8000 Seldwyla		
	Référence 21 00000 00003 13947 14300 09017	Référence 21 00000 00003 13947 14300 09017		
	Payable par Simon Muster Musterstrasse 1 8000 Seldwyla	Payable par Simon Muster Musterstrasse 1 8000 Seldwyla		
Monnaie CHF	Montant 2 500.25	Monnaie CHF	Montant 2 500.25	
Name AV1: UV;UltraPay005;12345 Name AV2: XY;XYService;54321		Point de dépôt		


Section paiement non valable avec récépissé:

Respecter les tailles de caractères – au minimum 6 pt et au maximum 10 pt.

Récépissé Compte / Payable à CH58 0079 1123 0008 8901 2 Max Muster & Söhne Musterstrasse 123 8000 Seldwyla Référence RF18 5390 0754 7034 Payable par Simon Muster Musterstrasse 1 8000 Seldwyla <table><tr><th>Monnaie</th><th>Montant</th></tr><tr><td>CHF</td><td>1 949.75</td></tr></table> <p>Point de dépôt</p>	Monnaie	Montant	CHF	1 949.75	Section paiement  <table><tr><th>Monnaie</th><th>Montant</th></tr><tr><td>CHF</td><td>1 949.75</td></tr></table> Compte / Payable à CH58 0079 1123 0008 8901 2 Max Muster & Söhne Musterstrasse 123 8000 Seldwyla Référence RF18 5390 0754 7034 Informations supplémentaires //S1/10/10201409/11/170309/20/14000000/ 30/106017086/31/210122 Payable par Simon Muster Musterstrasse 1 8000 Seldwyla Name AV1: UV;UltraPay005;12345 Name AV2: XY;XYService;54321	Monnaie	Montant	CHF	1 949.75
Monnaie	Montant								
CHF	1 949.75								
Monnaie	Montant								
CHF	1 949.75								


Section paiement non valable avec récépissé:

Utiliser uniquement les polices de caractères définies ici – moins de créativité pour plus d'efficacité.

Récépissé Compte / Payable à CH44 3199 9123 0008 8901 2 Max Muster & Söhne Musterstrasse 123 8000 Seldwyla Référence 21 00000 00003 13947 14300 09017 Payable par Simon Muster Musterstrasse 1 8000 Seldwyla <table><tr><td>Monnaie</td><td>Montant</td></tr><tr><td>CHF</td><td>2 500.25</td></tr></table> Point de dépôt	Monnaie	Montant	CHF	2 500.25	Section paiement  <table><tr><td>Monnaie</td><td>Montant</td></tr><tr><td>CHF</td><td>2 500.25</td></tr></table> Compte / Payable à CH44 3199 9123 0008 8901 2 Max Muster & Söhne Musterstrasse 123 8000 Seldwyla Référence 21 00000 00003 13947 14300 09017 Payable par Simon Muster Musterstrasse 1 8000 Seldwyla Name AV1: UV;UltraPay005;12345 Name AV2: XY;XYServizi;54321	Monnaie	Montant	CHF	2 500.25
Monnaie	Montant								
CHF	2 500.25								
Monnaie	Montant								
CHF	2 500.25								

Section paiement non valable avec récépissé:

Respecter la taille définie de l'illustration du Swiss QR Code vectorisé – 46 x 46 mm.

Récépissé Compte / Payable à CH44 3199 9123 0008 8901 2 Max Muster & Söhne Musterstrasse 123 8000 Seldwyla Référence 21 00000 00003 13947 14300 09017 Payable par Simon Muster Musterstrasse 1 8000 Seldwyla <table><tr><td>Monnaie</td><td>Montant</td></tr><tr><td>CHF</td><td>2 500.25</td></tr></table> <p>Point de dépôt</p>	Monnaie	Montant	CHF	2 500.25	Section paiement  Compte / Payable à CH44 3199 9123 0008 8901 2 Max Muster & Söhne Musterstrasse 123 8000 Seldwyla Référence 21 00000 00003 13947 14300 09017 Payable par Simon Muster Musterstrasse 1 8000 Seldwyla <table><tr><td>Monnaie</td><td>Montant</td></tr><tr><td>CHF</td><td>2 500.25</td></tr></table> Name AV1: UV;UltraPay005;12345 Name AV2: XY;XYService;54321	Monnaie	Montant	CHF	2 500.25
Monnaie	Montant								
CHF	2 500.25								
Monnaie	Montant								
CHF	2 500.25								

Afin que votre section paiement avec récépissé soit compréhensible en quatre langues.

Les **en-têtes** doivent être respectés impérativement, étant donné que ceux-ci sont pris en compte dans le traitement.

Des écarts peuvent empêcher l'exécution du paiement ou conduire à la facturation des frais.

Allemand	Français	Italien	Anglais
Zahlteil	Section paiement	Sezione pagamento	Payment part
Konto / Zahlbar an	Compte / Payable à	Conto / Pagabile a	Account / Payable to
Referenz	Référence	Riferimento	Reference
Zusätzliche Informationen	Informations supplémentaires	Informazioni supplementari	Additional information
Weitere Informationen	Informations additionnelles	Informazioni aggiuntive	Further information
Währung	Monnaie	Valuta	Currency
Betrag	Montant	Importo	Amount
Empfangsschein	Récépissé	Ricevuta	Receipt
Annahmestelle	Point de dépôt	Punto di accettazione	Acceptance point
Vor der Einzahlung abzutrennen	A détacher avant le versement	Da staccare prima del versamento	Separate before paying in
Zahlbar durch	Payable par	Pagabile da	Payable by
Zahlbar durch (Name/Adresse)	Payable par (nom/adresse)	Pagabile da (nome/indirizzo)	Payable by (name/address)
Zugunsten	En faveur de	A favore di	In favour of

Les liens les plus importants vers des informations complémentaires.

Vous en apprenez davantage au sujet de l'harmonisation du trafic des paiements, des normes de paiement et de SIX, sur les plates-formes suivantes:

www.paymentstandards.ch
www.six-group.com/interbank-clearing
www.sepa.ch
www.iso-payments.ch
www.iso20022.org

Pour toute question, envoyez-nous un e-mail à l'adresse suivante:
billing-payments.pm@six-group.com