

Proposta de Trabalho

Autor: Guilherme G. Nicolau, PhD

Proponho ser contratado como PJ por 20 horas semanais, o que resultará em uma economia significativa para a empresa, com uma redução de custo de aproximadamente 17.45% em comparação à CLT, mesmo após equiparar o valor-hora de colaboração do tipo PJ com o regime CLT, para R\$ 177.86. Ou seja, em termos financeiros, todos ganham: contratante e contratado.

Também há um ganho qualitativo relevante. Esta abordagem permitirá que a empresa tenha flexibilidade para alocar recursos adicionais, otimizando a equipe sem sobrecarregar os colaboradores. Caso haja interesse, pode-se contratar duas pessoas para 20 horas semanais cada, ao invés de uma única pessoa para 40 horas, tornando a equipe mais produtiva, ágil e eficiente. A combinação de diferentes habilidades e a distribuição da carga de trabalho garantem uma rotina sustentável, promovendo a saúde e bem-estar dos colaboradores.

Como PJ, minha rotina de trabalho pode ser de comprometimento contínuo para um ou diversos projetos com o contratante, atendendo às demandas da empresa conforme elas aparecem, pelo período que houver interesse de colaboração. No restante do tempo, posso me dedicar a outras atividades que tenho em vista, como estudar, aperfeiçoar minhas habilidades, lazer e projetos pessoais.

Além disso, a modalidade PJ me possibilitará ter experiência de tecnologia enquanto empresa, o que permite concorrer a licitações públicas que começam a aparecer cada vez mais na área de tecnologia.

Segue nas próximas páginas um relatório detalhado que demonstra como a proposta é vantajosa pra ambas as partes, comparando os ganhos para o contratante com os ganhos para o contratado.

Relatório Comparativo: MEI, PJ e CLT

1) Quanto a Empresa Gasta em Cada Situação (40h)

a) Contratação como MEI

- Custo para a Empresa: R\$ 276,000.00 (salário bruto anual)

b) Contratação como PJ

- Custo para a Empresa: R\$ 276,000.00 (salário bruto anual)

c) Contratação como CLT

1. Salário Bruto Anual: R\$ 276,000.00
2. INSS Patronal: $20\% \times R\$ 276,000.00 = R\$ 55,200.00$
3. FGTS: $8\% \times R\$ 276,000.00 = R\$ 22,080.00$
4. SAT: $2\% \times R\$ 276,000.00 = R\$ 5,520.00$
5. Salário-Educação: $2,5\% \times R\$ 276,000.00 = R\$ 6,900.00$
6. 13º Salário e Férias (com 1/3 adicional): R\$ 53,666.67
7. Alimentação e Saúde: $R\$ 1.000,00 \times 12 = R\$ 14,400.00$

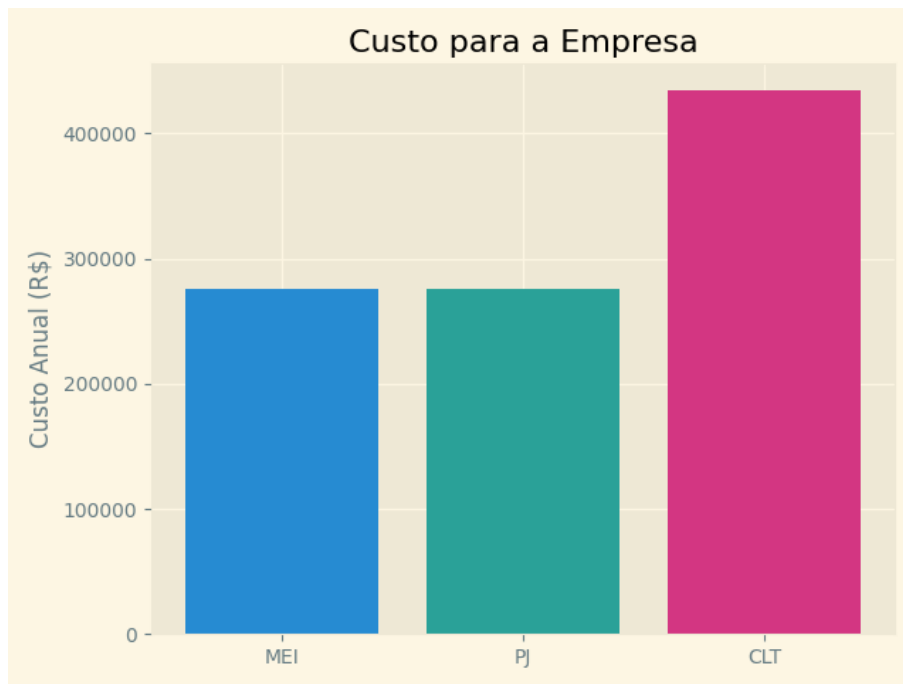
- Custo Total para a Empresa (CLT): R\$ 433,766.67

Comparação dos Custos para a Empresa

Situação	Custo Anual para a Empresa
MEI	R\$ 276,000.00
PJ	R\$ 276,000.00
CLT	R\$ 433,766.67

A empresa economiza R\$ 157,766.67 (36.37%) ao contratar como MEI ou PJ em vez de como CLT. Já o contratado, sai em prejuízo considerável. Isso necessariamente abre espaço para negociações mais justas e equilibradas, onde ambas as partes saem ganhando.

Relatório Comparativo: MEI, PJ e CLT



Relatório Comparativo: MEI, PJ e CLT

2) Quanto o Contratado Gasta em Cada Situação (40h)

a) Como MEI

1. Impostos Fixos Mensais: $R\$ 67,00 \times 12 = R\$ 804,00$

Receita Líquida Anual: $R\$ 276,000.00 - R\$ 804,00 = R\$ 275,196.00$

b) Como PJ

1. Custos Iniciais:

- Abertura da Empresa: $R\$ 800,00$

- Taxa Jucesp: $R\$ 95,00$

2. Custos Mensais:

- Contador: $R\$ 300.00 \times 12 = R\$ 3,600.00$

- Taxa com a Prefeitura: $R\$ 100,00 \times 12 = R\$ 1.200,00$

- Contribuição do INSS: $R\$ 145,20 \times 12 = R\$ 1,742.40$

- Total Mensal: $R\$ 6,542.40$

3. Impostos sobre Faturamento (Simples Nacional, estimativa média de 8.00%):

- $8.00\% \times R\$ 276,000.00 = R\$ 22,080.00$

4. Total de Custos Anuais:

- Custos Mensais: $R\$ 6,542.40$

- Custos Iniciais: $R\$ 895,00$

- Impostos: $R\$ 22,080.00$

- Total: $R\$ 29,517.40$

Receita Líquida Anual: $R\$ 276,000.00 - R\$ 29,517.40 = R\$ 246,482.60$

c) Como CLT

1. Salário Líquido Anual (bruto - impostos): $R\$ 216,015.88$

2. Benefícios Anuais (Férias e 13º): $R\$ 53,666.67$

3. Alimentação e Saúde: $R\$ 1.000,00 \times 12 = R\$ 14,400.00$

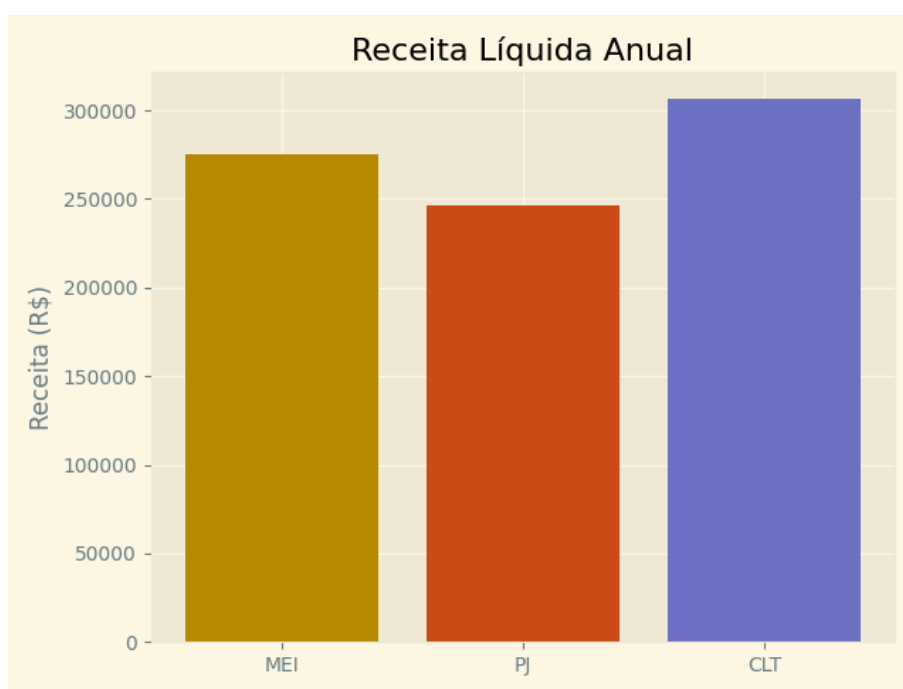
4. FGTS: $8\% \times R\$ 276,000.00 = R\$ 22,080.00$

Relatório Comparativo: MEI, PJ e CLT

Receita Líquida Anual: R\$ 216,015.88 + R\$ 90,146.67 = R\$ 306,162.54

Comparação dos Seus Custos e Receita Líquida

Situação	Receita Bruta Anual	Custos Anuais	Benefícios	Receita Líquida Anual
MEI	R\$ 276,000.00	R\$ 804,00	-	R\$ 275,196.00
PJ	R\$ 276,000.00	R\$ 27,415.00	-	R\$ 246,482.60
CLT	R\$ 276,000.00	R\$ 59,984.12	R\$ 68,066.67	R\$ 306,162.54



MUITO IMPORTANTE: O teto para MEI é R\$81 mil anuais.

Caso a receita bruta seja maior do que isso, devemos desconsiderar MEI como uma alternativa em todos os cenários do relatório.

Vale notar que existe uma lei para ser aprovada que sobe o teto para aproximadamente R\$145 mil.

Relatório Comparativo: MEI, PJ e CLT

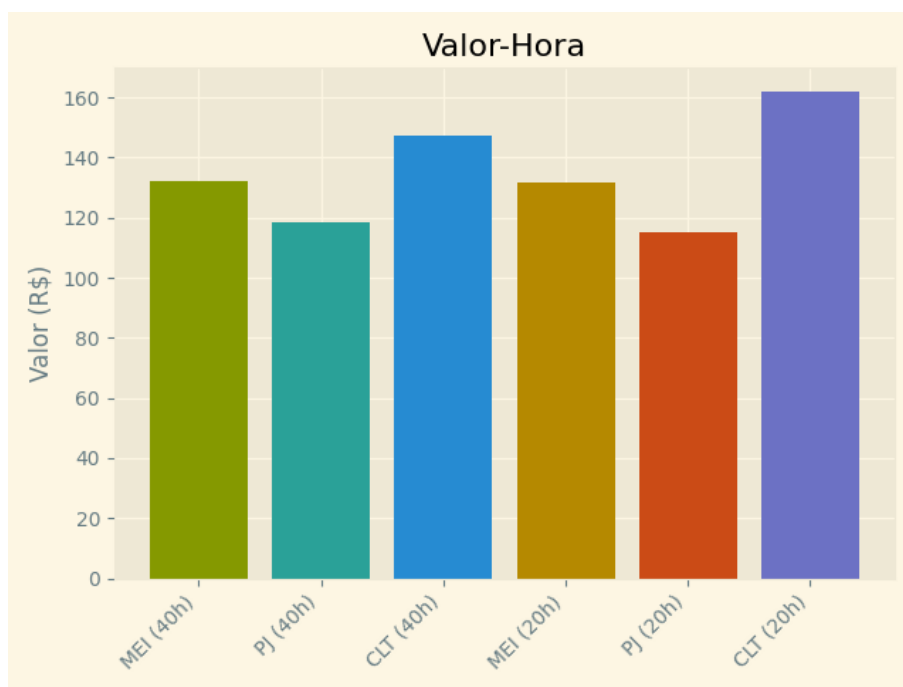
3) Comparação do Valor-Hora (20h e 40h)

40 horas semanais (2080 horas por ano)

Situação	Receita Líquida Anual	Valor-Hora
MEI	R\$ 275,196.00	R\$ 132.31
PJ	R\$ 246,482.60	R\$ 118.50
CLT	R\$ 306,162.54	R\$ 147.19

20 horas semanais (1040 horas por ano)

Situação	Receita Líquida Anual	Valor-Hora
MEI	R\$ 137,196.00	R\$ 131.92
PJ	R\$ 119,522.60	R\$ 114.93
CLT	R\$ 168,239.21	R\$ 161.77



Relatório Comparativo: MEI, PJ e CLT

4) Ajustando Valor-Hora para Igualar à Receita Líquida CLT

40 horas semanais (2080 horas por ano) - R\$ 147.19 CLT

Situação	Receita Líquida Alvo	Valor-Hora Necessário
MEI	R\$ 306,162.54	R\$ 147.58
PJ	R\$ 306,162.54	R\$ 160.55

20 horas semanais (1040 horas por ano) - R\$ 161.77 CLT

Situação	Receita Líquida Alvo	Valor-Hora Necessário
MEI	R\$ 168,239.21	R\$ 162.54
PJ	R\$ 168,239.21	R\$ 177.86



A empresa ainda economiza 17.45%-23.01% ao contratar como PJ com valor-hora ajustado.
A empresa economiza R\$ 39,109.12 para 20h e R\$ 99,829.12 para 40h.

Relatório Comparativo: MEI, PJ e CLT

Resumo das Comparações

Custo para a Empresa

1. MEI: R\$ 276,000.00
2. PJ: R\$ 276,000.00
3. CLT: R\$ 433,766.67

Sua Receita Líquida

1. MEI: R\$ 275,196.00
2. PJ: R\$ 246,482.60
3. CLT: R\$ 306,162.54

Valor-Hora

40 horas semanais:

- MEI: R\$ 132.31
- PJ: R\$ 118.50
- CLT: R\$ 147.19

20 horas semanais:

- MEI: R\$ 131.92
- PJ: R\$ 114.93
- CLT: R\$ 161.77

Valor-Hora Necessário para Igualar CLT

40 horas semanais:

- MEI: R\$ 147.58
- PJ: R\$ 160.55

20 horas semanais:

- MEI: R\$ 162.54
- PJ: R\$ 177.86

Relatório Comparativo: MEI, PJ e CLT

Conclusão

- Para a Empresa: Contratar como MEI ou PJ é significativamente mais econômico do que como CLT, economizando aproximadamente R\$ 157,766.67 (36.37%) para 40h.
 - Para Contratado: A receita líquida anual é maior como CLT quando consideramos os benefícios adicionais de alimentação e saúde, seguida por MEI e depois PJ.
 - Valor-Hora: O valor-hora é consideravelmente mais alto no regime CLT, seguido por MEI e apenas depois por PJ, tanto para 40 horas semanais quanto para 20 horas semanais. Entendemos que isso abre margem para negociação.
 - Valor-Hora Necessário para Igualar CLT: Para igualar a receita líquida do CLT, o contratado precisaria cobrar R\$ 147.58 por hora como MEI e R\$ 160.55 por hora como PJ para 40 horas semanais. Para 20 horas semanais, precisaria cobrar R\$ 162.54 por hora como MEI e R\$ 177.86 por hora como PJ.
- Após o ajuste de horas para igualar CLT, a empresa ainda continua economizando aproximadamente R\$ 99,829.12 (23.01%) para 40h e R\$ 39,109.12 (17.45%) para 20h. A contratante continua a maior beneficiária na troca do regime CLT para PJ.**