


Fragebogen_Emotionserkennung_V2

Page 1

Liebe Teilnehmerin, Lieber Teilnehmer,

willkommen zu dieser Umfrage im Rahmen meiner Abschlussarbeit an der Hochschule Rhein Main zum Thema Emotionserkennung.



Schön, dass Sie sich die Zeit für die Ausfüllung des Fragebogens nehmen, es dauert auch nur wenige Minuten. Ihre Angaben werden natürlich streng vertraulich behandelt und absolut anonym ausgewertet.

Falls Sie Interesse an den Ergebnissen der Studie haben, können sie gerne unter folgender E-Mail Adresse Kontakt aufnehmen: kati.heller@web.de

Vielen Dank für Ihre Hilfe und viel Spaß

Page 2

Zunächst bitte ich Sie um ein paar Angaben zu ihrer Person.

Geschlecht: *

☐ männlich

☐ weiblich

Wie alt sind Sie?

Page 3

Bitte kreuzen Sie an, wie Sie sich speziell in diesem Moment fühlen.

Bitte für jede Zeile nur EINE Antwort ankreuzen.

	gar nicht	ein bisschen	einigermaßen	erheblich	äußerst
Angeregt	<input type="radio"/>	<input type="radio"/>	<input type="radio"/>	<input type="radio"/>	<input type="radio"/>
Ängstlich	<input type="radio"/>	<input type="radio"/>	<input type="radio"/>	<input type="radio"/>	<input type="radio"/>
Wach	<input type="radio"/>	<input type="radio"/>	<input type="radio"/>	<input type="radio"/>	<input type="radio"/>
Freudig erregt	<input type="radio"/>	<input type="radio"/>	<input type="radio"/>	<input type="radio"/>	<input type="radio"/>
Verärgert	<input type="radio"/>	<input type="radio"/>	<input type="radio"/>	<input type="radio"/>	<input type="radio"/>
Begeistert	<input type="radio"/>	<input type="radio"/>	<input type="radio"/>	<input type="radio"/>	<input type="radio"/>
Erschrocken	<input type="radio"/>	<input type="radio"/>	<input type="radio"/>	<input type="radio"/>	<input type="radio"/>
Bekümmert	<input type="radio"/>	<input type="radio"/>	<input type="radio"/>	<input type="radio"/>	<input type="radio"/>
Entschlossen	<input type="radio"/>	<input type="radio"/>	<input type="radio"/>	<input type="radio"/>	<input type="radio"/>
Nervös	<input type="radio"/>	<input type="radio"/>	<input type="radio"/>	<input type="radio"/>	<input type="radio"/>
Aktiv	<input type="radio"/>	<input type="radio"/>	<input type="radio"/>	<input type="radio"/>	<input type="radio"/>
Interessiert	<input type="radio"/>	<input type="radio"/>	<input type="radio"/>	<input type="radio"/>	<input type="radio"/>
Schuldig	<input type="radio"/>	<input type="radio"/>	<input type="radio"/>	<input type="radio"/>	<input type="radio"/>
Aufmerksam	<input type="radio"/>	<input type="radio"/>	<input type="radio"/>	<input type="radio"/>	<input type="radio"/>
Feindselig	<input type="radio"/>	<input type="radio"/>	<input type="radio"/>	<input type="radio"/>	<input type="radio"/>
Stolz	<input type="radio"/>	<input type="radio"/>	<input type="radio"/>	<input type="radio"/>	<input type="radio"/>
Gereizt	<input type="radio"/>	<input type="radio"/>	<input type="radio"/>	<input type="radio"/>	<input type="radio"/>
Beschämt	<input type="radio"/>	<input type="radio"/>	<input type="radio"/>	<input type="radio"/>	<input type="radio"/>
Durcheinander	<input type="radio"/>	<input type="radio"/>	<input type="radio"/>	<input type="radio"/>	<input type="radio"/>
Stark	<input type="radio"/>	<input type="radio"/>	<input type="radio"/>	<input type="radio"/>	<input type="radio"/>


Page 4

Emotionen äußern sich unter anderem in der Mimik eines Menschen. Diese emotionalen Gesichtsausdrücke können in den meisten Fällen von anderen Menschen erkannt und interpretiert werden.

Auf den folgenden Seiten werden zunächst 10 verschiedene Personen mit einem emotionalen Gesichtsausdruck dargestellt. Ordnen Sie bitte diesen Gesichtsausdrücken jeweils die Emotion zu, die Sie meinen zu erkennen.

Page 5

1



Welche Emotion würden Sie dem abgebildeten Gesichtsausdruck zuordnen?

Bitte nur eine Antwort ankreuzen.

- ☐ Freude
- ☐ Traurigkeit
- ☐ Angst
- ☐ Überraschung
- ☐ Ekel
- ☐ Ärger

Page 6

2




Welche Emotion würden Sie diesem abgebildeten Gesichtsausdruck zuordnen?

Bitte nur EINE Antwort ankreuzen.

- ☐ Freude
- ☐ Traurigkeit
- ☐ Angst
- ☐ Überraschung
- ☐ Ekel
- ☐ Ärger

Page 7

3



Welche Emotion erkennen Sie in diesem Gesichtsausdruck?

Bitte nur EINE Antwort ankreuzen.

- ☐ Freude
- ☐ Traurigkeit
- ☐ Angst
- ☐ Überraschung
- ☐ Ekel
- ☐ Ärger

Page 8

4




Um welche Emotion handelt es sich hier?

Bitte nur EINE Antwort ankreuzen.

- ☐ Freude
- ☐ Traurigkeit
- ☐ Angst
- ☐ Überraschung
- ☐ Ekel
- ☐ Ärger

Page 9

5




Welche Emotion zeigt die Person im Bild?

Bitte nur EINE Antwort ankreuzen.

- ☐ Freude
- ☐ Traurigkeit
- ☐ Angst
- ☐ Überraschung
- ☐ Ekel
- ☐ Ärger

Page 10

6



Welche Emotion wird hier dargestellt?

Bitte nur EINE Antwort ankreuzen.

- ☐ Freude
- ☐ Traurigkeit
- ☐ Angst
- ☐ Überraschung
- ☐ Ekel
- ☐ Ärger

Page 11

7



Welche Emotion zeigt dieser Gesichtsausdruck?

Bitte nur EINE Antwort ankreuzen.

- ☐ Freude
- ☐ Traurigkeit
- ☐ Angst
- ☐ Überraschung
- ☐ Ekel
- ☐ Ärger

Page 12

8



Um welche Emotion handelt es sich Ihrer Meinung nach hier?

Bitte nur EINE Antwort ankreuzen.

- ☐ Freude
- ☐ Traurigkeit
- ☐ Angst
- ☐ Überraschung
- ☐ Ekel
- ☐ Ärger

Page 13

9



Erkennen sie die Emotion im Bild?

Bitte nur EINE Antwort ankreuzen.

- ☐ Freude
- ☐ Traurigkeit
- ☐ Angst
- ☐ Überraschung
- ☐ Ekel
- ☐ Ärger

Page 14

10



Welche Emotion würden Sie dem abgebildeten Gesichtsausdruck zuordnen?

Bitte nur EINE Antwort ankreuzen.

- ☐ Freude
- ☐ Traurigkeit
- ☐ Angst
- ☐ Überraschung
- ☐ Ekel
- ☐ Ärger

Page 15

Sogenannte Basisemotionen, wie Sie sie eben gesehen haben, sind in den meisten Fällen recht eindeutig zu erkennen und zuzuordnen. Komplizierter wird es da bei komplexeren Emotionen.

Im Folgenden sehen Sie einige dieser komplexeren Emotionen in Form von emotionalen Gesichtsausdrücken, Gesten und Körperhaltungen. Geben Sie bitte auch hier Ihre Einschätzung zur jeweiligen Person im Bild ab.

Page 16

1



Sie sehen hier den emotionalen Gesichtsausdruck einer Person. Empfindet die dargestellte Person ihrer Meinung nach eine angenehme oder unangenehme Emotion?

Bitte ordnen Sie ihre Entscheidung ein.

	sehr unangenehm	eher unangenehm	eher angenehm	sehr angenehm
Die Person empfindet die Emotion als	<input type="radio"/>	<input type="radio"/>	<input type="radio"/>	<input type="radio"/>

Hinsichtlich der Intensität der abgebildeten Emotion: Empfindet die Person ihrer Meinung nach eine starke oder schwache Emotion?

Bitte geben Sie ihre Bewertung ab.

	sehr schwach	eher schwach	eher stark	sehr stark
Empfundene Emotion äußert sich	<input type="radio"/>	<input type="radio"/>	<input type="radio"/>	<input type="radio"/>

Page 17

2



Empfindet die auf dem Bild dargestellte Person ihrer Einschätzung nach ein angenehmes oder unangenehmes Gefühl?

Bitte nur eine Antwort ankreuzen.

	sehr unangenehm	eher unangenehm	eher angenehm	sehr angenehm
Die Person empfindet die Emotion als...	<input type="radio"/>	<input type="radio"/>	<input type="radio"/>	<input type="radio"/>

Handelt es sich dabei um ein starkes oder schwaches Gefühl der Person?

Bitte ordnen Sie ihre Einschätzung entsprechend ein.

	sehr schwach	eher schwach	eher stark	sehr stark
Das empfundene Gefühl ist...	<input type="radio"/>	<input type="radio"/>	<input type="radio"/>	<input type="radio"/>

Page 18

Becks



Bitburger



Auf welches der beiden Produkte würde ihre Wahl fallen? *

Entscheiden sie sich spontan.

Bitte wählen...

Page 19

3



Empfindet die Person im Bild eine angenehme oder unangenehme Emotion?

Bitte ordnen Sie Ihre Meinung ein.

	sehr unangenehm	eher unangenehm	eher angenehm	sehr angenehm
Die empfundene Emotion der Person ist...	<input type="radio"/>	<input type="radio"/>	<input type="radio"/>	<input type="radio"/>

Äußert sich die Emotion der Person eher stark oder schwach?

Geben Sie hier bitte ihre Einschätzung ab.

	sehr stark	eher stark	eher schwach	sehr schwach
Die Emotion äußert sich...	<input type="radio"/>	<input type="radio"/>	<input type="radio"/>	<input type="radio"/>

Page 20

Ritter Sport



Lindt



Welche der beiden abgebildeten Schokoladensorten würden Sie gerade eher kaufen? *

Wählen sie spontan eine Schokoladenmarke aus.

Bitte wählen...

Page 21

4



Empfindet die Person im Bild ihrer Meinung nach ein angenehmes oder unangenehmes Gefühl?

sehr
unangenehm

eher
unangenehm

eher
angenehm

sehr
angenehm

Die empfundene Emotion der Person ist...

☐
☐
☐
☐

Ist dieses Gefühl eher stark oder schwach?

Wählen Sie den Grad der Intensität der Emotion.

sehr
schwach

eher
schwach

eher
stark


sehr
stark

Die Emotion der Person im Bild äußert sich...

☐
☐
☐
☐

Page 22

5



Empfindet die auf dem Bild dargestellte Person ihrer Einschätzung nach ein angenehmes oder unangenehmes Gefühl?

sehr
unangenehm

eher
unangenehm

eher
angenehm

sehr
angenehm

Die von der Person empfundene Emotion ist...

☐
☐
☐
☐

Empfindet die Person ihrer Einschätzung nach eine starke oder schwache Emotion?

Ordnen Sie ihrer Meinung nach ein.

sehr
schwach

eher
schwach

eher
stark


sehr
stark

Die Emotion äußert sich für die Person...

☐
☐
☐
☐

Page 23

Heineken



Becks



Welche der beiden Biersorten würden Sie eher kaufen? *

Wählen Sie eine Biermarke aus.

Bitte wählen...

Page 24

6



Handelt es sich bei der von der Person empfundenen Emotion um ein angenehmes oder unangenehmes Gefühl?

	sehr unangenehm	eher unangenehm	eher angenehm	sehr angenehm
Die Person empfindet die Emotion als...	<input type="radio"/>	<input type="radio"/>	<input type="radio"/>	<input type="radio"/>

Ist diese empfundene Emotion stark oder eher schwach?

Wählen Sie ihrer Einschätzung nach.

	sehr schwach	eher schwach	eher stark	sehr stark
Die Emotion ist...	<input type="radio"/>	<input type="radio"/>	<input type="radio"/>	<input type="radio"/>



Handelt es sich bei der von der Person im Bild wahrgenommenen Emotion um ein angenehmes oder unangenehmes Gefühl.

Geben Sie bitte hier ihre Einschätzung ab.

	sehr unangenehm	eher unangenehm	eher angenehm	sehr angenehm
Die Person empfindet die Emotion als...	<input type="radio"/>	<input type="radio"/>	<input type="radio"/>	<input type="radio"/>

Handelt es sich bei der empfundenen Emotion um ein starkes oder schwaches Gefühl?

	sehr schwach	eher schwach	eher stark	sehr stark
Die Emotion äußert sich...	<input type="radio"/>	<input type="radio"/>	<input type="radio"/>	<input type="radio"/>

Colgate



Odol-med



Welche Zahnpasta würden Sie eher wählen? *

Entscheiden Sie sich für Einen der Beiden.

Bitte wählen...

Page 27

8



Befindet sich die Person in einer angenehmen oder unangenehmen Situation?

Treffen Sie eine Entscheidung hinsichtlich seinem emotionalen Zustand.


	sehr unangenehm	eher unangenehm	eher angenehm	sehr angenehm
Die Person empfindet die Emotion als...	<input type="radio"/>	<input type="radio"/>	<input type="radio"/>	<input type="radio"/>

Ist die empfundene Emotion eher stark oder schwach?

	sehr schwach	eher schwach	eher stark	sehr stark
Die Emotion äußert sich...	<input type="radio"/>	<input type="radio"/>	<input type="radio"/>	<input type="radio"/>

Page 28

9



Empfindet diese Person eine angenehme oder unangenehme Emotion?

Ordnen Sie hier ihre Einschätzung ein.

	sehr unangenehm	eher unangenehm	eher angenehm	sehr angenehm
Die Person empfindet die Emotion als...	<input type="radio"/>	<input type="radio"/>	<input type="radio"/>	<input type="radio"/>

Handelt es sich bei der Emotion um ein starkes oder eher schwaches Gefühl?

Treffen Sie eine Aussage über die Intensität der Emotion.

	sehr schwach	eher schwach	eher stark	sehr stark
Die Person empfindet die Emotion als...	<input type="radio"/>	<input type="radio"/>	<input type="radio"/>	<input type="radio"/>

Page 29

10



Was empfindet die Person (die hochgehoben wird) in der Mitte des Bildes ? Empfindet die Person eine angenehme oder unangenehme Emotion?

Geben Sie hier ihre Einschätzung ab.

	sehr unangenehm	eher unangenehm	eher angenehm	sehr angenehm
Die Person empfindet die Emotion als...	<input type="radio"/>	<input type="radio"/>	<input type="radio"/>	<input type="radio"/>

Empfindet die Person die Emotion als stark oder schwach?

	sehr schwach	eher schwach	eher stark	sehr stark
Die Emotion der Person ist...	<input type="radio"/>	<input type="radio"/>	<input type="radio"/>	<input type="radio"/>

Worauf stützt sich ihre Einschätzung über die von der Person empfundenen Emotion am meisten? *

	gar nicht	kaum	etwas	sehr
Die Mimik der Person	<input type="radio"/>	<input type="radio"/>	<input type="radio"/>	<input type="radio"/>
Die Gestik der Person	<input type="radio"/>	<input type="radio"/>	<input type="radio"/>	<input type="radio"/>
Die Körperhaltung der Person	<input type="radio"/>	<input type="radio"/>	<input type="radio"/>	<input type="radio"/>
Der Kontext (Gesamtsituation)	<input type="radio"/>	<input type="radio"/>	<input type="radio"/>	<input type="radio"/>

11



Handelt es sich bei der von der Person empfundenen Emotion um ein angenehmes oder unangenehmes Gefühl?

Bitte ordnen Sie ihre Antwort hier ein.

	sehr unangenehm	eher unangenehm	eher angenehm	sehr angenehm
Die Person empfindet die Emotion als...	<input type="radio"/>	<input type="radio"/>	<input type="radio"/>	<input type="radio"/>

Äußert sich die Emotion dabei stark oder schwach?

Schätzen Sie bitte die Intensität der Emotion ein.

	sehr schwach	eher schwach	eher stark	sehr stark
Die Emotion äußert sich...	<input type="radio"/>	<input type="radio"/>	<input type="radio"/>	<input type="radio"/>

12



Angenehm oder unangenehm? Wie empfindet sie Person im Bild ihrer Meinung nach die Emotion?

Ordnen Sie hier ihre Einschätzung ein.

	sehr unangenehm	eher unangenehm	eher angenehm	sehr angenehm
Die Person empfindet die Emotion als...	<input type="radio"/>	<input type="radio"/>	<input type="radio"/>	<input type="radio"/>

Wird diese Emotion als stark oder schwach von der Person empfunden?

	sehr schwach	eher schwach	eher stark	sehr stark
Die Person empfindet die Emotion als...	<input type="radio"/>	<input type="radio"/>	<input type="radio"/>	<input type="radio"/>



Was empfindet die Person im Bild? Handelt es sich um eine angenehme oder unangenehme Emotion?

Legen Sie sich bitte auf eine Aussage fest.

	sehr unangenehm	eher unangenehm	eher angenehm	sehr angenehm
Die Person empfindet die Emotion als...	<input type="radio"/>	<input type="radio"/>	<input type="radio"/>	<input type="radio"/>

Ist die von der Person empfundene Emotion dabei eher stark oder schwach?

	sehr schwach	eher schwach	eher stark	sehr stark
Die Emotion der Person ist vermutlich...	<input type="radio"/>	<input type="radio"/>	<input type="radio"/>	<input type="radio"/>

Woran machen Sie ihre Einschätzung fest bzw. was war ausschlaggebend für ihre Aussage? *

	gar nicht	kaum	etwas	sehr
Die Mimik	<input type="radio"/>	<input type="radio"/>	<input type="radio"/>	<input type="radio"/>
Die Gestik	<input type="radio"/>	<input type="radio"/>	<input type="radio"/>	<input type="radio"/>
Die Körperhaltung	<input type="radio"/>	<input type="radio"/>	<input type="radio"/>	<input type="radio"/>



Lenor




Wenn Sie sich für eines der Produkte entscheiden dürften, welches würden Sie wählen? *

Bitte entscheiden Sie sich spontan für Eines der Beiden.

Bitte wählen...

Page 34

14



Wie geht es der Person im Bild? Empfindet sie eine eher angenehme oder unangenehme Emotion?

Bitte ordnen Sie im Folgenden ein.

	sehr unangenehm	eher unangenehm	eher angenehm	sehr angenehm
Die Person im Bild empfindet die Emotion als...	<input type="radio"/>	<input type="radio"/>	<input type="radio"/>	<input type="radio"/>

Erlebt die Person im Bild eine starke oder schwache Emotion?

Ordnen Sie ihre Entscheidung hier ein.

	sehr schwach	eher schwach	eher stark	sehr stark
Die empfundene Emotion ist...	<input type="radio"/>	<input type="radio"/>	<input type="radio"/>	<input type="radio"/>



Empfindet die Person im Bild ihrer Meinung nach eine angenehme oder unangenehme Emotion?

	sehr unangenehm	eher unangenehm	eher angenehm	sehr angenehm
Die Person empfindet die Emotion als...	<input type="radio"/>	<input type="radio"/>	<input type="radio"/>	<input type="radio"/>


Erlebt die Person im Bild eine starke oder schwache Emotion?

Ordnen Sie hier ihre Einschätzung entsprechend ein.

	sehr schwach	eher schwach	eher stark	sehr stark
Die Person empfindet die Emotion als...	<input type="radio"/>	<input type="radio"/>	<input type="radio"/>	<input type="radio"/>

Woran machen Sie ihre Entscheidung über die empfundene Emotion der Person im Bild am ehesten fest? *

	gar nicht	kaum	etwas	sehr
Der Mimik der Person	<input type="radio"/>	<input type="radio"/>	<input type="radio"/>	<input type="radio"/>
Der Gestik der Person	<input type="radio"/>	<input type="radio"/>	<input type="radio"/>	<input type="radio"/>
Der Körperhaltung der Person	<input type="radio"/>	<input type="radio"/>	<input type="radio"/>	<input type="radio"/>
Dem Kontext (Gesamtsituation)	<input type="radio"/>	<input type="radio"/>	<input type="radio"/>	<input type="radio"/>



Handelt es sich bei der von der Person empfundenen Emotion um ein angenehmes oder unangenehmes Gefühl?

Legen Sie sich bitte auf eine Aussage fest.

	sehr unangenehm	eher unangenehm	eher angenehm	sehr angenehm
Die von der Person empfundene Emotion ist...	<input type="radio"/>	<input type="radio"/>	<input type="radio"/>	<input type="radio"/>

handelt es sich ihrer Meinung nach um eine starke oder schwache Emotion der Person?

	sehr schwach	eher schwach	eher stark	sehr stark
Die Emotion äußert sich...	<input type="radio"/>	<input type="radio"/>	<input type="radio"/>	<input type="radio"/>

Page 37

17



Handelt es sich bei der von der Person empfundenen Emotion um ein angenehmes oder unangenehmes Gefühl?

Treffen Sie hier eine Aussage.

	sehr unangenehm	eher unangenehm	eher angenehm	sehr angenehm
Die Person empfindet die Emotion als...	<input type="radio"/>	<input type="radio"/>	<input type="radio"/>	<input type="radio"/>

Stark oder schwach? Wie empfindet die Person die Emotion?

	sehr schwach	eher schwach	eher stark	sehr stark
Die empfundene Emotion ist...	<input type="radio"/>	<input type="radio"/>	<input type="radio"/>	<input type="radio"/>



Empfindet die Person im Bild ihrer Meinung nach eine angenehme oder unangenehme Emotion?

	sehr unangenehm	eher unangenehm	eher angenehm	sehr angenehm
Die Person empfindet die Emotion als...	<input type="radio"/>	<input type="radio"/>	<input type="radio"/>	<input type="radio"/>

Handelt es sich dabei um eine eher starke oder schwache Emotion?

	sehr schwach	eher schwach	eher stark	sehr stark
Die empfundene Emotion der Person ist...	<input type="radio"/>	<input type="radio"/>	<input type="radio"/>	<input type="radio"/>

Was hat ihre Einschätzung zu der von der Person im Bild empfundenen Emotion am meisten beeinflusst? *

	gar nicht	kaum	etwas	sehr
Die Mimik der Person	<input type="radio"/>	<input type="radio"/>	<input type="radio"/>	<input type="radio"/>
Die Gestik der Person	<input type="radio"/>	<input type="radio"/>	<input type="radio"/>	<input type="radio"/>
Die Körperhaltung der Person	<input type="radio"/>	<input type="radio"/>	<input type="radio"/>	<input type="radio"/>




Colgate



Für welches der beiden Produkte würden Sie sich eher entscheiden? *

Wählen Sie spontan eine Antwort aus.

Bitte wählen... 

Page 40

19



Wie fühlt sich die Person im Bild? Empfindet sie eine angenehme oder unangenehme Emotion?

Ordnen Sie ihrer Einschätzung eine Aussage zu.

	sehr unangenehm	eher unangenehm	eher angenehm	sehr angenehm
Die Person empfindet die Emotion als...	<input type="radio"/>	<input type="radio"/>	<input type="radio"/>	<input type="radio"/>

Handelt es sich dabei um eine starke oder schwache Emotion?

	sehr schwach	eher schwach	eher stark	sehr stark
Die Emotion empfindet die Person als...	<input type="radio"/>	<input type="radio"/>	<input type="radio"/>	<input type="radio"/>

Ariel



Lenor



Wenn Sie sich für eines der beiden Waschmittel entscheiden müssten, welches würden Sie wählen? *

Entscheide dich spontan.

Bitte wählen...

20



Angenehm oder unangenehm? Welche Emotion empfindet die Person im Bild?

sehr
unangenehm

eher
unangenehm

eher
angenehm

sehr
angenehm

Die Person empfindet die
Emotion als...

☐
☐
☐
☐

Ist die empfundene Emotion eher stark oder schwach?

Treffen Sie hier eine Aussage über die Intensität der Emotion.

	sehr schwach	eher schwach	eher stark	sehr stark
Die Emotion äußert sich...	<input type="radio"/>	<input type="radio"/>	<input type="radio"/>	<input type="radio"/>

Page 43

21



Was empfindet die rechte Person im Bild? Empfindet sie ein angenehmes oder unangenehmes Gefühl?

	sehr unangenehm	eher unangenehm	eher angenehm	sehr angenehm
Die Person im Bild empfindet die Emotion als...	<input type="radio"/>	<input type="radio"/>	<input type="radio"/>	<input type="radio"/>

Handelt es sich bei der empfundenen Emotion um ein starkes oder schwaches Gefühl?

Treffen Sie eine Aussage über die Intensität der empfundenen Emotion der Person.

	sehr schwach	eher schwach	eher stark	sehr stark
Die Person empfindet die Emotion als...	<input type="radio"/>	<input type="radio"/>	<input type="radio"/>	<input type="radio"/>

Was hat Sie zu ihrer Einschätzung gebracht? Was hat Sie dabei am meisten beeinflusst? *

	gar nicht	kaum	etwas	sehr
Die Mimik der Person	<input type="radio"/>	<input type="radio"/>	<input type="radio"/>	<input type="radio"/>
Die Gestik der Person	<input type="radio"/>	<input type="radio"/>	<input type="radio"/>	<input type="radio"/>
Die Körperhaltung der Person	<input type="radio"/>	<input type="radio"/>	<input type="radio"/>	<input type="radio"/>
Der Kontext (Gesamtsituation, bzw. die andere Person)	<input type="radio"/>	<input type="radio"/>	<input type="radio"/>	<input type="radio"/>

Page 44

Ritter Sport



Milka



Welche Schokolade würden Sie lieber haben? *

Entscheiden Sie sich bitte für einen Schokoladenhersteller.

Bitte wählen... 

Page 45

22



Was fühlt die hintere Person im Bild? Empfindet sie eine angenehme oder unangenehme Emotion?

Legen Sie sich auf eine Aussage fest.

sehr
unangenehm

eher
unangenehm

eher
angenehm

sehr
angenehm

Die von der Person
empfundene Emotion ist...

☐☐☐☐

Ist die empfundene Emotion der Person eher stark oder schwach?

	sehr schwach	eher schwach	eher stark	sehr stark
Die empfundene Emotion ist vermutlich...	<input type="radio"/>	<input type="radio"/>	<input type="radio"/>	<input type="radio"/>

Was hat Sie bei ihrer Einschätzung über die empfundene Emotion der Person am meisten beeinflusst? *

	gar nicht	kaum	etwas	sehr
Die Mimik der Person	<input type="radio"/>	<input type="radio"/>	<input type="radio"/>	<input type="radio"/>
Die Gestik der Person	<input type="radio"/>	<input type="radio"/>	<input type="radio"/>	<input type="radio"/>
Die Körperhaltung der Person	<input type="radio"/>	<input type="radio"/>	<input type="radio"/>	<input type="radio"/>
Der Kontext (Gesamtsituation und andere Person)	<input type="radio"/>	<input type="radio"/>	<input type="radio"/>	<input type="radio"/>

Page 46

Geschafft!

Vielen Dank für Ihre Teilnahme an der Onlinebefragung zum Thema Emotionserkennung.

Wenn Sie die Ergebnisse der Studie interessieren, können Sie mich gerne unter folgender E-Mail Adresse kontaktieren:
Kati.heller@web.de

» **Umleitung auf Schlussseite von Umfrage Online**