



USER MANUAL RENTWHEEL

SYAFRRULLAH ANWAR
GHIFARI FAZLUL
MUHAMMAD ARIEF

PENGENALAN

RentWheel.com merupakan aplikasi berbasis web untuk menyediakan informasi-informasi rental kendaraan dengan menyediakan informasi kendaraan bagi yang membutuhkan kendaraan dan menyediakan kendaraan untuk disewakan. RentWheel.com Program ini dirancang dalam bahasa pemrograman berbasis web.

Kami menawarkan beberapa menu di website yaitu :

- Beranda
- Mobil
- Kontak
- Riwayat Pemesanan
- Profile
- logout

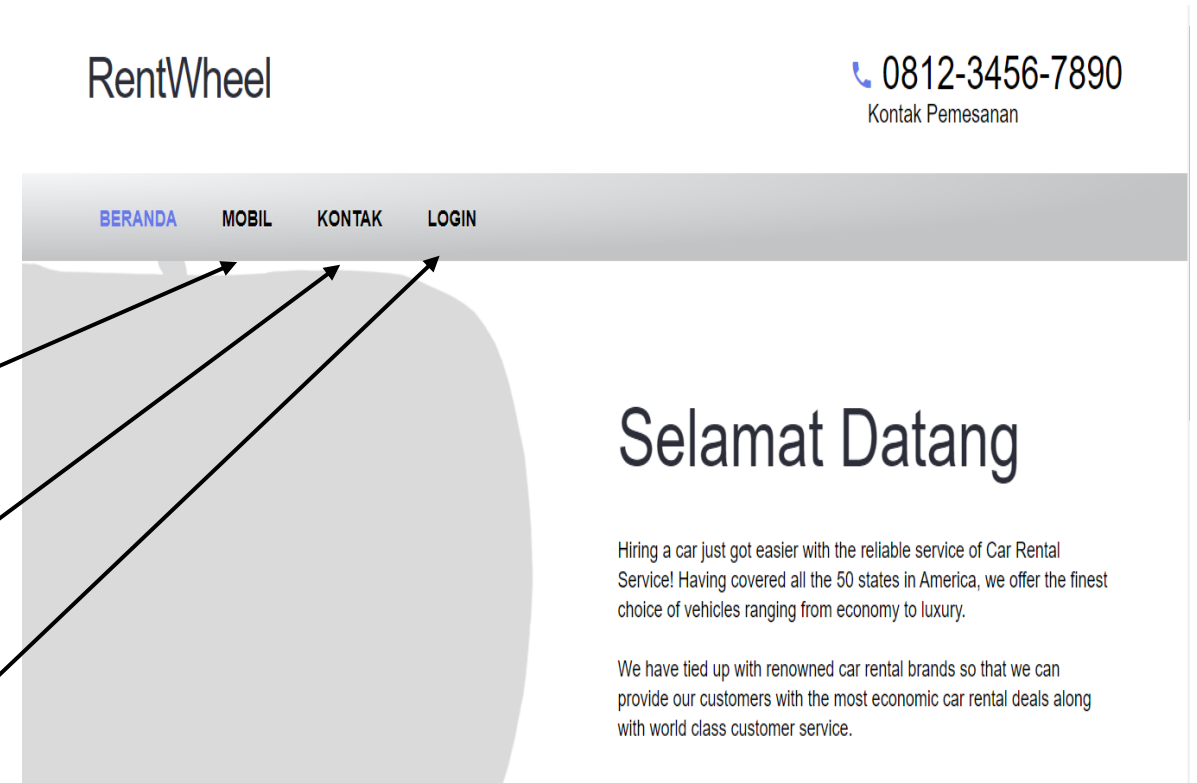
BERANDA

Dihalaman awal terdapat beberapa menu yang kita bisa temukan yaitu beranda (Halaman awal), Mobil, Kontak, dan Login. Rentwheel membuat ucapan selamat datang kepada customer yang mengunjungi situs website ini

Ini adalah menu mobil untuk melihat beberapa kendaraan dan memesan kendaraan jika stok mobil tersedia

Ini adalah menu kontak untuk melihat informasi dari perusahaan yang dibangun

Ini adalah menu untuk membuat akun atau login, dan setelah menekan menu tersebut akan terhubung ke halaman login website



LOGIN & REGISTER

Kami memisahkan form dari 'Login' dan 'Registrasi / Daftar' tetapi didalam satu halaman saja

Ini adalah form login

- Meminta anda memasukkan username yang telah dibuat di form registrasi
- Meminta anda memasukkan password yang telah dibuat di form registrasi
- Setelah username dan password telah di masukkan, maka tekan tombol 'Login' untuk menuju ke halaman utama sebagai user

The image shows a web page with a navigation bar at the top containing links: BERANDA, MOBIL, KONTAK, and LOGIN. Below the navigation bar, there are two main form sections. The left section is titled 'LOGIN' and contains input fields for 'Username' and 'Password', followed by a blue 'LOGIN' button. The right section is titled 'Daftar' (Register) and contains input fields for 'Nama Lengkap' (Full Name), 'Jenis Kelamin' (Gender) with a dropdown arrow, 'Alamat' (Address), 'No. Telepon' (Phone Number), 'Username', and 'Password', followed by a blue 'DAFTAR' button. Arrows from the text boxes on the left point to the corresponding fields in the 'LOGIN' form.

LOGIN & REGISTER

Form 'Registrasi / Daftar' meminta anda untuk menginputkan data diri masing-masing user

Ini adalah form Registrasi / Daftar

- Masukkan nama Lengkap
- Masukkan Jenis Kelamin, ada 2 pilihan yaitu : Laki-laki atau Perempuan
- Masukkan Alamat
- Masukkan No. Telepon
- Masukkan Username
- Masukkan Password

- Tekan Daftar untuk mendaftarkan akun anda ke website

The image shows a registration form titled "Daftar". It contains the following fields and a button:

- Nama Lengkap**: A text input field.
- Jenis Kelamin**: A dropdown menu.
- Alamat**: A text input field.
- No. Telepon**: A text input field.
- Username**: A text input field.
- Password**: A text input field.
- DAFTAR**: A blue button with white text.

Arrows from the text blocks on the left point to the corresponding fields in the form.

MOBIL

Dihalaman ini kita dapat melihat beberapa tipe kendaraan, harga perhari, dan juga bisa mengetahui mobil tersebut **'tersedia'** atau **'tidak'**

- Tipe mobil yang ditampilkan
- Harga Perhari
- Status stok kendaraan, Jika stok tersedia dan menekan tombol tersedia maka akan diarahkan ke **'form pemesanan'**



Toyota Avanza

300000 /day

TIDAK TERSEDIA



Toyota Rush

500000 /day

TIDAK TERSEDIA



Toyota Alphard

700000 /day

TIDAK TERSEDIA

FORM PEMESANAN

Dihalaman ini kita dapat memesan mobil yang telah dipilih untuk disewakan jika mobil tersebut tersedia

- Menentukan tanggal sewa dan tanggal pengembalian kendaraan

- Jumlah hari sewa kendaraan

- Plat Kendaraan Mobil

- Tipe kendaraan yang ingin disewa

- Jumlah harga sewa kendaraan

- Ketika menekan tombol 'Continue' maka akan diarahkan ke 'form detail'

FORM PEMESANAN

Pesanan Baru		Data Mobil
Tanggal Sewa	Tanggal Kembali	F 2300 MN
dd/mm/yyyy	dd/mm/yyyy	Toyota Rush
Selisih Hari	Total Sewa	500000
		CONTINUE

FORM DETAIL

Dihalaman ini kita bisa menyewa supir jika dibutuhkan, tetapi jika tidak dibutuhkan maka di tabel 'Data Sopir' dikosongkan saja

- Pilih Supir

- Harga supir

- Ketika menekan tombol '**simpan**' maka pesanan akan masuk ke dalam menu '**riwayat pemesanan**'

[BERANDA](#) [MOBIL](#) [KONTAK](#) [RIWAYAT PESANAN](#) [PROFILE](#) [LOGOUT](#)

FORM DETAILS


Data Mobil


F 2300 MN

Toyota Rush

500000


Pesanan Baru

0000-00-00 

0000-00-00 

Total Sewa

Data Sopir

Pilih 

Tarif Sopir

Tarif Sopir

Total Harga

SIMPAN

FORM DETAIL

Dihalaman ini kita bisa menyewa supir jika dibutuhkan, tetapi jika tidak dibutuhkan maka di tabel 'Data Sopir' dikosongkan saja

[BERANDA](#)[MOBIL](#)[KONTAK](#)[RIWAYAT PESANAN](#)[PROFILE](#)[LOGOUT](#)

- ID pesanan

- Nama admin yang menyelesaikan mengecek pesanan

- Info kendaraan

- Nama supir

- Tanggal sewa & Tanggal kembali

- Total harga

- Status 'dikonfirmasi' atau 'belum dikonfirmasi'

ID	Nama CS	Mobil	Nama Sopir	Tanggal Sewa	Tanggal Kembali	Total Harga	Keterangan
D06	adam-kun	F 2300 MN - Toyota Rush	Qodir	2021-06-15	2021-06-16	1000002	Belum di Konfirmasi
D07	adam-kun	F 2300 MN - Toyota Rush	Qodir	2021-06-15	2021-06-16		Belum di Konfirmasi
D08	adam-kun	F 7629 KI - Honda CRV	Wan Qodir	2021-06-15	2021-06-16		Belum di Konfirmasi
D10	adam-kun	F 12345 OP - Toyota Avanza		0000-00-00	0000-00-00		Belum di Konfirmasi
D05	adam-kun	F 7543 LA - Toyota Alphard		2021-06-15	2021-06-16		Belum di Konfirmasi
D04	adam-kun	F 2300 MN - Toyota Rush		2021-06-14	2021-06-16		Sudah di Konfirmasi

PROFILE

Dihalaman ini kita dapat melihat informasi data diri yang telah didaftarkan pada form 'registrasi / daftar'

• Username	→	adam-kun
• Jenis kelamin	→	Laki-Laki
• Alamat	→	gg.demang
• No. Telepon	→	081234567890
• Nama	→	adam
• Status akun	→	user

[EDIT](#)

KONTAK

Dihalaman ini kita dapat melihat informasi perusahaan yang dilihat

- Nama Perusahaan

- No. Telepon

- Alamat Perusahaan


- Social Media Perusahaan


[BERANDA](#)[MOBIL](#)[KONTAK](#)[LOGIN](#)

Kontak

[Beranda](#) / [Kontak](#)



 0812-3456-7890

 Jl.Sukabirus
Rental Mobil

