

# **Création d'un site web cv avec html5, css et java scripts**

**Ghofrane triki**

1ère année génie info 3

**Enseignante : M. mariem mefteh**



**Année universitaire :2023/2024**

# Introduction

Ce rapport présente la conception de mon site web personnel, axée sur une expérience utilisateur enrichissante. La page d'**accueil** offre un aperçu succinct du site, suivi d'une section "**À Propos**" présentant ma biographie. La section **Portfolio** explore mon parcours académique, compétences, expériences à venir, événements, matières étudiées, projets et témoignages. La page sur mes **passions** offre une immersion visuelle, tandis qu'un **quiz artistique** interactif et une page de **contact** complètent l'expérience globale du visiteur.

Ce rapport met en lumière la diversité des contenus, créant ainsi un site web personnel dynamique et engageant.

Il semble que tu aies une vision claire de la structure de ton site web. Voici une reformulation plus fluide et structurée :

## Structure de Mon Site Web

1.	<b>Page d'Accueil :</b>
	<ul style="list-style-type: none"><li>• Présente le titre du site, le menu de navigation, le logo, une photo personnelle, une phrase d'introduction, et éventuellement des icônes de liens vers mes réseaux sociaux.</li></ul>
2.	<b>Page "À Propos" :</b>
	<ul style="list-style-type: none"><li>• Comprend une brève biographie et un tableau d'informations personnelles.</li></ul>
3.	<b>Section Portfolio :</b>
	<ul style="list-style-type: none"><li>• <b>Parcours Académique :</b><ul style="list-style-type: none"><li>• Petit paragraphe introductif, diplômes obtenus avec dates et photos.</li></ul></li><li>• <b>Compétences Informatiques :</b><ul style="list-style-type: none"><li>• Présentation de mes compétences avec niveaux (débutant, intermédiaire, etc.).</li></ul></li><li>• <b>Stages Réalisés :</b><ul style="list-style-type: none"><li>• Page actuellement vide, à remplir ultérieurement avec les détails des stages.</li></ul></li><li>• <b>Événements Assistés :</b><ul style="list-style-type: none"><li>• Présentation d'événements avec photos/vidéos.</li></ul></li><li>• <b>Matières Étudiées et Projets Réalisés :</b><ul style="list-style-type: none"><li>• Description des matières étudiées et présentation de projets réalisés.</li></ul></li><li>• <b>Témoignages de Liit :</b></li></ul>

	<ul style="list-style-type: none"> <li>Page avec mon avis personnel et une section pour les visiteurs pour publier leurs avis.</li> </ul>
4.	<b>Page Passions et Intérêts :</b>
	<ul style="list-style-type: none"> <li>Divisée en sections reflétant différentes facettes de ma personnalité, avec photos, vidéos, et liens vers mes petits projets artistiques.</li> </ul>
5.	<b>Page de Quiz Artistique :</b>
	<ul style="list-style-type: none"> <li>Présente un quiz avec des images, un bouton "Submit" pour soumettre les réponses, et affiche les réponses correctes et le score sur 15 après avoir terminé le quiz.</li> </ul>
6.	<b>Page de Contact :</b>
	<ul style="list-style-type: none"> <li>Permet aux visiteurs de m'envoyer un email.</li> </ul>

## Arborescence :

```

> images
<> à propos.html
<> accueil.html
<> compétences informatiques.html
<> contact.html
<> evennements scientifiques.html
<> iit.html
<> matieres et projets.html
<> mon parcours.html
<> passions.html
<> quiz.html
<> stages réalisés.html
# styleaccueil.css

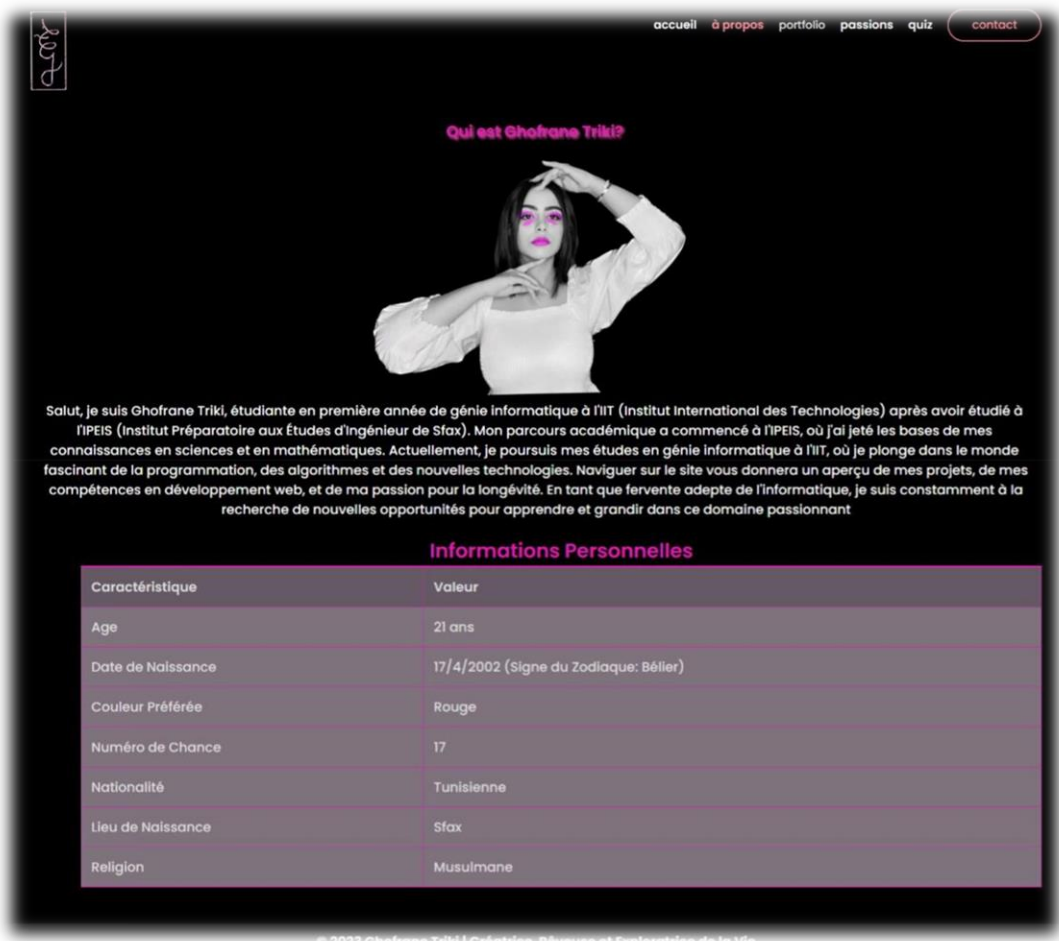
```

# Captures d'écran de mon site :

## 1. Accueil :

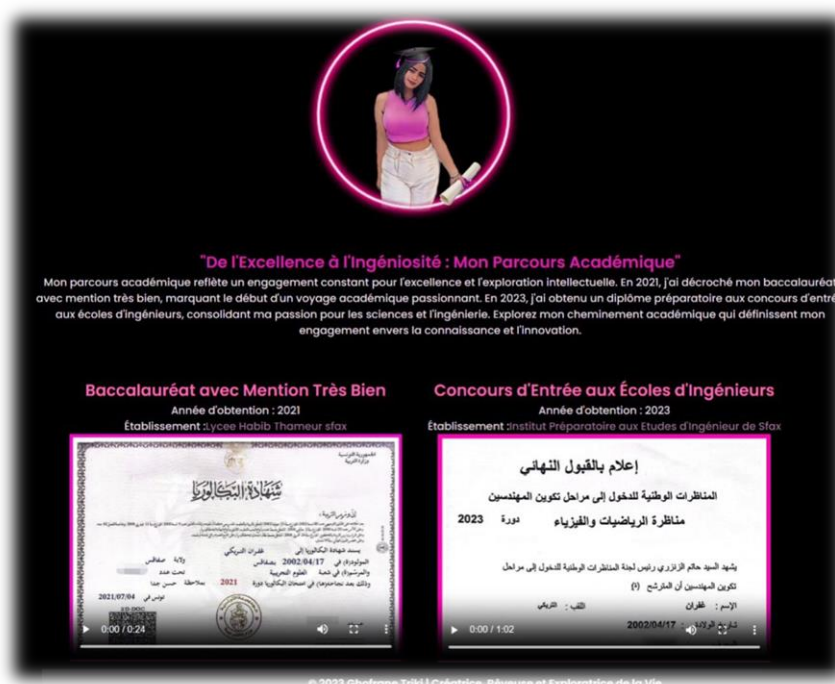


## 2. A propos :



## 3. Portfolio :

## i. Mon parcours :



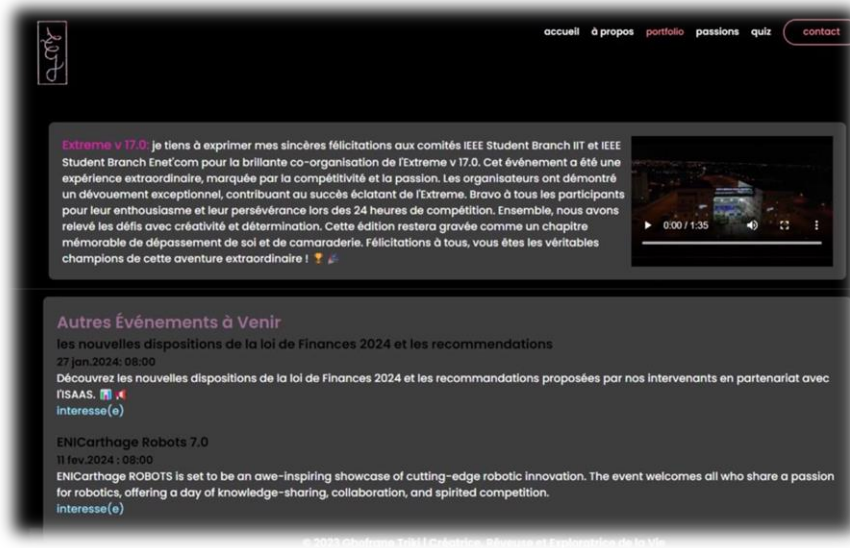
## ii. Compétences informatiques :



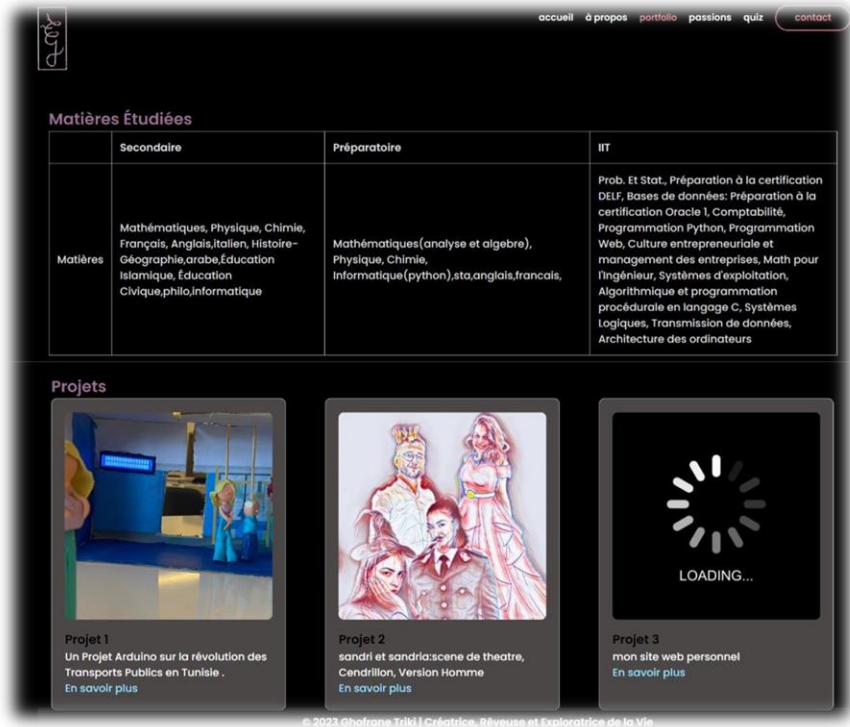
## iii. Stages réalisées :



#### iv. Evènements scientifiques :



#### v. Matières et projets :



#### vi. iit :





#### 4. Passions :





## Théâtre

**"Le théâtre, c'est le miroir où l'humanité se contemple, où les émotions se reflètent, et où les masques tombent pour révéler la vérité cachée derrière chaque rideau de la vie."**

Mon amour pour le théâtre s'est épanoui à travers une expérience inoubliable au Festival du Conte. La scène, pour moi, représente un espace sacré où je peux donner vie à des histoires captivantes et partager des émotions avec le public. Cette passion m'a conduit à m'impliquer activement dans le développement du Festival des Clubs de Conte à Sfax. Au cœur de ce projet ambitieux, l'objectif est de faire évoluer le festival en passant de 5 à 20 clubs représentés. Pour concrétiser cette vision, j'ai contribué à l'élargissement du réseau des clubs participants, à la formation et à l'encadrement des conteurs amateurs.

Mon engagement s'est également manifesté à travers une campagne de communication renforcée, visant à promouvoir cette édition spéciale du festival.



## Accessoires



Je crée des accessoires uniques, chaque pièce raconte une histoire de style et d'élégance.

*"A woman needs ropes and ropes of pearls" Coco Chanel, Vogue.*  
visitez mon petit projet d'accessoires

## Pâte à modeler



Je crée des merveilles avec de la pâte à modeler. Chaque création raconte une histoire unique et colorée.

*"La créativité, c'est l'intelligence qui s'amuse." - Albert Einstein*

## Dream Catchers



Les attrape-rêves que je réalise capturent les rêves et la magie. Chaque fil tissé raconte une histoire mystique.

*"Chaque rêveur a besoin d'un attrape-rêves." - Proverbe amérindien*

## Maquillage Artistique

En tant que passionné de maquillage artistique, j'exprime ma créativité à travers chaque coup de pinceau. Chaque œuvre est une toile sur laquelle je peux jouer avec les couleurs, les formes et les textures pour créer quelque chose de vraiment unique.





Quiz :

## Chef-d'œuvre Challenge : Testez Vos Connaissances Artistiques!"

1. Qui a peint la "Mona Lisa"?



• a. Vincent van Gogh • b. Leonardo da Vinci • c. Pablo Picasso

2. Quel mouvement artistique est associé à G.C. © 2023 Ghafrane Triki | Créatrice, Rêveuse et Exploratrice de la Vie



5. Contact :

### Contactez moi

nom:

prenom:

Email:

Message:

[Send Email](#)

© 2023 Ghafrane Triki | Créatrice, Rêveuse et Exploratrice de la Vie