

# Bài Thực Hành Thiết Kế Form

## 1. Thiết kế 3 form theo yêu cầu hình sau và lưu lại (*form1.htm, form2.htm, form3.htm*)

Login

Username

Password

OK

Reset

VÍDỤ VỀ TẠO FORM

Text box:

Text Area:

File box:

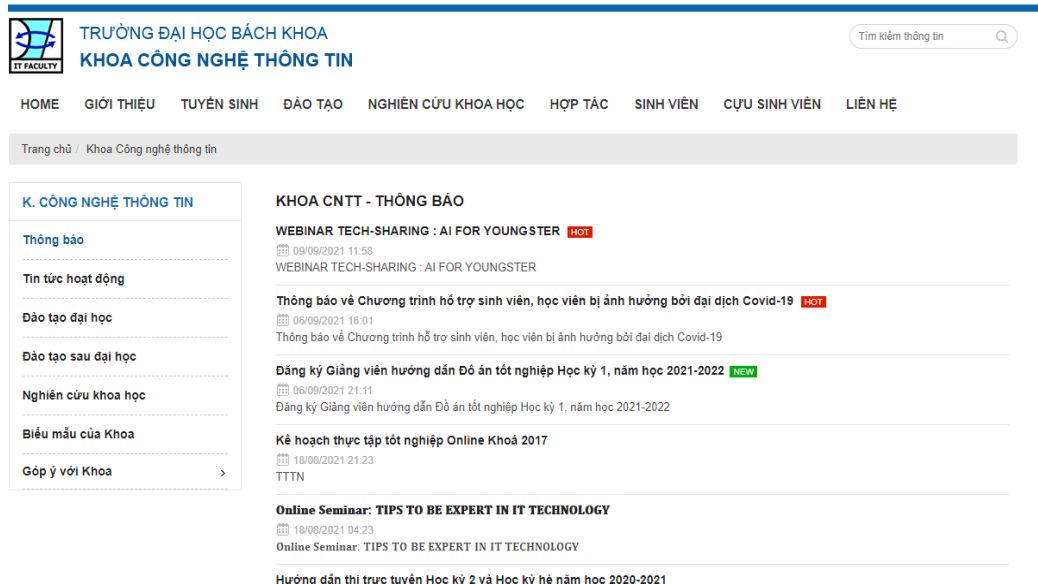
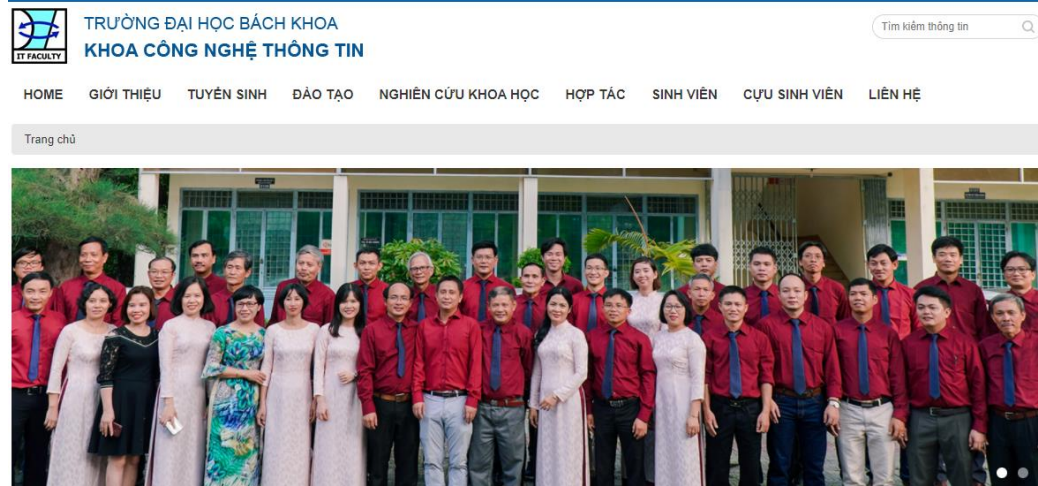
Browse...

Radio button

Check box

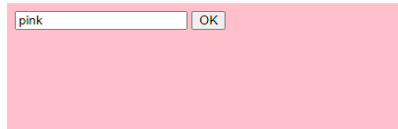
Submit

Reset




## 2. Thiết kế 2 trang có sử dụng JavaScript để:

-Thay đổi màu nền trang web (form4.htm)- Click



- Đổi chữ thường thành chữ hoa khi di chuyển khỏi trường văn bản (form5.htm)- Blur



Khi bấm Tab rời khỏi trường văn bản thì toàn bộ văn bản sẽ được đổi thành chữ hoa



3. Thiết kế trang chủ index.htm gồm 5 trang theo hình sau. Sau đó tạo liên kết ở Trang T2.htm đến các mục (Mục 1: liên kết đến form1.htm, Mục 2: liên kết đến form2.htm,...Mục 5: liên kết đến form5.htm, Trang chủ: liên kết T3.htm )

T1.htm		
<u>T2.htm</u> <i>Trang chủ</i> <i>Mục 1</i> <i>Mục 2</i> <i>Mục 3</i> <i>Mục 4</i> <i>Mục 5</i>	<u>T3.htm</u>	<u>T4.htm</u> ( <i>Ảnh,</i> <i>Flash,..</i> )
T5.htm		

-----