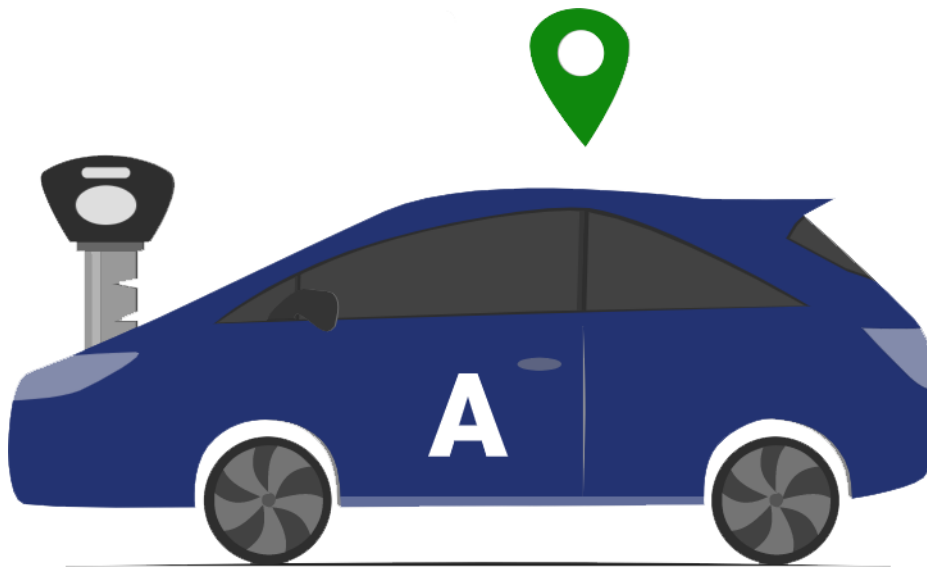


User Manual

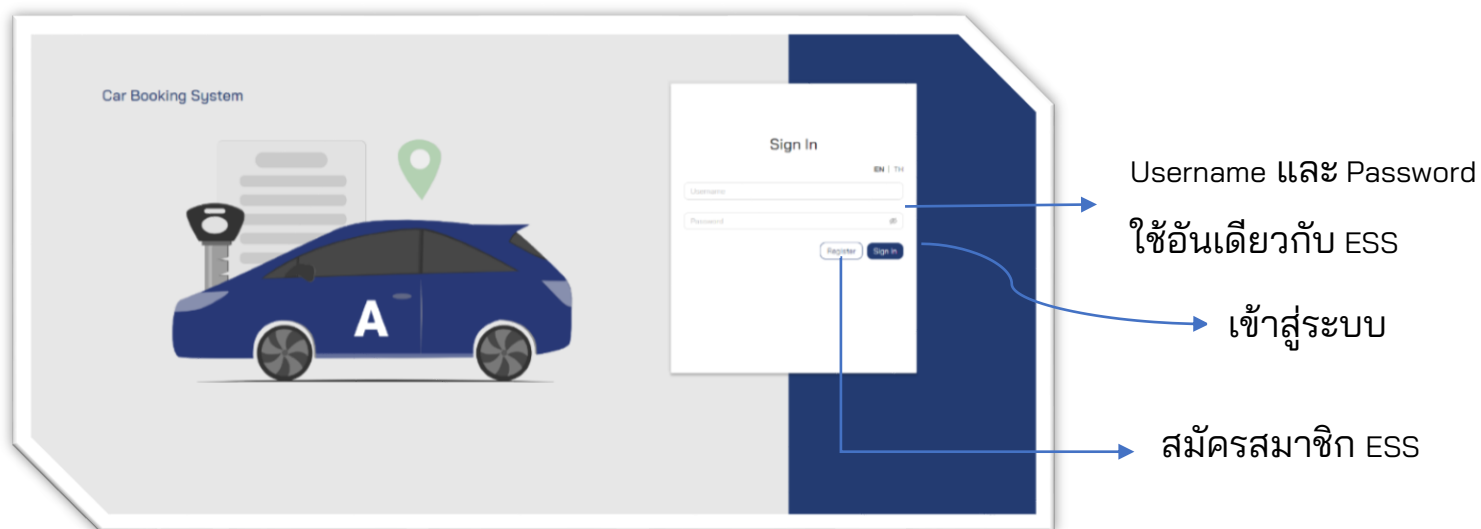
Car Booking System



สารบัญ

การเข้าใช้งานระบบ	3
การกรอกข้อมูลของรถ	4
การดูสถานะการจองรถ	5
การจัดการงาน	6

การเข้าใช้งานระบบ



การกรอกข้อมูลจองรถ

ค้นหาข้อมูลพนักงาน

ออกจากระบบ

Email manager ตามแผนกที่เราเลือก

ส่งข้อมูลการจองรถ

เคลียร์ข้อมูลแบบฟอร์ม

The screenshot shows a 'Car Booking' form with the following fields and labels:

- รหัสพนักงาน (Employee Id):** Labeled 'ค้นหาข้อมูลพนักงาน' (Search employee information).
- บริษัท (Company):** Labeled 'ค้นหาข้อมูลพนักงาน' (Search employee information).
- ชื่อ - นามสกุล (Full Name):** Labeled 'ค้นหาข้อมูลพนักงาน' (Search employee information).
- แผนก / ฝ่าย (Sect./Dept.):** Labeled 'ค้นหาข้อมูลพนักงาน' (Search employee information).
- อีเมลของหัวหน้า (Manager's Email):** Labeled 'Email manager ตามแผนกที่เราเลือก' (Email manager according to the department we choose).
- โทรศัพท์มือถือ (Mobile Phone Number):** Labeled 'ค้นหาข้อมูลพนักงาน' (Search employee information).
- โทรศัพท์ภายใน (Telephone Number):** Labeled 'ค้นหาข้อมูลพนักงาน' (Search employee information).
- วันที่ต้องการ (Date Required):** Labeled 'ค้นหาข้อมูลพนักงาน' (Search employee information).
- เวลา (Time):** Labeled 'ค้นหาข้อมูลพนักงาน' (Search employee information).
- สถานที่ (Place):** Labeled 'ค้นหาข้อมูลพนักงาน' (Search employee information).
- จังหวัด (Province):** Labeled 'ค้นหาข้อมูลพนักงาน' (Search employee information).
- ประเภทรถ (Type of car):** Labeled 'ค้นหาข้อมูลพนักงาน' (Search employee information).
- จำนวนรถ (Amount):** Labeled 'ค้นหาข้อมูลพนักงาน' (Search employee information).
- ต้องการคนขับ (Driver Required):** Labeled 'ค้นหาข้อมูลพนักงาน' (Search employee information).
- เหตุผลที่ต้องการใช้รถ (Purpose of using vehicle):** Labeled 'ค้นหาข้อมูลพนักงาน' (Search employee information).
- ระบุ (Specify):** Labeled 'ค้นหาข้อมูลพนักงาน' (Search employee information).
- รายละเอียดอื่น ๆ (Other comment):** Labeled 'ค้นหาข้อมูลพนักงาน' (Search employee information).
- Clear:** Labeled 'เคลียร์ข้อมูลแบบฟอร์ม' (Clear form information).
- Send:** Labeled 'ส่งข้อมูลการจองรถ' (Send car booking information).

การดูสถานะการจองรถ





กุมภาพันธ์ 2021						
อาทิตย์	จันทร์	อังคาร	พุธ	พฤหัสบดี	ศุกร์	เสาร์
	01	02	03	04	05	06
07	08	09	10	11	12	13
14	15	16	17	18	19	20
21	22	23	24	25	26	27
28	01	02	03	04	05	06

กดเพื่อดูการข้อมูลจองรถ





สถานะการอนุมัติของ Manager

สถานะการอนุมัติของ Hr

สถานะการจับคู่รถและคนขับ

 Pick up (กระบะ)
 20210218 04:06 - 10:07
 Thai กรุงเทพมหานคร
 จำนวน 8 คน

Status

-  Manager อนุมัติแล้ว
-  Hr อนุมัติแล้ว
-  รอจับคู่รถ
-  Waiting

สถานะของงาน



ยังไม่เริ่มงาน



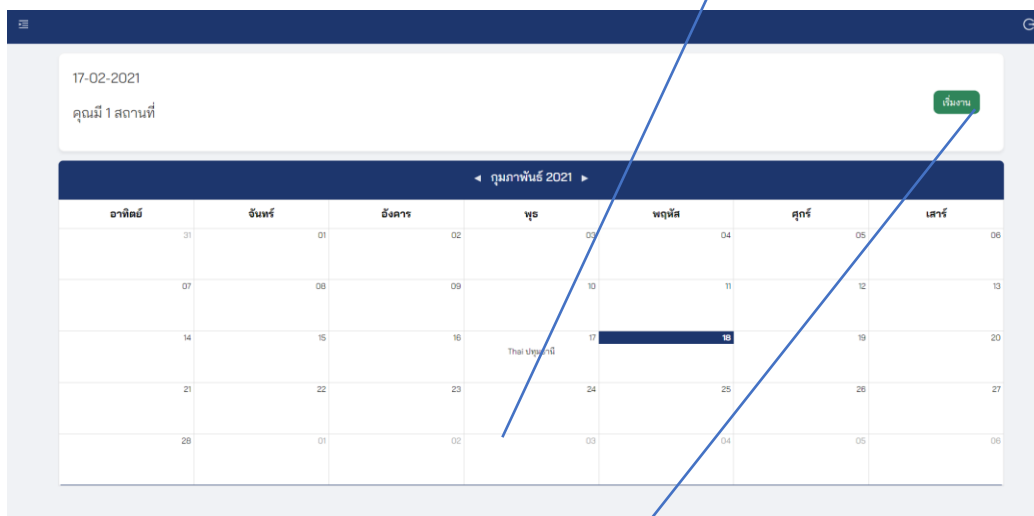
กำลังดำเนินการอยู่



งานเสร็จสิ้นแล้ว

การจัดการงาน

กดเพื่อดูข้อมูลการจอร์น



กดเพื่อเริ่มงานของวัน

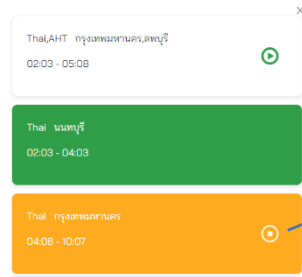
Enter mileage before start job

โปรดกรอกเลขไมล์ก่อนเริ่มงาน

6605

Start

กรอกเลขไมล์เริ่มต้น แล้วกดปุ่ม Start แล้วแถบสถานะจะเป็นสีเหลือง



กดเริ่มงาน

กดสิ้นสุดงาน

กดสิ้นสุดงานของวันและกรอกเลขไมล์เพื่อจบงานในวันนั้น



Enter mileage before end job

โปรดกรอกเลขไมล์ก่อนปิดงาน

เลขไมล์เริ่มต้น (Start Mileage) : 6605

ไมล์สิ้นสุด (End Mileage)

End