

INCORPORAÇÃO E CONSTRUÇÃO



www.maxplural.com.br

Rua Antônio Lumack do Monte, 128, Sala 701

Boa Viagem, Recife/PE.

Tel. (81) 3032 2261

comercial@maxplural.com.br

b.e.a.c.h
SERRAMBI
f.l.a.t

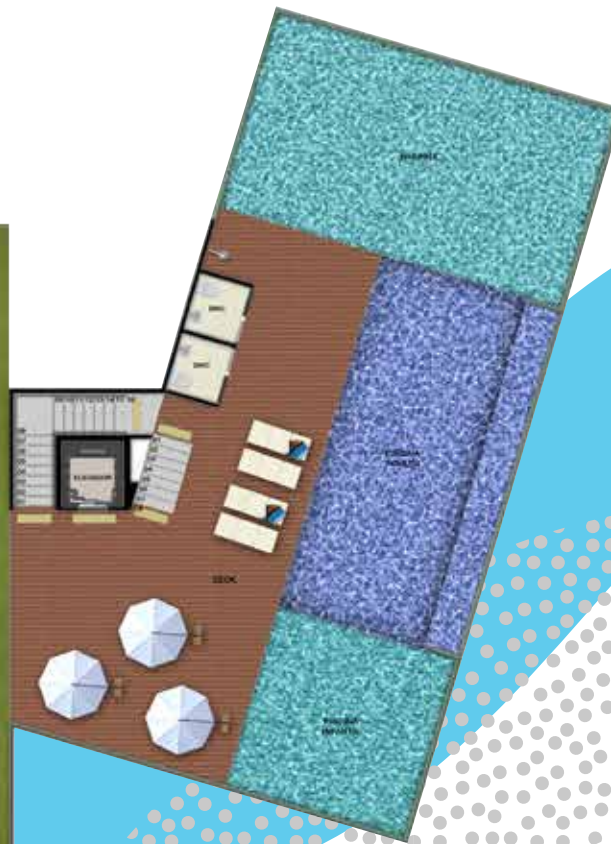
As imagens publicitárias são meramente ilustrativas e poderão sofrer alterações. Imóvel aprovado e licenciado sob nº 5346/17.

Empreendimento em regime de condomínio.

PLANTA BAIXA

PAV 03

Apartamentos LOFT



VISTA PANORÂMICA DO MAR.





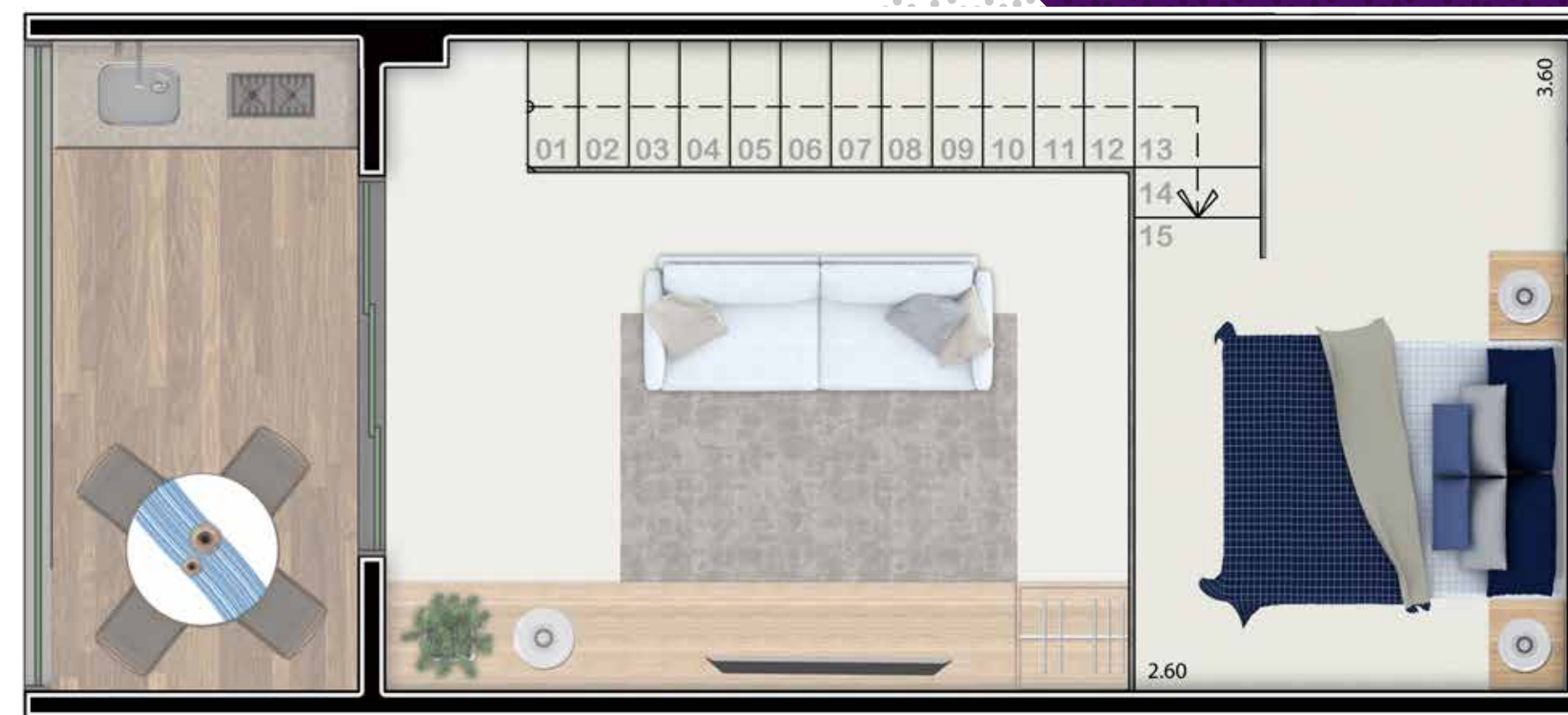
MAIS DO QUE UM EMPREENDIMENTO,
UMA EXPERIÊNCIA.

PLANTA BAIXA

LOFT

MEZZANINO

38.15 m²



► 01 banheiro social, cozinha, sala/quarto, varanda gourmet & mezzanino.

PLANTA BAIXA **LOFT**



Estrutura de serviços para Flat (administração, recepção, guarda malas, almoxarife, depósito e lavanderia)





APARTAMENTO LUXO



LUXO
29.24m²

- ▶ 01 banheiro social
- ▶ cozinha
- ▶ sala/quarto
- ▶ & varanda gourmet.

**LUXO
DUPLO**
58.48m²

- ▶ 01 banheiro social
- ▶ cozinha
- ▶ sala
- ▶ quarto
- ▶ suíte
- ▶ & varanda gourmet.



*O Beach Flat Serrambi
é um produto diferenciado,
adequado ao conceito
de viver contemporâneo.*

É design, é arte, é Maxplural.

b.e.a.c.h
SERRAMBI
f.l.a.t

PLANTA BAIXA
PAV 01 & 02

Apartamentos LUXO
Apartamento LUXO DUPLO



Apartamentos entregues com **acabamento de alto padrão**, C com itens como porcelanato 60x60 e bancadas gourmet nas varandas.



99

UNIDADES
RESIDENCIAIS

27 Aptos jardim
01 Apto jardim duplo
54 Aptos luxo
02 Aptos luxo duplo
15 Lofts

02 ÁREAS DE LAZER
COMPLETAS COM
PISCINA

MAIS DE
1.000 m²
DE ÁREA VERDE

LOCALIZADO EM UM DOS TRECHOS DE PRAIA MAIS COBIÇADOS DE PERNAMBUCO,
A CERCA DE 60 KM DO RECIFE, **O SERRAMBI BEACH FLAT** MISTURA
O **CLIMA DE PRAIA** COM A CONTEMPORANEIDADE DO **AMBIENTE URBANO**
E A SEGURANÇA DE UM CONDOMÍNIO FECHADO.


ESPAÇO PARA BISTRÔ* TORNANDO-SE **POINT** **GASTRONÔMICO** DA REGIÃO

- ▶ Acesso privativo com recepção
- ▶ 02 elevadores c/ acesso direto à área de lazer
- ▶ 01 vaga por apartamento
- ▶ Passeio verde no perímetro do edifício



*A seguinte área comercial não faz parte do condomínio.
Seu uso fica a critério de seu proprietário.

APARTAMENTO JARDIM



JARDIM 42.01 m²

- ▶ 01 banheiro
- ▶ cozinha
- ▶ quarto / sala
- ▶ varanda gourmet
- ▶ jardim com 12.77 m²
- ▶ & piscina privativa opcional

JARDIM DUPLO 85.10 m²

- ▶ 01 banheiro social
- ▶ cozinha
- ▶ sala
- ▶ quarto
- ▶ suíte
- ▶ varanda gourmet
- ▶ & jardim com 26.62 m²



Imagens meramente ilustrativas, sujeitas a alteração.

PLANTA BAIXA **TÉRREO**

*Apartamentos JARDIM &
Apartamento JARDIM DUPLO*



Imagens meramente ilustrativas, sujeitas a alteração.



- ▶ PISCINA COM
03 EXPERIÊNCIAS
(adulto, infantil e deck molhado)
- ▶ ESPAÇO GOURMET
- ▶ PAISAGISMO
INTEGRADO
- ▶ PLAYGROUND