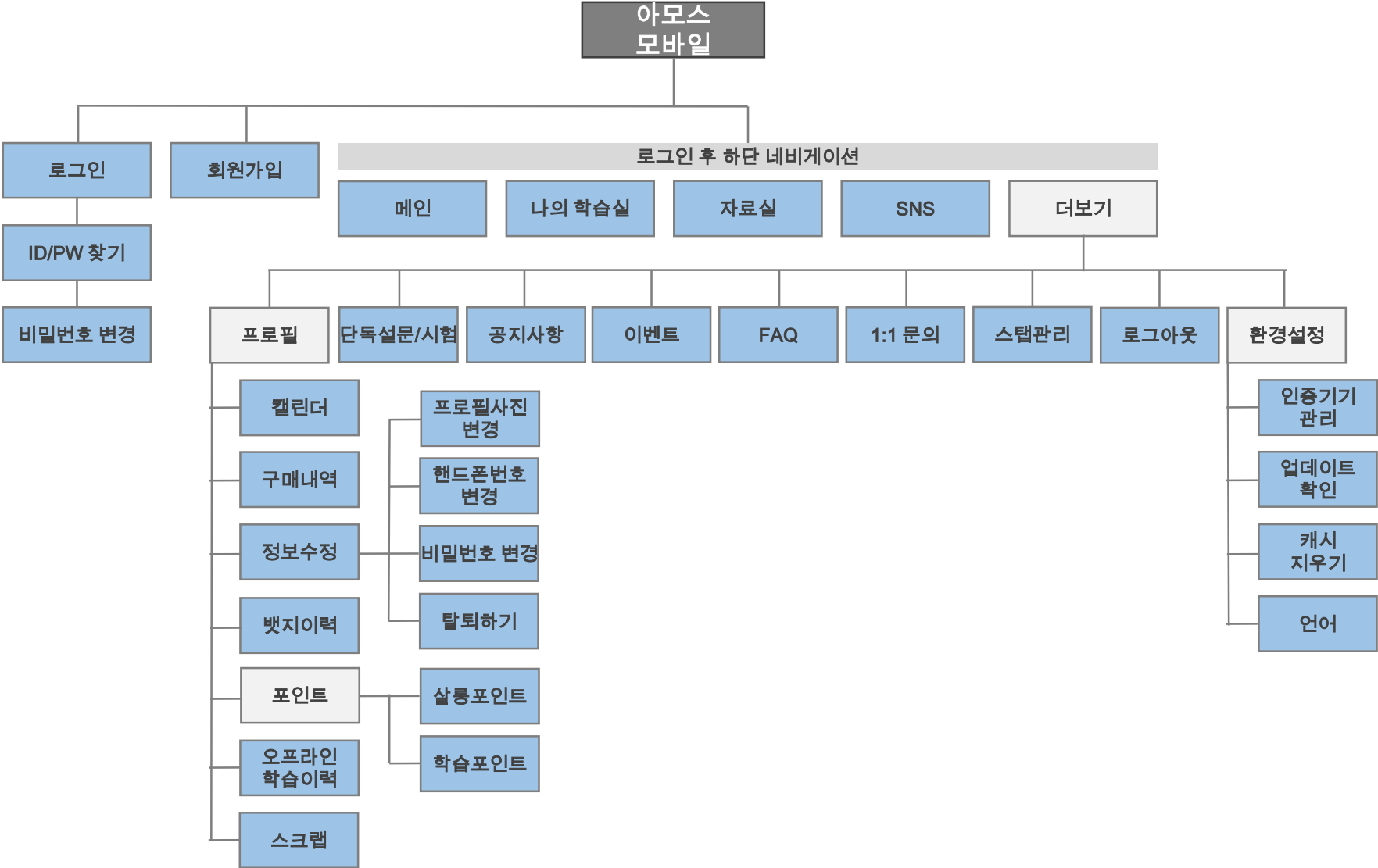


아모스 교육 플랫폼 모바일 화면설계서

문서버전	v.1.0		
문서구분	UI Wireframe		
작성자		확인자	
최초 작성일	2017-03-	최종 수정일	

IA 메뉴구조도

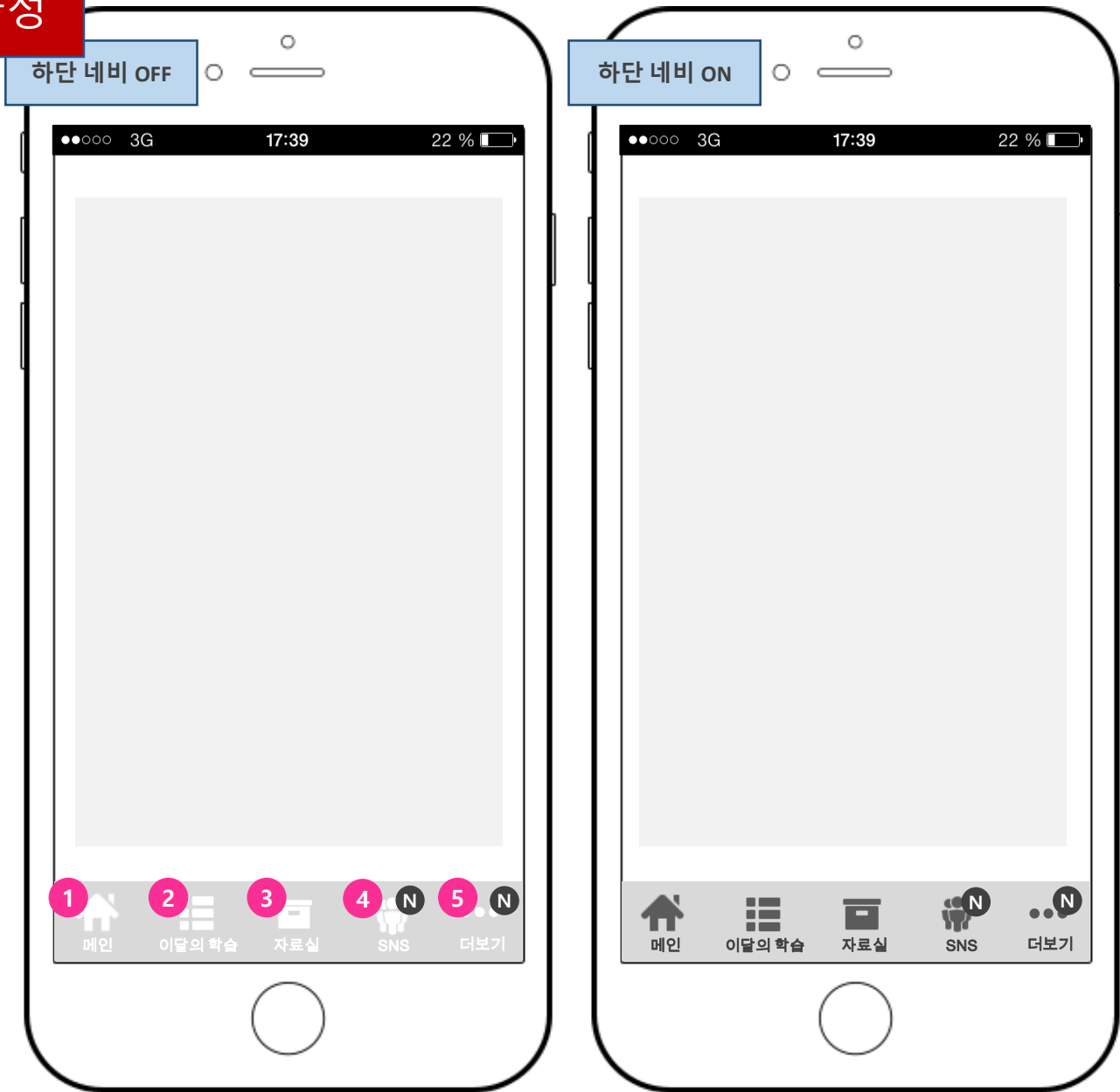


하단 네비게이션

Subject	하단 네비게이션 바
Navigation	모든페이지

Last Update	2017.04.03
Page ID	AMOS-BTN-01

확정

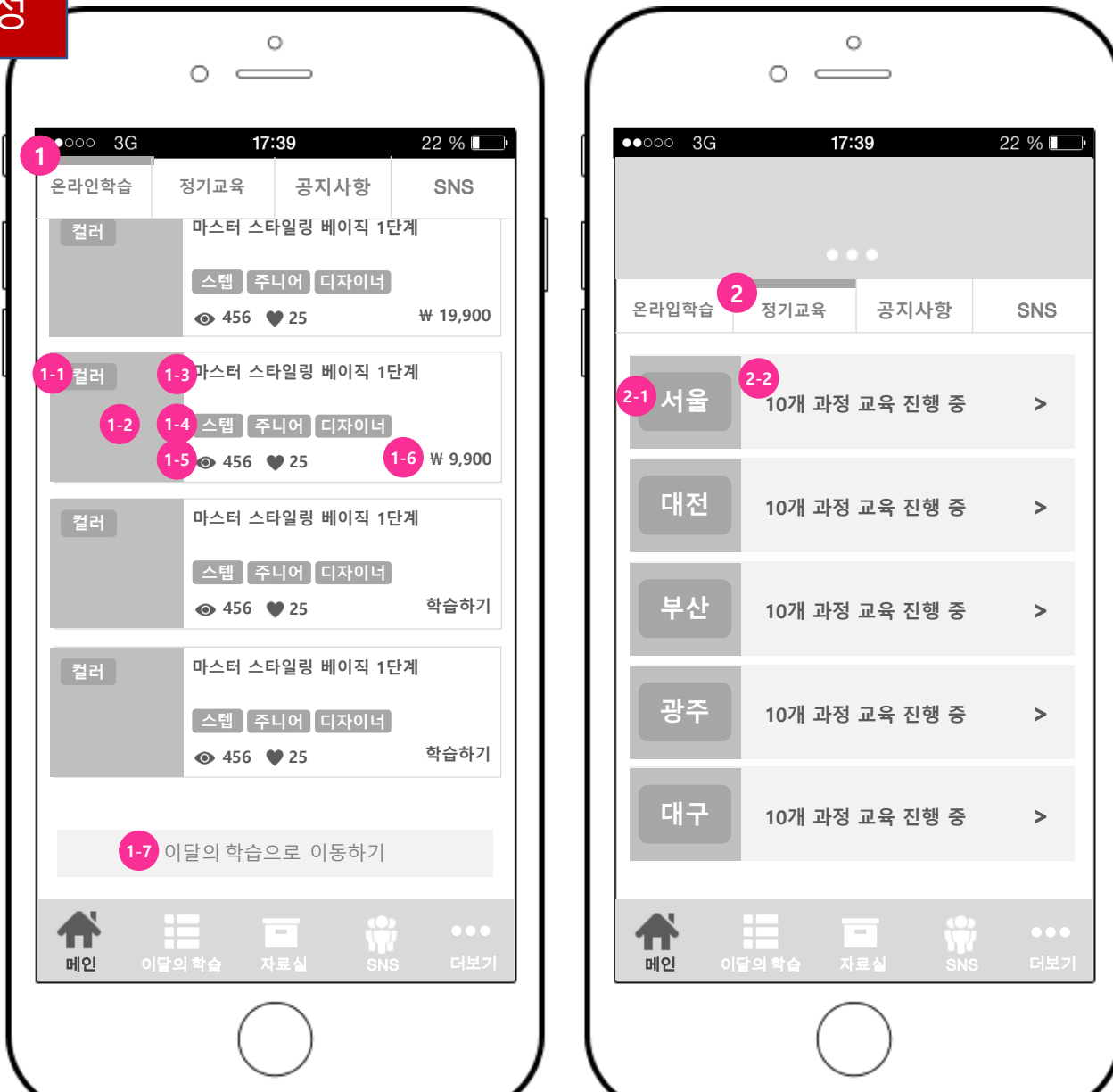


Description	
1	메인
2	이달의 학습 온라인학습 - 해당 월에 새로 등록된 학습 정기교육 - 수강신청이 가능한 학습 - 수강신청을 하고 대기중인 학습 - 수강하고 있는 학습 -> 해당월로 적용되지 않은 이유는 정기교육은 자료실에 보관되지 않음
3	자료실 - 이달의 학습에서 게시기간이 끝난 온라인학습 - 정기교육은 이달의 학습에서만 확인 가능
4	SNS - 하루동안 새 글이 있을 경우 'N'표시 - 날짜가 바뀌면 리셋됨
5	더보기 - 프로필과 기타 메뉴 - 시험, 설문, 공지, 이벤트에 새로운 글이 있을 때, 'N'표시 - 새 소식을 다 봤을 때만 'N' 표시 사라짐

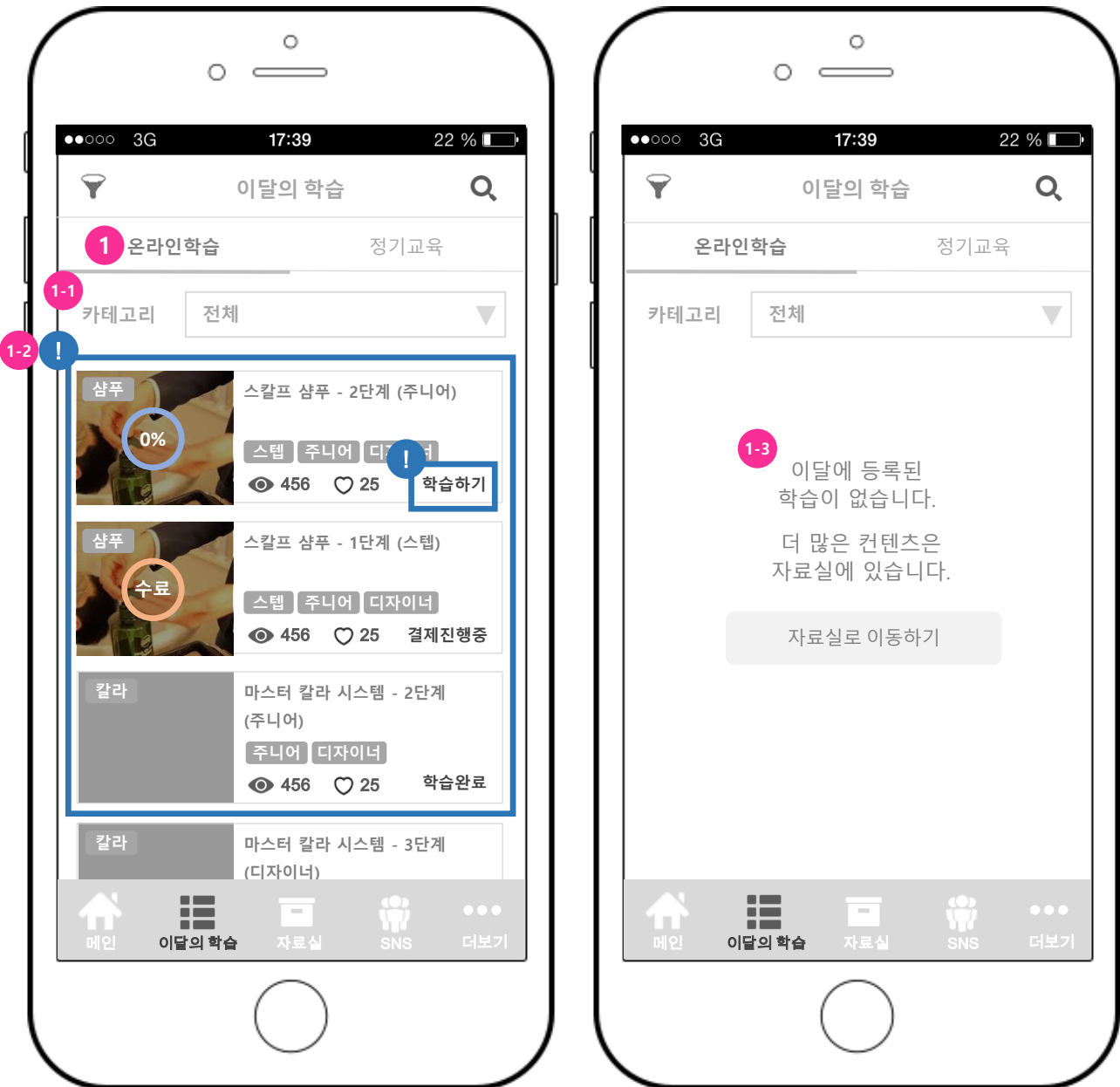
메인

확정

[illegible]

Subject	메인	Last Update	2017.05.18
Navigation	메인(탭 - 공지사항 / SNS)	Page ID	AMOS-MAIN-03
확정		Description	
			
1	온라인학습 <ul style="list-style-type: none">- 해당 월에 등록된 된 온라인 학습리스트- 최대 10개- 순서: 이달의 학습 순서		
1-1	차수 카테고리		
1-2	썸네일		
1-3	학습제목 <ul style="list-style-type: none">- 띄어쓰기 포함 40자 이내(64Byte)- 이 이상 시 말줄임표 사용		
1-4	레벨 <ul style="list-style-type: none">- 학습가능 레벨을 표시하고, 복수 표시 가능		
1-5	수강하는 학습자 수 / 좋아요 수		
1-6	가격 (수강신청 전) 결제진행중 (입금 확인 전) 학습하기 (결제 완료 후) 복습하기(수료)		
1-7	이동하기 버튼 <ul style="list-style-type: none">- 리스트 하단에 위치- 이달의 학습의 온라인 페이지로 이동		
2	정기교육 <ul style="list-style-type: none">- 강좌가 있는 지역 리스트		
2-1	지역이름		
2-2	진행 중인 과정 수 <ul style="list-style-type: none">- 클릭 시, 이달의 학습의 정기교육으로 이동		

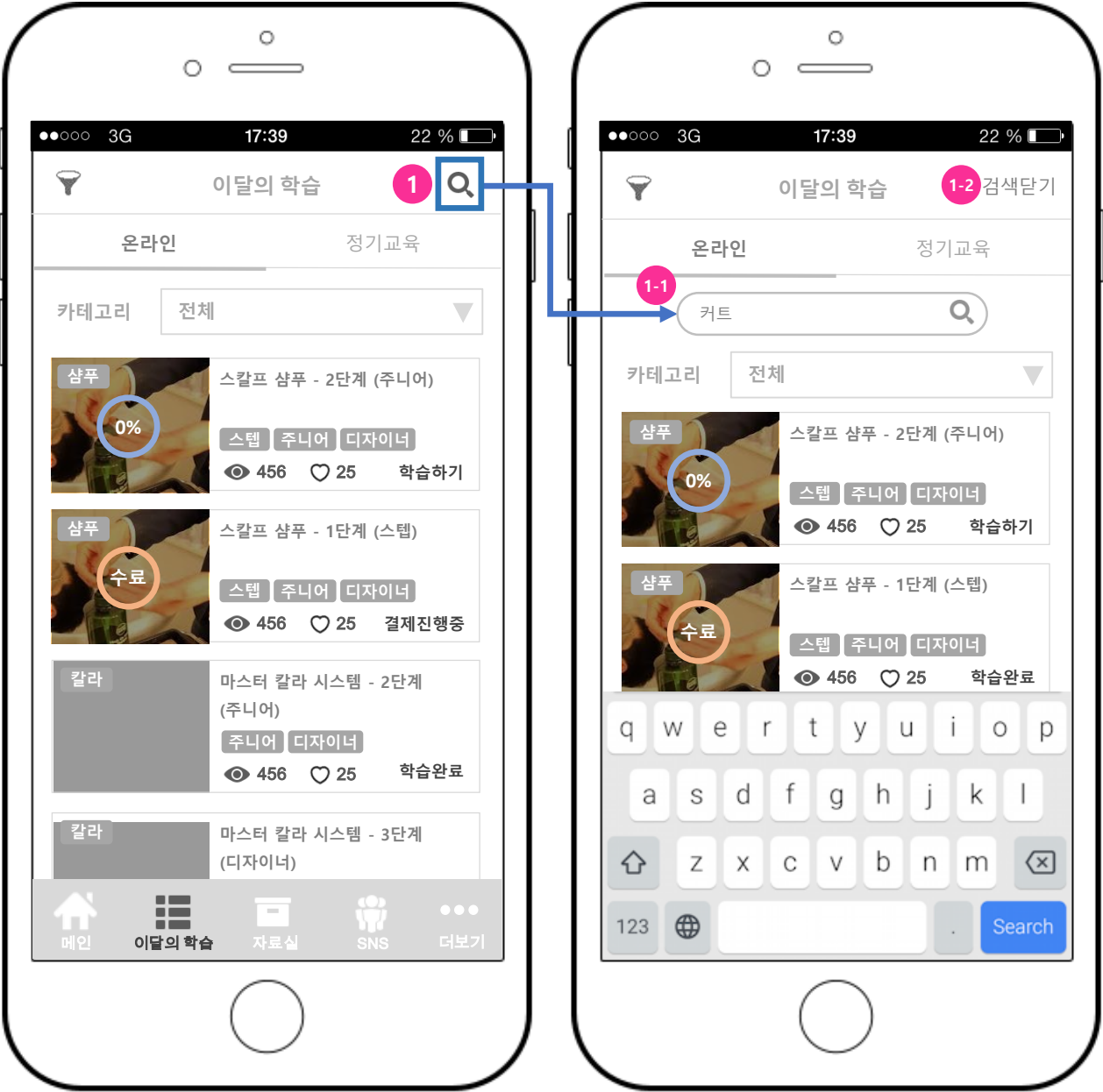
이달의 학습

Subject	학습리스트	Last Update	2017.05.18	
Navigation	메인 > 이달의 학습 (온라인)	Page ID	AMOS-TMC-01	
		Description		
		1	온라인학습 - 해당 달에 등록된 학습	
		1-1	카테고리 선택 박스 - 차수 카테고리	
		1-2	학습리스트 - [참고] 메인-온라인학습 AMOS-MAIN-03	
		1-3	이달에 등록된 학습이 없는 경우 문구	
		!	구매를 한 학습이 상단에 나열되고, 그 다음에 구매 가능한 학습이 나열됨	
		!	본사직원 경우엔 모두 학습하기로 표시	

[illegible]

Subject	학습리스트 - 전체	Last Update	2017.05.18	
Navigation	메인 > 이달의 학습 (정기교육)	Page ID	AMOS-TMC-03	
		Description		
		2	정기교육 <ul style="list-style-type: none">- 해당 달에 수강신청 받는 과정- 현재 수강하고 있는 과정- 전체 정렬 : EX) 서울 5개 - 대전 5개 - 부산 5개... / 10개 보여주고 '더보기' 버튼 클릭 시 10개씩 더 보여줌	
		2-1	지역 구분 탭 <ul style="list-style-type: none">- 지역 늘어날 경우 좌우 스크롤	
		2-2	카테고리 선택박스	
		2-3	태그명 / 썸네일	
		2-4	학습 제목 <ul style="list-style-type: none">- 가장 앞에 지역명- 최대 2줄까지 표시- 영역 넘어가면 말줄임표 사용	
		2-5	학습 가능 레벨 <ul style="list-style-type: none">- 복수 레벨 입력 가능	
		2-6	수강인원 <ul style="list-style-type: none">- 수강 신청한 인원 / 수강 가능 전체 인원	
		2-7	학습상태 <ul style="list-style-type: none">- 수강대기 : 수강신청 후, 수업시작 전- 신청마감 : 수강신청기간 중, 정원초과- 수강하기 : 수강신청하고, 수강기간인 과정- 결제진행중 : 가상계좌 입금 확인 전	
		2-8	수강 시작일	
		2-9	수강 신청 가능 날짜 / 수강 기간	
		2-10	학습 구매 전 - 가격	
		2-11	이달에 등록된 학습이 없는 경우 문구	
!	구매를 한 학습이 상단에 나열되고, 그 다음에 구매 가능한 학습이 나열됨			

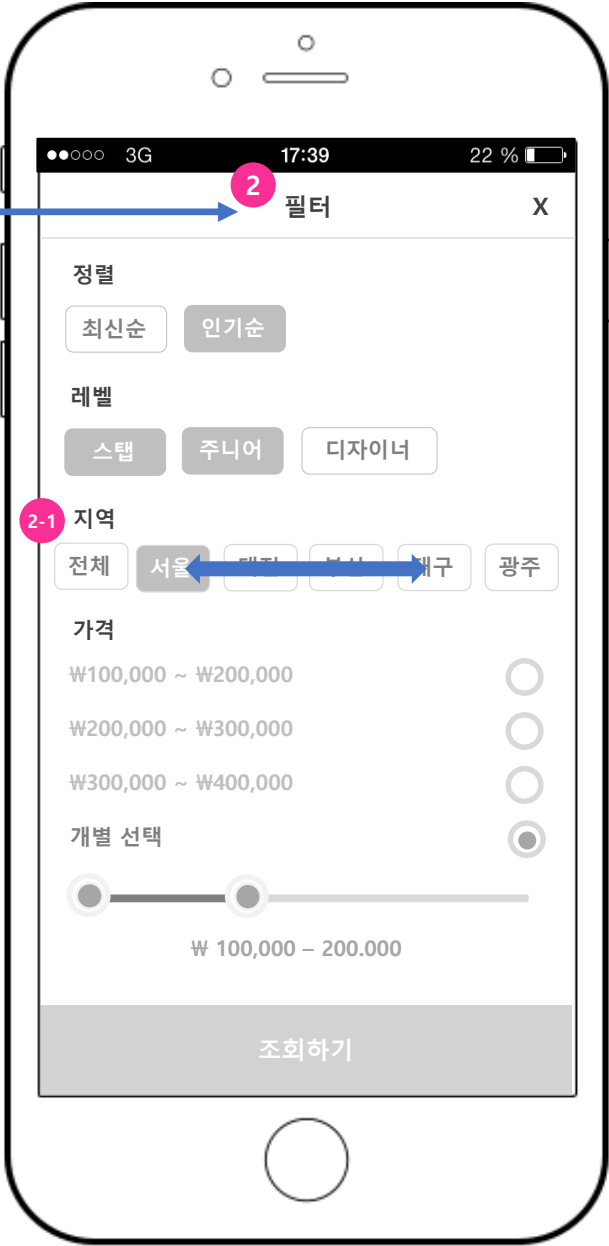
Subject	학습리스트	Last Update	2017.05.18
Navigation	메인 > 이달의 학습 (검색)	Page ID	AMOS-TMC-S-01



Description	
1	검색 버튼
1-1	검색버튼 클릭 시, 검색박스 보임
1-2	검색박스 닫기 버튼

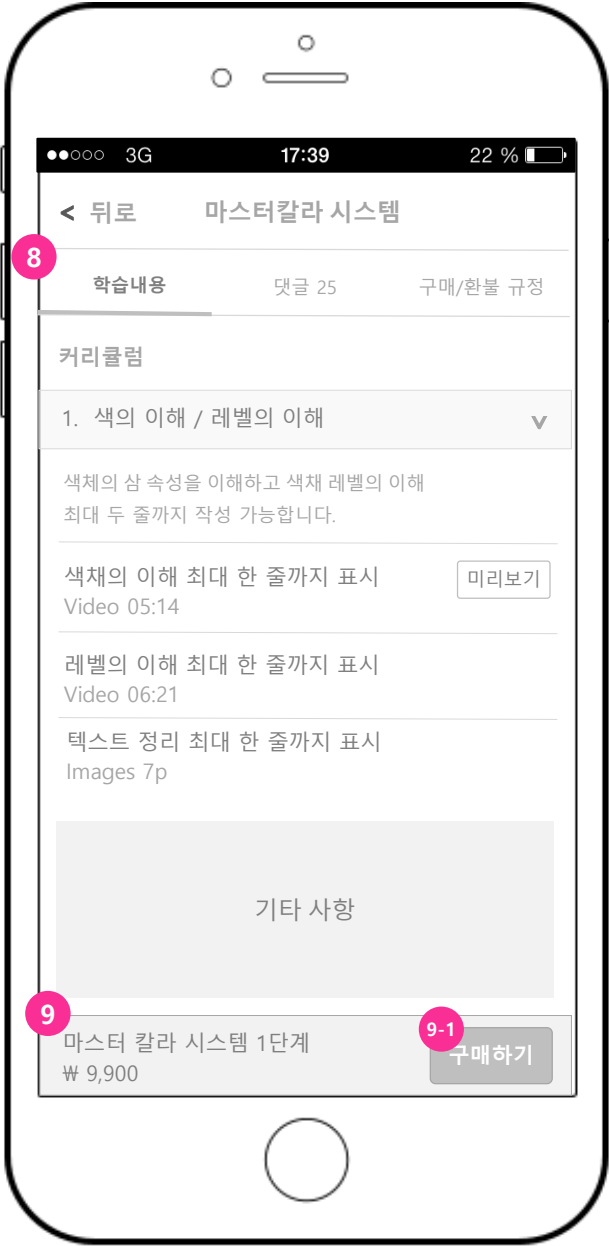
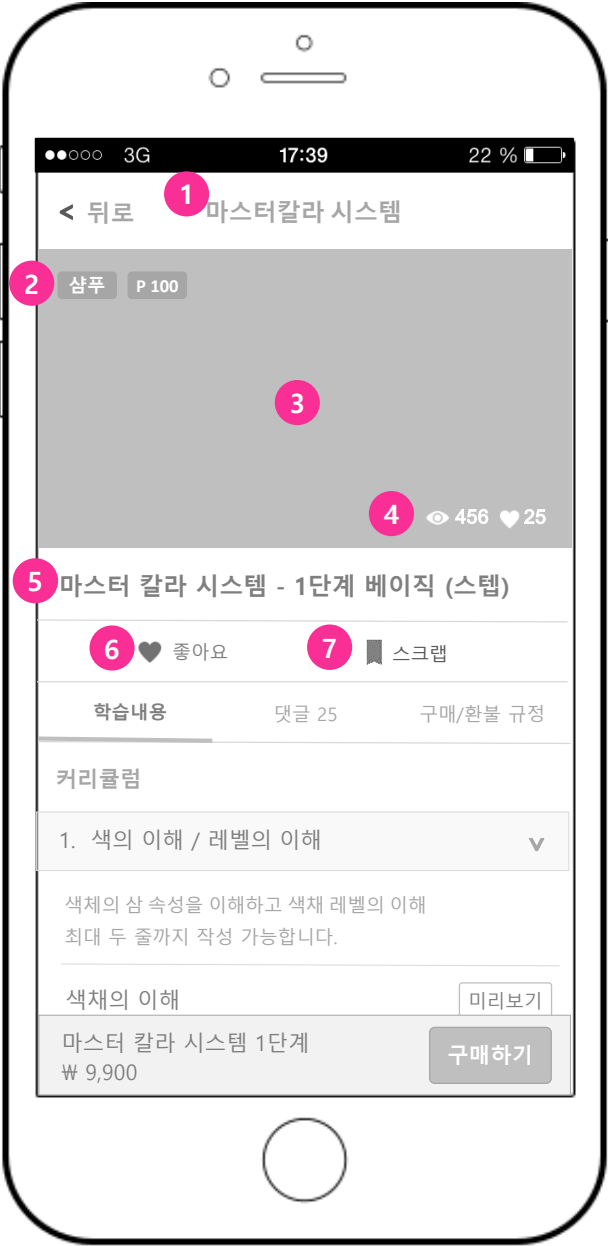
Subject	학습리스트	Last Update	2017.05.16
Navigation	메인 > 이달의 학습 (필터)	Page ID	AMOS-TMC-F-01
		Description	
		1	필터 - 온라인학습
		1-1	닫기 버튼
		1-2	정렬 - 최신순 / 인기순
		1-3	레벨 - 스텝 / 주니어 / 디자이너
		1-4	가격 - 가격범위 - 개별선택 : 가격 범위 설정
		1-5	조회하기
		!	필터 초기화 - 필터 적용 후, 이달의 학습 내에서는 다시 필터를 변경하기 전까진 초기화 되지 않음 - 하단 네비게이션의 다른 탭을 클릭하면 초기화됨
		!	[피드백] - 구매 금액구간은 온라인 콘텐츠 금액 셋팅 후 피드백 - 오프라인 과정일 경우, 400,000원 과정까지 있음

Subject	학습리포트	Last Update	2017.05.16
Navigation	메인 > 이달의 학습 (필터)	Page ID	AMOS-TMC-F-02
Description			
2	필터 - 정기교육		
2-1	<div>지역</div> <div> <div>- 전체 / 서울 / 대전 / 부산 / 대구 / 광주</div> <div>- 좌우 스크롤</div> </div>		
!	<div>필터 초기화</div> <div> <div>- 필터 적용 후, 이달의 학습 내에서는 다시 필터를 변경하기 전까진 초기화 되지 않음</div> <div>- 하단 네비게이션의 다른 탭을 클릭하면 초기화됨</div> </div>		
!	<div>[피드백]</div> <div> <div>- 구매 금액구간은 온라인 콘텐츠 금액 셋팅 후 피드백</div> <div>- 오프라인 과정일 경우, 400,000원 과정까지 있음</div> </div>		



학습상세-온라인(구매 전)

Subject	구매 전 학습상세	Last Update	2017.05.18
Navigation	메인 > 이달의 학습 > 구매 전 온라인 학습	Page ID	AMOS-ON-BP-01
Description			
1	학습제목 - 영역 넘어가면 말줄임표		
2	카테고리명 / 유료 시 받는 포인트		
3	썸네일		
4	수강하는 학습자 수 / 좋아요 수		
5	학습 제목		
6	좋아요 버튼 - 누르면 빈 하트에서 채워진 하트로 변경		
7	스크랩 버튼 - 누르면 빈 아이콘에서 채워진 아이콘으로 변경 - 스크랩 된 과정은 '더보기'의 스크랩에서 확인		
8	[탭] 학습내용 / 댓글 / 구매환불 규정 - 스크롤 했을 때, 상단에 고정 됨		
9	구매 팝업 - 하단에 고정 - 학습제목과 가격 표시		
9-1	구매하기 버튼 - 클릭시 구매하기 창 띄움		



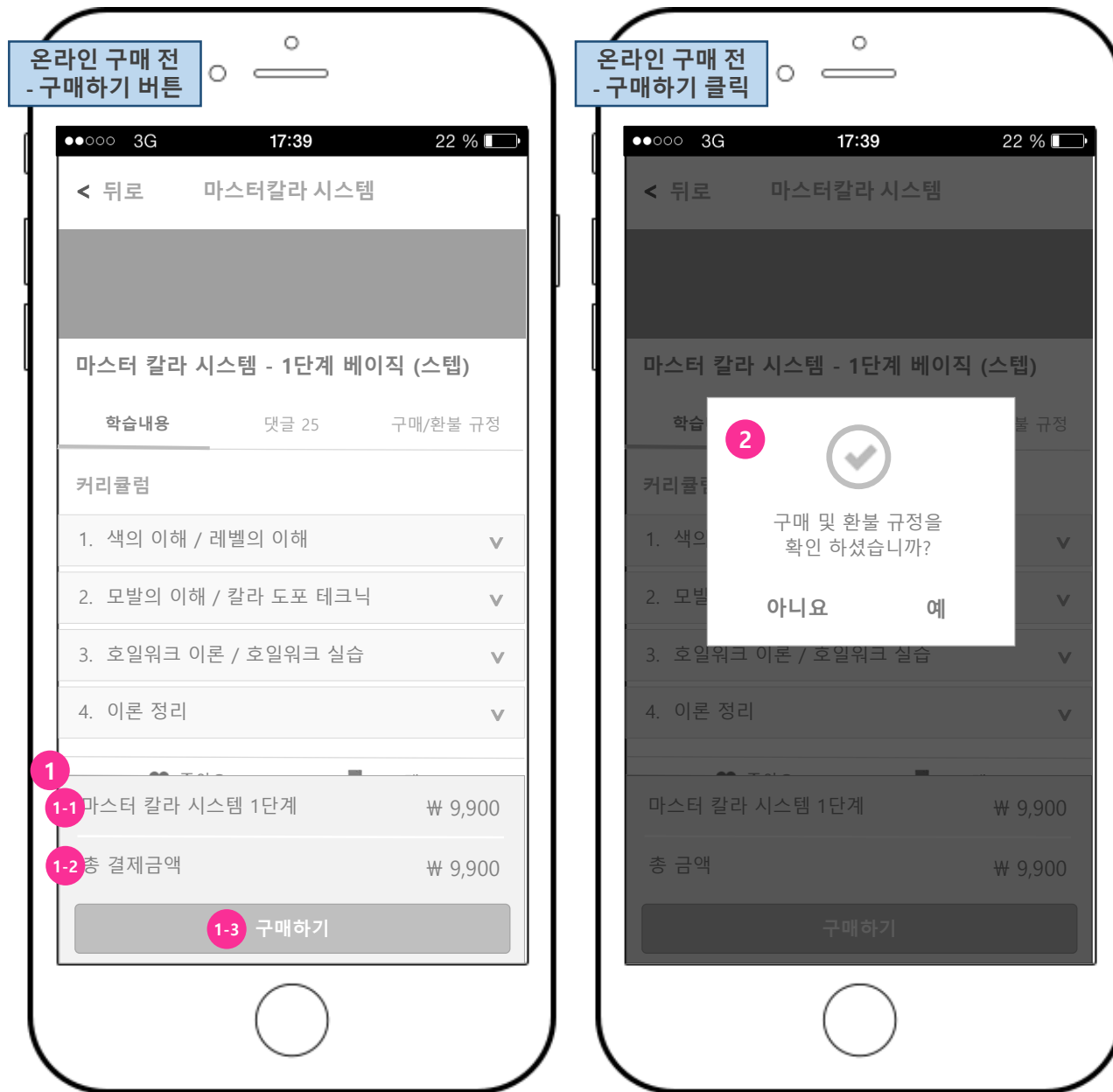
Subject	구매 전 학습내용	Last Update	2017.04.10
Navigation	메인 > 이달의 학습 > 구매 전 온라인 학습 > 학습내용	Page ID	AMOS-ON-BP-02
<div> <div>온라인 구매 전 - 학습내용</div> <div> </div> </div>		Description	
		1	학습내용 <ul style="list-style-type: none"> - 과정 리스트 - 아코디언 형식 : 첫 화면은 다 펼쳐진 상태
		1-1	과정 이름 <ul style="list-style-type: none"> - 한 줄에 표시되도록 간략한 이름
		1-2	과정 목표 <ul style="list-style-type: none"> - 과정 등록 시, 과정목표 등록
		1-3	차시 <ul style="list-style-type: none"> - 차시이름 : 한 줄에 표시되도록 간략한 이름 - 비디오 : 재생 시간 - 이미지슬라이더 : 이미지 개수 - PDF
		1-4	미리보기 <ul style="list-style-type: none"> - 첫 과정의 첫 차시 미리보기 - 동영상 : 1분 - 기타 자료 : 전체 보기 가능
		1-5	[팝업] 데이터 요금 부과 주의 알림

Subject	구매 전 학습내용 (미리보기)	Last Update	2017.05.16																
Navigation	메인 > 이달의 학습 > 구매 전 온라인 학습 > 학습내용	Page ID	AMOS-ON-BP-03																
<div><div><div><div><div>2</div><div>2-1 레벨의 이해</div><div>2-2 X</div><div>2-3</div><div>2-4 1.0 x 03:21</div><div>2-5</div><div>3:00</div></div><div>온라인 구매 전 - 미리보기 클릭 시</div></div><div></div></div><div></div></div> <tr><td colspan="2">Description</td></tr> <tr><td>2</td><td>동영상 미리보기 클릭 시</td></tr> <tr><td>2-1</td><td>제목</td></tr> <tr><td>2-2</td><td>미리보기 닫기 버튼</td></tr> <tr><td>2-3</td><td>재생버튼 / 멈춤버튼</td></tr> <tr><td>2-4</td><td>속도 조절<ul style="list-style-type: none">- 클릭 시, 배속 바뀜- 1배속 / 1.5배속 / 2배속</td></tr> <tr><td>2-5</td><td>동영상 진행 바<ul style="list-style-type: none">- 진행 시간 / 남은 시간</td></tr> <tr><td></td><td></td></tr> <tr><td></td><td></td></tr>		Description		2	동영상 미리보기 클릭 시	2-1	제목	2-2	미리보기 닫기 버튼	2-3	재생버튼 / 멈춤버튼	2-4	속도 조절 <ul style="list-style-type: none">- 클릭 시, 배속 바뀜- 1배속 / 1.5배속 / 2배속	2-5	동영상 진행 바 <ul style="list-style-type: none">- 진행 시간 / 남은 시간				
		Description																	
		2	동영상 미리보기 클릭 시																
		2-1	제목																
		2-2	미리보기 닫기 버튼																
		2-3	재생버튼 / 멈춤버튼																
		2-4	속도 조절 <ul style="list-style-type: none">- 클릭 시, 배속 바뀜- 1배속 / 1.5배속 / 2배속																
		2-5	동영상 진행 바 <ul style="list-style-type: none">- 진행 시간 / 남은 시간																

학습상세-온라인(구매하기)

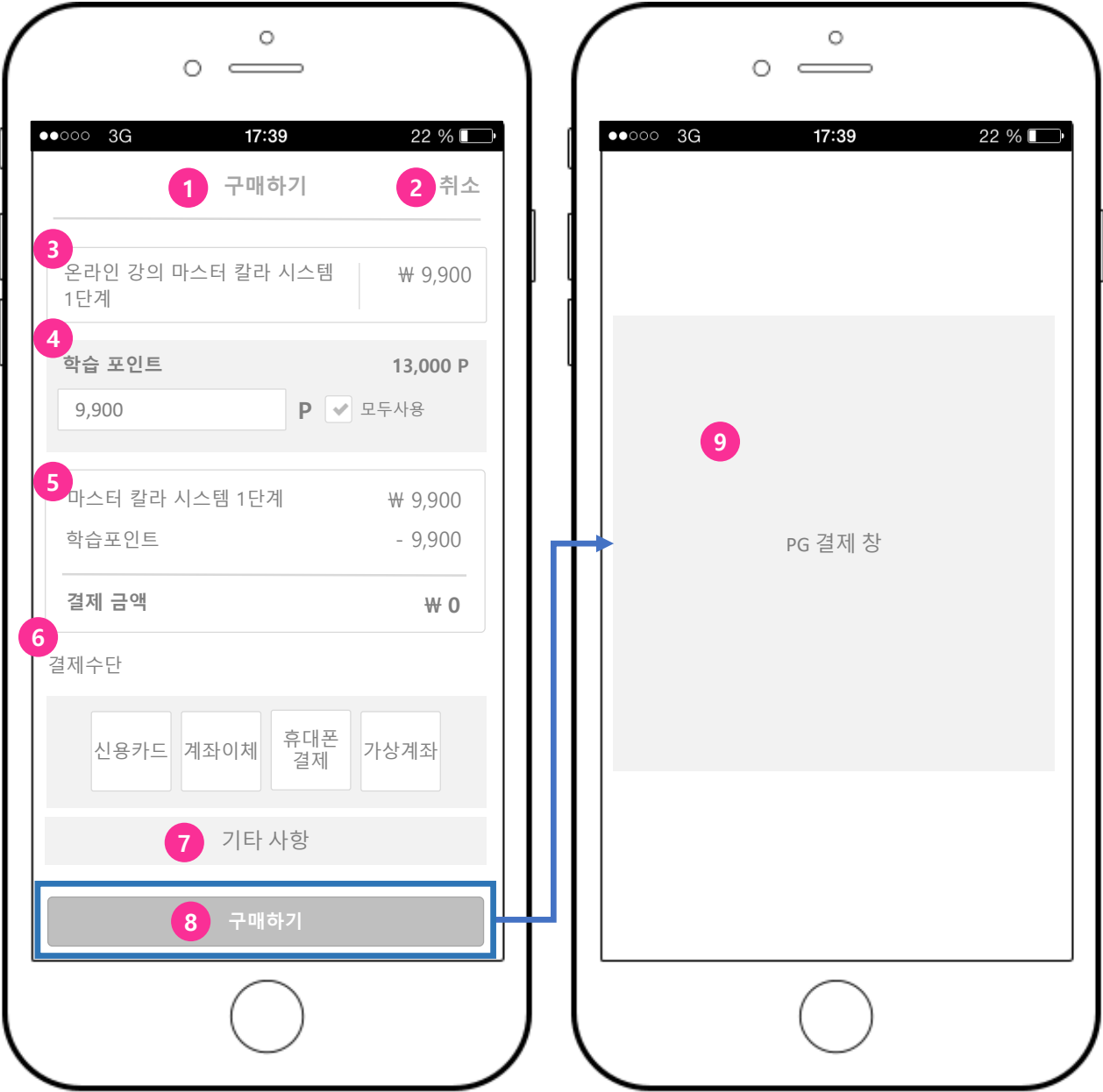
Subject	온라인 학습 구매하기	Last Update	2017.04.10
Navigation	메인 > 이달의 학습 > 온라인 학습 - 구매하기 버튼	Page ID	AMOS-ON-P-01

Description	
1	‘구매하기’ 버튼 클릭 시, 펼쳐진 팝업
1-1	구매할 학습 이름 / 가격
1-2	총 결제금액
1-3	구매하기 버튼
2	<p>구매 및 환불 규정 확인 팝업</p> <ul style="list-style-type: none"> - 아니요 : 팝업창 닫고, 구매환불 규정 탭 보여줌 - 예 : 구매하기 창으로 넘어감



**구매(유료) – 살롱포인트가
부여되지 않는 회원**

Subject	온라인 학습 구매하기	Last Update	2017.05.11
Navigation	메인 > 이달의 학습 > 온라인 학습 > 구매하기	Page ID	AMOS-ON-P-02
Description			
1	구매하기 - 상단 바는 스크롤 해도 고정되어 있음		
2	취소 버튼 - 버튼 누르면, 이전단계였던 학습상세 보여짐		
3	구매할 학습		
4	학습 포인트 사용하기 - 보유 학습 포인트 - 사용할 포인트 입력 박스 - 모두사용 체크 박스		
5	결제할 내역 - 최종 결제 금액		
6	결제수단 선택		
7	기타 주의 사항		
8	구매하기 버튼 - 가상계좌 외, 다른 수단 선택 시, PG결제 창으로 이동		
9	PG 결제 창		



구매(유료) – 살롱원장

구매(유료) - 살롱스탭

Subject	온라인 학습 구매하기(살롱-스텝)
Navigation	메인 > 이달의 학습 > 온라인 학습 > 구매하기

Last Update	2017.05.11
Page ID	AMOS-ON-PSS-01

Description	
1	살롱 포인트 사용하기 - 살롱스텝에게만 보임 - 살롱포인트 인증하기 페이지로 이동
2	살롱포인트 인증
2-1	뒤로가기
2-2	살롱포인트 인증을 위한 안내 문구
2-3	사용할 포인트 입력
2-4	인증번호 보내기 버튼



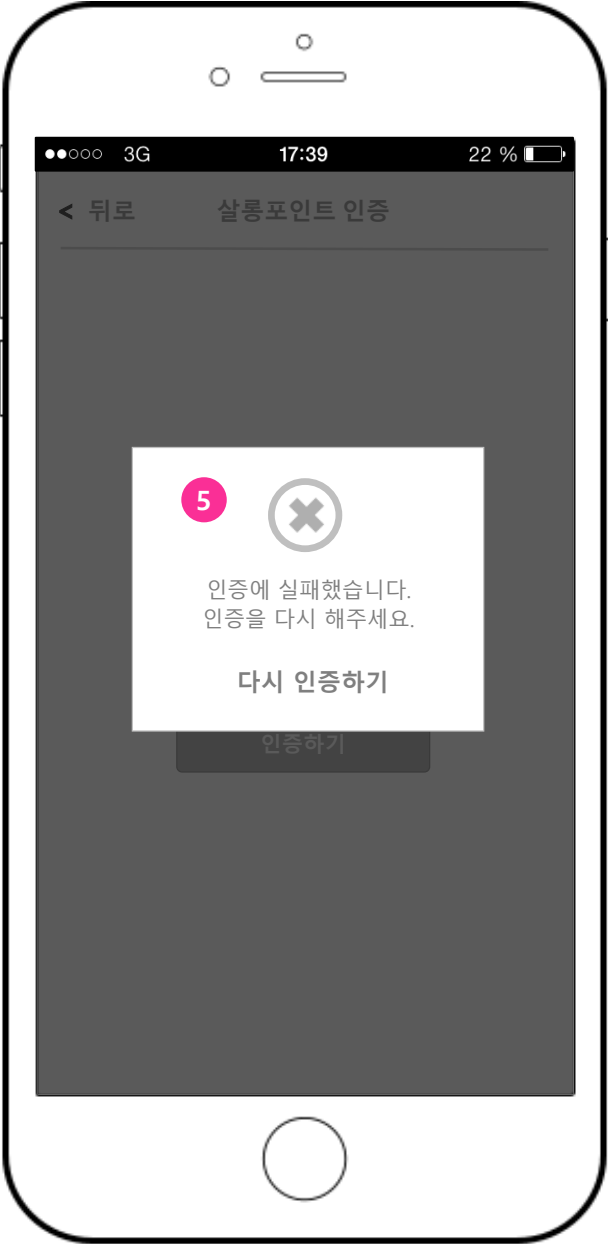
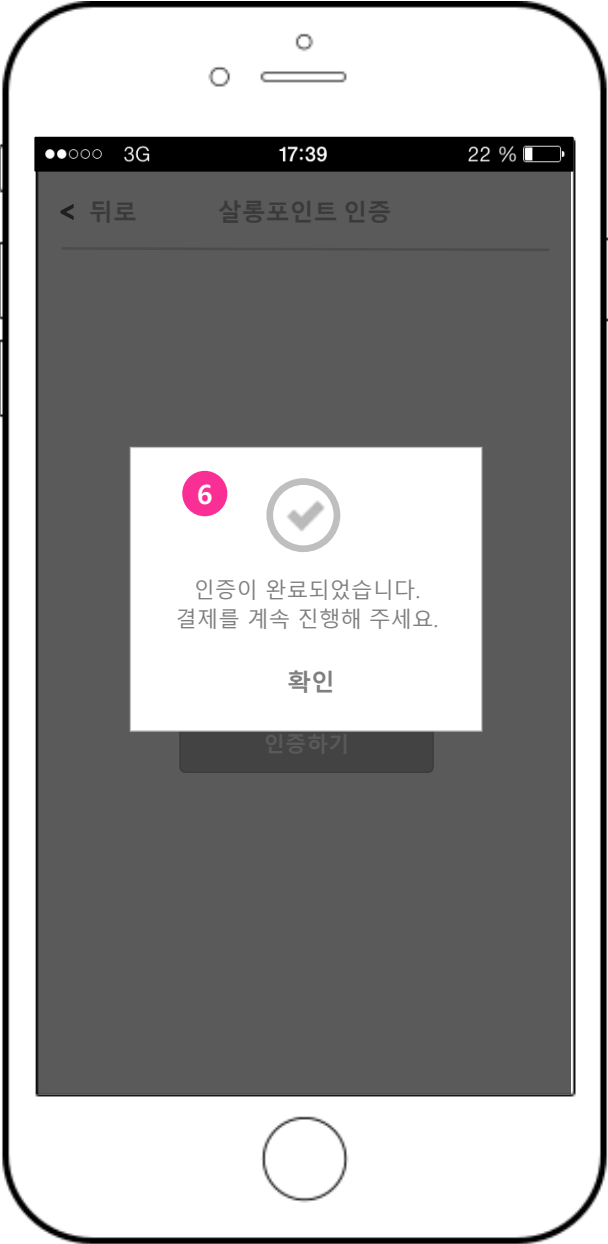
Subject	온라인 학습 구매하기(살롱-스텝)	Last Update	2017.05.16
Navigation	메인 > 이달의 학습 > 온라인 학습 > 구매하기	Page ID	AMOS-ON-PSS-02
		Description	
2-5	[팝업] 포인트 부족 팝업 - 포인트 사용 가능 여부 확인 후, 인증 메시지 발송		

Last Update	2017.05.11
Page ID	AMOS-ON-PSS-03

Description	
3	살롱포인트 인증
3-1	인증번호 발송 문구
3-2	인증번호 입력박스
3-3	제한 시간 10분
3-4	인증번호 다시 받기 버튼
3-5	인증하기 버튼
4	원장에게 발송된 인증번호 메시지 - 요청한 사람 이름 - 보유 포인트 - 요청한 포인트 - 인증번호 - SMS 40자 이내

Figure 1 is a 3D bar chart illustrating the percentage of respondents by age group and gender who believe that the use of force is justified in the case of a terrorist attack. The chart is divided into three sections: 'Total', 'Male', and 'Female'. The Y-axis represents the percentage from 0 to 100. The X-axis represents age groups: 18-24, 25-34, 35-44, 45-54, 55-64, 65-74, and 75+. The legend indicates that blue bars represent 'Justified' and red bars represent 'Not Justified'.

Category	Age Group	Justified (%)	Not Justified (%)
Total	18-24	65	35
	25-34	60	40
	35-44	55	45
	45-54	50	50
	55-64	45	55
	65-74	40	60
	75+	35	65
Male	18-24	68	32
	25-34	62	38
	35-44	57	43
	45-54	52	48
	55-64	47	53
	65-74	42	58
	75+	37	63
Female	18-24	62	38
	25-34	58	42
	35-44	53	47
	45-54	48	52
	55-64	43	57
	65-74	38	62
	75+	33	67

Subject	온라인 학습 구매하기(살롱-스텝)	Last Update	2017.05.11
Navigation	메인 > 이달의 학습 > 온라인 학습 > 구매하기	Page ID	AMOS-ON-PSS-04
<div>   </div>		Description	
		5	인증 확인 실패 팝업
		6	인증 확인 성공 팝업

Subject	온라인 학습 구매하기(살롱-스텝)	Last Update	2017.05.11
Navigation	메인 > 이달의 학습 > 온라인 학습 > 구매하기	Page ID	AMOS-ON-PSS-05
<div> </div>		Description	
		7	인증 된 살롱포인트
		8	결제 내역에 살롱포인트 추가

구매(무료)

Subject	온라인 학습 구매하기(무료)
Navigation	메인 > 이달의 학습 > 온라인 학습 > 구매하기

Last Update	2017.05.18
Page ID	AMOS-ON-PF-01

Description	
1	구매할 학습 / 결제금액
2	기타 안내 문구
3	구매하기 버튼
4	결제 완료 문구 - 구매한 학습 이름



구매 - 결제완료

Subject	온라인 학습 구매완료	Last Update	2017.04.20
Navigation	메인 > 이달의 학습 > 온라인 학습 > 구매하기	Page ID	AMOS-ON-P-03
<div> </div>		Description	
		1	결제 완료창
		1-1	결제 완료 문구 - 구매한 학습 이름
		1-2	학습하기 버튼
		2	학습하기 페이지
<div> </div>			

입금완료후 - 수강취소/환불

Subject	구매 후 학습내용(학습 전)	Last Update	2017.04.20
Navigation	메인 > 이달의 학습 > 온라인 학습 > 구매 후 학습상세	Page ID	AMOS-ON-C-01
<div> </div>		Description	
		1	차수 진도율
		2	차시 진도율
		3	차시 학습하기 버튼 - 결제 완료 후 - 본사직원의 경우 수강하기 눌렀을 경우
		4	수강취소 안내 - 차수 진도율이 0%이면, 수강취소 가능
		4-1	수강취소 버튼
		!	[피드백] - 온라인 학습의 수강확인 및 구매 내역은 넥스트 시스템으로 전송

Subject	구매 후 학습내용(학습 전)	Last Update	2017.04.17
Navigation	메인 > 이달의 학습 > 온라인 학습 > 구매 후 학습상세	Page ID	AMOS-ON-C-02
<div> <div>온라인학습 수강취소 - 환불</div> <div> <div> <div>1 수강취소</div> <div>취소</div> <div>1-1 결제 상세</div> <div> <div>결제일17/04/25</div> <div>결제방식신용카드</div> <div> <div>마스터 칼라 시스템 1단계₩ 10,000</div> <div>학습포인트 사용P 1,000</div> <div>살롱포인트 사용P 3,000</div> <div>결제 금액₩ 6,000</div> </div> </div> <div>1-2 환불 예정 금액은 6,000원 입니다.</div> <div>1-3 포인트 재적립은 1-2일 정도 소요됩니다.</div> <div>1-4 환불하기</div> </div> <div> <div>2</div> <div>2-1</div> <div>환불 요청이 완료되었습니다.</div> <div>2-2 학습리스트로 이동하기</div> </div> </div> </div>		Description	
		1	수강취소 창
		1-1	결제 상세 <ul style="list-style-type: none"> - 결제일 - 결제방식 - 구매내용
		1-2	환불 예정 금액
		1-3	기타 사항
		1-4	환불하기 버튼
		2	환불 요청 완료
		2-1	PG 환불요청 완료 메시지
		2-2	학습리스트로 이동 버튼
		!	<div>[피드백]</div> <ul style="list-style-type: none"> - 현재 살롱포인트는 관리자페이지에서 수강생 삭제를 하면 바로 포인트 재적립 - 수강취소를 했을 경우 넥스트에서 자동삭제 된다면 따로 관리 필요 없음 - 관리자가 삭제를 눌러야 한다면, 살롱포인트의 재적립 기간은 1-2일이 적당
		!	학습포인트 재적립 규정은 살롱포인트와 동일

온라인 학습하기

Subject	구매 후 학습내용(학습 중)	Last Update	2017.04.20
Navigation	메인 > 이달의 학습 > 온라인 학습 > 구매 후 학습내용	Page ID	AMOS-ON-AP-01
<div> </div>		Description	
		1	차수 진도율 <ul style="list-style-type: none"> - 차수 진도율이 1%이상이면 수강 취소 불가 - 시험을 통과했으면 '수료' 표시
		2	차시 진도율 100%
		2-1	차시 진도율 100으로 표시
		2-2	복습하기 버튼
		3	차시 진도율 100% 미만
		3-1	차시 진도율 표시
		3-2	학습하기 버튼 <ul style="list-style-type: none"> - 이전 차시 100% 들어야만 학습하기 가능 - 학습 가능한 차시 외에 버튼은 클릭 안됨
		4	시험 <ul style="list-style-type: none"> - 모든 과정을 다 들었을 때, 시험 응시 가능
		4-1	응시하기 버튼
		5	설문 <ul style="list-style-type: none"> - 시험 응시가 끝났을 때, 시험 결과에 상관 없이 설문할 수 있음
		5-1	설문하기 버튼

[illegible]

온라인 학습하기 (동영상)

Subject	구매 후 학습내용 - 동영상	Last Update	2017.05.10
Navigation	메인 > 이달의 학습 > 온라인 학습 > 구매 후 학습내용	Page ID	AMOS-ON-APV-01

[illegible]

[illegible]

**온라인 학습하기
(이미지/PDF)**

Subject	구매 후 학습상세 - 이미지	Last Update	2017.04.10
Navigation	메인 > 이달의 학습 > 온라인 학습 > 구매 후 학습내용	Page ID	AMOS-ON-API-01
Description			
1	이미지 차시 클릭 시, 슬라이드 화면 - 핸드폰을 가로로 돌릴 시, 화면이 가로로 됨		
1-1	닫기 버튼		
1-2	이미지		
1-3	맨 앞으로		
1-4	한 장 뒤로		
1-5	현재 페이지		
1-6	한 장 앞으로		

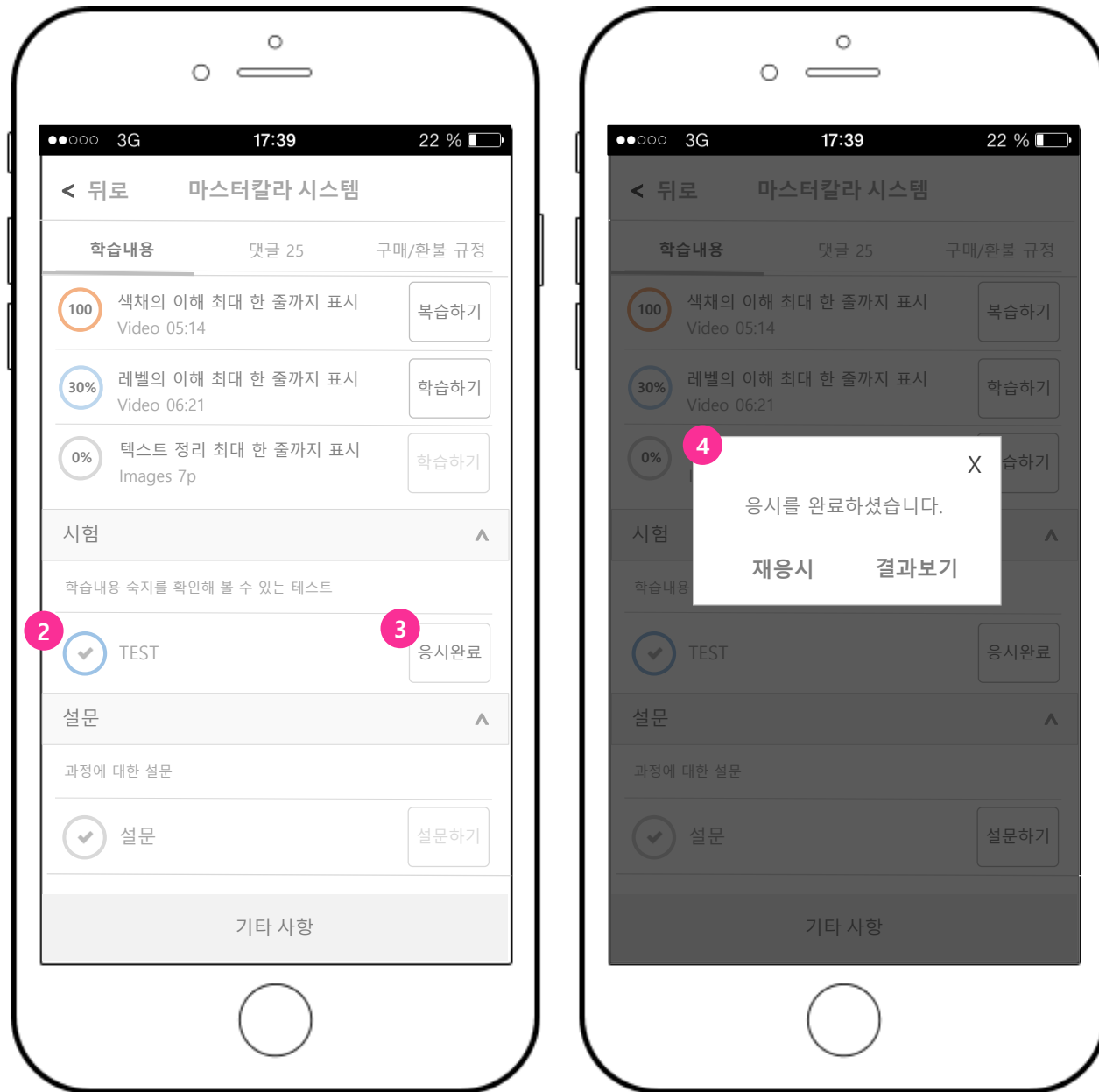


온라인 학습하기 (시험)

Subject	구매 후 학습상세 - 시험	Last Update	2017.05.18
Navigation	메인 > 이달의 학습 > 온라인 학습 > 구매 후 학습내용	Page ID	AMOS-ON-APT-01
Description			
1	과정 - 시험		
1-1	닫기 버튼		
1-2	시험제목		
1-3	시험설명		
1-4	시험 날짜 기록		
1-5	제한 시간 표시		
1-6	시간 멈춤 - 멈출 시, 시험 문제 안보임		
1-7	시험 문항 개수 / 폰 표시		
1-8	시험 문제		
1-9	문항 넘기기		



Subject	구매 후 학습상세 - 시험	Last Update	2017.04.10
Navigation	메인 > 이달의 학습 > 온라인 학습 > 구매 후 학습내용	Page ID	AMOS-ON-APT-02

[illegible]

온라인 학습하기 (설문)

Subject	구매 후 학습상세 - 설문	Last Update	2017.04.10
Navigation	메인 > 이달의 학습 > 온라인 학습 > 구매 후 학습내용	Page ID	AMOS-ON-APS-01
Description			
1	설문		
1-1	닫기 버튼		
1-2	제한 시간 표시		
1-3	시간 멈춤 - 멈출 시, 설문 문항 안보임		
1-4	문항 개수 / 폰 표시		
1-5	설문문항		
1-6	문항 넘기기		



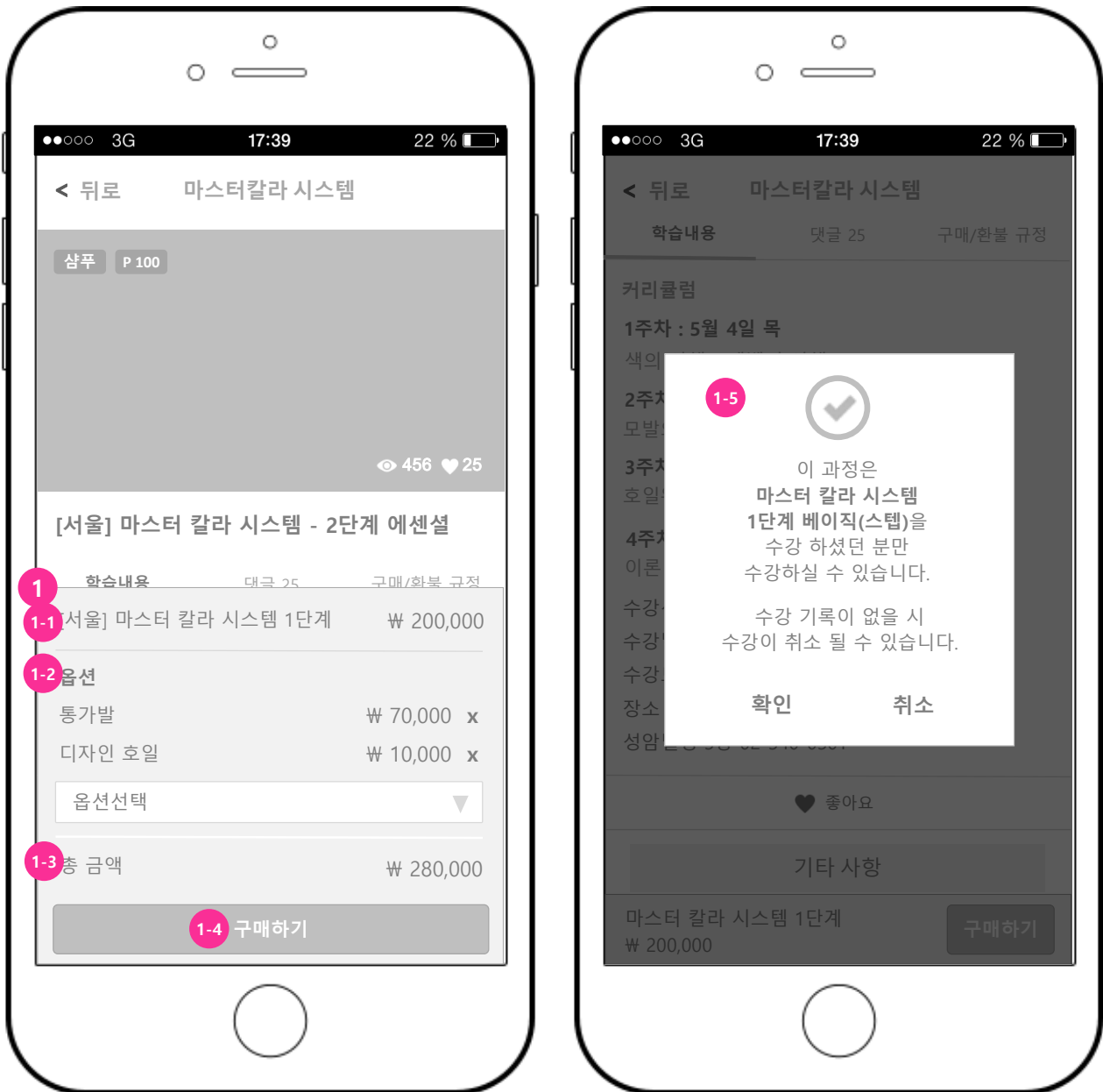
[illegible]

온라인 학습완료
(수료후- 추천과정)

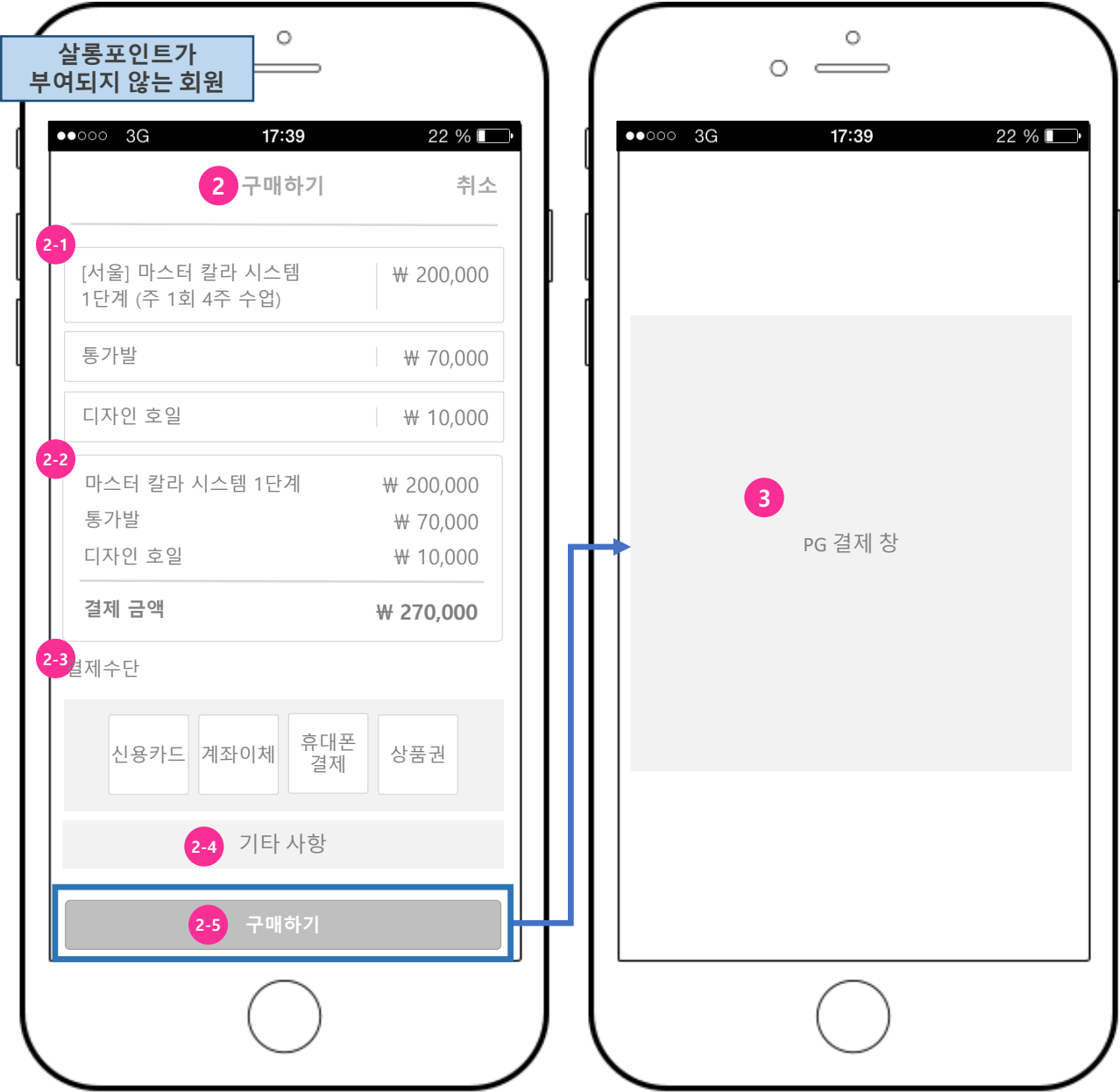
학습상세-정기교육(구매 전)

Subject	정기교육 구매 전 학습상세	Last Update	2017.04.10
Navigation	메인 > 이달의 학습 > 구매 전 정기교육	Page ID	AMOS-OFF-BP-01
<div> </div>		Description	
		1	정기교육 제목 - 앞에 지역명 - 최대 2줄까지 표시
		2	탭 - 학습내용
		2-1	수강신청날짜 / 수강날짜 / 수강신청인원
		2-2	- 커리큘럼 및 진행일정 - 준비물 - 수업장소
		3	탭 - 댓글
		4	탭 - 구매 및 환불 규정
		5	구매하기 팝업
		6	좋아요 버튼

학습상세-정기교육(구매하기)

Subject	정기교육 학습 구매하기	Last Update	2017.04.10
Navigation	메인 > 이달의 학습 > 정기교육 > 구매하기	Page ID	AMOS-OFF-P-01
		Description	
		1	'구매하기' 버튼 클릭 시, 펼쳐진 팝업
		1-1	구매할 학습 이름 / 가격
		1-2	옵션 <ul style="list-style-type: none">- 선택 박스로 여러 옵션 선택 가능- 개별 삭제 가능
		1-3	학습과 옵션이 합쳐진 가격
		1-4	구매하기 버튼
		1-5	[팝업1] 과정을 듣기 전 확인해야 하는 사항 팝업

Subject	정기교육 학습 구매하기	Last Update	2017.04.10
Navigation	메인 > 이달의 학습 > 정기교육 > 구매하기	Page ID	AMOS-OFF-P-03
Description			
2	구매하기 창		
2-1	구매목록 <ul style="list-style-type: none"> - 학습 - 옵션 		
2-2	결제 내역 <ul style="list-style-type: none"> - 각 구매아이템 가격 - 최종 결제 금액 		
2-3	결제 수단 선택		
2-4	기타 주의 사항		
2-5	구매하기 버튼		
3	PG결제 창		



Subject	정기교육 학습 구매하기	Last Update	2017.05.11
Navigation	메인 > 이달의 학습 > 정기교육 > 구매하기	Page ID	AMOS-OFF-P-04

[illegible]


학습상세-정기교육(구매완료)

Subject	정기교육 학습 구매완료	Last Update	2017.04.20
Navigation	메인 > 이달의 학습 > 정기교육 > 구매하기	Page ID	AMOS-OFF-P-05
<div>  </div>		Description	
		1	결제 완료창
		1-1	결제 완료 문구 - 구매한 학습 이름
		1-2	학습상세 버튼
		2	학습상세 페이지

학습상세-정기교육
(구매 후-수강 전 취소 가능)

Last Update	2017.04.17
Page ID	AMOS-OFF-C-01

1	구매 후, 수업시작 전 수강취소 - 페이지 하단
1-1	수업 제목 / 수업시작일 / 수강취소기간
1-2	수강취소 버튼
1-3	수강취소 확인 팝업

[illegible]

Subject	정기교육 학습 환불하기	Last Update	2017.04.17
Navigation	메인 > 이달의 학습 > 정기교육 > 구매하기	Page ID	AMOS-OFF-C-02
Description			
2	수강취소 창		
2-1	<div>결제 상세</div> <div> <div>결제일</div> <div>17/04/25</div> </div> <div> <div>결제방식</div> <div>신용카드</div> </div> <div> <div>마스터 칼라 시스템 1단계</div> <div>₩ 200,000</div> </div> <div> <div>통가발</div> <div>₩ 70,000</div> </div> <div> <div>디자인 호일</div> <div>₩ 10,000</div> </div> <div> <div>살롱포인트 사용</div> <div>P 10,000</div> </div> <div> <div>결제 금액</div> <div>₩ 270,000</div> </div>		
2-2	환불 예정 금액은 270,000원 입니다.		
2-3	살롱포인트 재적립은 0-0일 정도 소요됩니다.		
2-4	환불하기		
3	환불요청 완료 창		
3-1	PG 환불요청 완료 메시지		
3-2	이달의 학습 정기교육페이지로 이동		



학습상세-정기교육
(구매 후-수강 전 취소 불가)

수강취소
기한 지남

학습상세-정기교육
(구매 후-수강시작 후)

Last Update	2017.04.18
Page ID	AMOS-OFF-AP-01

(continued)

[illegible]

Subject	정기교육 구매 후 수강시작 후 학습상세	Last Update	2017.04.18
Navigation	메인 > 이달의 학습 > 정기교육 > 구매 후 학습내용	Page ID	AMOS-OFF-AP-01
Description			
6	출석을 못 했을 경우 - 클릭하지 못함		

정기교육
구매 후 출석

3G17:3922 %

< 뒤로마스터칼라 시스템

[서울] 마스터 칼라 시스템 - 1단계 베이직

학습내용 댓글 25 구매/환불 규정

수강신청날짜 : 17/04/10 ~ 17/04/30
수강날짜 : 5월 4일 목 / 5월 11일 목
수강모집인원 : 30명

커리큘럼 및 진행일정 ▼

준비물 ▼

수업 장소 ▼

출석확인 ▼

출석은 수업 날만 가능합니다.

6

1주차 색의 이해 / 레벨의 이해
17/05/04

출석하기

✓

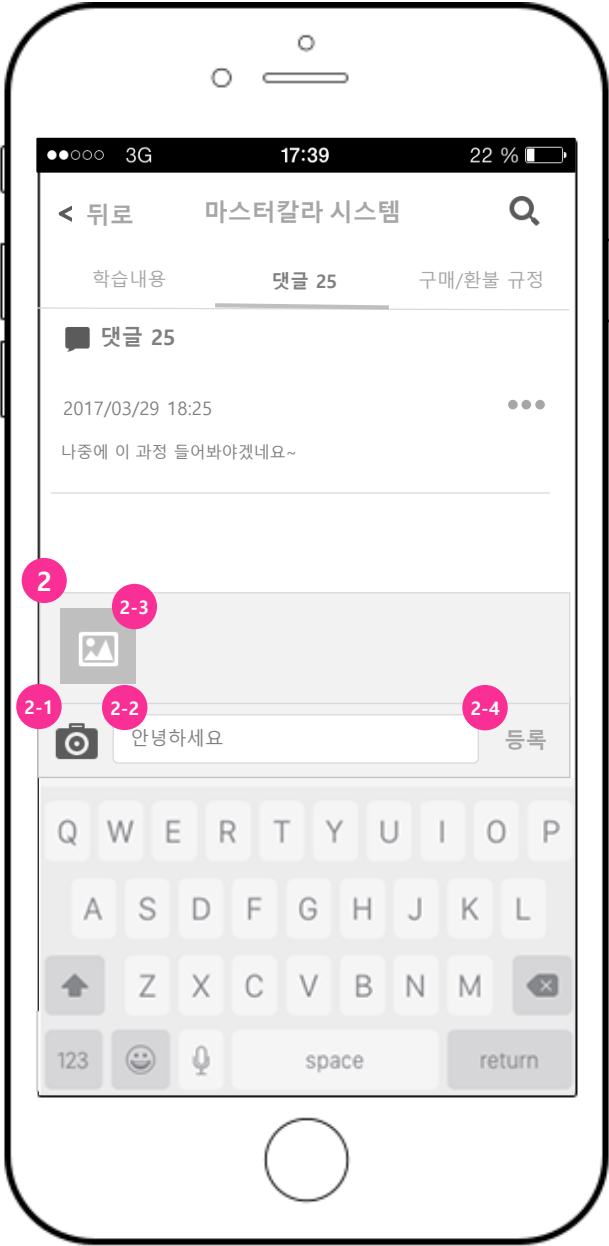
2주차 모발의 이해 / 칼라 도포
테크닉
17/05/11

출석완료

학습상세 - 댓글

Subject	학습상세 댓글	Last Update	2017.05.10
Navigation	메인 > 이달의 학습 > 학습상세 > 댓글	Page ID	AMOS- LD-C-01
Description			
1	탭 - 댓글 - 오른쪽에 댓글 수 표시		
1-1	등록 된 댓글 - 더보기 - 등록시간 - 댓글 내용 - 사진 : 클릭시 미리보기 창 띄움		
1-2	더보기 클릭 시, 10개씩 더 보여줌		
1-3	댓글 입력 창 - 200자 제한 - 사진 최대 3장 등록		
1-4	내 댓글 : 수정 / 삭제 팝업 - 수정 : 텍스트만 가능		
!	[피드백] - 실명으로 할지 무기명으로 할지 고민		

Subject	학습상세 댓글	Last Update	2017.05.10
Navigation	메인 > 이달의 학습 > 학습상세 > 댓글	Page ID	AMOS- LD-C-02
Description			
1-5	다른 사람 댓글 : 신고하기 팝업		
2	댓글 입력 창		
2-1	사진 등록 버튼 <ul style="list-style-type: none"> - 클릭 시, 사진 앨범창 띄움 - 사진 최대 3장 등록 		
2-2	글 입력 박스 <ul style="list-style-type: none"> - 200자 제한 		
2-3	사진 등록 시, 상단에 보여짐 <ul style="list-style-type: none"> - 클릭시 미리보기 창 띄움 		
2-4	댓글 등록 버튼 <ul style="list-style-type: none"> - 등록시 등록된 댓글은 최상단에 위치하게 됨 		



학습상세 - 규정

Subject	학습상세 규정	Last Update	2017.04.10
Navigation	메인 > 이달의 학습 > 학습상세 > 구매환불 규정	Page ID	AMOS- LD-R-01
<div>   </div>		Description	
		1	구매 / 환불 규정
		1-1	구매시 주의 사항
		1-2	환불시 주의 사항
		!	[피드백] - 규정에 대한 내용은 추후 전달

자료실

Last Update	2017.05.12
Page ID	AMOS-LIB-01

SNS

Subject	SNS 목록
Navigation	SNS

Last Update	2017.04.20
Page ID	AMOS-SNS-01

확정



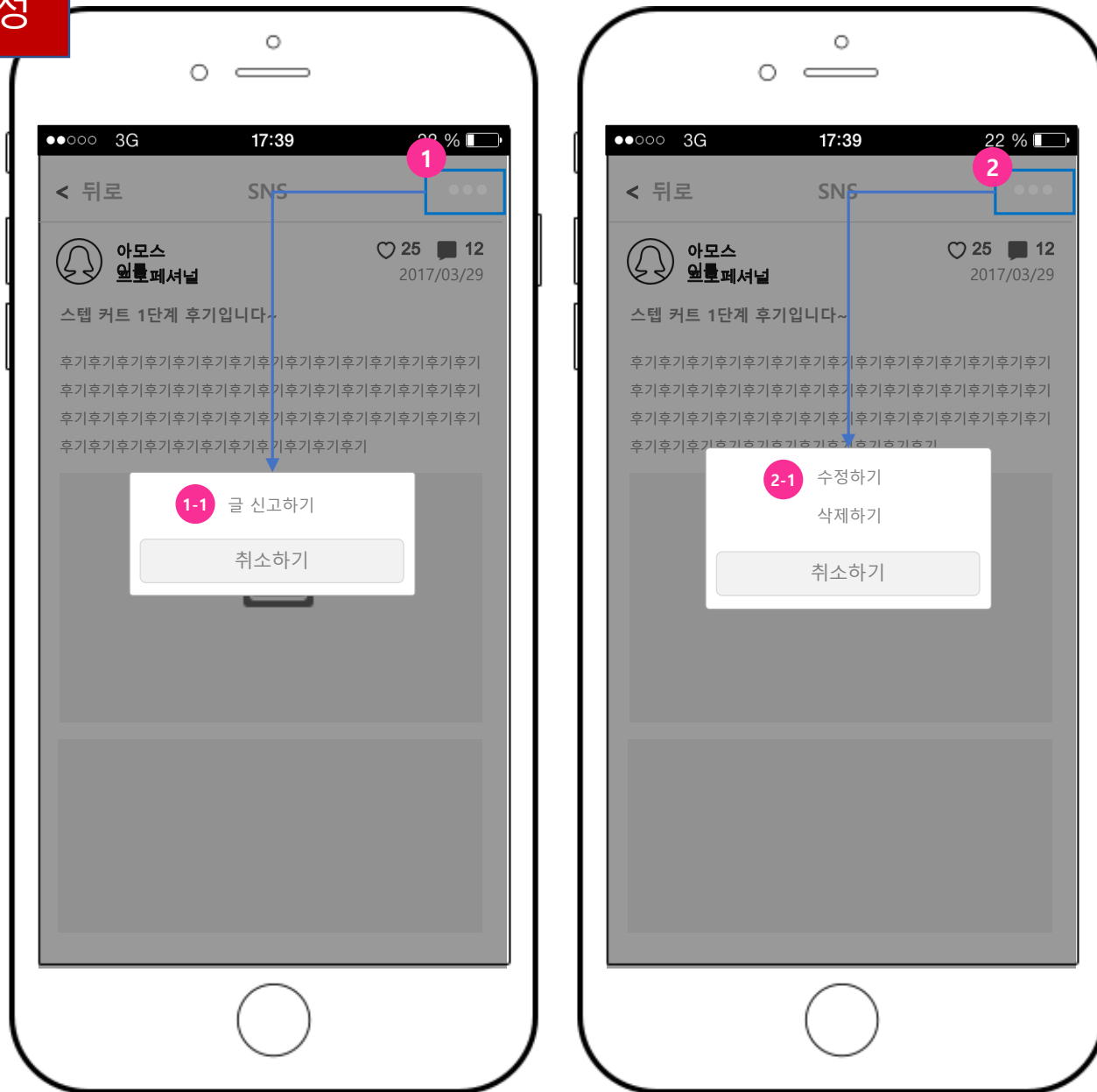
Description	
1	프로필 - 사진 - 소속 - 이름
2	내가 쓴 글 버튼
3	글쓰기 버튼
4	게시글 - 클릭 시, 글 보기
4-1	게시자 프로필 - 사진 / 소속 / 이름
4-2	좋아요 수 / 댓글 수 / 게시날짜
4-3	텍스트 - 최대 2줄까지만 표시
4-4	사진 - 2장까지 보여주기 - 2장 이상 시, 개수 보여주기
4-5	태그명
5	검색 버튼
5-1	검색어 입력 - 검색 조건 : 내용 / 작성자
5-2	닫기 버튼
5-3	검색 버튼
6	읽은 글 - 열게 표시

확정



Subject	SNS 더보기 팝업
Navigation	SNS > 글보기 > 더보기

확정

[illegible]

SNS - 글쓰기

태그

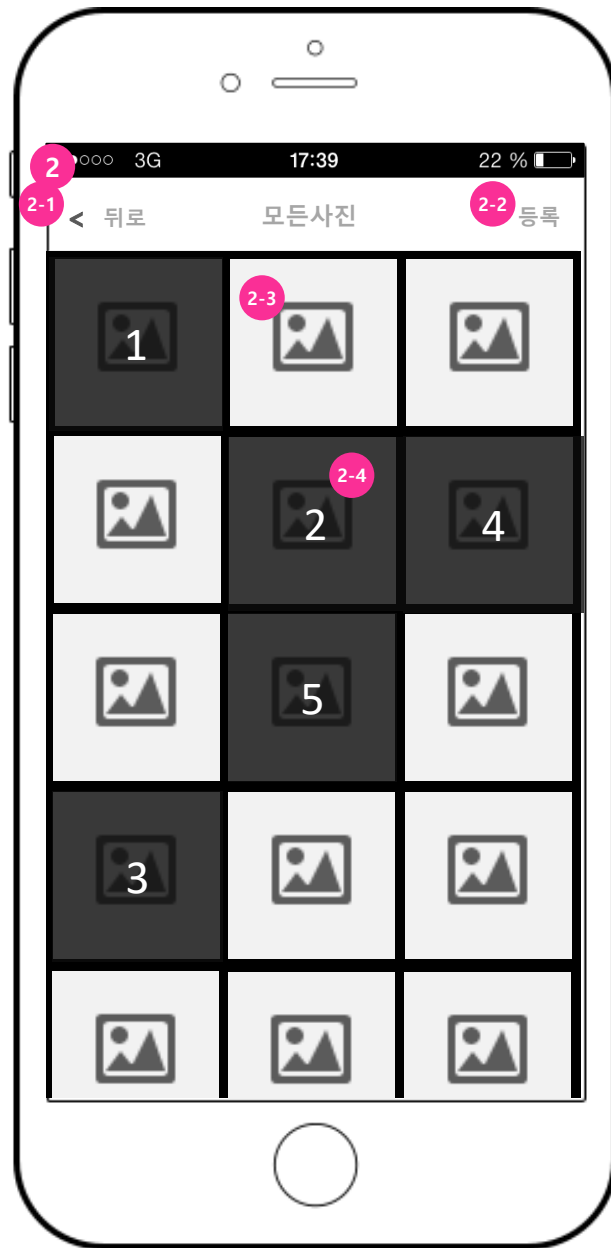

확정

[illegible]

사진

Subject	SNS 글쓰기 (사진)
Navigation	SNS > 글쓰기

확정

[illegible]

동영상

Subject	SNS 글쓰기 (사진->동영상)
Navigation	SNS > 글쓰기

확정

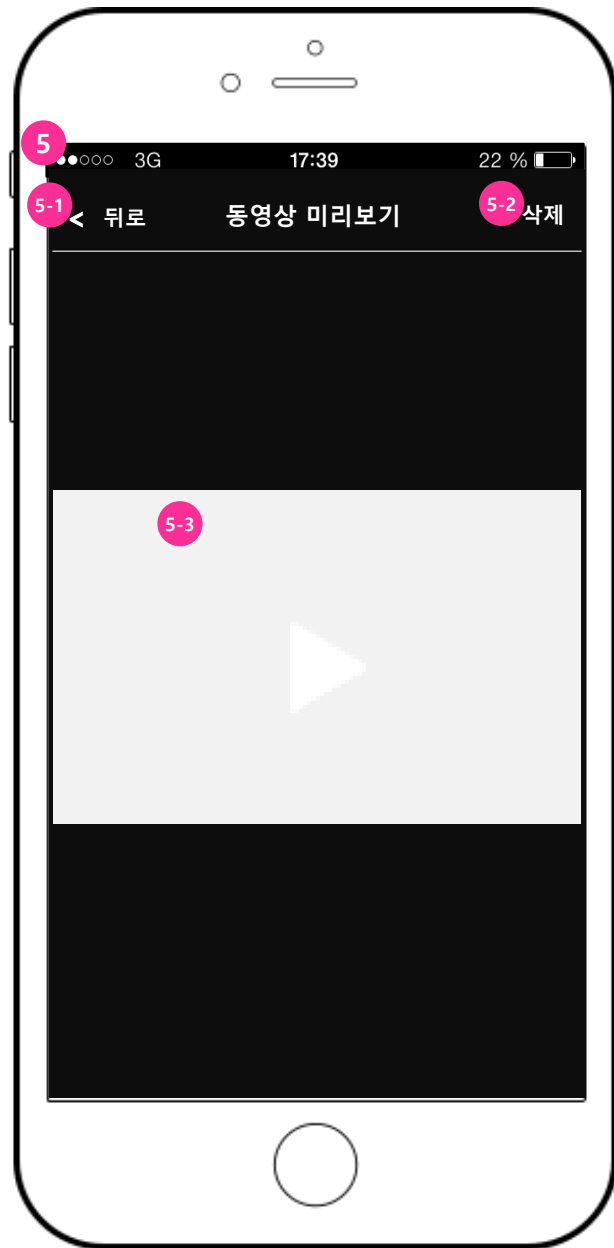
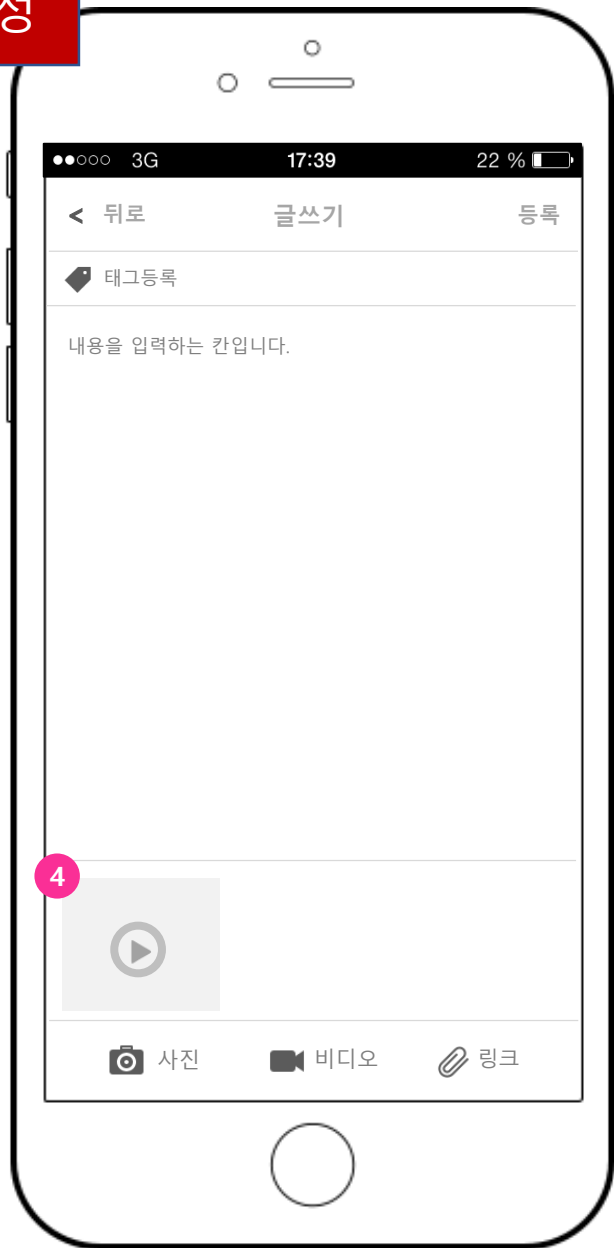


Last Update	2017.04.19
Page ID	AMOS-SNS-WV-01

[illegible]

Subject	SNS 글쓰기 (동영상)
Navigation	SNS > 글쓰기

확정



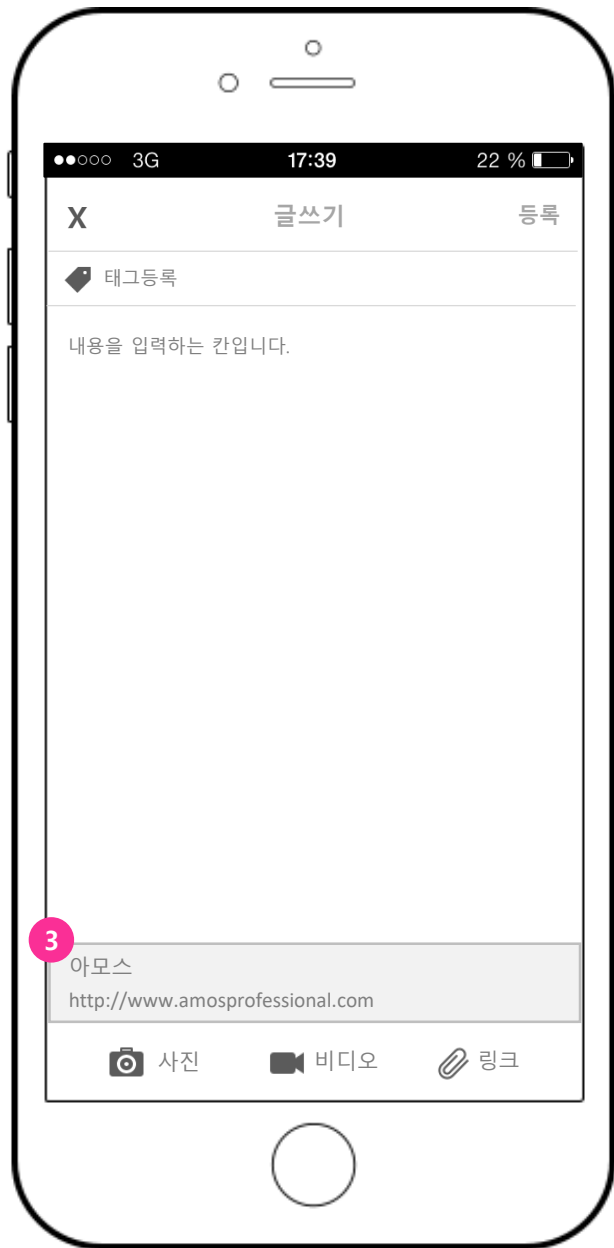
Last Update	2017.04.19
Page ID	AMOS-SNS-WV-03

Description

[illegible]

링크

확정

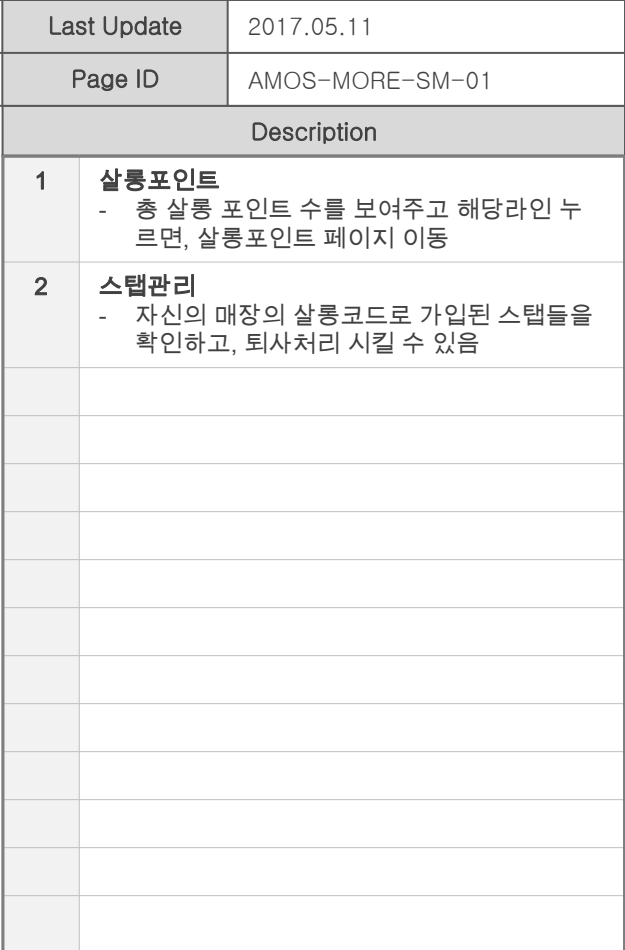
[illegible]

더보기

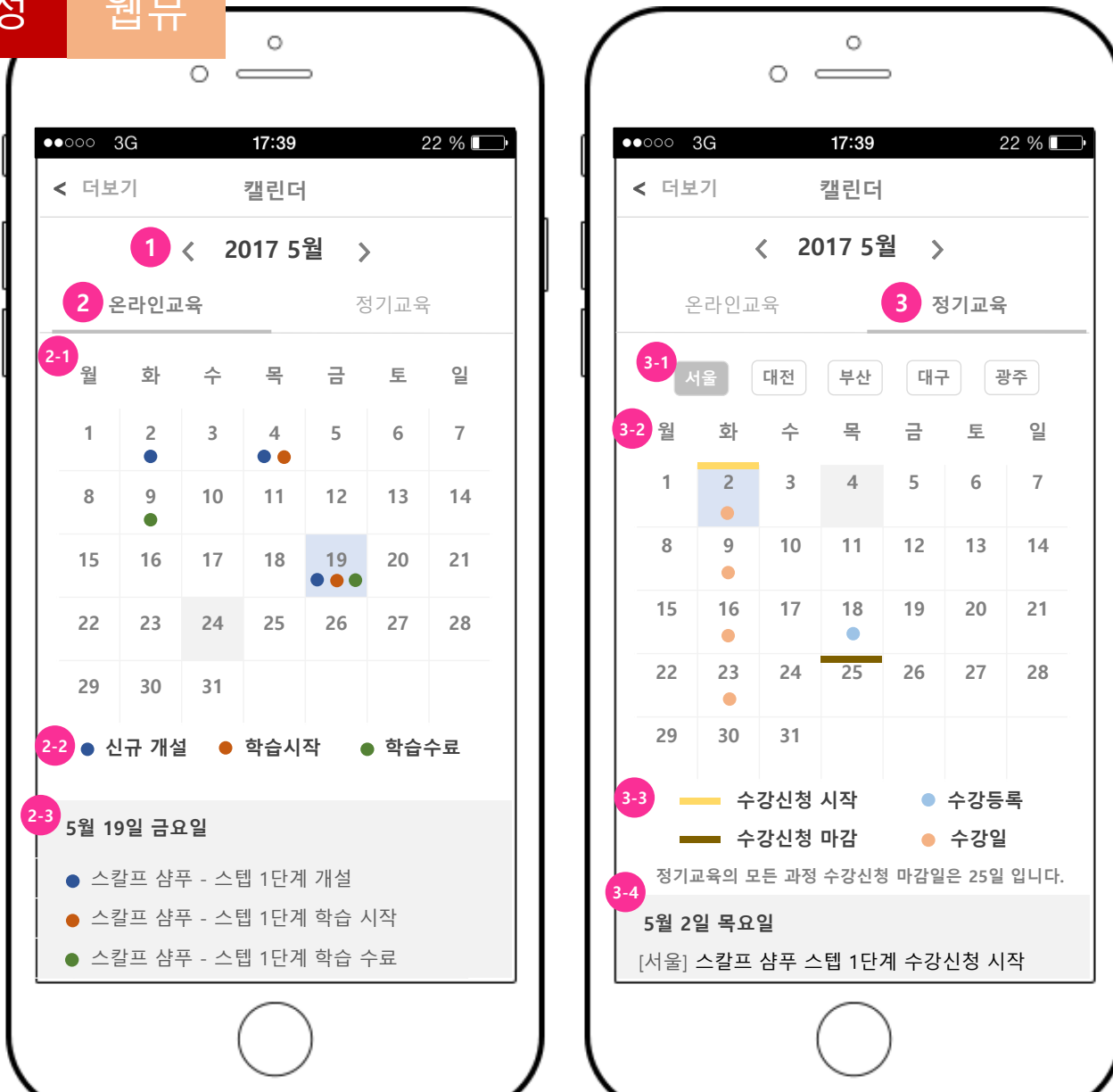
더보기
(본사/살롱스텝/대리점/에이미/비살롱)

더보기
(살롱원장)

확정



더보기(프로필) - 캘린더

Subject		캘린더		Last Update		2017.05.12		
Navigation		더보기 > 캘린더		Page ID		AMOS-M-CAL-01		
<div>확정</div> <div>웹뷰</div> 		Description						
		1	월 선택					
		2	온라인교육 캘린더					
		2-1	온라인 달력					
		2-2	달력 표시 설명					
		2-3	선택 된 날짜 일정					
		3	정기교육 캘린더					
		3-1	지역 선택					
		3-2	정기교육 달력					
		3-3	달력 표시 설명					
		3-4	선택 된 날짜 일정					
		!	<div>[피드백]</div> <div>- 정기교육 수강 신청과 마감 모든 지역이 동일한 일자에 시작</div> <div>- 수강신청 마감은 25일도 동일</div>					

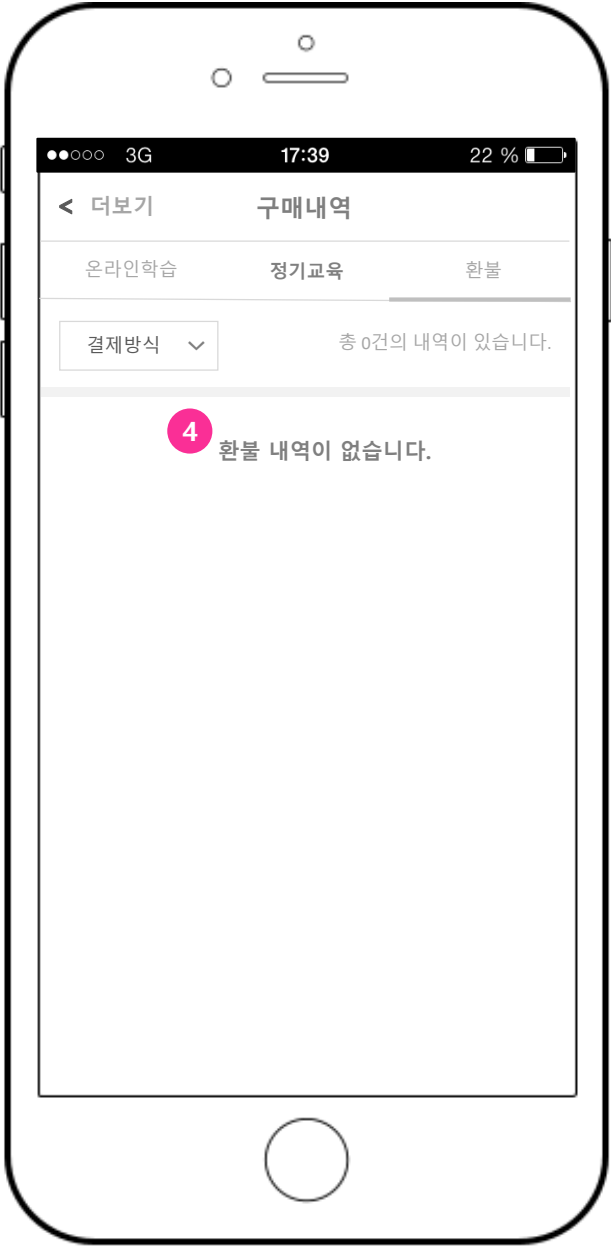
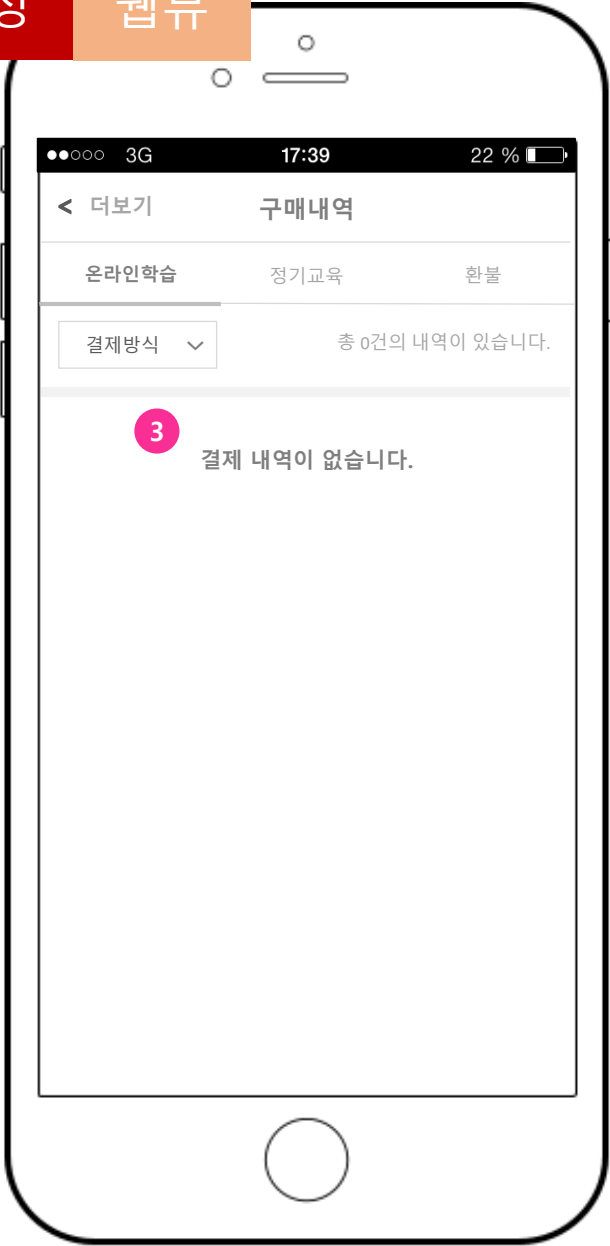
더보기(프로필) - 구매내역

Subject	구매내역	Last Update	2017.05.18
Navigation	더보기 > 구매내역	Page ID	AMOS-M-PL-01
확정 웹뷰		Description	
		1 온라인학습 구매 내역	
		1-1 결제방식 선택 - 첫 화면은 전체 보여짐	
		1-2 보여지는 내역 개수	
		1-3 결제 날짜	
		1-4 개별 구매 내역 - 구매한 학습 이름 - 결제 방식 - 결제 금액	
		1-5 더보기 버튼 - 클릭 시, 10개씩 더 보여짐	
		2 정기교육 구매 내역 - 형식은 온라인 학습과 같음	
		3 환불 내역 - 형식은 온라인 학습과 같음	

Subject	구매내역	Last Update	2017.05.18
Navigation	더보기 > 구매내역	Page ID	AMOS-M-PL-02
확정	웹뷰	Description	
		3	결제 내역이 없을 경우
		4	환불내역이 없을 경우

확정

웹뷰



더보기(프로필) - 정보수정

더보기-정보수정
(에이미/비살롱)

Subject		정보수정		Last Update		2017.05.11							
Navigation		더보기 > 정보수정		Page ID		AMOS-M-INFO-01							
확정	웹뷰	비살롱											
								에이미					

Description	
1	개인정보
1-1	프로필 사진
1-2	프로필 사진 수정
1-3	이름
1-4	[에이미] 소속 - 비살롱의 경우 보이지 않음
2	아이디
3	[비살롱] 직업
4	[에이미] 소속매장
5	핸드폰 번호 - 수정가능
6	비밀번호 변경하기
7	탈퇴하기

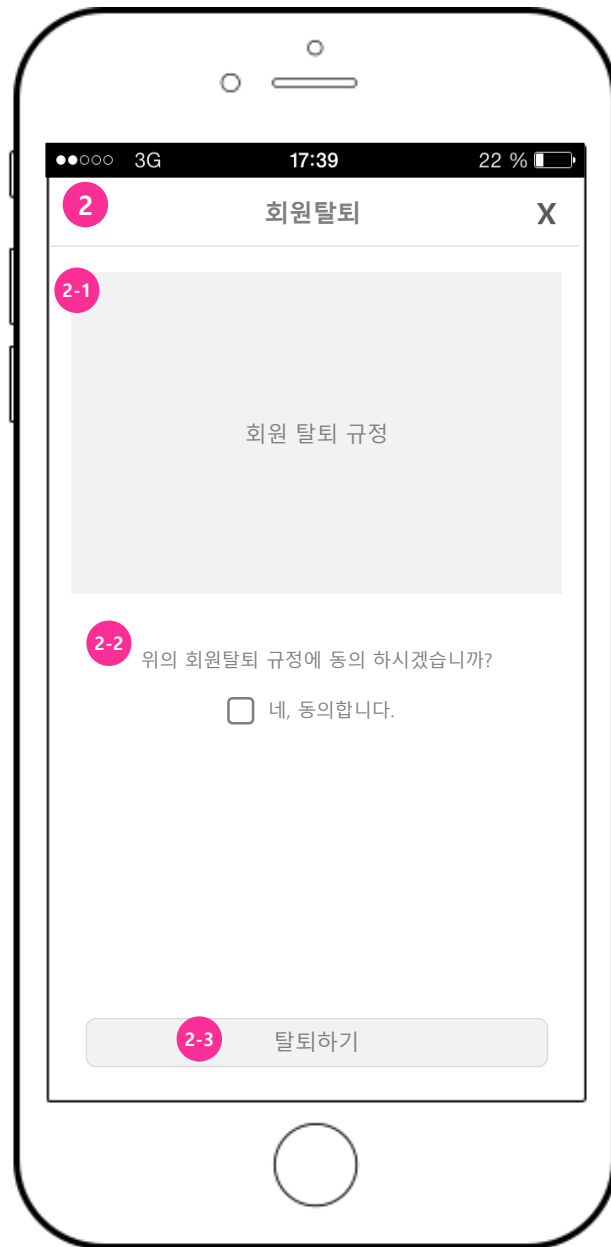
Subject	정보수정
Navigation	더보기 > 정보수정

Last Update	2017.05.11
Page ID	AMOS-M-INFO-02

확정

월뷰

비살롱/에이미



Description	
1	회원탈퇴 버튼 - 탈퇴페이지로 이동
2	탈퇴페이지
2-1	탈퇴 규정
2-2	탈퇴 규정 동의 체크 박스
2-3	탈퇴하기 버튼
!	[피드백] 탈퇴 규정 추후 전달

Patient Information	
First Name	
Last Name	
Address	
City	
State	
Zip	
Phone	
Insurance	
Physician Information	
Physician Name	
Physician Address	
Physician City	
Physician State	
Physician Zip	
Physician Phone	
Physician Insurance	
Referral Information	
Referral Number	
Referral Date	
Referral Type	
Referral Reason	
Referral Status	
Referral Notes	
Referral History	
Referral Date	
Referral Type	
Referral Reason	
Referral Status	
Referral Notes	
Referral Summary	
Referral Date	
Referral Type	
Referral Reason	
Referral Status	
Referral Notes	

더보기-정보수정
(본사/살롱/대리점)

Last Update	2017.05.11
Page ID	AMOS-M-INFO-03

웹뷰

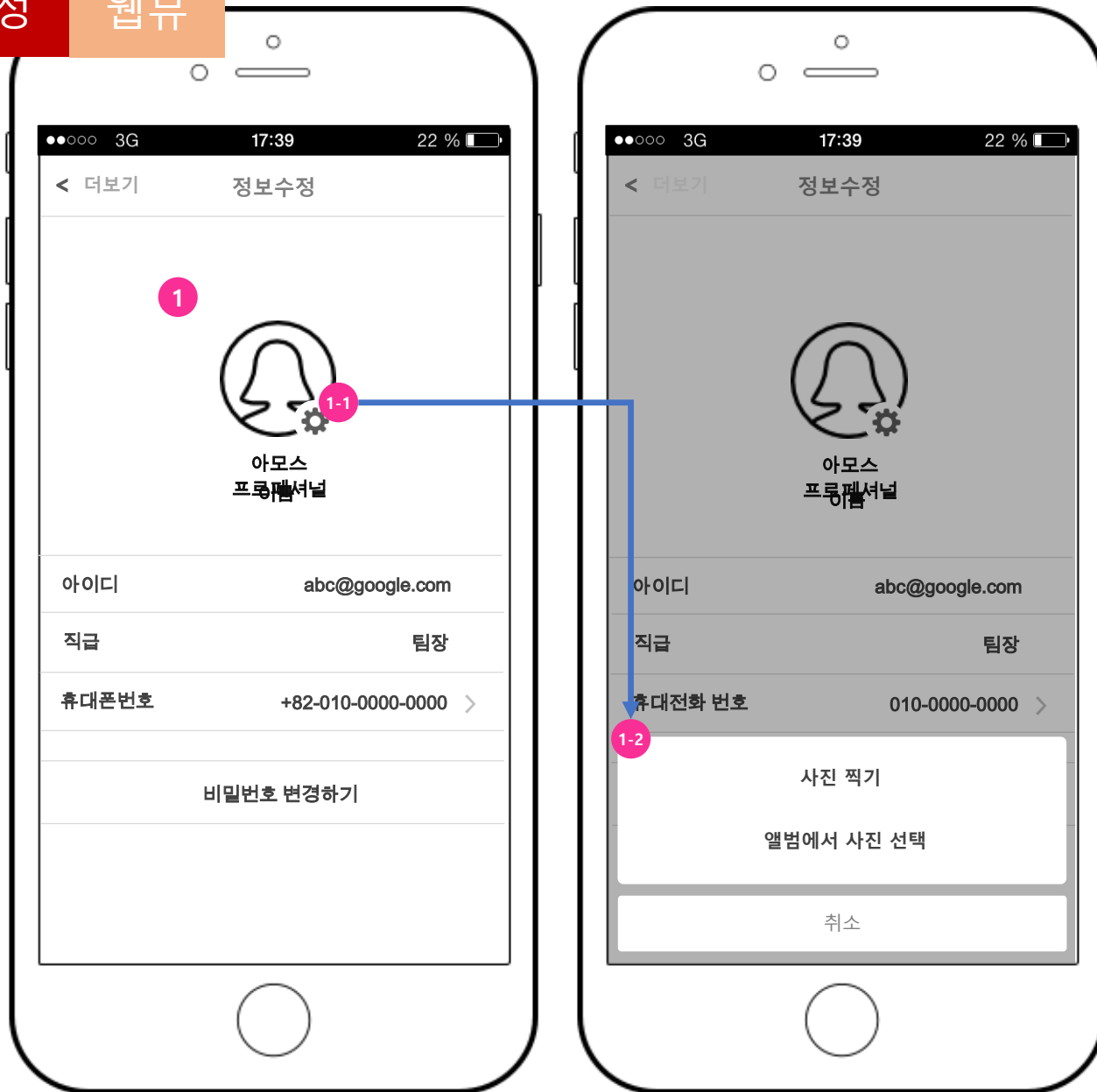
본사

살롱/대리점

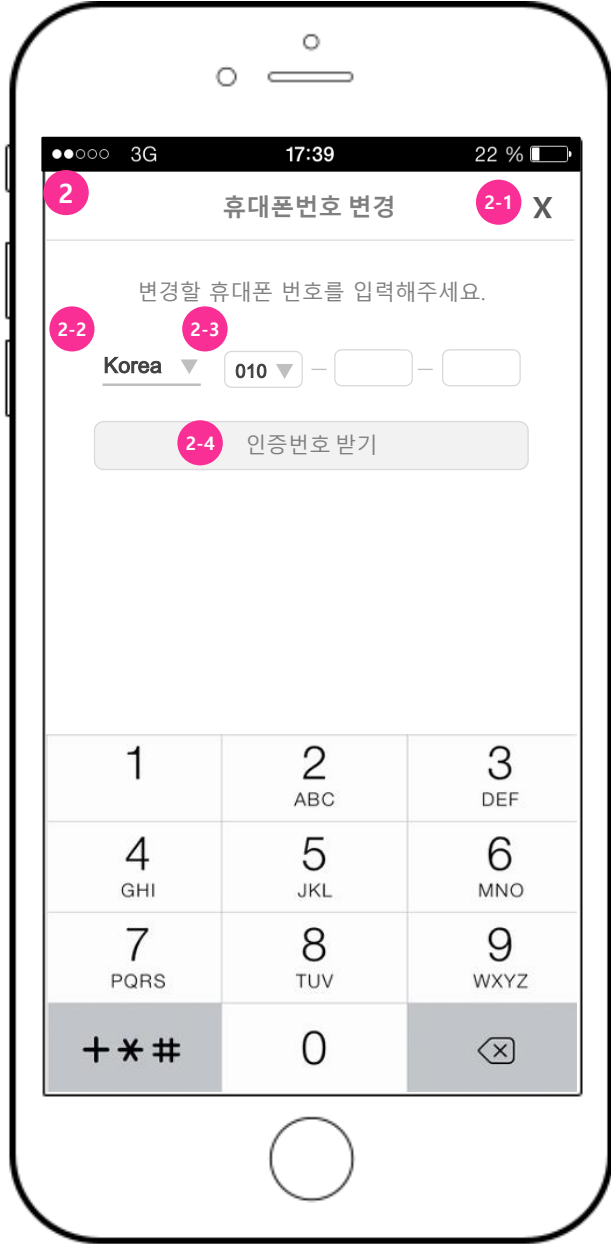
[illegible]

더보기-정보수정
(프로필사진)

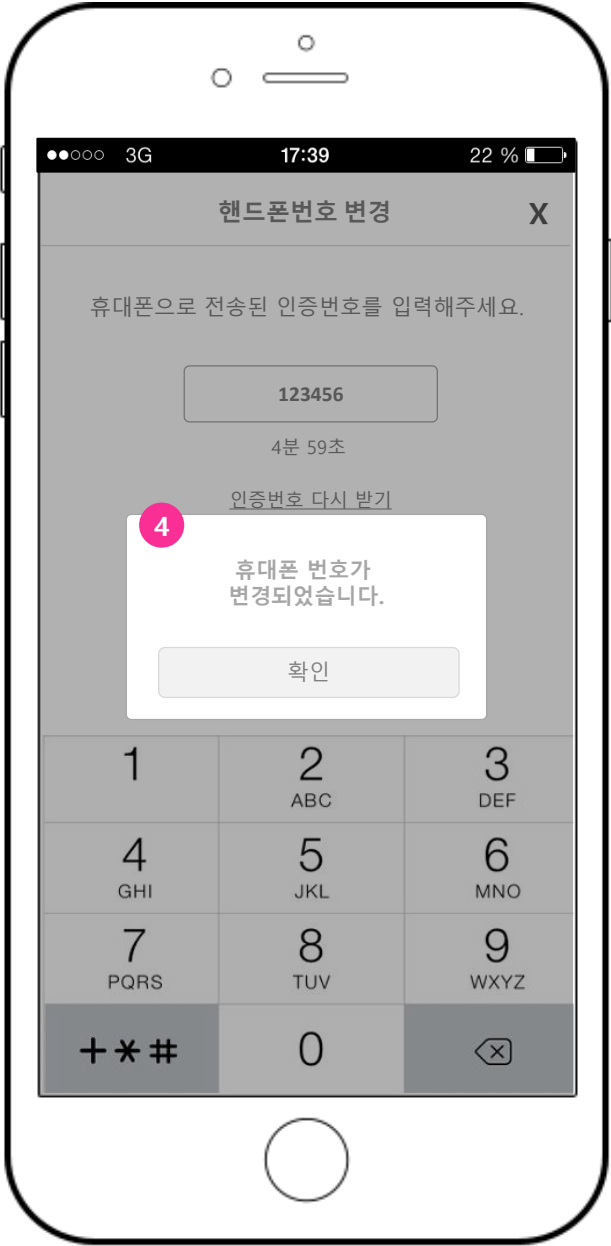
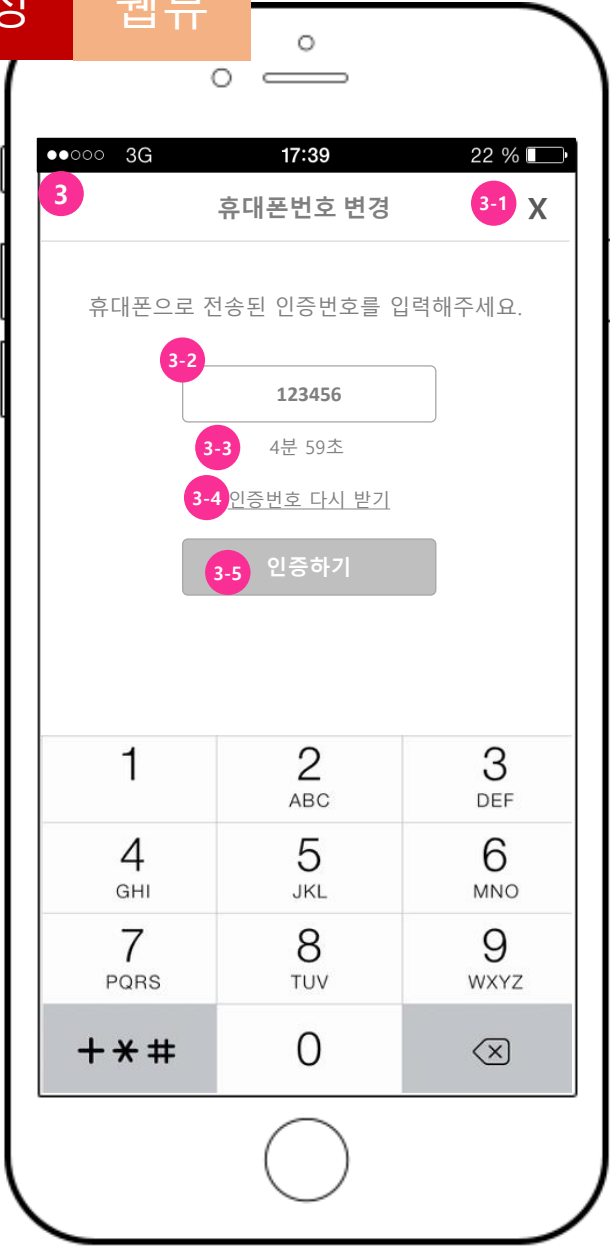
확정 웹뷰

[illegible]

더보기-정보수정
(휴대폰 번호 변경)

Subject	정보수정(휴대폰 번호)	Last Update	2017.05.11	
Navigation	더보기 > 정보수정	Page ID	AMOS-M-INFO-PN-01	
확정		웹뷰		
				
Description				
1	휴대폰 번호 - 클릭 시, 번호 변경 창 띄움 - 변경 시, 휴대폰 인증 필요			
2	변경 휴대폰 번호 입력			
2-1	닫기 버튼			
2-2	국가 선택			
2-3	번호 입력 박스			
2-4	인증번호 받기 버튼			

Subject	정보수정(핸드폰 번호)	Last Update	2017.05.18
Navigation	더보기 > 정보수정	Page ID	AMOS-M-INFO-PN-02
<div>확정</div>	<div>웹뷰</div>	Description	
		3	변경된 휴대폰번호 인증
		3-1	닫기 버튼
		3-2	인증번호 입력 박스
		3-3	입력 제한 시간 - 5분 이내
		3-4	인증번호 다시 받기 버튼
		3-5	인증하기 버튼
		4	변경 완료 팝업 - 인증 완료



[illegible]

더보기-정보수정
(비밀번호 변경)

Subject	정보수정(비밀번호 변경하기)	Last Update	2017.05.11
Navigation	더보기 > 정보수정	Page ID	AMOS-M-INFO-PW-02
확정	웹뷰	Description	
		3	비밀번호 변경 실패 팝업 - 비밀번호 변경 페이지 머무르고, 입력된 비밀번호 지워짐 [문구1] 기본 비밀번호가 맞지 않습니다. 다시 입력해주세요. [문구2] 새 비밀번호가 동일하지 않습니다. 다시 입력해주세요. [문구3] 새 비밀번호가 필수 조건에 맞지 않습니다. 확인 후 다시 입력해주세요.
		4	비밀번호 변경 성공 팝업 - 정보수정 페이지로 돌아감



더보기(프로필) – 포인트내역(살롱/학습)

Subject	포인트	Last Update	2017.04.11
Navigation	더보기 > 살롱포인트 / 학습포인트	Page ID	AMOS-M-POINT-01
<div> <div>확정</div> <div>웹뷰</div> </div>		Description	
		<div> <div>1</div> <div> <div>살롱 포인트</div> <ul style="list-style-type: none"> - 살롱원장에게만 보임' - 최초 최대 10개까지 보임 </div> </div>	
		<div> <div>1-1</div> <div>현재 보유 살롱 포인트</div> </div>	
		<div> <div>1-2</div> <div>필터</div> </div>	
		<div> <div>1-3</div> <div>총 내역 개수</div> </div>	
		<div> <div>1-4</div> <div>내역</div> <ul style="list-style-type: none"> - 학습 이름 - 적립/사용 날짜 - 적립/사용된 포인트 </div>	
		<div> <div>1-5</div> <div>더보기</div> <ul style="list-style-type: none"> - 클릭 시, 10개씩 더 보여주기 </div>	
		<div> <div>2</div> <div>학습포인트</div> <ul style="list-style-type: none"> - 최초 최대 10개까지 보임 </div>	
		<div> <div>2-1</div> <div>현재 보유 학습포인트</div> </div>	
		<div> <div>2-2</div> <div>레벨</div> <ul style="list-style-type: none"> - 누적된 포인트에 따라 </div>	
		<div> <div>2-3</div> <div>학습포인트 내역</div> <ul style="list-style-type: none"> - 내역 표시 살롱포인트와 동일 </div>	
		<div> <div>2-3</div> <div>학습포인트 내역</div> <ul style="list-style-type: none"> - 내역 표시 살롱포인트와 동일 </div>	
		<div> <div>2-4</div> <div>총 내역 개수</div> </div>	

[illegible]

더보기(프로필) - 배지이력

웹뷰

1	뱃지이력
1-1	획득 뱃지 개수
1-2	획득한 뱃지
1-3	펼치기 / 달기 버튼
1-4	<div>뱃지 리스트</div> <ul style="list-style-type: none"> - 로그인 횟수 - 수강신청 횟수 - 차수 수강 완료 횟수 - 시험 응시 횟수 - 설문 응답 횟수
1-5	뱃지 이미지
1-6	상태

더보기(프로필) - 스크랩

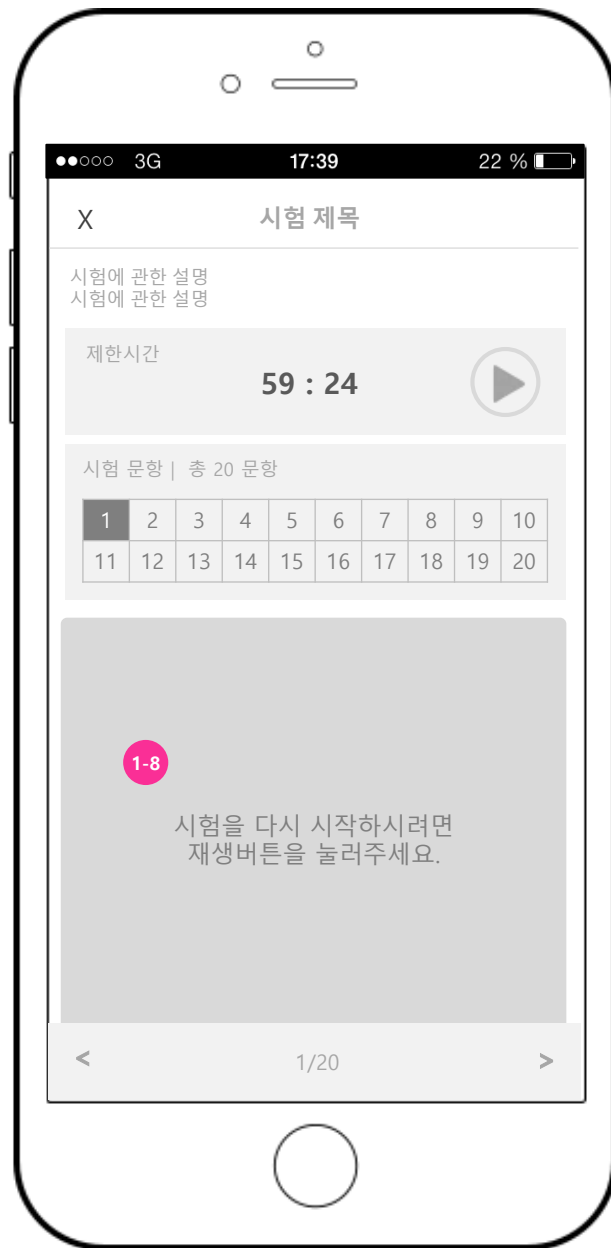
더보기(프로필) – 정기교육 학습이력

더보기 - 역량평가


Subject	역량평가	Last Update	2017.04.19
Navigation	더보기 > 역량평가	Page ID	AMOS-M-TEST-01
<div>확정</div> <div>웹뷰</div>	Description		
	1	역량평가 탭 <ul style="list-style-type: none">- 전체- 응시완료- 미응시	
	2	미응시	
	2-1	미응시 상태 표시	
	2-2	시험제목 / 설명	
	2-3	시험응시 적절 수준 <ul style="list-style-type: none">- 해당 수준 아니어도 응시 가능	
	2-4	시험기간	
	3	응시완료	
	3-1	응시결과 랭킹 / 전체 응시자	
	3-2	시험제목 / 설명	
	3-3	시험응시 적절 수준	
	3-4	시험기간	
	4	미응시 클릭 시, 응시확인 팝업	

Subject	역량평가	Last Update	2017.04.19
Navigation	더보기 > 역량평가	Page ID	AMOS-M-TEST-03

웹뷰

[illegible][illegible]

더보기 - 설문

Subject	설문	Last Update	2017.04.19
Navigation	더보기 > 설문	Page ID	AMOS-M-SUR-01
확정	웹뷰	Description	
		1	설문 탭 - 전체 - 응시완료 - 미응시
		2	미응시
		2-1	미응시 상태
		2-2	설문제목 / 내용
		2-3	설문기간
		3	설문완료 - 상세 보여주기 여부는 옵션
		3-1	설문완료 상태
		3-2	설문제목 / 내용
		3-3	설문기간
4	설문하기 상세 - 역량학습과 동일		

Subject설문

Navigation더보기 > 설문

확정

웹뷰

3G17:3922 %

X설문 제목

설문에 관한 설명설문에 관한 설명

설문 개수 | 총 10

12345678910

설문1

설문2

설문3

Last Update2017.05.18

Page IDAMOS-M-SUR-02

Description

5설문완료 상세

<

더보기 - LIVE 방송[보류]

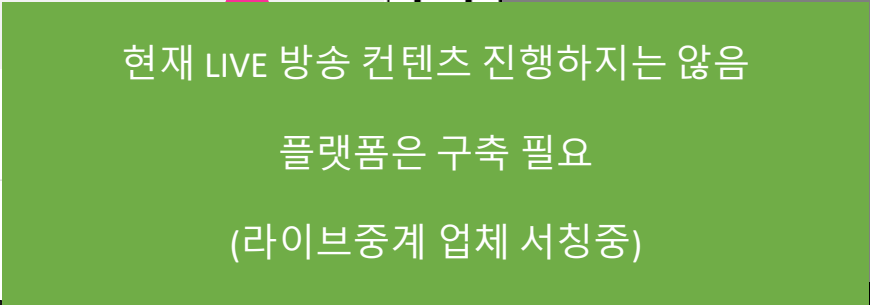

Subject	LIVE 방송
Navigation	더보기 > LIVE 방송

Last Update	2017.04.20
Page ID	AMOS-M-LIVE-01

Description	
1	현재 진행 중인 라이브 방송 - 방송이 없을 때는 이 영역 없음
1-1	방송제목 / 방송하는 사람 / 설명 / 배경썸네일
1-2	방송중
1-3	현재 듣고 있는 있는 사람 수
2	전체 리스트
2-1	썸네일
2-2	방송제목
2-3	방송하는 사람
2-4	방송날짜 / 방송시간
3	등록된 방송이 없을 경우 문구



Last Update	2017.05.11
Page ID	AMOS-M-LIVE-02



Subject	LIVE 방송상세(방송종료)	Last Update	2017.05.11
Navigation	더보기 > LIVE 방송	Page ID	AMOS-M-LIVE-03
<div> <p>현재 LIVE 방송 콘텐츠 진행하지는 않음 플랫폼은 구축 필요 (라이브중계 업체 서칭중)</p> </div>		Description	
		6	종료된 방송
		6-1	방송제목 / 방송하는 사람
		6-2	조회수
		6-3	방송날짜 / 영상길이
		6-4	방송설명
		6-5	댓글
		7	썸네일 클릭 시, 영상 화면
		7-1	방송제목
		7-2	방송 닫기
		7-3	배속 조절
		7-4	영상 진행 바
		7-5	창 크기 확대

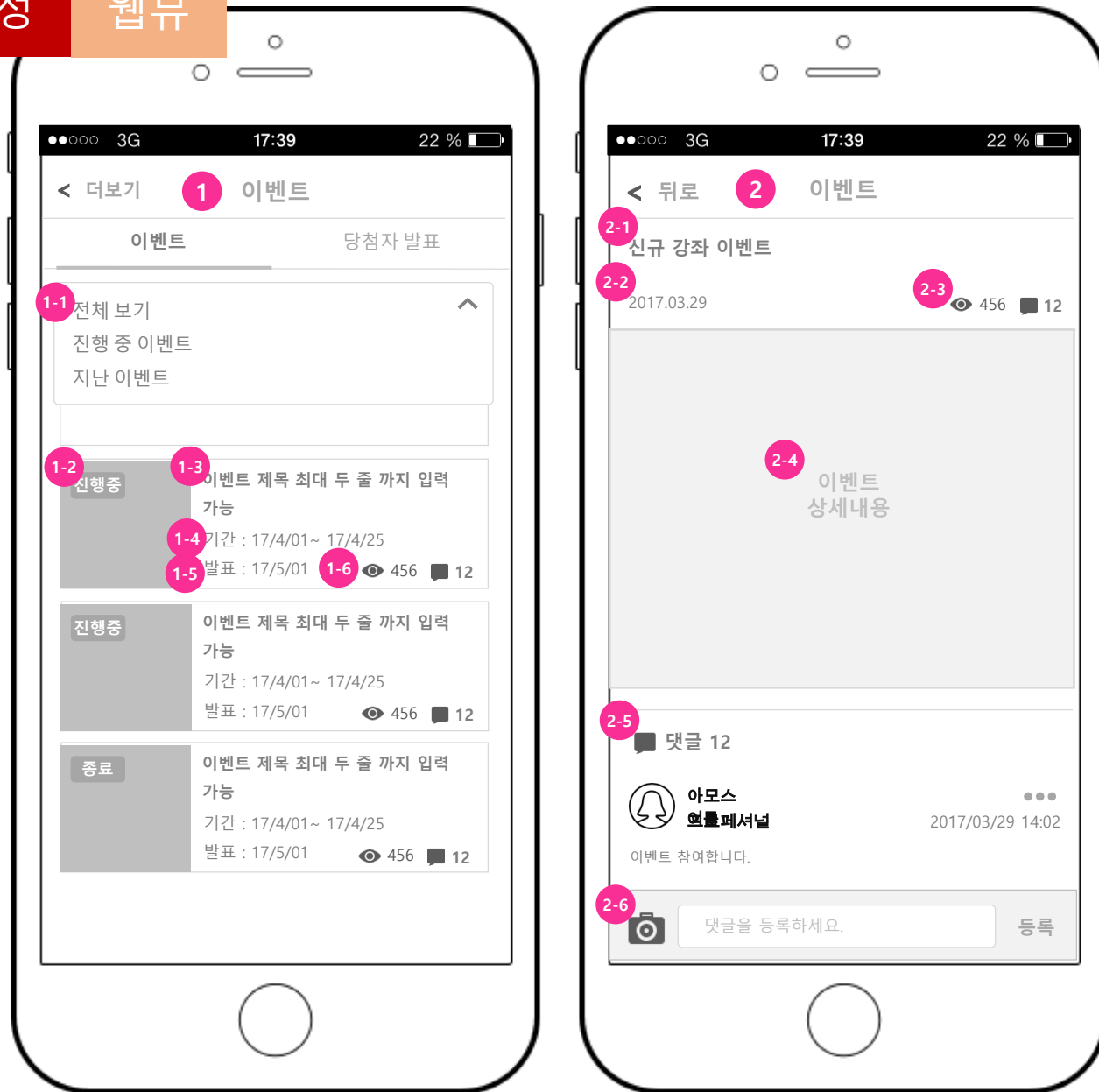
더보기 – 공지사항

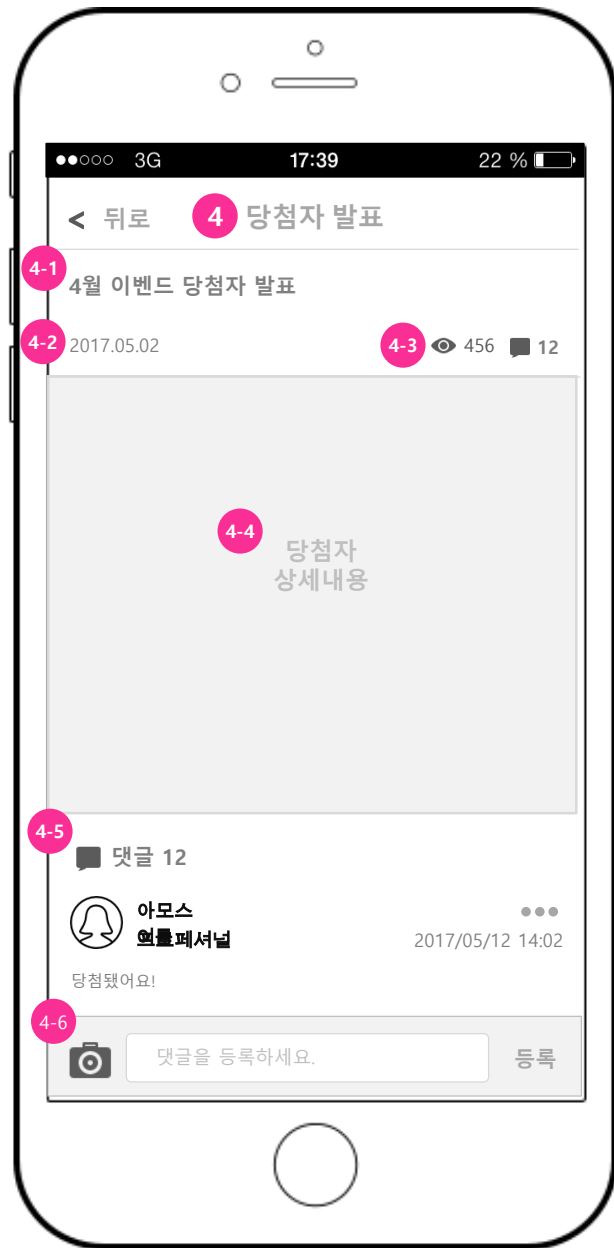
Subject		공지사항		Last Update		2017.04.12	
Navigation		더보기 > 공지사항		Page ID		AMOS-M-NOTICE-01	
확정	웹뷰	Description					
		1	공지사항 리스트				
		1-1	리스트 - 게시 날짜 / 제목 / 썸네일 - 10개씩 보여줌				
		1-2	더보기 - 클릭 시, 10개씩 더 보여줌				
		2	공지사항 상세				
		2-1	제목				
		2-2	게시날짜				
		2-3	공지사항 내용				

더보기 – 이벤트

확정 웹뷰

	Description
--	-------------

[illegible]

월뷰

더보기 – FAQ

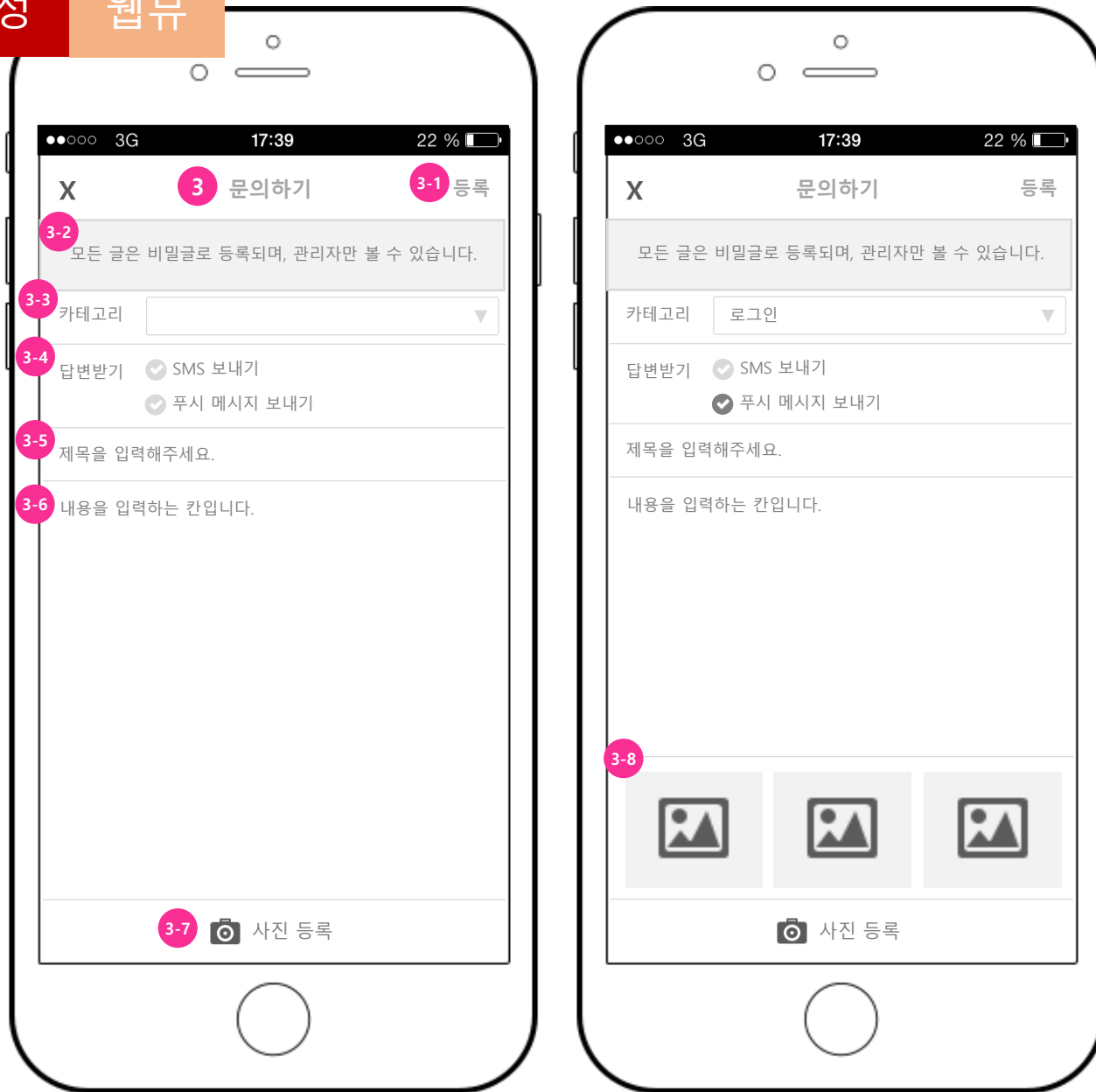
Subject	FAQ	Last Update	2017.04.20
Navigation	더보기 > FAQ	Page ID	AMOS-M-FAQ-01
<div> <div>확정</div> <div>웹뷰</div> </div>		Description	
		1	FAQ 리스트
		1-1	카테고리 탭 <ul style="list-style-type: none"> - 소속에 따라 탭내용을 달라짐 - 탭 가로 슬라이드 가능
		1-2	질문
		1-3	내용
		2	검색창 <ul style="list-style-type: none"> - 입력 시 관련 리스트 자동 보임 - 필터는 제목과 내용

더보기 – 1:1 문의

[illegible][illegible]

확정 웹뷰

Description	
-------------	--

[illegible]

Subject	1:1 문의	Last Update	2017.04.20
Navigation	더보기 > 1:1 문의	Page ID	AMOS-M-ASK-03
확정	웹뷰	Description	
		4	내가 등록한 문의
		4-1	게시 날짜
		4-2	답변 - 관리자 / 등록 날짜 / 내용
		4-3	답변등록 - 관리자만 보임

더보기 - 스텝관리(살롱원장)

Subject

스텝관리

Navigation

더보기 > 스텝관리

확정

웹뷰

3G17:3922 %

< 뒤로1 스텝관리

1-1매장아모스샐롱

원장홍길동

1-2총 스텝수 : 5명

1-3홍길동(디자이너)
가입일 : 2017.06.23
핸드폰번호 : 010-0000-0000

1-4퇴사

홍길동(스텝)
가입일 : 2017.06.23
핸드폰번호 : 010-0000-0000

퇴사

홍길동(디자이너)
가입일 : 2017.06.23
핸드폰번호 : 010-0000-0000

퇴사

홍길동(스텝)
가입일 : 2017.06.23
핸드폰번호 : 010-0000-0000

퇴사

홍길동(스텝)
가입일 : 2017.06.23
핸드폰번호 : 010-0000-0000

퇴사

3G17:3922 %

< 뒤로스텝관리

매장아모스샐롱

원장홍길동

총 스텝수 : 5명

홍길동(디자이너)
가입일 : 2017.06.23
핸드폰번호 : 010-0000-0000

퇴사

홍길동(스텝)
가입일 : 2017.06.23
핸드폰번호 : 010-0000-0000

퇴사

홍길동(디자이너)
가입일 : 2017.06.23
핸드폰번호 : 010-0000-0000

퇴사

홍길동(스텝)
가입일 : 2017.06.23
핸드폰번호 : 010-0000-0000

퇴사

홍길동(스텝)
가입일 : 2017.06.23
핸드폰번호 : 010-0000-0000

퇴사

2홍길동(스텝)님을
퇴사 처리하시겠습니까?
취소퇴사

Last Update

2017.05.11

Page ID

AMOS-M-STAFF-01

Description

1스텝관리

1-1매장정보

- 매장명

- 원장이름

1-2총 스텝수

1-3스텝정보

- 이름(직급)

- 가입일

- 핸드폰번호

1-4퇴사버튼

- 퇴사처리 후엔 버튼 클릭 안됨

2퇴사처리 팝업

- 퇴사버튼 클릭 시

더보기 – 환경설정

[illegible]

로그인

[illegible]

비밀번호 변경 주기

Subject

비밀번호 변경 주기

Navigation

로그인 > 비밀번호 변경

확정

웹뷰

1

비밀번호 변경

개인 정보 보호를 위해
비밀번호를 변경해 주세요.

2

기존 비밀번호

기존 비밀번호를 입력해 주세요.

새 비밀번호

새 비밀번호를 입력해주세요.

비밀번호확인

비밀번호를 한번 더 입력해주세요.

3

영문, 숫자, 특수문자 중 최소 2가지 이상의
조합으로 6자리 이상 입력해주세요.

4

비밀번호 변경

5

다음에 변경하기

6

비밀번호가 변경 되었습니다.
다시 로그인해주세요.

로그인하기

Last Update

2017.04.10

Page ID

AMOS-CPW-01

Description

1

비밀번호 변경
- 일정기간동안 비밀번호 변경이 없을 시, 보
안상 비밀번호 변경 권장

2

기본 비밀번호 / 새 비밀번호 입력 박스

3

비밀번호 규정 안내

4

비밀번호 변경 버튼

5

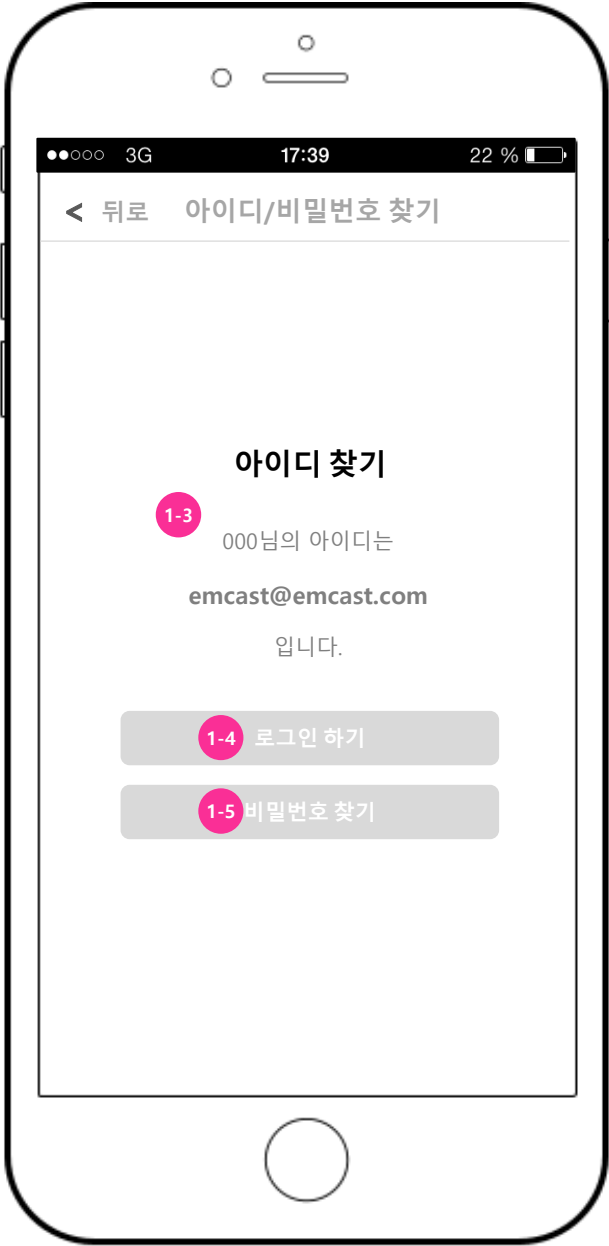
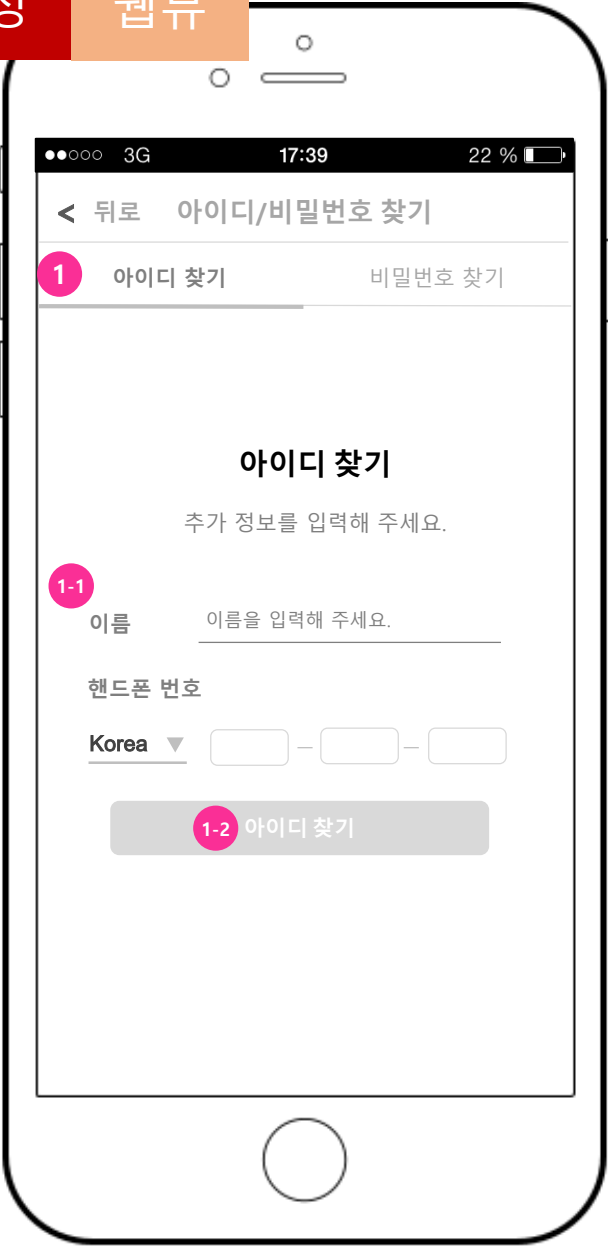
다음에 변경하기 버튼

6

비밀번호 변경 시 완료 문구

아이디/비밀번호 찾기

Subject	아이디 찾기	Last Update	2017.04.10
Navigation	로그인 > 아이디/비밀번호 찾기	Page ID	AMOS-FIND-01
<div> <div>확정</div> <div>웹뷰</div> </div>		Description	
		1	아이디 찾기
		1-1	정보 입력 <ul style="list-style-type: none"> - 이름 - 핸드폰 번호
		1-2	아이디 찾기 버튼
		1-3	찾은 아아디 정보
		1-4	로그인 하기 버튼
		1-5	비밀번호 찾기 버튼



Subject

비밀번호 찾기

Navigation

로그인 > 아이디/비밀번호 찾기

확정

웹뷰

3G

17:39

22 %

< 뒤로

아이디/비밀번호 찾기

아이디 찾기

2비밀번호 찾기

비밀번호 찾기

추가 정보를 입력해 주세요.
가입하신 아이디로
임시 비밀번호를 보내드립니다.

2-1

아이디

아이디는 이메일입니다.

핸드폰 번호

Korea

-

-

2-2

임시비밀번호 받기

3G

17:39

22 %

< 뒤로

아이디/비밀번호 찾기

비밀번호 찾기

000님의 휴대폰으로
임시 비밀번호가 발송되었습니다.

2-4

로그인 하기

Last Update

2017.04.10

Page ID

AMOS-FIND-02

Description

2

비밀번호 찾기

2-1

정보 입력
- 아이디
- 핸드폰 번호

2-2

임시비밀번호 받기 버튼

2-3

임시비밀번호 발송 안내

2-4

로그인 하기 버튼

Subject	아이디/비밀번호 찾기 실패	Last Update	2017.04.25
Navigation	로그인 > 아이디/비밀번호 찾기	Page ID	AMOS-FIND-03
<div> <div>확정</div> <div>웹뷰</div> </div>		Description	
		3	아이디 찾기 실패 팝업
		4	비밀번호 찾기 실패 팝업

회원가입

회원가입 - 코드인증

Subject	회원가입 - 회원 유형 선택 / 본인인증
Navigation	로그인 > 회원가입

Last Update	2017.04.13
Page ID	AMOS-JOIN-02

확정

월뷰

살롱 - 살롱코드

대리점 -
대리점코드

3G17:3922 %

< 뒤로

회원가입

01

02

03

04

회원유형

본인인증

약관동의

정보입력

3

아모스 살롱코드를 입력해주세요.

인증하기

대리점 -
대리점코드

3G17:3922 %

< 뒤로회원가입

01
회원유형

02
본인인증

03
약관동의

04
정보입력

4

대리점 사원코드를 입력해주세요.

인증하기

[illegible]

[illegible]

회원가입 - 정보입력

본사

●●○○○ 3G
17:39
22 % 🔋

< 뒤로
회원가입

2-1 *아이디

직접입력 ▼
중복확인

아이디는 이메일 주소로 입력해주세요.

*비밀번호

✓ 영문
✓ 숫자
✓ 특수문자

*비밀번호확인

영문, 숫자, 특수문자 중 최소 2가지 이상의 조합으로 6자리 이상 입력해주세요.

@

홍길동
이름

마케팅부
부서

국가선택
Korea ▼

010

휴대폰번호

휴대폰 인증 하기

팀장
*직급

2-3 정보제공 수신(선택)

동의함 ☐

2-4 작성완료

Subject	회원가입 - 본인 인증 실패 / 약관 동의	Last Update	2017.04.13
Navigation	로그인 > 회원가입	Page ID	AMOS-JOIN-06
<div> <div>확정</div> <div>웹뷰</div> </div>		Description	
<div> <div>살롱</div> <div>대리점</div> </div>		3	아모스 / 아윤채 살롱 - 원장일 경우, 가입후 승인 필요?(스텝관리)
		3-1	자동 입력 - 매장 이름
		4	대리점
		4-1	자동 입력 - 이름 / 대리점 / 직급

Subject	회원가입 - 본인 인증 실패 / 약관 동의	Last Update	2017.04.13
Navigation	로그인 > 회원가입	Page ID	AMOS-JOIN-08
<div> <div>확정</div> <div>웹뷰</div> </div> <div> <div>글로벌</div> <div>휴대폰 인증</div> </div>	Description		
	7	글로벌	
	8	핸드폰인증 <ul style="list-style-type: none"> - 중복가입 방지 - 핸드본 인증하기 누를 시, 해당 번호로 인증 번호 발송 	
	8-1	인증번호 입력 박스	
	8-2	제한 시간	
<div> <div>7</div> <div>8</div> <div>8-1</div> <div>8-2</div> <div>8-3</div> <div>8-4</div> </div>	8-3	인증번호 다시 받기	
	8-4	인증하기 버튼	
<div> <div>Submit</div> </div>			
<div> <div>Submit</div> </div>			
<div> <div>Submit</div> </div>			

살롱-원장인증

3G17:3922 %

< 뒤로

회원가입

*아이디

@

직접입력

중복확인

아이디는 이메일 주소로 입력해주세요.

*비밀번호

영문

숫자

특수문자

9-5

원장님 정보가
일치하지 않습니다.
(아모스에 등록된 이름과
일치해야 합니다.)

확인

*비밀

이상의

*이름

매장

*휴대

010

휴대폰 인증 하기

*직급

원장

정보제공 수신(선택)

동의함

작성완료

Age Group	Male (%)	Female (%)
18-24	~15	~15
25-34	~25	~25
35-44	~35	~35
45-54	~45	~45
55-64	~55	~55
65+	~65	~65

[illegible]