


Instructivo de Uso – Calculadora de Medicamentos

Guía paso a paso para el correcto uso de la aplicación.

La calculadora permite determinar la cantidad de medicamento requerida según el tipo, dosis, frecuencia y duración del tratamiento.

1 Seleccionar el tipo de medicamento.



 calculadora

Tipo:

Tableta 


ingresar la dosis ordenada por frecuencia:

- Ampolla → en mililitros (ml)
- Tableta → en unidades

2

Dosis por toma (tabletas):

1,00



3

Ingresar la frecuencia de uso según la orden médica y la duración del tratamiento.



Frecuencia (horas):

8

Duración (días):

1

- Marcar o desmarcar la opción 'Inicia el mismo día'.
- Si está marcada, el tratamiento inicia el mismo día.
 - Si está desmarcada, la calculadora asume inicio al día siguiente.

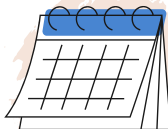
4

Fecha de orden:

2025/11/13

☒ Inicia el mismo día

☐ Si no marca Check, inicia el día siguiente.



5

Ingresar la presentación del medicamento.



tabletas

Unidades por caja:

30


ampollas

Presentación por ampolla (ml):

1,00

Dar clic en 'Calcular'.

6

 Calcular Ampollas

7

Realizar la dispensación y descarga en el software por periodo según sugiera la calculadora



Resultados

Tratamiento: 2025-11-13 → 2025-11-13


Inyecciones


3.0

Ampollas utilizadas

3

 Distribución mensual:

 Este mes: 3 ampollas

 Próximo mes: 0 ampollas