

TP2 - Sistema de Gerenciamento de Defesas V2.0

Giovanna Andrade Santos - 22052563


Objetivo E

Características

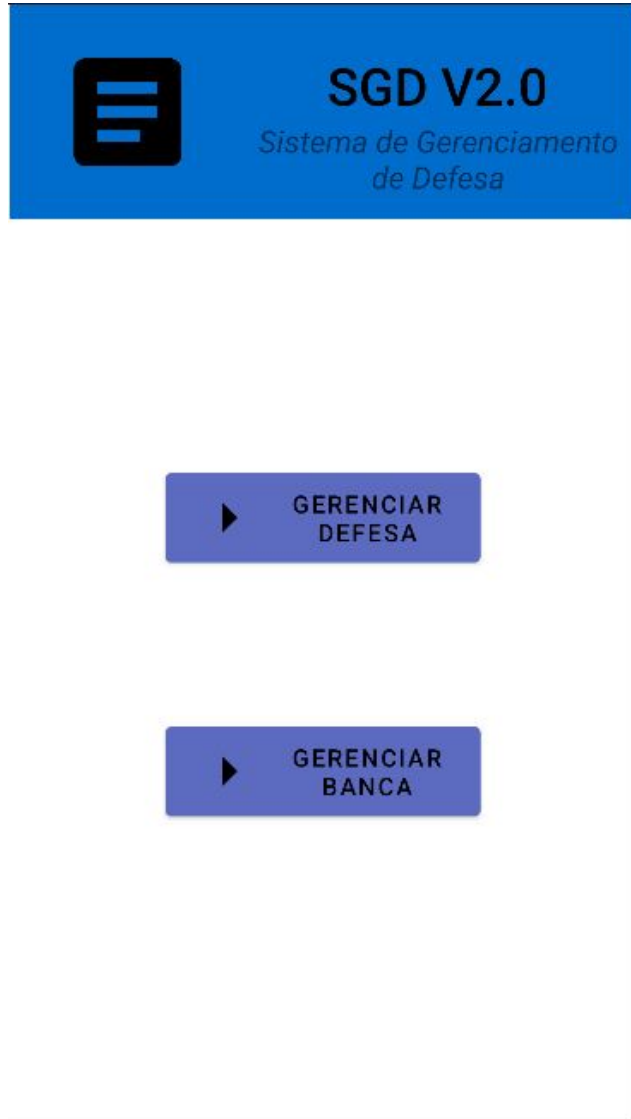
- Elaborar um sistema capaz de gerenciar as defesas do IComp.
- O trabalho é composto por um banco de dados que aloca as defesas, feito através do SQLite. Além de uma interface gráfica implementada em Java utilizando a IDE AndroidStudio.
- O banco de dados é composto por duas tabelas:
 1. Defesa
 2. Banca



android
studio



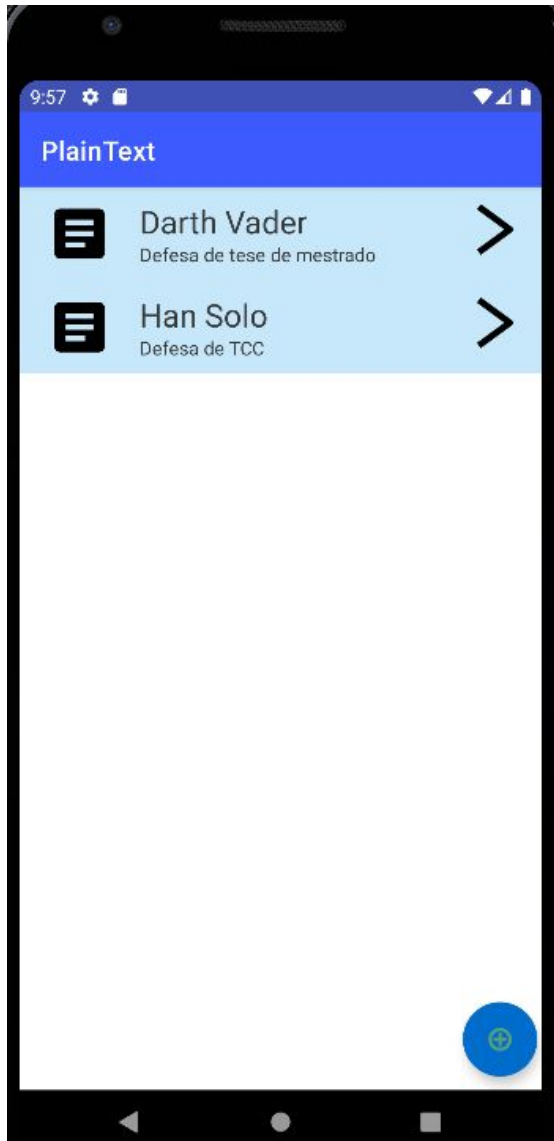
TELA INICIAL



Essa é a tela inicial do app. Onde o usuário pode escolher em gerenciar uma banca de professores ou as defesas já cadastradas.

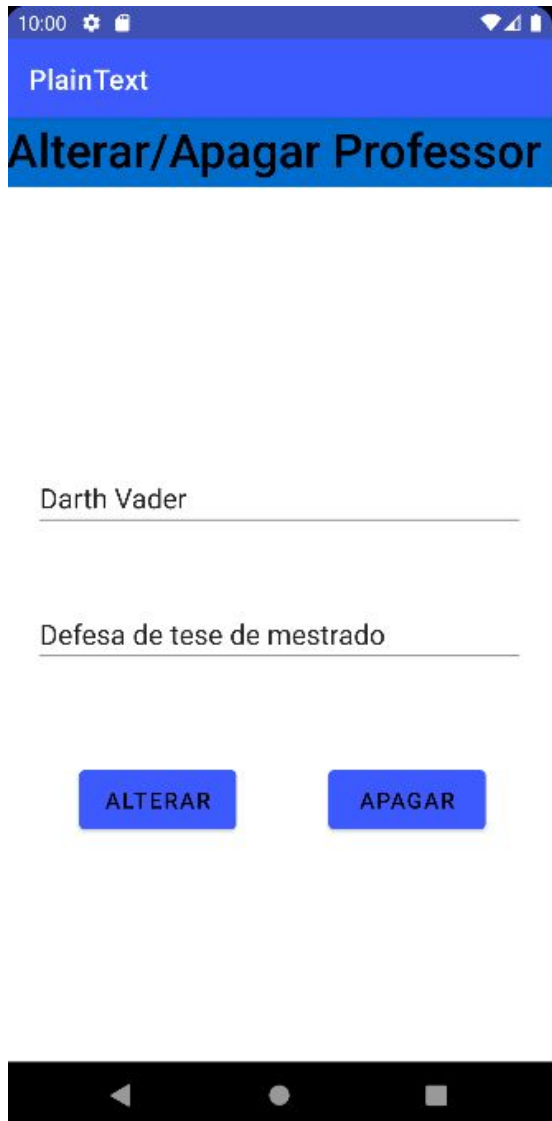


TELA DE GERENCIAMENTO DE BANCA



Essa é a tela que aparece assim que o usuário aperta o botão 'Gerenciar Banca'. Nela estão dispostas as informações sobre os professores, como: seu nome e a qual banca eles pertencem.

TELA ALTERAR/APAGAR PROFESSOR



Clicando em algum nome da tela anterior, o usuário poderá: visualizar as informações por inteiro, apagar ou alterar algum dado.



TELA ADICIONAR PROFESSOR



10:03

PlainText

Adicionar Professor

Nome

Defesa

ADICIONAR

Caso o usuário queira cadastrar algum professor, basta apertar o botão que se encontra no canto inferior direito da tela anterior. Dessa forma, a tela ao lado irá aparecer, onde só é preciso inserir os dados e apertar o botão 'ADICIONAR'.

Esse botão:



TELA DE GERENCIAMENTO DE DEFESA



O mesmo se aplica para o gerenciamento de defesas. Só que nesse caso, assim que o usuário aperta o botão 'GERENCIAR DEFESA', será apresentada uma lista com os alunos.



APAGAR/ALTERAR/ADICIONAR ALUNO

10:14

PlainText

Alterar/Apagar Professor

Leia Skywalker

Defesa de tese de mestrado

Um estudo sobre Millennium Falcon

13-09-2023

UFAM

Han Solo

8.0

Melhorar dissertação.

ALTERAR APAGAR

10:15

PlainText

Adicionar defesa

Aluno

Tipo de Defesa

Título da defesa

Dia

Lugar

Orientador

Nota Final

Observações

ADICIONAR

O mesmo que foi dito anteriormente para os professores, se aplica para os alunos, no caso de alterar/apagar/adicionar um aluno.

Avalie com Carinho :)

Qualquer pergunta:

giovanna.andrade@icomp.ufam.edu.br