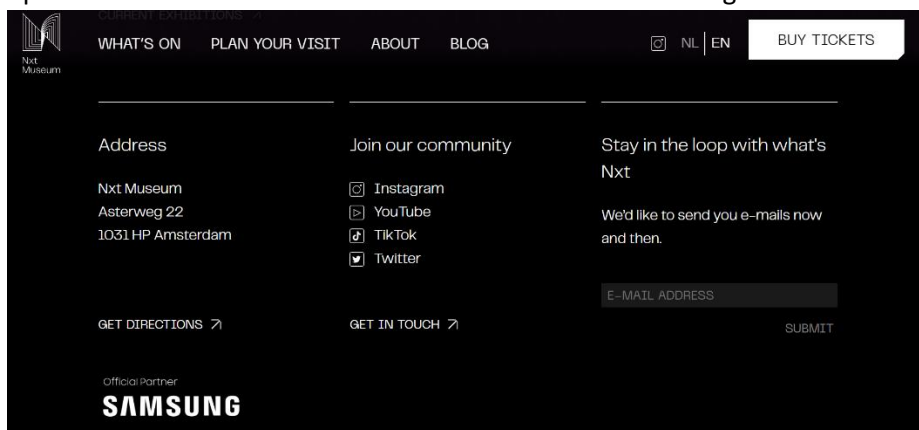
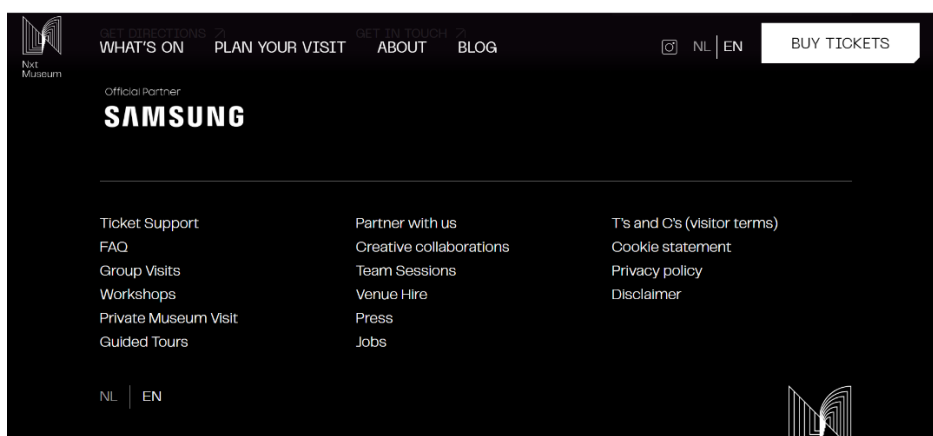


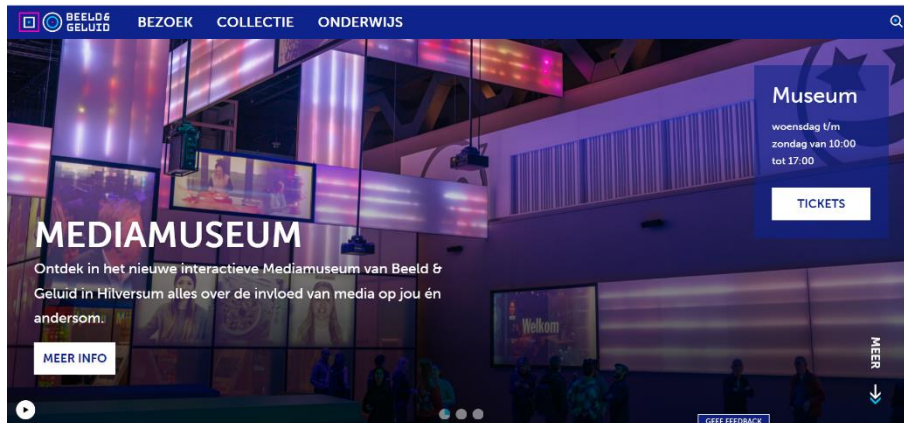
De kopjes staan met allemaal hoofdletters en de tekst met kleine letters, je ziet informatie staan over de museum, als je op de kopjes klik krijg je keuzes te zien van waar je naartoe wilt gaan. De achtergrond is zwart en beetje licht kleur in midden, de museum logo is best wel klein en valt niet op. Je kan verschillende taal kiezen tussen Nederlands en Engels



Je kan ze volgen op 4 apps en in contact komen voor informatie. Je vind de informatie van de locatie waar het is. Ze werken samen met Samsung. Als je op de hoogte gehouden wilt worden kan je je e-mail achterlaten en zeggen ze de nieuwe updates van de Nxt museum



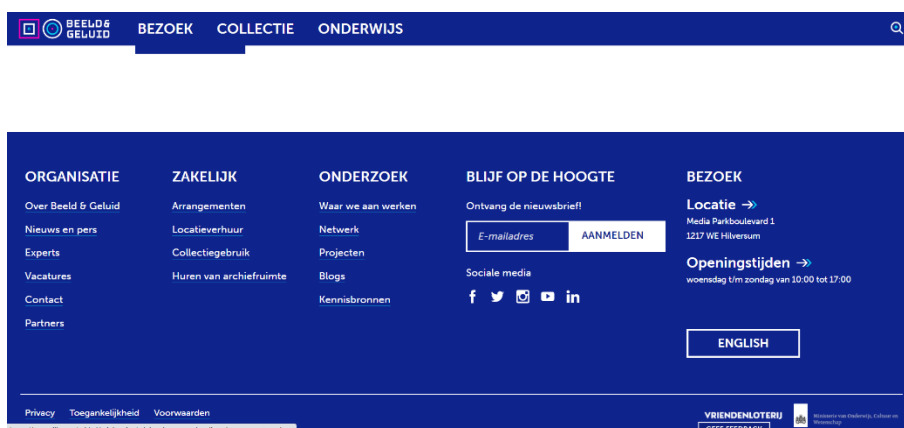
Hieronder vind je nog extra informatie over wat ze allemaal doen, aanbieden, rondleidingen, privacy policy etc. als je erop klikt word je naar dat gedeelte gestuurd en zie je daar nog meer informatie over.




De voorpagina heeft veel kleur variatie en maakt het vrolijker om naar te kijken. De kopjes zijn allemaal met hoofdletters en als je erop klikt dan word je naar dat pagina toe gestuurd, de logo is best wel klein. Je ziet ook van hoe laat tot hoe laat open is en dat je daar tickets kan bestellen voor meer informatie kan je naar onder scrollen. Beeld en geluid staan met hoofdletters. Je kan ook feedback geven wat je vind van de website



Je ziet op de rechterkant van de pagina veel informatie over wat Beeld & Geluid is en aan de linker kant van pagina kan je een video kijken voor als je nieuwsgierig bent wat er is.



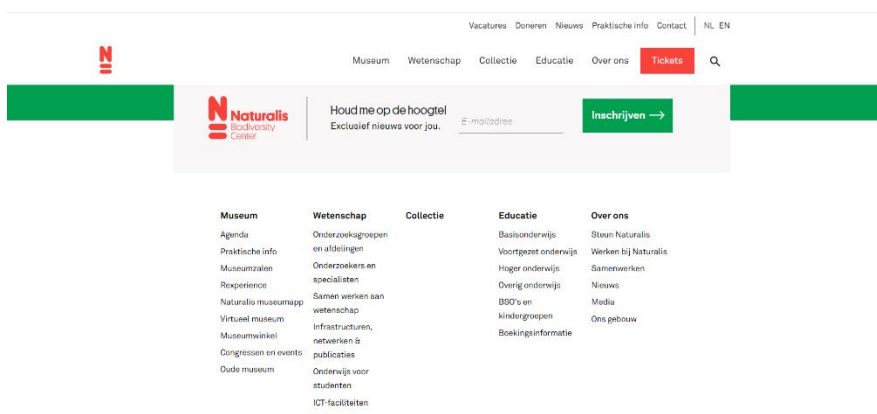
Je ziet aan de onderkant extra informatie, je kan ze volgen op vier verschillende soorten media, je vind de locatie waar je moet zijn als je erna toe gaat en meer dingen voor als je nieuwsgierig bent om naar te kijken, alles staat netjes op een lijn en niet door elkaar je ziet duidelijk wat iets is.



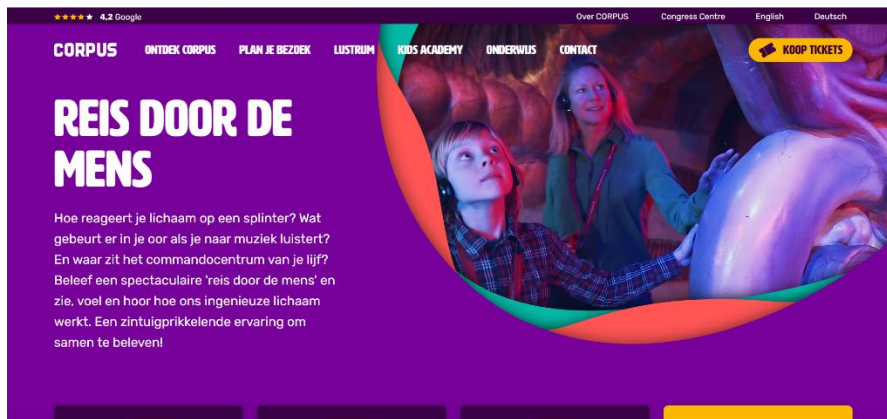
de logo staat links bovenaan en, alles staat netjes op een lijn en niet door elkaar heen, je kan switchen van Nederlands naar Engels, je ziet een mooi plaatje van skeletten van dieren. Het achtergrond is mooi samen met de twee kleuren die er zijn.



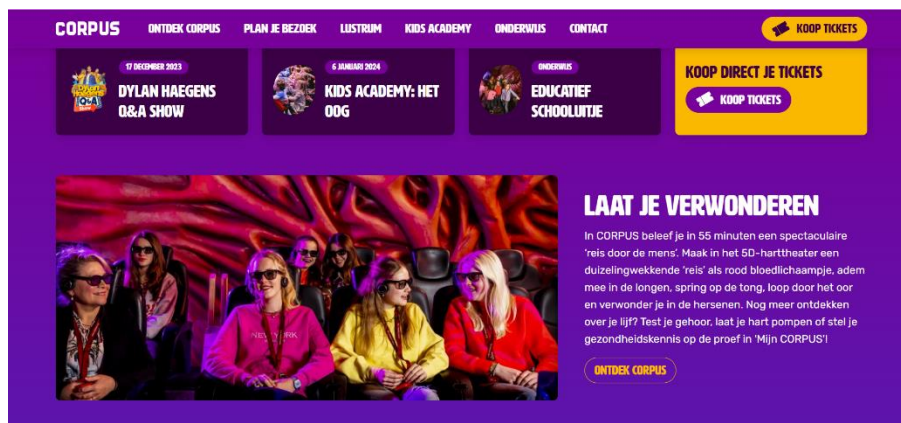
Je ziet informatie over wat het museum is met een foto plaatje op achtergrond en informatie van wat er allemaal is, je kan er ook dingen doen en veel beleven, de kleur is wel plain mocht wel wat meer kleur aan zij kanten of iets anders om het aan te vullen.



Hier kan je nog extra informatie vinden voor als je nieuwsgierig bent of meer wilt weten over het museum, alles staat netjes op een lijn en niet lelijk alles door elkaar, de kopjes zijn met zwarte letters.



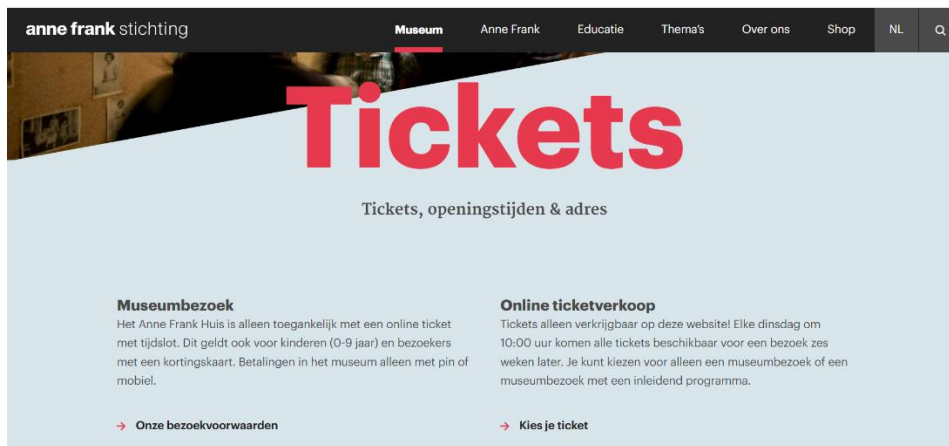
Het heeft een leuke achtergrond sfeer en kleur, maakt het een stuk vrolijker, en mooi plaatje over hoe nieuwsgierig de mensen zijn die ergens naar kijken. De kopjes staan allemaal met hoofdletter, je ziet informatie over wat het museum is. Alles staat netjes op een rechte lijn (kopjes en meer) en niet door elkaar, je kan ook veranderen naar engels of Duits



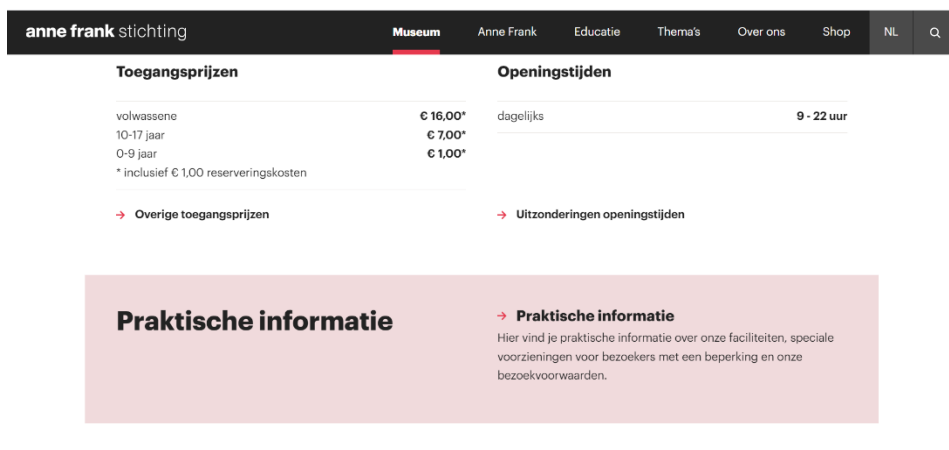
je ziet op die plaatjes wanneer er een leuke event komt, je ziet meer informatie wat er te doen is bij museum. Alles staat mooi recht op een lijn en niet door elkaar.



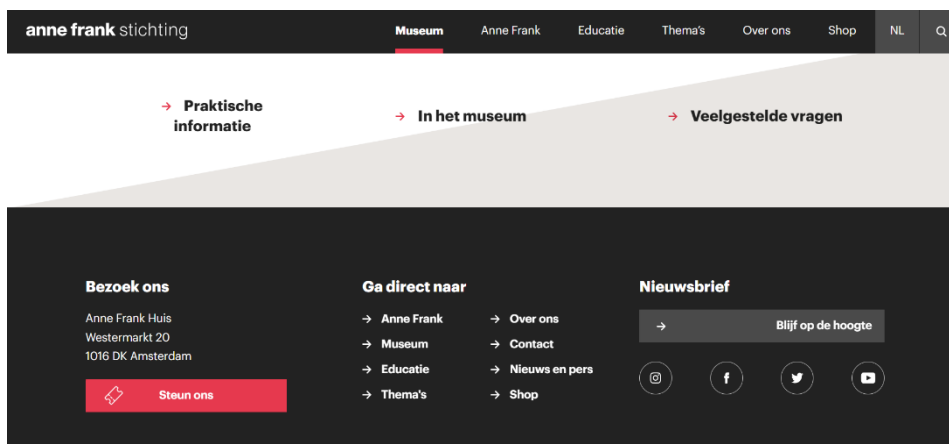
Als je meer informatie wilt weten kan je op die links klikken voor meer informatie, je ziet reviews aan onderkant hoe goed ze zijn, de kopjes zijn wit en de informatie blokjes zijn oranje. Alles staat netjes op een lijn en niet door elkaar heen en maakt het beter om naar te kijken.



Het heeft niet echt een logo, de kleuren van achtergrond zijn leuk, een foto van hoe het binnenkant museum er ongeveer uit ziet, de kopjes staan netjes op een lijn en de informatie eronder geeft je meer begrip. Je kan verschillende talen kiezen



De kopjes zijn met hoofdletters en grotere letters om het duidelijk te maken wat het is, je ziet de prijzen voor informatie en de openingstijden, je kan op meer informatie klikken of op de andere blokken voor als je meer wilt weten.



Als je meer informatie wil weten kan je het onderaan vinden, heeft leuke achter grond kleuren, alles staat netjes op een lijn en niet door elkaar, je ziet de adres en je kan ze volgen op verschillende platformen. Alle tekst staat niet helemaal links tegen de zijkant aan geplakt maar juist meer iets naar midden