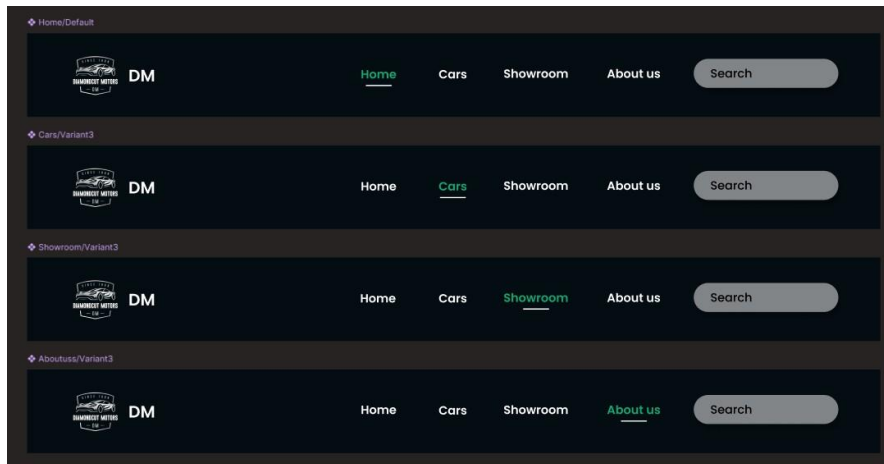


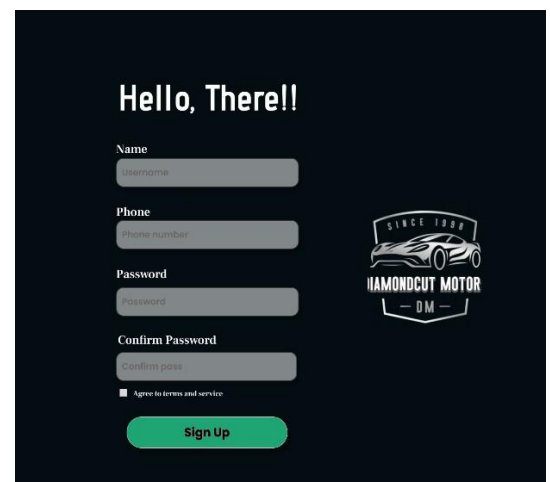
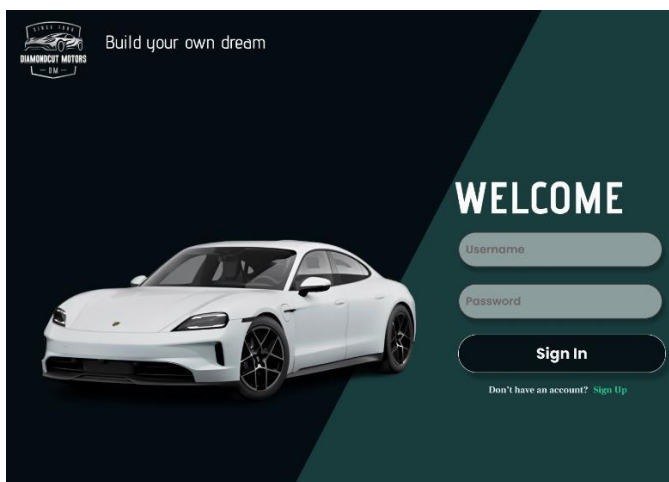
**Figma**

## Navbar



Pertama disini ada navbar untuk figma yaitu gambaran umumnya nanti di websitenya seperti ini ketika di home maka akan menghighlight Homenya itu sendiri ketika di Cars highlight carsnya, showroom maupun about us. Disini search berperan sebagai filter apa sih yang ingin dicari user nama mobil/ brand dari suatu mobil. Untuk di kiri itu ada logo dari Diamondcut Motors.

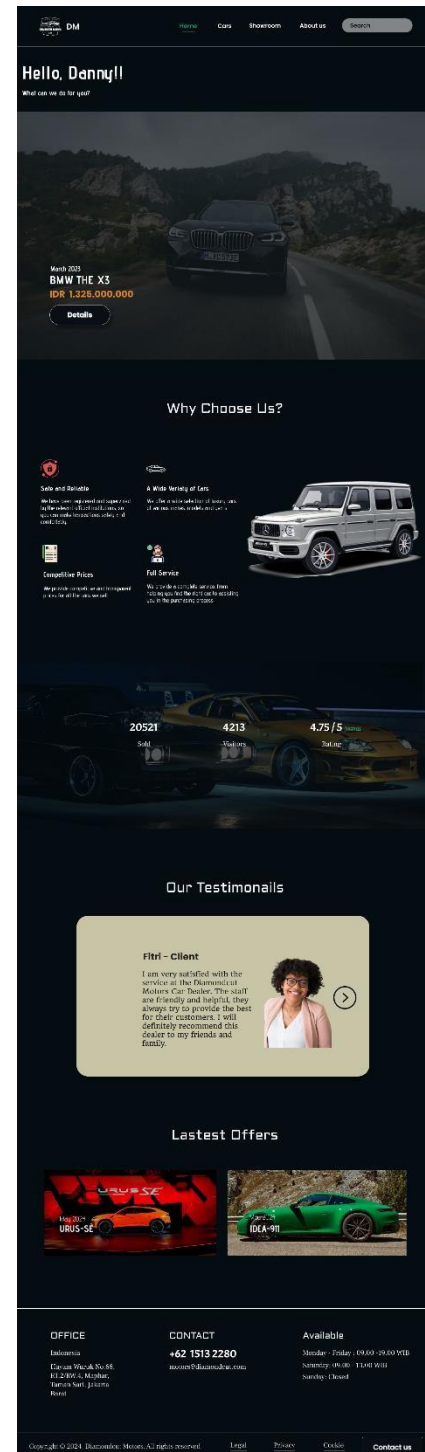
## Login




Selanjutnya ada halaman login, disini halaman login dan sign up saya di design untuk ditampilkan didepan sebelum masuk ke dalam websitenya (gambaran) yang didalamnya terdapat 5 hal yaitu nama, nomor telepon, email, password dan konfirmasi password beserta dengan persetujuan terhadap peraturan yang berlaku.

## Home

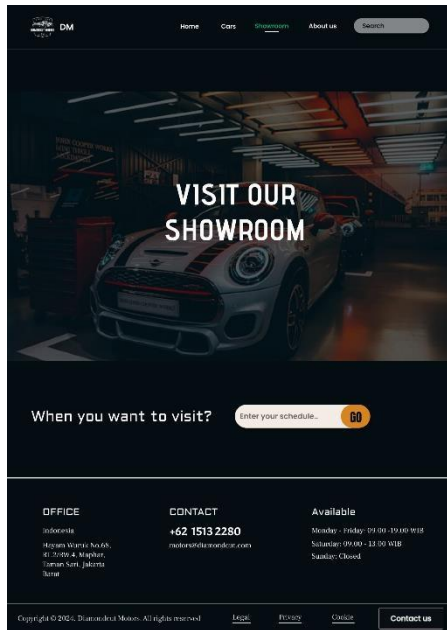
Tampilan Homenya untuk gambaran akan berbentuk seperti ini yang pertama akan ada gambar mengenai mobil yang menjadi best seller untuk penjualan di toko diamondcut motors, lalu ada point-point yang menjelaskan kenapa harus memilih toko kami disertai dengan penjualan barang di toko kami yaitu diamondcut motors beserta dengan testimoni dari beberapa pelanggan. Ada juga penawaran spesial lainnya. Dibagian bawah terdapat footer





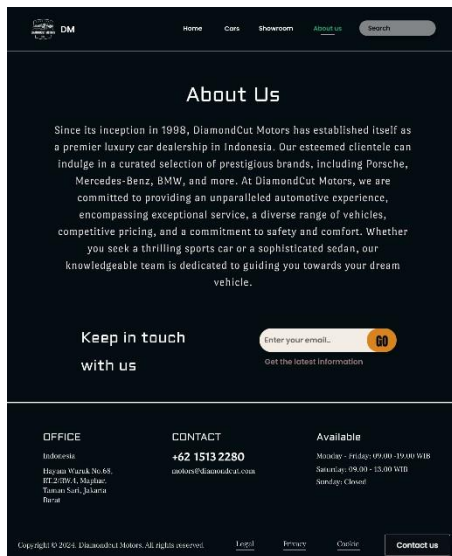
## Cars Page

Ini merupakan tampilan figma dari cars, nantinya ketika user mengklik navbar cars akan diarahkan ke beberapa brand mobil mewah yang ada di car dealership, selanjutnya ketika mengklik dari salah satu brand tersebut akan memunculkan beberapa macam mobil dari brand tersebut yang tersedia. Dan akhirnya akan ada penjelasan mengenai mobil itu lebih detail baik dari segi exterior, interior, mesin dan lain sebagainya.



## Showroom

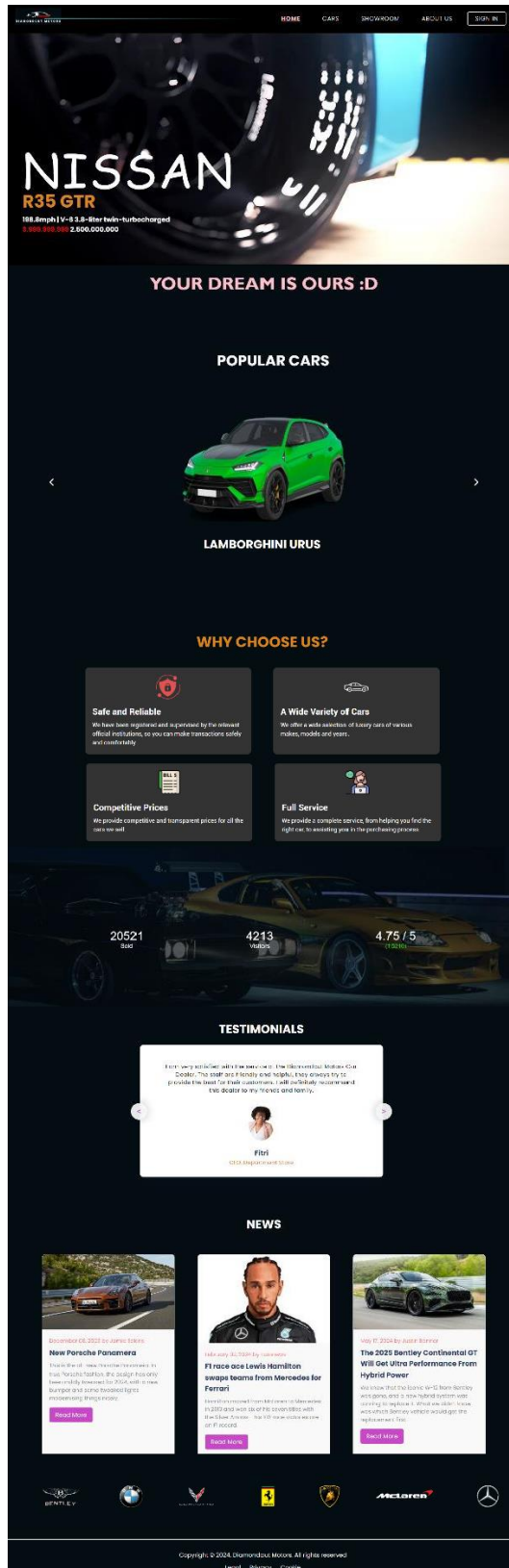
Berikut ini tampilan showroom figma, digambar terdapat schedule itu maksudnya user menginput tanggal mau kapan dia menginginkan untuk mengunjungi showroom kami.



## About us

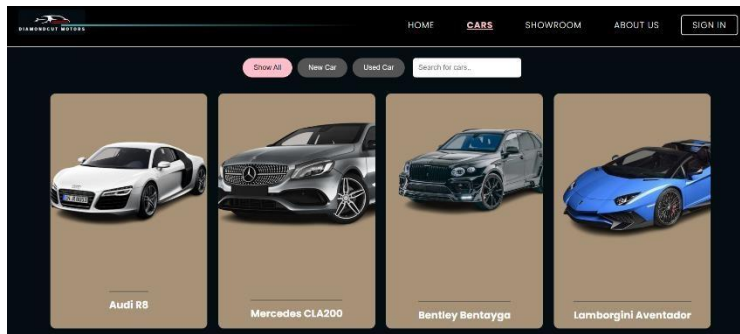
Halaman terakhir yaitu penjelasan mengenai history dari diamondcut motors beserta dengan visi misi yang ingin dicapai.

## HTML, CSS, dan JS



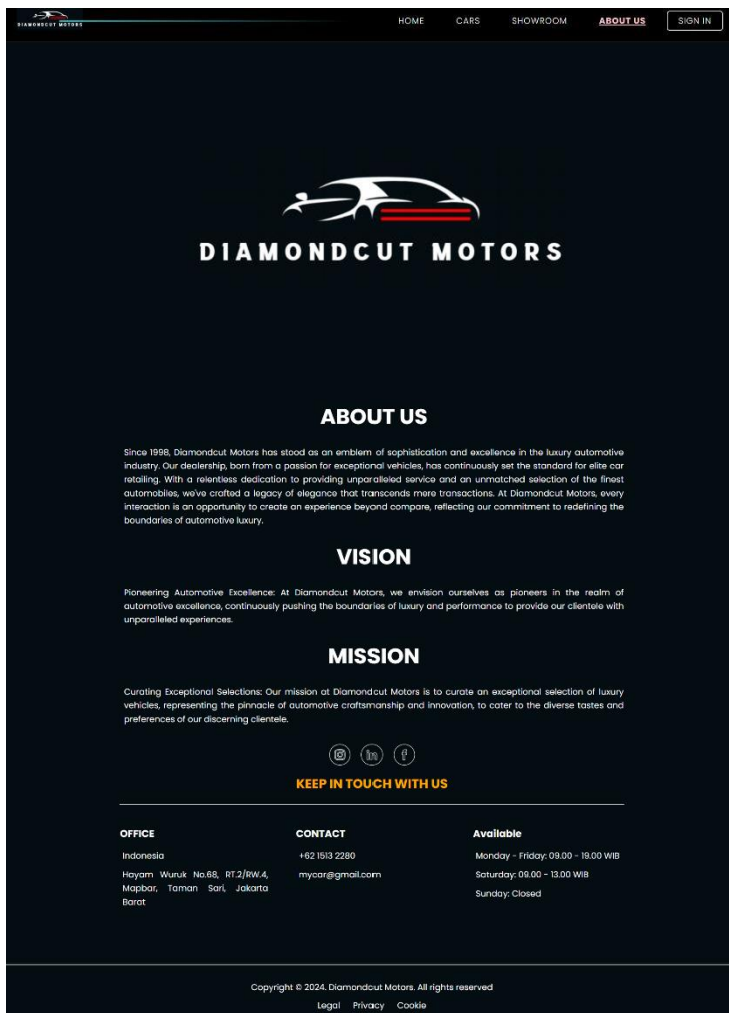
### Home Page

Ini merupakan tampilan home page untuk websitenya jadi pertama ada video yang menampilkan mengenai mobil yang mendapat diskon dari toko kami dan itu bisa di scroll ke kanan. Lalu dibawahnya terdapat tagline perusahaan. Setelahnya ada popular cars, ada point mengapa memilih perusahaan kami, penjualan di toko kami, testimoni, berita terbaru seputar otomotif beserta brand brand yang bekerja sama dengan perusahaan kami. Dan diakhir terdapat footer



## Cars Page

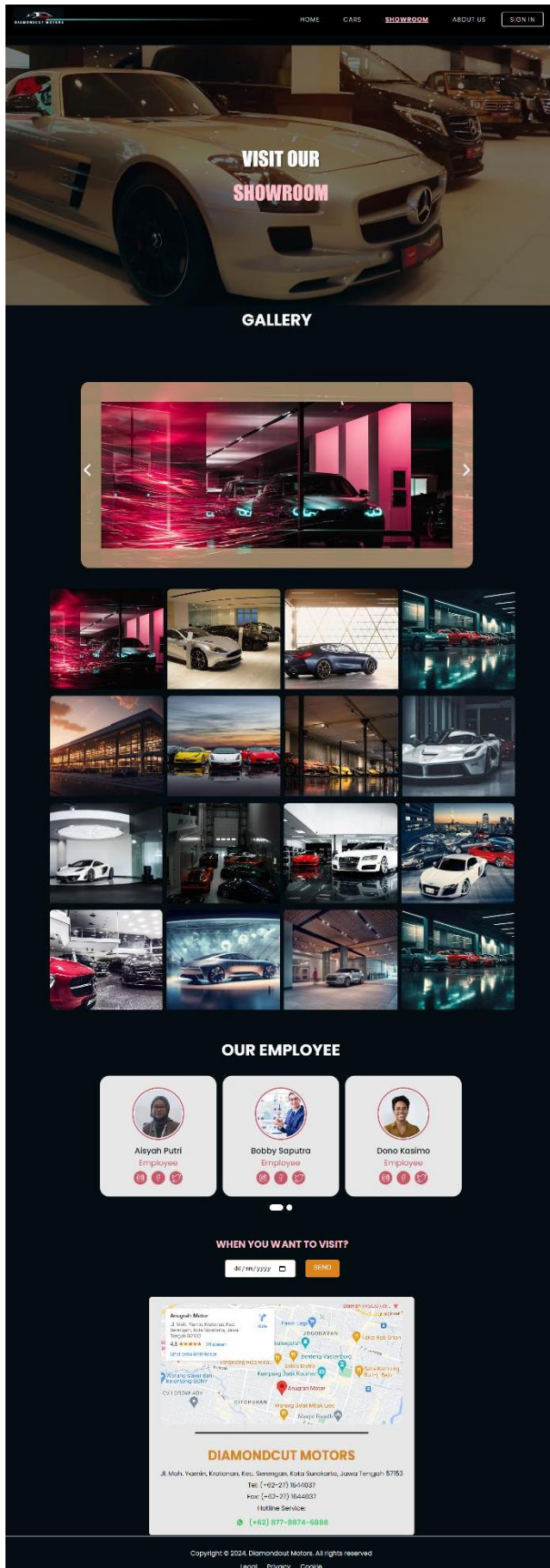
Terdapat beberapa button dan search untuk mempermudah user memilih produk yang diinginkan beserta dengan display dari mobilnya.



## About Us

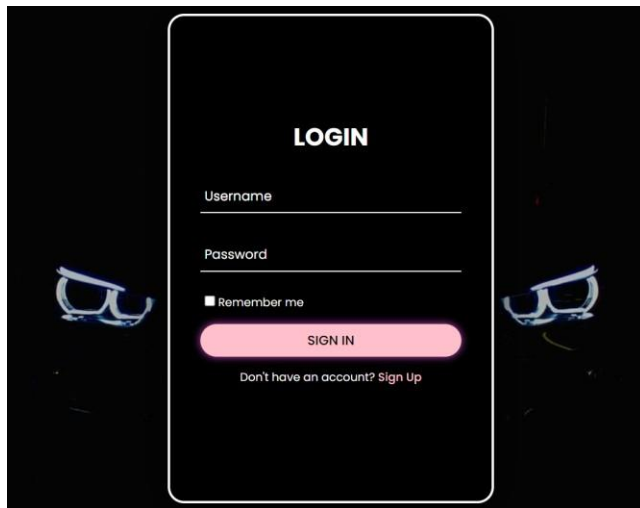
Disini menceritakan history, visi, misi ,social media perusahaan kami, beserta dengan jadwal buka atau tutup perusahaan diamondcut motors





## Showroom Page

Berikut ini merupakan showroom page yang berisi gallery, carousell/slider dari image showroom, employee yang terdapat dalam perusahaan kami, schedule untuk jadwal pengunjungan, beserta maps dan footer



**LOGIN**

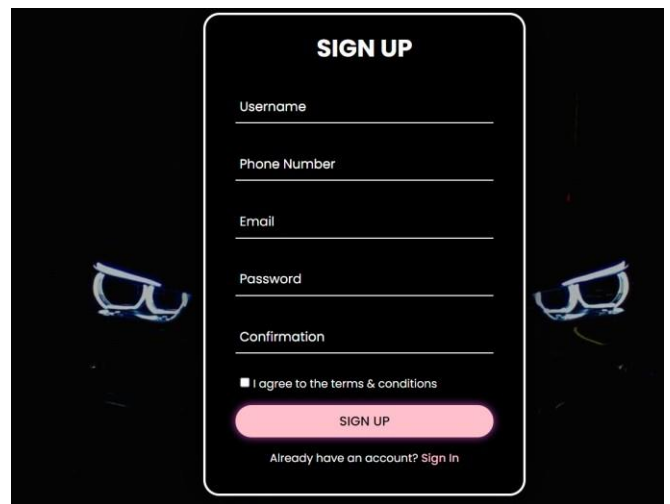
Username

Password

☐ Remember me

**SIGN IN**

[Don't have an account? Sign Up](#)



**SIGN UP**

Username

Phone Number

Email

Password

Confirmation

☐ I agree to the terms & conditions

**SIGN UP**

[Already have an account? Sign In](#)

## Sign In & Sign Up

Pada page kali ini merupakan page untuk registrasi user ketika user belum memiliki account maka akan dibawa ke menu sign up untuk mengisi data diri dalam sign in maupun sign up akan ada validasi dari masing-masing label sehingga user sesuai dengan apa yang kita sebagai perusahaan ingin dalam hal ini berkaitan dengan data. Apabila sudah selesai mengisi data diri maka user akan dibawa ke menu homepage



Berikut merupakan lampiran referensi dari gambar, video maupun website yang saya gunakan untuk mengerjakan project HCI:

1. <https://www.cars.com/>
2. <https://www.cgtrader.com/search?keywords=car>
3. <https://www.cgtrader.com/free-3d-models/car/sport-car/2020-audi-rs-6-avant>
4. <https://www.youtube.com/watch?v=owQOKHktgR4Ct=24s>
5. <https://www.cardekho.com/picture-gallery.htm?q=eyJzZWNOaW9uTmFtZSI6IkV4dGVyaW9yYiwiZ2xpZGVObyl6MiwiGFhZVhcmFtcyl6eyJicmFuZCI6IkxhbWJvcmdoaW5pliwiZW9kZWwiOiJMYW1ib3JnaGluaSBBdmVudGFkb3IiLCJ1cmwiOiJodHRwczovL3d3dy5jYXJkZWtoby5jb20vbGFtYm9yZ2hpbmktYXZlbnRhZG9yLTM2MC12aWV3Lmh0bSIsImxvY2F0aW9uIjojTW9kZWxQYWdlLjM2MFZpZXdUYWluX2dhdGxlcmlwb3B1cHNpZGVzZWNOaW9uIiwic2VjdGlvbK5hbWUiOiJFeHRlcmlvcilSnNsaWRITm8iOjJ9fQ==Cbrand=LamborghiniCmodel=Lamborghini%20Aventador>
6. <https://daihatsu.co.id/>
7. <https://www.carmudi.co.id/>
8. [https://www.porsche.com/pap/\\_indonesia\\_/](https://www.porsche.com/pap/_indonesia_/)
9. <https://www.pexels.com/>
10. [https://www.google.com/aclk?sa=lCai=DChcSEwjZk7TjoMKGAxWvrWYCHXFxDLcYABAAGgJzbQCase=2Cgclid=Cj0KCQjw9vqyBhCKARIsAllcLMFDjYYc110KGOXtFSg1v7p8-MF-H0qxBg5P-kO4Hf3VTKpCD1v0CJ0aAjaMEALw\\_wcBCei=uDFfZvacGKaNseMPwceS2AcCsig=AOD64\\_3Y0JLM6Fv21Te93taEZPOf-av-RQCqCsqi=2Cnis=4CadurlCved=2ahUKEwj22K\\_joMKGAxWmRmwGHcGjBHsQ0Qx6BAGGEAE](https://www.google.com/aclk?sa=lCai=DChcSEwjZk7TjoMKGAxWvrWYCHXFxDLcYABAAGgJzbQCase=2Cgclid=Cj0KCQjw9vqyBhCKARIsAllcLMFDjYYc110KGOXtFSg1v7p8-MF-H0qxBg5P-kO4Hf3VTKpCD1v0CJ0aAjaMEALw_wcBCei=uDFfZvacGKaNseMPwceS2AcCsig=AOD64_3Y0JLM6Fv21Te93taEZPOf-av-RQCqCsqi=2Cnis=4CadurlCved=2ahUKEwj22K_joMKGAxWmRmwGHcGjBHsQ0Qx6BAGGEAE)
11. [https://www.rolls-roycemotorcars.com/en\\_GB/boutique.html](https://www.rolls-roycemotorcars.com/en_GB/boutique.html)
12. <https://www.bmw-tunas.co.id/>
13. <https://www.mercedes-benz.co.id/>
14. <https://www.design.com/maker/logo/166aadfc-9b72-40ff-ae8b-b5e0e27376e2/draft/c696f4f0-0847-4c26-996c-d4357525a2e5?savedDraft=True>
15. <https://www.lamborghini.com/en-en>
16. <https://www.flaticon.com/>