

RELATÓRIO DE TELAS

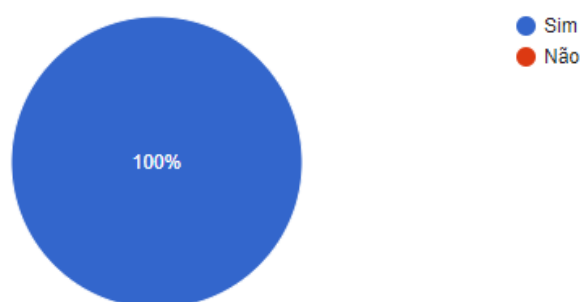
PRIMEIRA PARTE: ENTREVISTA.

Optamos por fazer um formulário google, para facilitar para todos, em contrapartida o formulário tem risco de ter poucas respostas, ao todo tivemos 6 :(

Resultados:

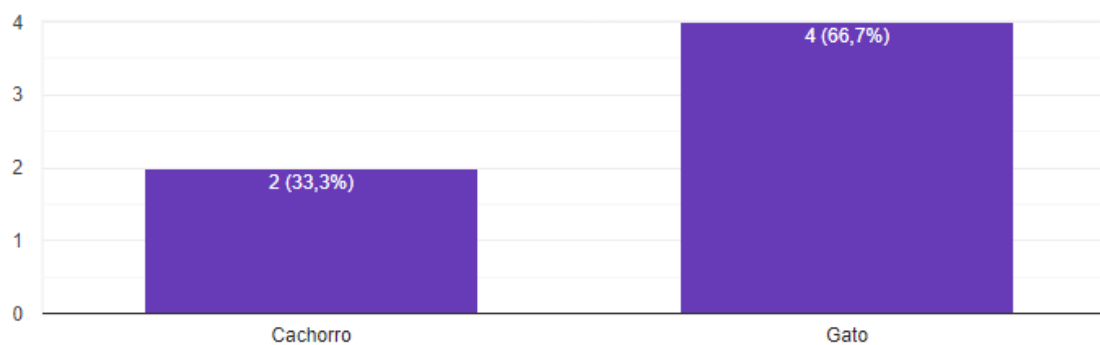
1º Pergunta: Você possui um pet?

6 respostas

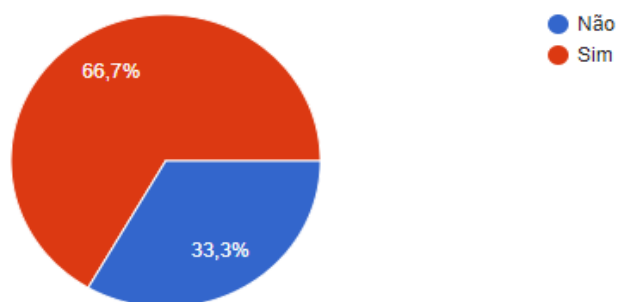


2º Pergunta: Se sim, qual?

6 respostas



3º Pergunta: Você consome conteúdo sobre animais nas redes sociais?



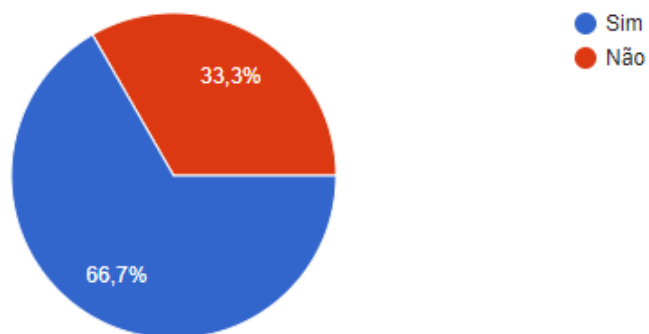
4° Pergunta: Que tipo? Ex: Vídeos, fotos, memes...

4 respostas

| |
|------------------------------------------|
| Fotos e memes |
| Vídeos, fotos, memes, informações, dicas |
| Vídeos, fotos e memes |
| Memes, vídeos. |

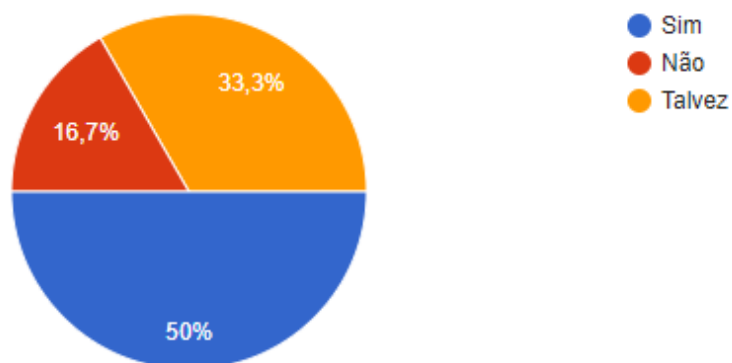
5° Pergunta: Você usaria uma rede social só sobre o assunto?

6 respostas



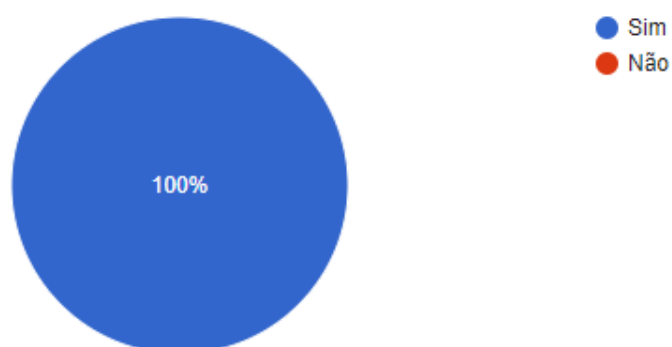
6° Pergunta: Você trabalharia com animais? Não necessariamente domésticos.

6 respostas



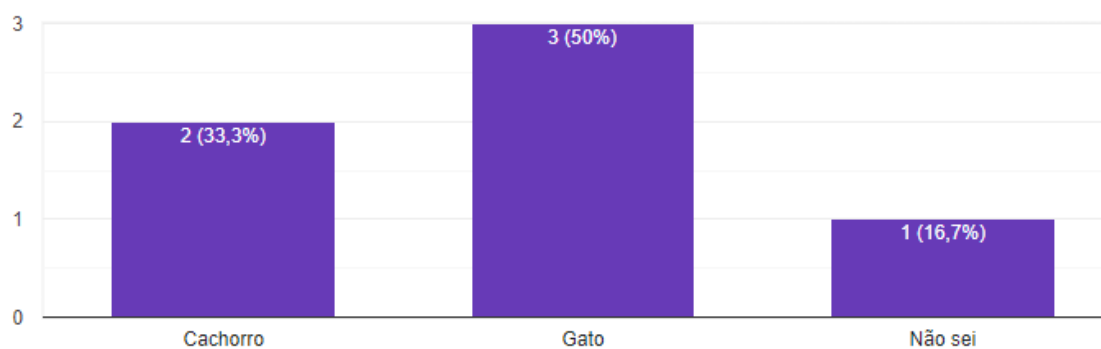
7° Pergunta: Você acha que cuida ou cuidaria bem do seu bichinho?

6 respostas



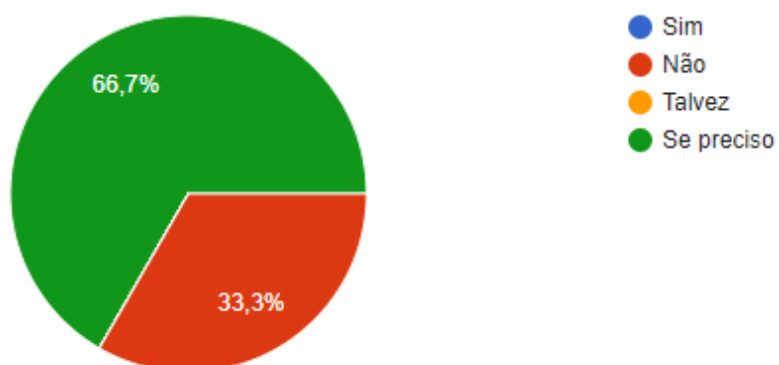
8° Pergunta: Qual seu animal preferido?

6 respostas



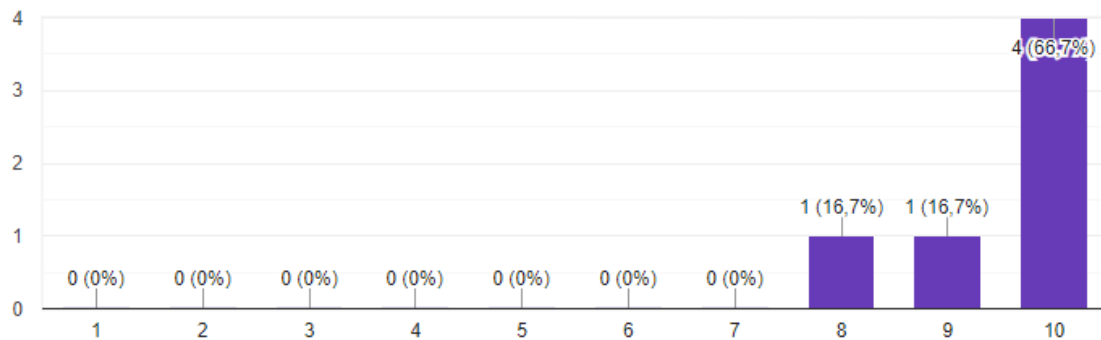
9° Pergunta: Você deixaria seu bichinho com uma babá?

6 respostas



10° Pergunta: Numa escala de 1 a 10, o quanto você gosta de bichos?

6 respostas



SEGUNDA PARTE: TELAS.

[Link para o Figma](#)

TERCEIRA PARTE: RELATÓRIO.

Nossa aplicação é simplória e possui o essencial para o funcionamento da mesma, a primeira tela (tela inicial) é uma introdução ao app, em seguida temos a tela de cadastro, após o cadastro vamos para time line onde podemos ver os posts que o aplicativo recomenda. Na barra de tarefas temos opções de serviços e a escolha do PetPremium, que é o serviço premium do ChatPet. Também na barra de tarefas é possível publicar fotos e vídeos, clicando no botão você é levado para tela que te permite escrever uma legenda e selecionar uma foto. Nas 3 listras horizontais na parte superior esquerda, estão as opções de usuário, perfil, configurações e sair da conta logada, quando interagimos com perfil nós visualizamos o perfil do usuário, visualizamos os amigos os posts e informações do usuário sendo possível também ver seus amigos e interagir com seu perfil e posts. Na opção configurações podemos atualizar informações do perfil, visualizar posts salvos, alterar a conta utilizada e ver seu histórico. Voltamos para a barra de tarefas e podemos visualizar os serviços para pet clicando no botão da lojinha que redireciona a uma tela para selecionar uma categoria de serviço, sendo elas respectivamente, petshop, veterinário, hotel e babá. Ao clicar em qualquer uma das categorias é listado os serviços disponíveis, todos com opções de contato, endereço e uma descrição do serviço. Um dos grandes objetivos do ChatPet é apoiar pequenos empreendedores, e criar também, o PetPremium te dá acesso a cursos e e-book de cuidado animal, para quem quer começar a ganhar uma grana extra como babá, ou pra quem quer cuidar melhor do seu bichinho, é possível acessar para assinar na coroinha na barra de tarefas.