

Total de Receitas

1,92 Mi

1,15 Mi

TotalDespesas

39,96%

MargemLucro

Análise de Dados Financeiros

Principais segmentos

Quando é mais provável que Valor seja

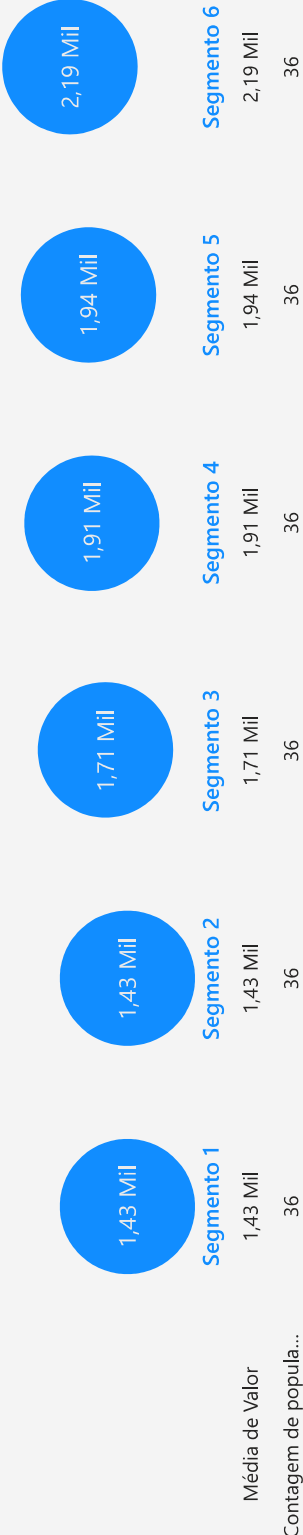
▼

Baixo

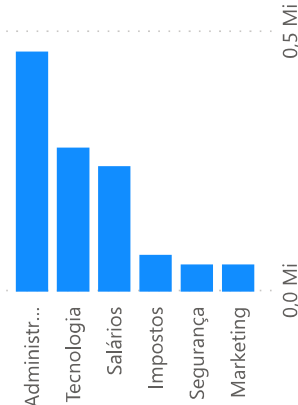
?



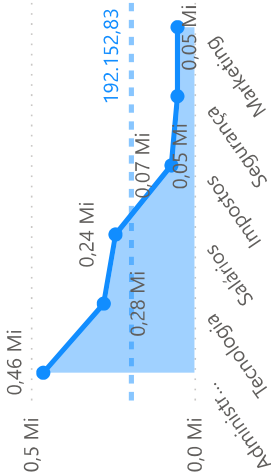
Localizamos 7 segmentos e os classificamos por Média de Valor e por tamanho da população. Selecione um segmento para ver mai...



Total de Receitas por Componente



Total de Despesas por Componente



Componente	2019	2020	2022
Vendas	406.336,00	420.000,00	533.000,00
Tecnologia	74.000,00	91.000,00	112.000,00
Segurança	13.000,00	15.100,00	23.500,00
Salários	40.000,00	77.000,00	124.000,00
Publicidade	32.451,00	13.589,00	32.938,00
Marketing	16.500,00	16.317,00	18.500,00
Licenciamento	62.000,00	84.200,00	86.000,00
Investimentos	20.500,00	20.900,00	27.400,00
Total	847.962,00	974.106,00	1.250.938,00