

# ArkUI 项目迁移用户授权

为确保用户数据的连续性、操作一致性，并提升 Arkui 项目整体管理效率及维护开源社区的完整性，需要开发者需在 GitCode 上完成 ArkUI 的数据迁移授权：

- **授权完成：**迁移的数据将可在 GitCode 平台上公开展示（包括 issue、pr 及评论内容）
- **未授权：**未完成授权的数据将仅对项目成员可见，用户名统一显示为 GitCode-Bot



① 进入试点同步数据授权项目                      ② 选择使用 issue 模板                      ③ 填写 Gitee 用户名、勾选同意后，提交 issue

授权签署项目地址：[授权地址](#)

## 一、授权公告

可以通过授权地址查看 ArkUI 组织迁移公告：[ArkUI 组织迁移公告](#)

自本公告发布之日起，将正式启动 ArkUI 项目的数据迁移工作。

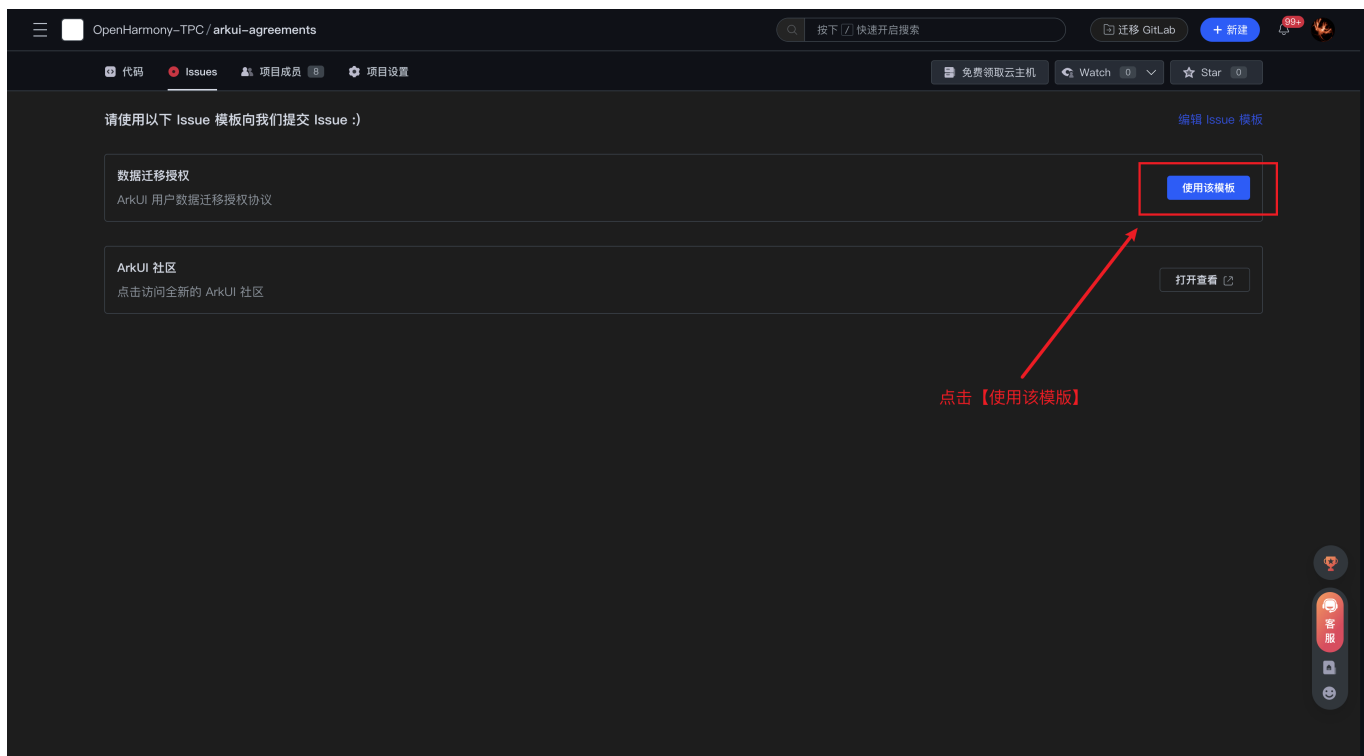
- 已签署授权协议的用户数据将迁移至 GitCode 平台，您将能在新平台上继续畅享 ArkUI 的全部资源和服务
- 未签署授权协议或撤销授权的用户数据将不予迁移，但仍可通过 Gitee 访问历史数据

## 二、签署授权

可以通过 ArkUI 组织迁移公告中的签署协议按钮进行授权协议的签署：[签署授权协议](#)

此次授权将采用提交 issue 的方式完成，其具体步骤为：

### 2.1、点击【数据迁移授权】的【使用该模版】按钮



## 2.2、填写你的姓名、填写你的 Gitee 账号

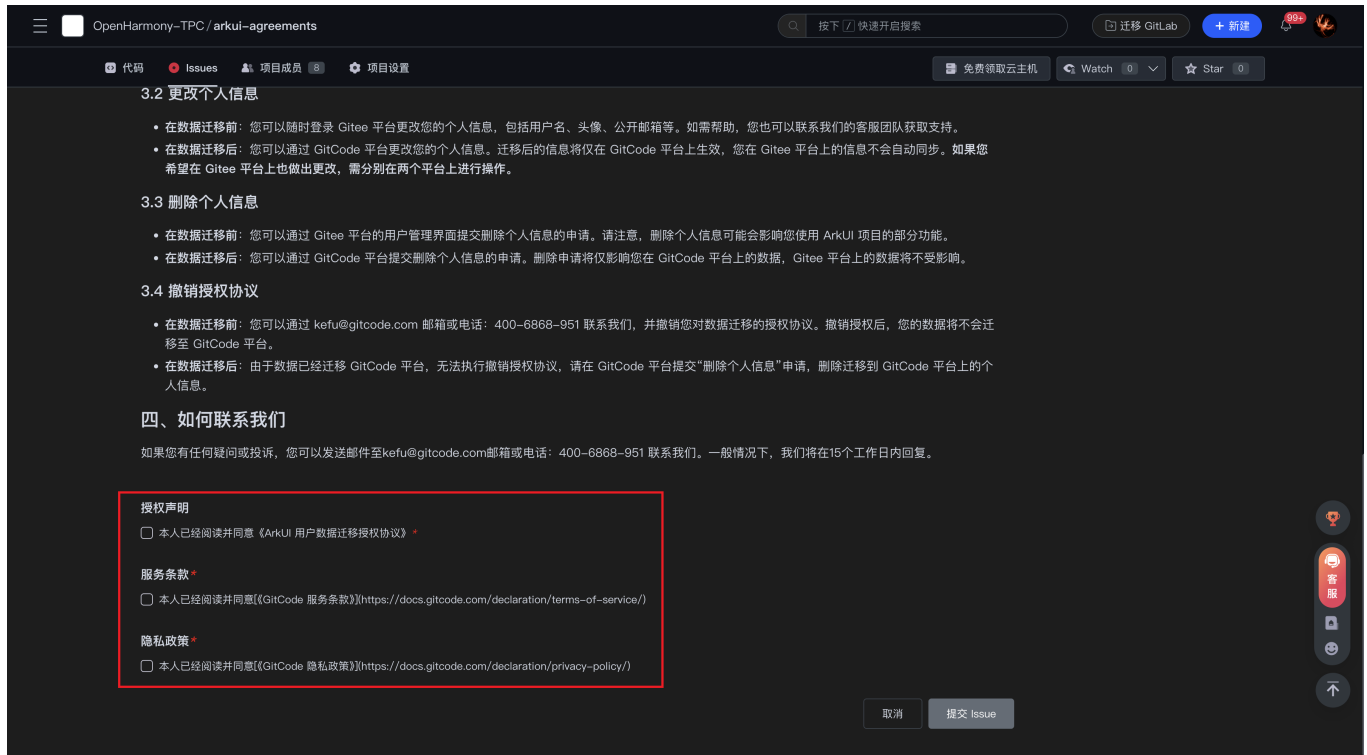


1. Gitee 账号请务必填写 Gitee 的登录用户名（并非登录邮箱），该用户名可以在 Gitee 的个人主页查看
2. 填写的 Gitee 账号需要是当提交 Issue 的 GitCode 账号绑定的 Gitee 账号，否则提交 issue 后将会提示【授权账号异常】

Gitee 账号是指用户Gitee 主页的 namespace

以用户 [https://gitee.com/openharmony\\_ci](https://gitee.com/openharmony_ci) 为例，用户名填写 openharmony\_ci

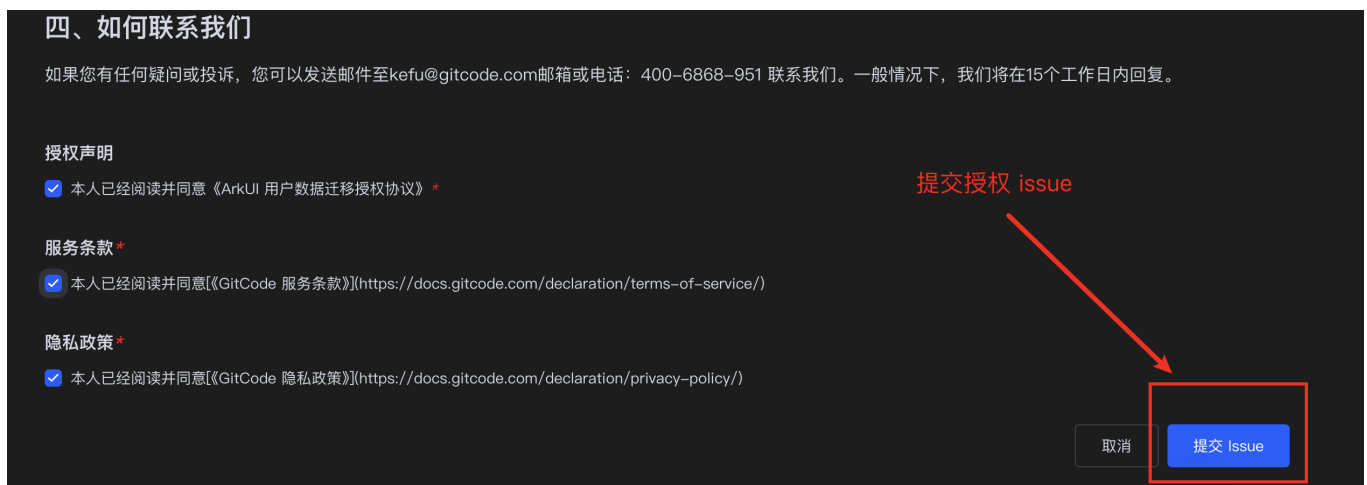
## 2.3、确认并勾选授权声明



在模版最下方，依次确认并勾选如下授权声明

1. 阅读并同意《ArkUI 用户数据迁移授权协议》
2. 阅读并同意[《GitCode 服务条款》](https://docs.gitcode.com/declaration/terms-of-service/)
3. 阅读并同意[《GitCode 隐私政策》](https://docs.gitcode.com/declaration/privacy-policy/)

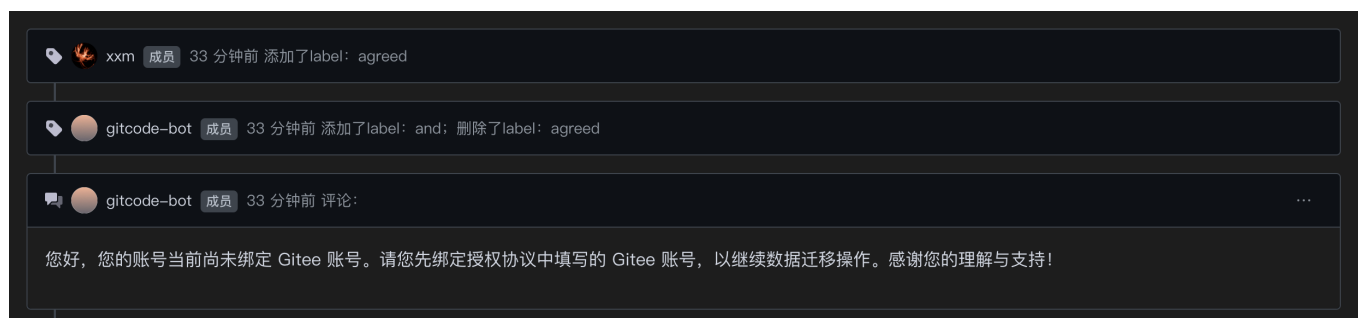
## 2.4、提交授权 issue



按照 issue 模版填写完姓名、Gitee 账号以及完成授权声明确认后，就可以点击最下方的【提交 issue】按钮来提交授权

## 三、查看授权结果

提交 issue 后，系统会通过 webhook 自动触发【GitCode-Bot】账号，对授权用户进行检查。检测过程将根据用户账号状态及是否需要授权等条件进行判断，并通过 issue 评论的方式向用户反馈结果。



根据检测条件及检测结果的不同，【GitCode-Bot】将提供以下几种回复内容，供你查看并确认自己的授权结果：

### 3.1、用户未绑定 Gitee 账号

- 更新 issue label：未绑定
- 回复内容：您好，您的账号当前尚未绑定 Gitee 账号。请您先绑定授权协议中填写的 Gitee 账号，以继续数据迁移操作。感谢您的理解与支持！

### 3.2、绑定的 Gitee 账号与授权的 Gitee 账号不一致

- 更新 issue label：授权账号异常
- 回复内容：您好，您当前绑定的 Gitee 账号与授权协议中的 Gitee 账号不一致。请您检查并更新绑定的账号，以确保数据迁移顺利进行。如需帮助，请随时联系我们。感谢您的配合！

### 3.3、授权的 Gitee 账号不在迁移范围内

- 更新 issue label：无需授权
- 回复内容：您好，您的 Gitee 账号不在此次数据迁移的授权范围内，因此无需进行授权操作。感谢您对 ArkUI 项目的关注与支持！

### 3.4、其它情况

其它情况包括但不限于：已授权的 Gitee 账号重复提交 Issue 、已授权的 Gitee 账号更换绑定账号再次提交 issue、已授权的 Gitee 账号注销后重新绑定账号再次提交 issue

- 更新 issue label：授权异常
- 回复内容：您好，您的账号已于 YYYY-MM-DD HH:MM:SS 完成迁移授权，请勿重复提交授权申请。如该授权操作非本人操作，请立即联系 [kefu@gitcode.com](mailto:kefu@gitcode.com) 获取帮助。再次感谢您对 ArkUI 项目的贡献与支持！

### 3.5、授权的 Gitee 账号在此次迁移范围内

- 更新 issue label：已授权
- 回复内容：您好，感谢您对 ArkUI 项目的贡献！我们已经收到您的授权申请，接下来将尽快完成您授权账号下的数据迁移工作。感谢您的耐心等待！

收到回复后，你可以根据不同回复内容中的提示，进行相应的操作，以完成最终的授权确认。

完成最终授权后，你将能够在 ArkUI 相关项目中查看您此前在 Gitee 平台的贡献数据。如对数据有任何疑问或问题，欢迎联系迁移支持团队获取帮助。