

เริ่มต้นใช้งาน Project Online



คู่มือเริ่มต้นใช้งานด่วน

1

ลงชื่อ
เข้าใช้


ฉันไม่มีบัญชี Office 365!

ไม่มีปัญหา คุณสามารถเริ่มต้นได้ที:

Office.com/Project

เพิ่ม Project Online ลงในบัญชีผู้ใช้ Office 365

1. เข้าสู่ระบบบัญชี Office 365 Enterprise หรือ Academic
2. ใน ศูนย์การจัดการ Office 365 ให้คลิก **ซื้อบริการ**
3. คลิก **Add** ถัดจากแผน Project Online ที่คุณต้องการ แล้วทำตามขั้นตอนที่ปรากฏบนหน้าจอ



หลังจากลงชื่อเข้าใช้แล้ว ให้รอสักครู่!



ใช้เวลาสักครู่เพื่อให้ Project Online ติดตั้งจนเสร็จสิ้นโดยทั่วไปแล้ว การติดตั้งจะเสร็จสิ้นภายใน 30 นาที ถึง 1 ชั่วโมง

อย่ากังวล ถ้าการติดตั้งของคุณใช้เวลานานกว่านั้น!



ถ้าต้องการตรวจสอบว่าทุกอย่างเรียบร้อยแล้วหรือยัง ให้รีเฟรชหน้านั้น ถ้า

คุณเห็น **โครงการ** บนแถบเมนู แสดงว่าคุณพร้อมจะเริ่มใช้งานแล้ว!

Microsoft

2

เพิ่ม
บุคคล

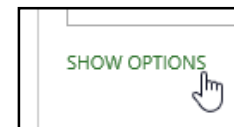
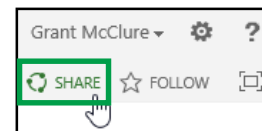
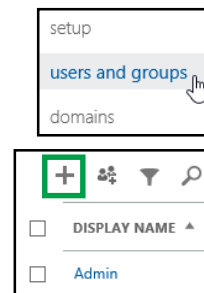
- ▶ ขั้นแรก สร้างบัญชีผู้ใช้ Office 365 สำหรับบุคคลที่คุณกำลังเพิ่ม
- ▶ จากนั้น แชรไซต์ Project Online กับผู้ใช้ใหม่แต่ละคน

สร้างบัญชีผู้ใช้ Office 365

1. ในศูนย์การจัดการ Office 365 ให้คลิก **ผู้ใช้และกลุ่ม**
2. คลิก **+** ที่ด้านบนสุดของรายการผู้ใช้
3. ทำตามขั้นตอนที่ปรากฏบนหน้าจอ

แชร์ไซต์ Project Online

1. จากไซต์ Project Online ของคุณ ให้คลิก **แชร์**
2. พิมพ์ชื่อผู้ใช้ใหม่
3. คลิก **แสดงตัวเลือก** แล้วเลือกดังนี้
 - เลือกว่าต้องการส่ง **คำเชิญทางอีเมล** ให้กับบุคคลอื่นหรือไม่
 - เลือกว่าจะให้ **สิทธิ์** ใดกับบุคคลนั้นๆ ใน Project Online โดยสิทธิ์จะเป็นตัวกำหนดว่าบุคคลนั้นสามารถทำอะไรได้บ้าง



3

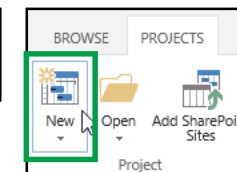
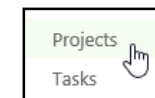
สร้าง
โครงการ

การสมัครใช้งาน Project Online ไม่ได้มี Project Pro for Office 365 รวมอยู่ทั้งหมด!

ถ้าต้องการตรวจสอบว่าการสมัครใช้งานของคุณมีหรือไม่ ให้คลิกที่ **การอนุญาตให้ใช้งาน** ในศูนย์ผู้ดูแลระบบ Office 365

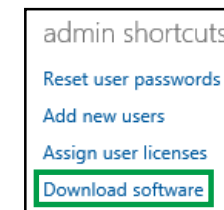
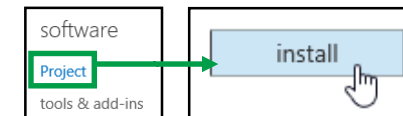
สร้างโครงการใหม่ใน Project Online

1. คลิก **โครงการ** บนเปิดใช้ด่วน
2. คลิก **โครงการ > ใหม่**



ดาวน์โหลดและติดตั้ง Project Pro for Office 365

1. ใน ศูนย์การจัดการ Office 365 ให้คลิก **ดาวน์โหลดซอฟต์แวร์**
2. คลิก **โครงการ** แล้วคลิก **ติดตั้ง**



เดี๋ยวก่อน แล้ว Project Online คืออะไร Project Online เป็นเครื่องมือสำหรับการทำงานร่วมกัน ซึ่งสามารถบันทึก ดู และแก้ไขแผนโครงการได้ รวมถึงใส่แผนเวลาของคุณ รายงานสถานะโครงการของคุณ และรายงานพอร์ตโครงการของแผนของคุณด้วย **ทั้งนี้ Project Online ไม่ใช่ Project Professional 2013 เวอร์ชันที่ใช้งานบนเว็บ**