



# Anbieter Tutorial

Selbst anbieten bei **hey! VIENNA**



# Startseite

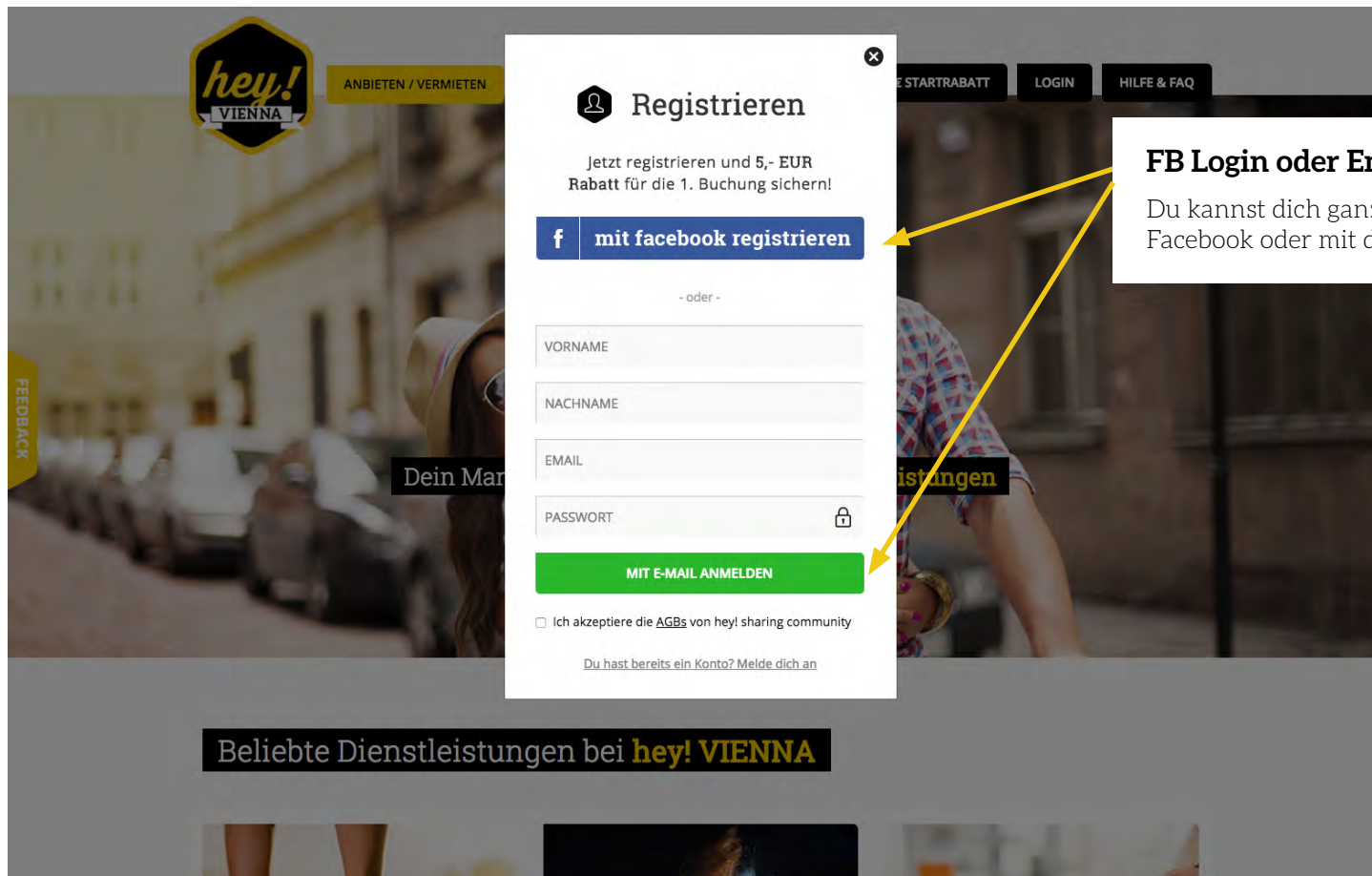
## Registriere dich bei hey! VIENNA

Du erhältst automatisch 5,- € Startrabatt für deine erste Buchung.





# Registrieren



The screenshot shows the registration process on the hey! VIENNA website. A modal window titled 'Registrieren' is centered on the screen. The modal includes a promotional message, a Facebook login button, a 'mit facebook registrieren' button, a separator, and input fields for 'VORNAME', 'NACHNAME', 'EMAIL', and 'PASSWORT'. A green 'MIT E-MAIL ANMELDEN' button is at the bottom of the form. Below the button is a checkbox for terms and conditions and a link for existing users. The background of the website is visible, showing the hey! VIENNA logo, navigation links, and a banner for 'Beliebte Dienstleistungen bei hey! VIENNA'.

**Registrieren**

Jetzt registrieren und 5,- EUR  
Rabatt für die 1. Buchung sichern!

f mit facebook registrieren

- oder -

VORNAME

NACHNAME

EMAIL

PASSWORT

MIT E-MAIL ANMELDEN

☐ Ich akzeptiere die [AGBs](#) von hey! sharing community

[Du hast bereits ein Konto? Melde dich an](#)

**FB Login oder Email Login**

Du kannst dich ganz praktisch über  
Facebook oder mit deiner Email anmelden.



# Anbieten

Angebot hinzufügen auf Startseite

Zum Dashboard

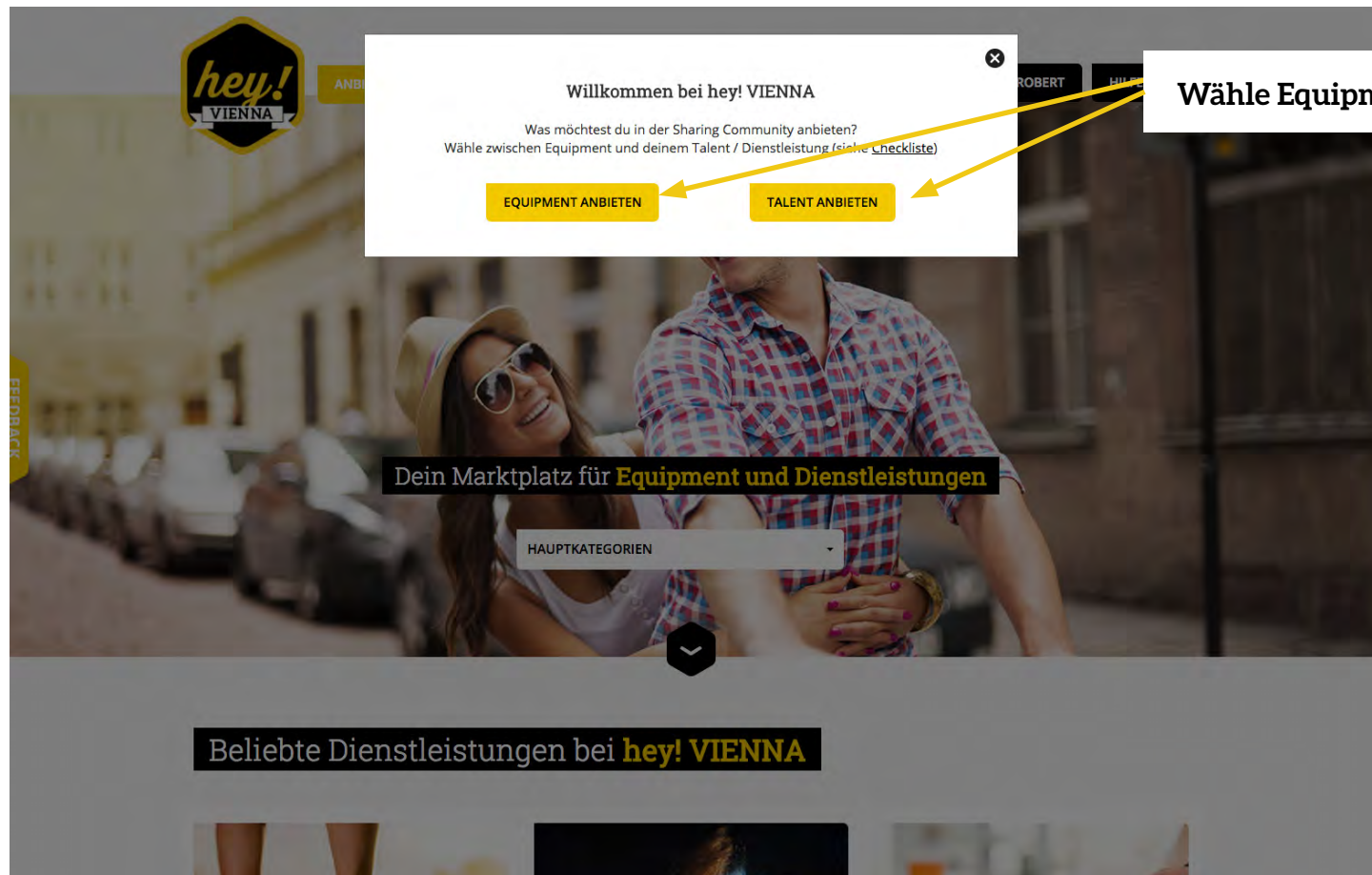
Startseite

Dashboard

Angebot hinzufügen im Dashboard

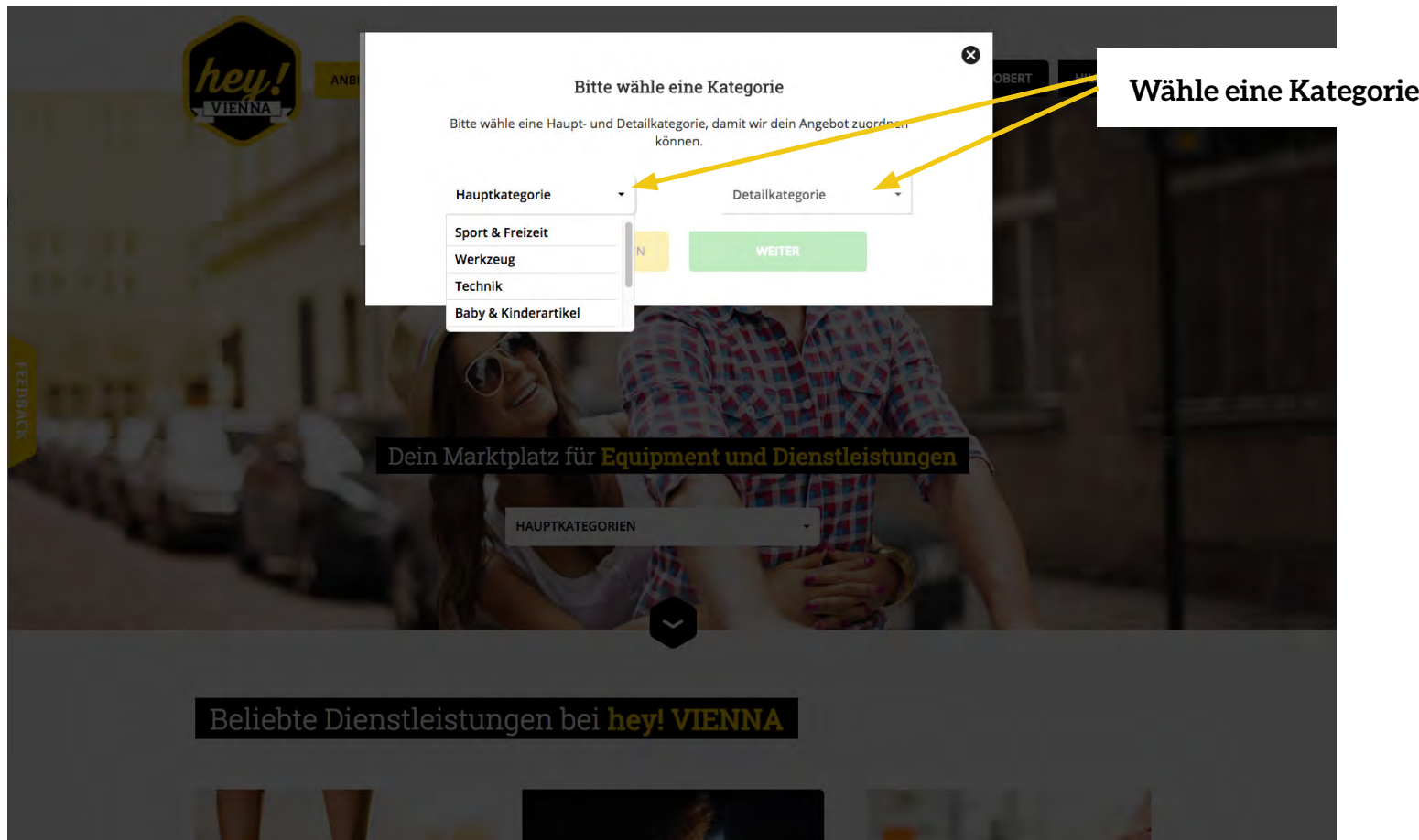
Angebot hinzufügen

# Equipment oder Dienstleistung



Wähle Equipment oder Dienstleistung

# Kategorie wählen



The screenshot shows the hey! VIENNA website interface. A modal window titled "Bitte wähle eine Kategorie" (Please choose a category) is open, prompting the user to select a main and detail category for their offer. The modal contains two dropdown menus: "Hauptkategorie" (Main category) and "Detailkategorie" (Detail category). The "Hauptkategorie" dropdown is open, showing a list of options: "Sport & Freizeit", "Werkzeug", "Technik", and "Baby & Kinderartikel". A green "WEITER" (Next) button is visible below the dropdowns. Two yellow arrows point from a text box on the right to the "Hauptkategorie" and "Detailkategorie" dropdowns. The background of the website shows a woman smiling and holding a child, with text overlays: "Dein Marktplatz für Equipment und Dienstleistungen" (Your marketplace for equipment and services) and "Beliebte Dienstleistungen bei hey! VIENNA" (Popular services at hey! VIENNA).

Bitte wähle eine Kategorie

Bitte wähle eine Haupt- und Detailkategorie, damit wir dein Angebot zuordnen können.

Hauptkategorie

- Sport & Freizeit
- Werkzeug
- Technik
- Baby & Kinderartikel

Detailkategorie

WEITER


Wähle eine Kategorie

Dein Marktplatz für Equipment und Dienstleistungen

HAUPTKATEGORIEN

Beliebte Dienstleistungen bei hey! VIENNA

# Equipment einstellen



1

2

3

4

TARIF

BESCHREIBUNG

DETAILS

FERTIG

ROBERT

Anbieter Support

support@heysharing.com

1. Tarif

Um welchen Betrag möchtest du das Equipment verleihen?

Angebotsname:

Maximal 22 Zeichen

Preis pro Tag:

0

EUR

Dein Verdienst

0,00 €

pro Jahr bei 1 Tag Vermietung

Kaution

Kaution: Du kannst hier für dein Equipment eine Kaution angeben, die vom Mieter in bar zur Übergabe mitgenommen wird.

Original-Wert (ca.)

0

EUR

ALTER (CA.)

Kaution


0

EUR

☐ Original-Rechnung ist vorhanden

Kaufoption - Test & Buy

Möchtest du dein Equipment auch unter "Test & Buy" anführen? Der Mieter weiß dann, dass du dein Fahrrad auch zum Verkauf anbieten möchtest. Den Kaufpreis kannst du direkt mit dem Mieter vereinbaren.




FEEDBACK

Folge den Formularschritten



# Dienstleistung einstellen



1

2

3

4

TARIF

BESCHREIBUNG

DETAILS

BEITRAG

Anbieter Support

support@heysharing.com

1. Tarif

Ab welchen Tarif möchtest du anbieten?

Angebotsname:\*

Percussionunterricht

Preis pro Stunde:\*

45

EUR

Bitte gib hier deinen Stundentarif (Bist du Umsatzsteuerpflichtig inkl. USt.) an. Sollte es bei einer Buchung zu geringfügigen Mehrkosten kommen, kannst du das deinen Kunden separat mitteilen.

Tarif Optionen

Optionale Einstellungen

☐ Preis nur auf Anfrage (auf deine Portraitseite nicht sichtbar)


Diese Option ist nur für Stundentarife ab 50,- € vorgesehen. Bestätige dazu bitte erst den Stundentarif. Bitte beachte, dass es für deine Interessenten generell übersichtlicher ist, wenn ein Stundentarif angegeben wird.

Tarif speichern >>

Folge den Formularschritten



# Bilder hinzufügen



1

2

3

4

TARIF

BESCHREIBUNG

DETAILS


FERTIG

Anbieter Support

support@heysharing.com

2. Gib deinem Angebot ein Gesicht!

Hauptbild hochladen



↑

Querformat / min. 750 px Breite / max. 5 MB / JPG oder PNG

Weitere Angebotsbilder hochladen (max. 8)

↑


Quer- oder Hochformat / min. 750 px Breite / max. 5 MB / JPG oder PNG

Beschreibe dein Angebot\* (Anmerkung: Persönliche Kontaktdaten oder Web-Links werden automatisch entfernt)

Deine Angebotsfotos

Ein tolles Foto zu deiner Anzeige verbessert die Chancen, dass dein Angebot gebucht wird um ein Vielfaches!

In unserem [Foto-Tutorial](#) findest du ein paar nützliche Tipps.



hey! Angebotsvideo

Möchtest du für dein Angebot gerne ein einzigartiges Portraitvideo?

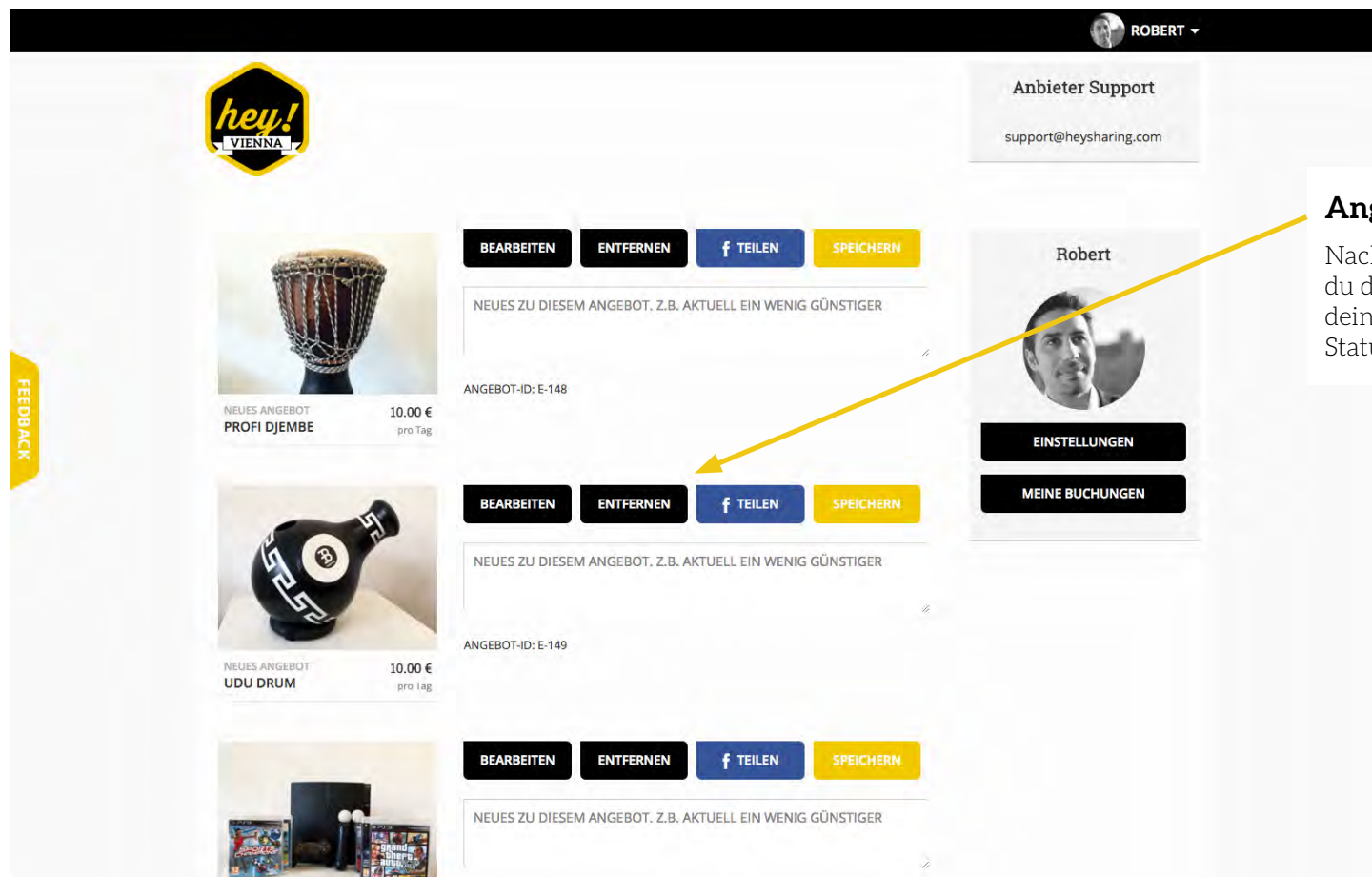
Nutze unseren hey! Video-Service. Lies unser [Video-Tutorial](#), um mehr darüber zu erfahren!

Füge Bilder hinzu

### Füge ein Video hinzu

(Derzeit nur für Dienstleister möglich)

# Angebote editieren



**Angebots-Einstellungen bearbeiten**

Nach Freischaltung deines Angebots kannst du das Angebot im Dashboard bearbeiten, deine Seite in Facebook teilen oder deinen Status aktualisieren.