

寒假日程管理系统 - 多孩子版本使用说明

功能说明

现在系统已经升级为**多孩子版本**！每个 HTML 文件都会对应一个独立的数据库，这样您可以为家里的每个孩子创建独立的日程管理系统。

核心特性

1. 独立数据存储

- 每个 HTML 文件 = 一个独立的数据库
- 不同文件之间的数据完全隔离，互不影响
- 数据保存在浏览器的 localStorage 中，刷新页面不会丢失

2. 自动识别文件名

- 系统会自动读取 HTML 文件名
- 根据文件名生成唯一的存储键
- 在页面顶部显示当前管理的孩子名称

使用方法

方式一：为每个孩子创建独立文件

1. 复制原始文件

- 找到 `寒假日程管理.html` 文件
- 复制多份，每个孩子一份

2. 重命名文件（推荐格式）

```
寒假日程管理-小明.html  
寒假日程管理-小红.html  
寒假日程管理-小刚.html
```

或者使用下划线：

```
寒假日程管理_小明.html  
寒假日程管理_小红.html
```

3. 打开对应文件

- 双击打开 寒假日程管理-小明.html
- 页面顶部会显示 "📅 小明"
- 这就是小明专属的日程管理系统

4. 添加日程

- 每个文件的数据完全独立
- 在小明的文件中添加的日程，不会出现在小红的文件中

方式二：使用默认文件

如果文件名是 寒假日程管理.html （不带后缀），页面会显示 "📅 默认"

🔍 识别规则

系统会自动提取文件名中的关键信息：

文件名	显示名称
寒假日程管理.html	默认
寒假日程管理-小明.html	小明
寒假日程管理_小红.html	小红
寒假日程管理-大宝.html	大宝
schedule-Tom.html	Tom

规则：系统会提取最后一个 - 或 _ 后面的内容作为显示名称

💾 数据存储说明





存储位置

- 数据保存在浏览器的 localStorage 中
- 每个文件对应一个唯一的存储键

存储键格式

winter_tasks_2026_寒假日程管理-小明
winter_tasks_2026_寒假日程管理-小红

数据安全

-  刷新页面不会丢失数据
-  不同文件的数据完全隔离
-  清除浏览器缓存会删除所有数据
-  更换浏览器需要重新输入数据

使用示例


场景：三个孩子的家庭

文件结构：


```
寒假日程管理/  
├── 寒假日程管理-大宝.html  
├── 寒假日程管理-二宝.html  
└── 寒假日程管理-三宝.html
```

使用流程：


1. 管理大宝的日程

- 打开 `寒假日程管理-大宝.html`
- 看到页面显示 " 大宝"
- 添加大宝的英语课、数学作业等

2. 管理二宝的日程

- 打开 `寒假日程管理-二宝.html`
- 看到页面显示 " 二宝"
- 添加二宝的钢琴课、绘画课等

3. 管理三宝的日程

- 打开 `寒假日程管理-三宝.html`
- 看到页面显示 " 三宝"
- 添加三宝的游泳课、围棋课等

数据管理

清除数据

- 点击页面上的 "清除数据" 按钮
- 只会清除当前文件的数据
- 其他孩子的数据不受影响

备份数据

如果需要备份数据，可以：

1. 打开浏览器的开发者工具 (F12)
2. 进入 Application → Local Storage
3. 找到对应的存储键
4. 复制数据内容保存

恢复数据

1. 打开浏览器的开发者工具 (F12)
2. 进入 Application → Local Storage
3. 找到对应的存储键
4. 粘贴之前备份的数据

注意事项

1. 文件名不要包含特殊字符

-  推荐：寒假日程管理-小明.html
-  避免：寒假日程管理@小明#.html

2. 保持文件名稳定

- 修改文件名会导致无法访问原来的数据
- 如果必须改名，需要先备份数据

3. 浏览器兼容性

- 推荐使用 Chrome、Edge、Safari、Firefox 等现代浏览器
- 确保浏览器允许使用 localStorage

4. 数据安全

- 定期备份重要数据
- 不要随意清除浏览器缓存

快速开始

1. 复制 寒假日程管理.html 文件

2. 重命名为 寒假日程管理-[孩子名字].html

3. 双击打开文件

4. 开始管理日程!

提示

- 可以同时打开多个文件，在不同的浏览器标签页中管理不同孩子的日程
- 每个文件都是完全独立的，可以根据每个孩子的特点设置不同的课程和时间
- 页面顶部的彩色徽章会显示当前正在管理哪个孩子的日程

祝您和孩子们度过一个充实而有序的寒假! 🎉