

Contibit NFT Market UI Components

文件核心

- 描述所有頁面動態元件

版本修訂歷程

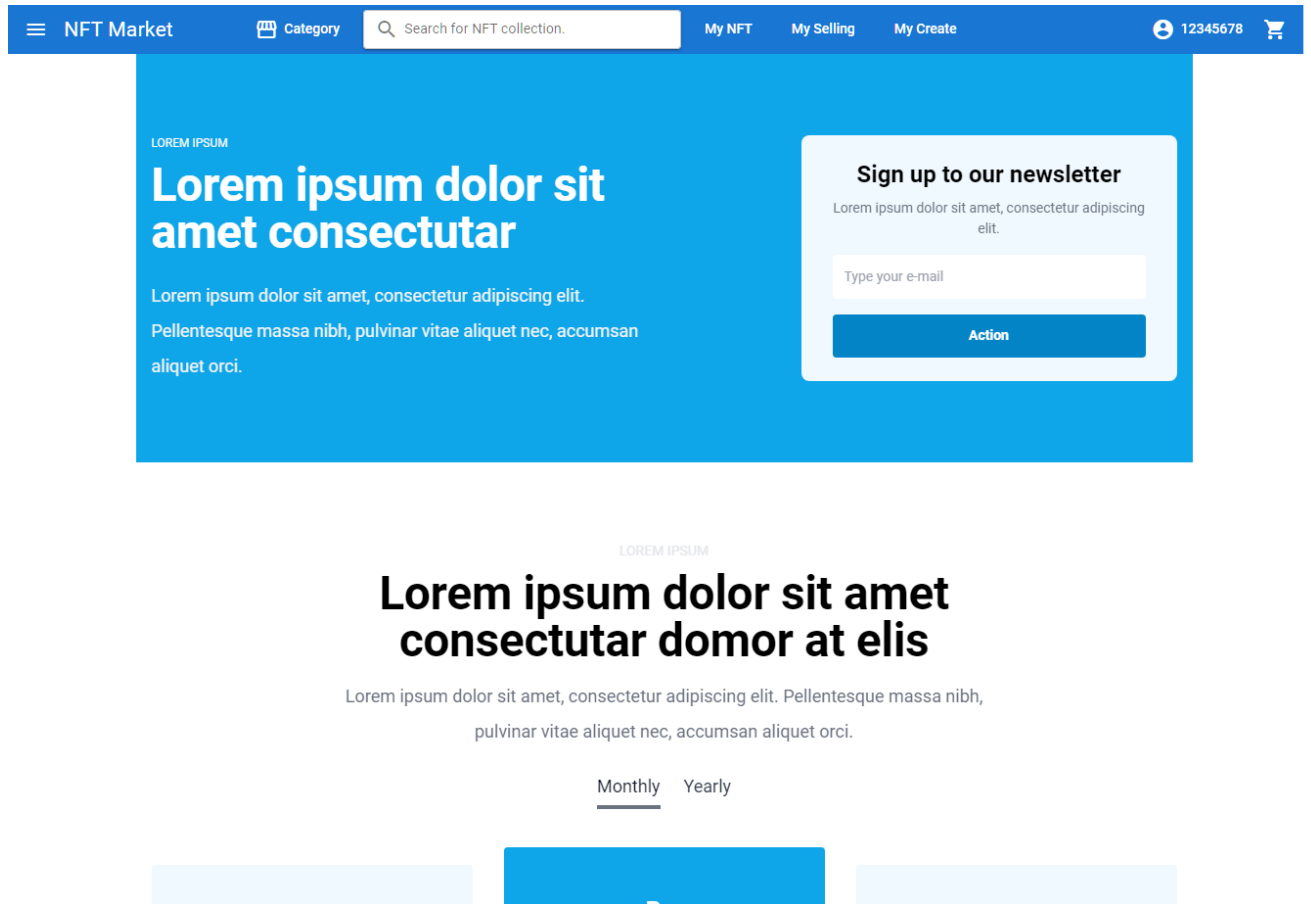
日期	版號	修改內容
2022-05-18	v0.1	初始設計
2022-07-01	v1.0	依照 2022-06-23 會議，加強中文敘述及調整參數書寫格式。

標題大綱

項次	標題	頁次
#	文件核心	1
#	版本修訂歷程	1
#	標題大綱	1
a	天	2
b	登入/註冊頁面	4
c	忘記密碼頁面	5
d	NFT 集合頁面	5
e	NFT 瀏覽頁面	7
f	NFT 支付頁面	10
g	NFT 結賬頁面	11
h	我的 NFT	14
i	上架設定頁面	18
j	匯入 NFT 頁面	21
k	基本資訊【頁面】	23
l	錢包【頁面】	24
m	交易記錄【頁面】	25
n	我的 Widget 頁面	26
o	Widget 登入/註冊頁面 (外部)	28
p	Widget 執行交易頁面 (外部)	29

a)天

- Wireframe：內容為首頁示意圖，主要在展示Header內容有哪些要素。



- 載入動作：取得目前 token 使用者/購物車資訊
- Logo：首頁連結
- NFT 集合：連結
- 我的 NFT：連結
- 上架清單：連結
- 我的 Widget：連結
- 搜尋框：
 - 輸入關鍵字，顯示下拉符合之 NFT 集合
 - 點擊下拉內的集合至 NFT 清單頁面
 - 點擊enter (搜尋) 至 NFT 集合頁面 (符合該關鍵字)
- 登入：連結
- 注冊：連結
- 會員ICON：下拉選單+ETH/USDT餘額

選單項目	內容	說明
基本資訊	連結	會員設定頁面
錢包	連結	錢包頁面
交易記錄	連結	交易記錄頁面
登出	注銷並刪除token	返回首頁

- 購物車ICON：展開 或 收攏 購物車欄

b)登入/注冊頁面

- Wireframe，展示將登入框和注冊框在最少頁數內實作。

NFT Market

Category

Search for NFT collection.

Login / Register

Login

Email

123@abc.com

Password

SIGN IN

Forgot your password?

Registration

Email Address

123@abc.com

Email Verify Code

123456

Send

Receive verify code from your email box.

Mobile Phone Number

+886987654321

Mobile SMS Verify Code

123456

Send

Receive verify code from your mobile.

Password

Minimum length of 8 characters

Retype Password

SUBMIT

- 載入動作：無
- 注册表单

欄位	内容	說明
email 賬號	前端檢查格式、後端檢查重複	
email 檢驗碼	輸入框	發送按鈕：顯示倒數計時
手機號碼	前端檢查格式、後端檢查重複	
手機 檢驗碼	輸入框	發送按鈕：顯示倒數計時
密碼	正規密碼格式要求	
重複密碼	與密碼一致	

- 注册按钮：成功後立即登入並返回首頁
- 登入表单

欄位	內容	說明
email	登入賬號	
密碼	輸入框	
登入按鈕	成功後返回首頁	
忘記密碼	連結	

c)忘記密碼頁面

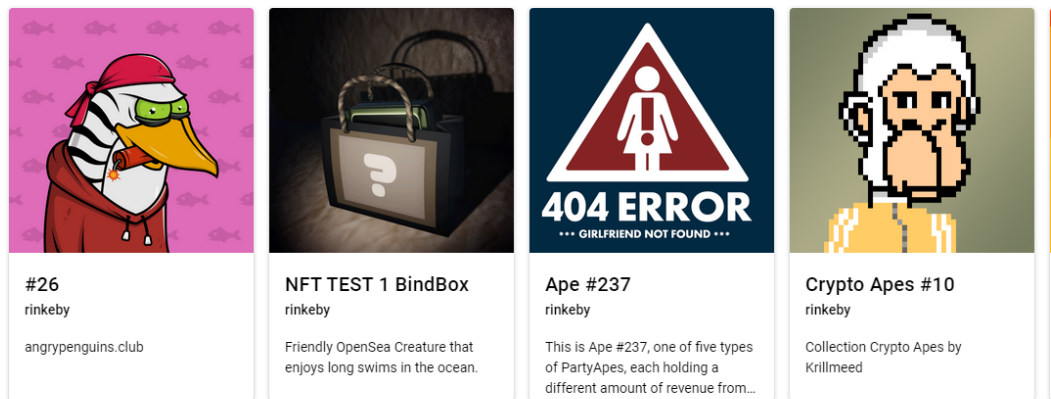
- 載入動作：無
- 表單

欄位	內容	說明
email	登入賬號	
email 檢驗碼	輸入框	發送按鈕：顯示倒數計時
手機 檢驗碼	輸入框	發送按鈕：發送簡訊，顯示倒數計時
新密碼	正規密碼格式要求	
確認密碼	檢查一致性	需要與新密碼欄位相符
重設按鈕	成功後登入 轉跳首頁	
登入	連結	轉跳至登入頁面
注冊	連結	轉跳至注冊頁面

d)NFT 集合頁面

- 集合分類首頁(Wireframe)，這是一個分類展示頁面，將所有分類顯示前n個品相，點擊分類標題可以進入顯示該分類的全部頁面。

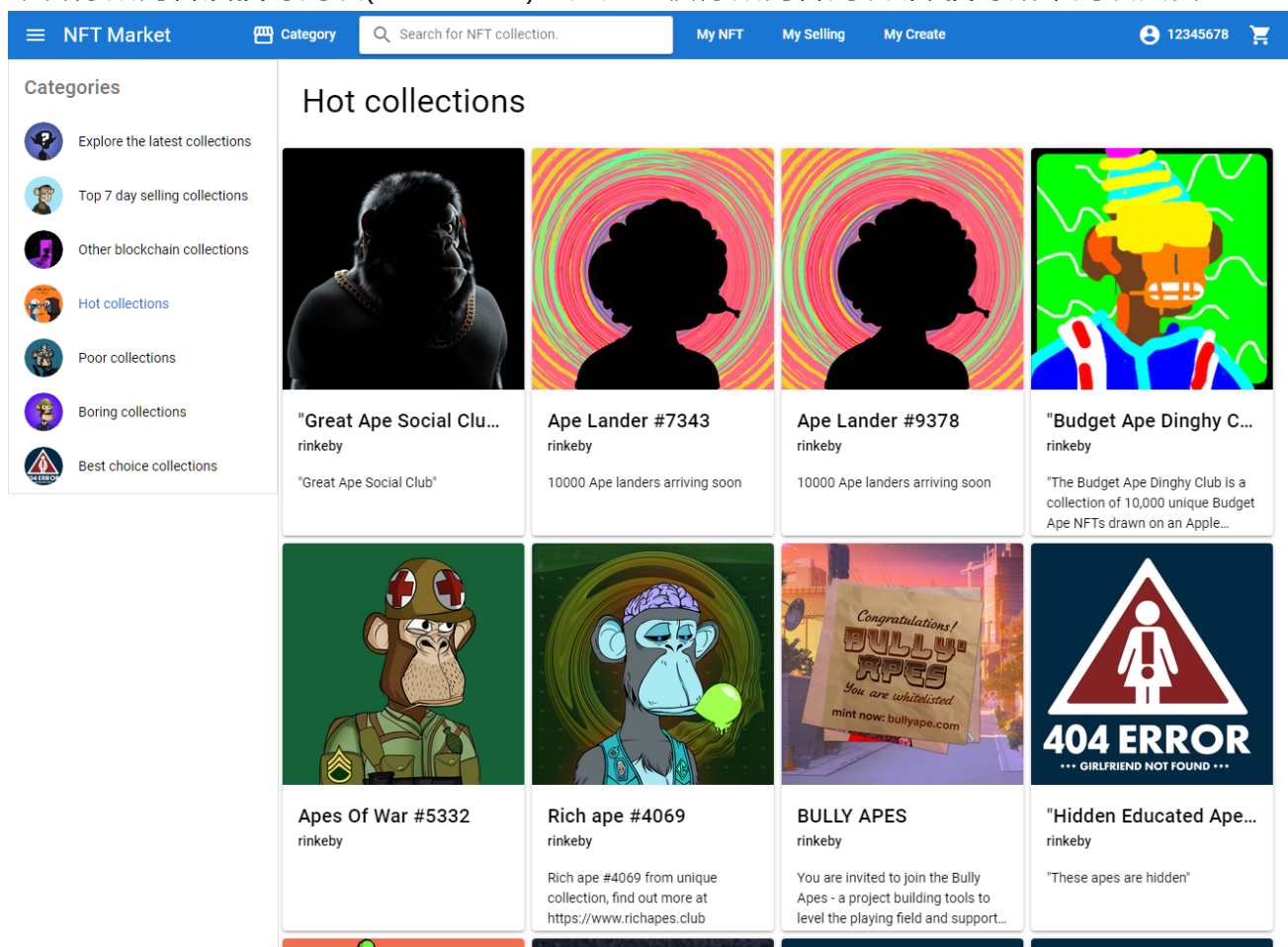
Explore the latest collections [more...](#)



Top 7 day selling collections [more...](#)

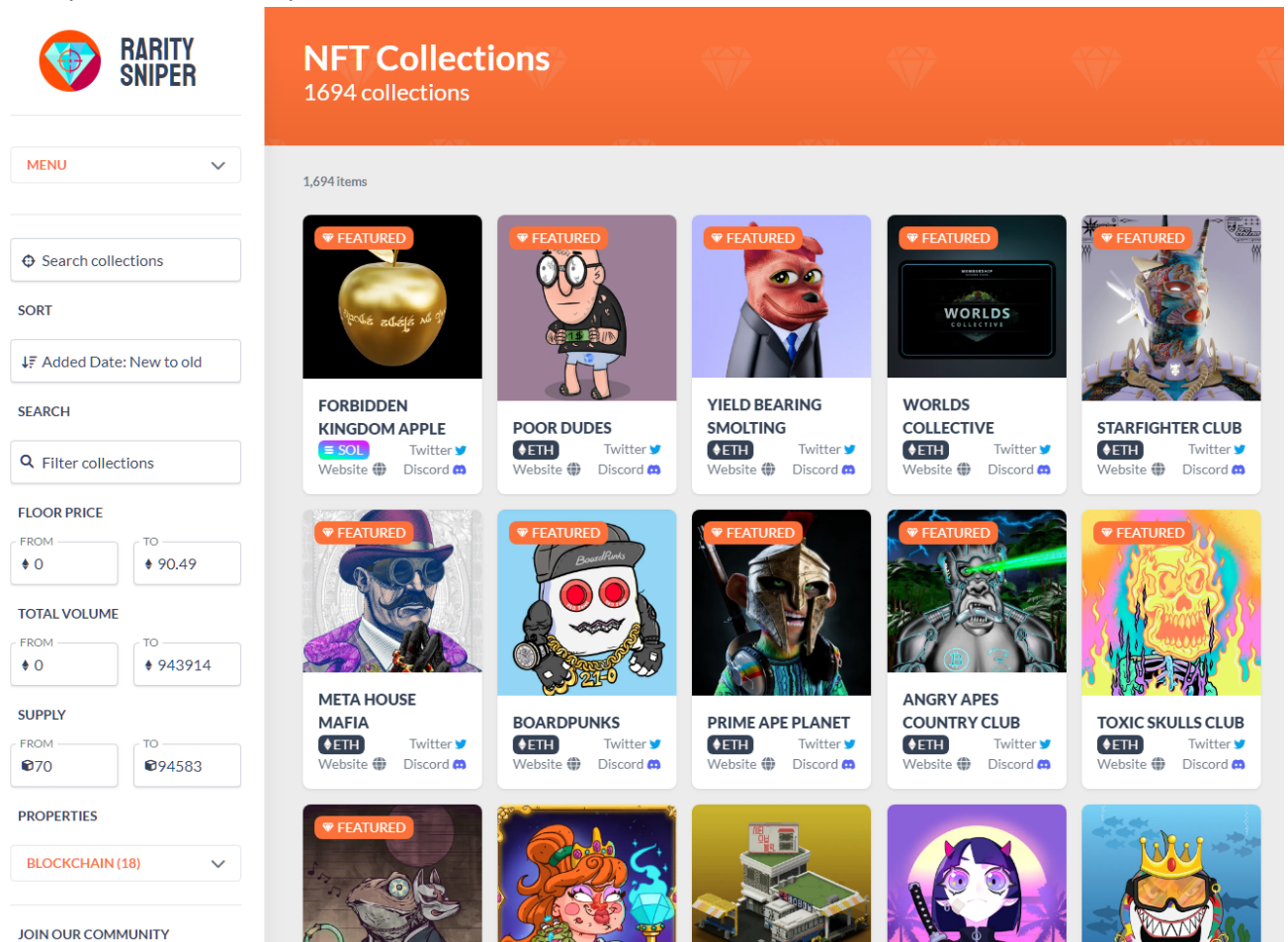


- 集合分類內容及搜尋列表(Wireframe) · 這是一個分類內容列表 及 搜尋結果列表頁面。



- 參考：[raritysniper](https://raritysniper.com/nft-collections) (<https://raritysniper.com/nft-collections>)，這個是做為上述2個分類頁面的設計參考來源，主要參考品相編排模式及頁面側邊欄結構，唯獨在我們的實作中只有2個維度可以

搜尋 (關鍵字和分類) 。



- 載入動作：依照URL所帶關鍵字/過濾/排序條件，向後端載入資料集合
- 過濾條件：

欄位	內容	說明
關鍵字	搜尋字串	
分類	後臺自定義分類	

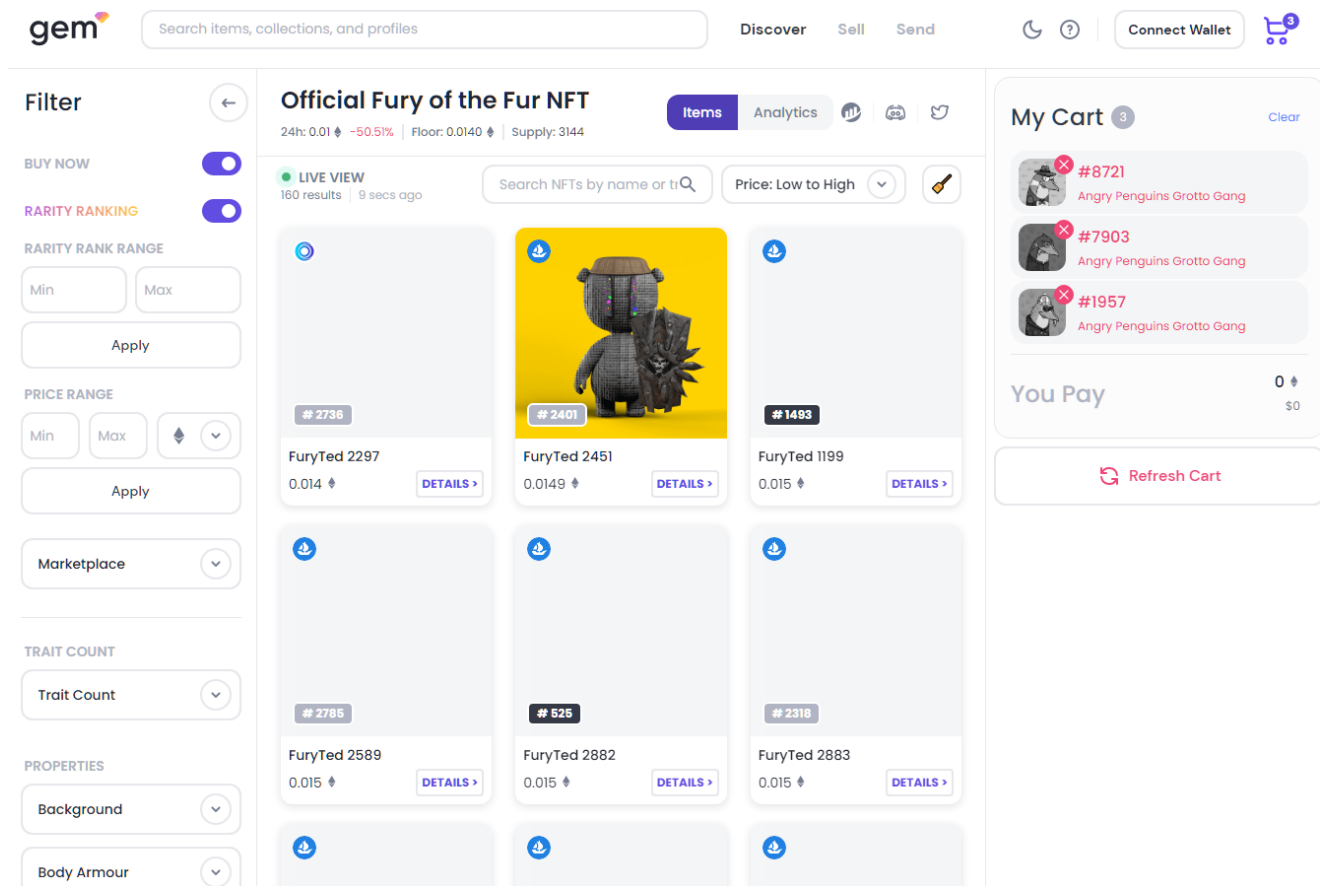
- 格狀集合清單內容

欄位	內容	說明
編號n的圖	任取該系列圖檔	
名稱	NFT Meta data 名稱	

- 點擊集合跳轉至 NFT 瀏覽頁面
- 無限列表清單

e)NFT 瀏覽頁面

- 參考：[gem](https://www.gem.xyz/collection/furyofthefurdao/) (<https://www.gem.xyz/collection/furyofthefurdao/>) / 稀有度計算 (<https://raritytools.medium.com/ranking-rarity-understanding-rarity-calculation-methods-86ceaeb9b98c>)，這是進入到NFT集合內的展示頁面，需要參考的是左側的過濾欄位設計以及購物車模式。中間物品列表的形式大致相同，可以截取它在已加入購物車時的雙向高亮的提示模式。



- 載入動作：依照URL所帶 NFT集合名稱 /過濾/排序條件，向後端載入資料集合
- 過濾條件：

欄位	內容	說明
Buy Now	Switch button	是否販售中
上架平臺	自家、OpenSea	多選
ID	範圍	
稀有度排行	範圍	
售價	範圍	
屬性值	多欄多選	

- 排序條件：

欄位	內容	說明
價格	數值	正向及逆向
稀有度	數值	正向及逆向
ID	數值	正向及逆向

- 格狀清單內容

欄位	內容	說明
圖	NFT 主圖	
上架平臺 Icons	自家/OpenSea	
ID	數值	
稀有度排行	數值	
售價	數值	
加入購物車Icon	點擊加入目前購物車	
詳細按鈕	點擊彈窗顯示詳細資料	

- 點擊圖片預設為加入購物車，再次點擊為移出購物車。
- 在顯示列表上使用無限列表清單，下拉到底會繼續載入。
- 購物車側邊欄
 - 清單

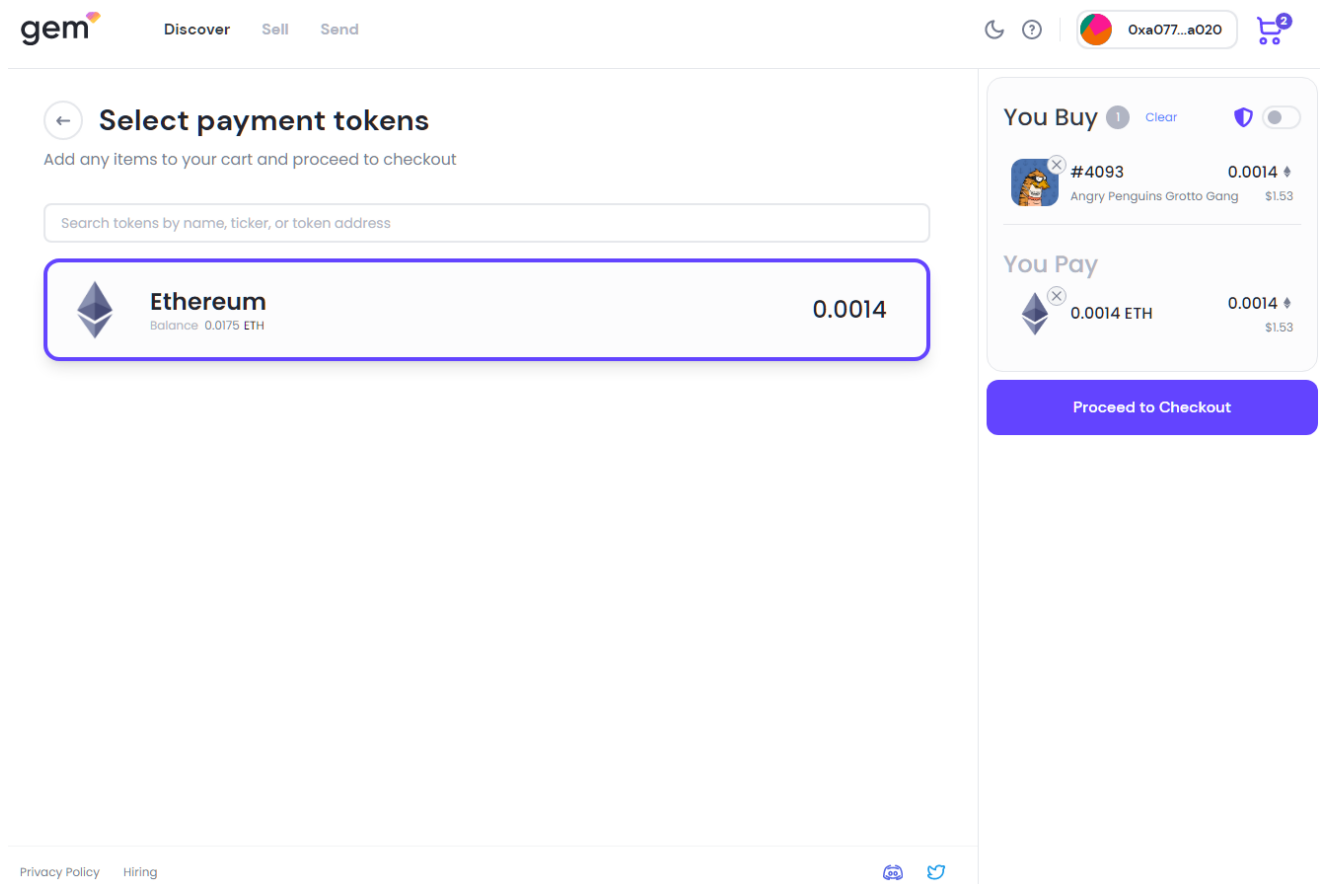
欄位	內容	說明
圖	NFT 主圖	
價格 (原生幣)	數值	
價格 (USD)	數值	
移除 Icon	移出購物車	
NFT 名稱	Meta data 名稱	
NFT 集合名稱	Collection 名稱	
主鏈 Icon	ETH/BSC...	
賣場 Icon	自家/opensea	

- 總價 (原生幣)
- 總價 (USD)

- 結賬按鈕：轉跳至 支付頁面

f) NFT 支付頁面

- 參考：[gem](https://www.gem.xyz/tokens) (<https://www.gem.xyz/tokens>)，主要參考它的支付貨幣選擇模式。



- 載入動作：取得使用者錢包明細，載入購物車明細
- 購物車側邊欄
 - 清單

欄位	內容	說明
圖	NFT 主圖	
價格 (原生幣)	數值	
價格 (USD)	數值	
移除 Icon	移出購物車	
NFT 名稱	Meta data 名稱	
NFT 集合名稱	Collection 名稱	
主鏈 Icon	ETH/BSC...	
賣場 Icon	自家/opensea	

- 應付總價 (原生幣)
- 支付

欄位	內容	說明
使用 ETH	金額	帶移除 Icon
使用 USDT	金額/換匯後ETH金額	帶移除 Icon

- 支付總額 (原生幣)
- 結賬按鈕：支付總額大於應付總價時可點擊 跳轉至 結賬頁面
- ETH 按鈕：加入/移除 ETH 支付方式
 - 目前錢包餘額
 - 已選時高亮
- USDT 按鈕：加入/移除 USDT 支付方式
 - 目前錢包餘額
 - 已選時高亮

g)NFT 結賬頁面

- 參考：[gem](https://www.gem.xyz/review) (<https://www.gem.xyz/review>)，在結賬頁面的中間使用左右分欄作為購買物品及支付方式、金額的顯示方式。

The screenshot shows the 'Review your Order' page on the Gem platform. At the top, there's a navigation bar with 'gem' logo, 'Discover', 'Sell', and 'Send' buttons. On the right, there are icons for a moon, a question mark, and a wallet address '0xa077...a020'. Below the navigation bar, the main heading is 'Review your Order' with a back arrow icon and a 'Place Order' button. A subtext says 'Confirm your order details before checkout.' Below this is a 'Safety Mode OFF' notification bar. The main content area is split into two columns: 'You Buy' and 'You Pay'. Under 'You Buy', there's an NFT item '#4093 Angry Penguins Grotto Gang' with a price of '0.0014 ETH' and '\$1.53'. Under 'You Pay', there's a payment summary showing '0.0014 ETH' and '\$1.53'. At the bottom, there's an 'Order Routing' section showing a buy order for the same NFT.

- 載入動作：若URL帶訂單編號代表指定顯示既有訂單，載入交易狀態，否則載入購物車明細 (新訂單)
- 訂單明細
 - 左側 商品清單：

欄位	內容	說明
圖	NFT 主圖	
價格 (原生幣)	數值	
NFT 名稱	Meta data 名稱	
NFT 集合名稱	Collection 名稱	
主鏈 Icon	ETH/BSC...	
賣場 Icon	自家/opensea	

○ 右側 支付清單：

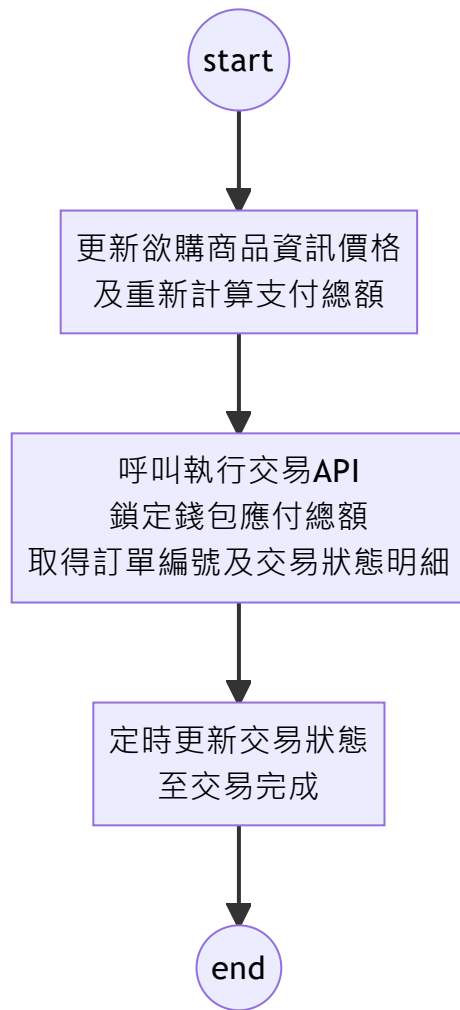
■ 以太鏈、幣安鏈 ...

欄位	內容	說明
商品總價	數值	(+)
GAS費用	數值	(+)
By ETH	數值	(-)
By USDT	數值	(-)

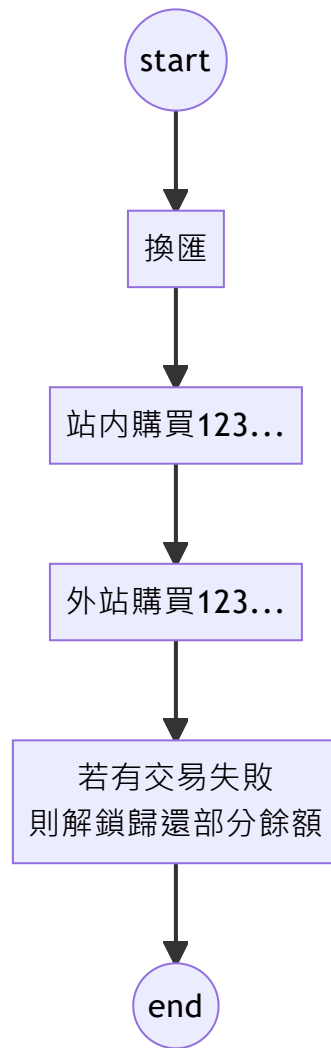
○ 下方 應付總計：

欄位	內容	說明
ETH	數值	錢包支出總額
BNB	數值	錢包支出總額
USDT	數值	錢包支出總額

- 確認交易按鈕：每隔30秒更新欲購商品資訊 (價格) 及重新計算支付總額是否足夠，以設定按鈕是否可以點擊

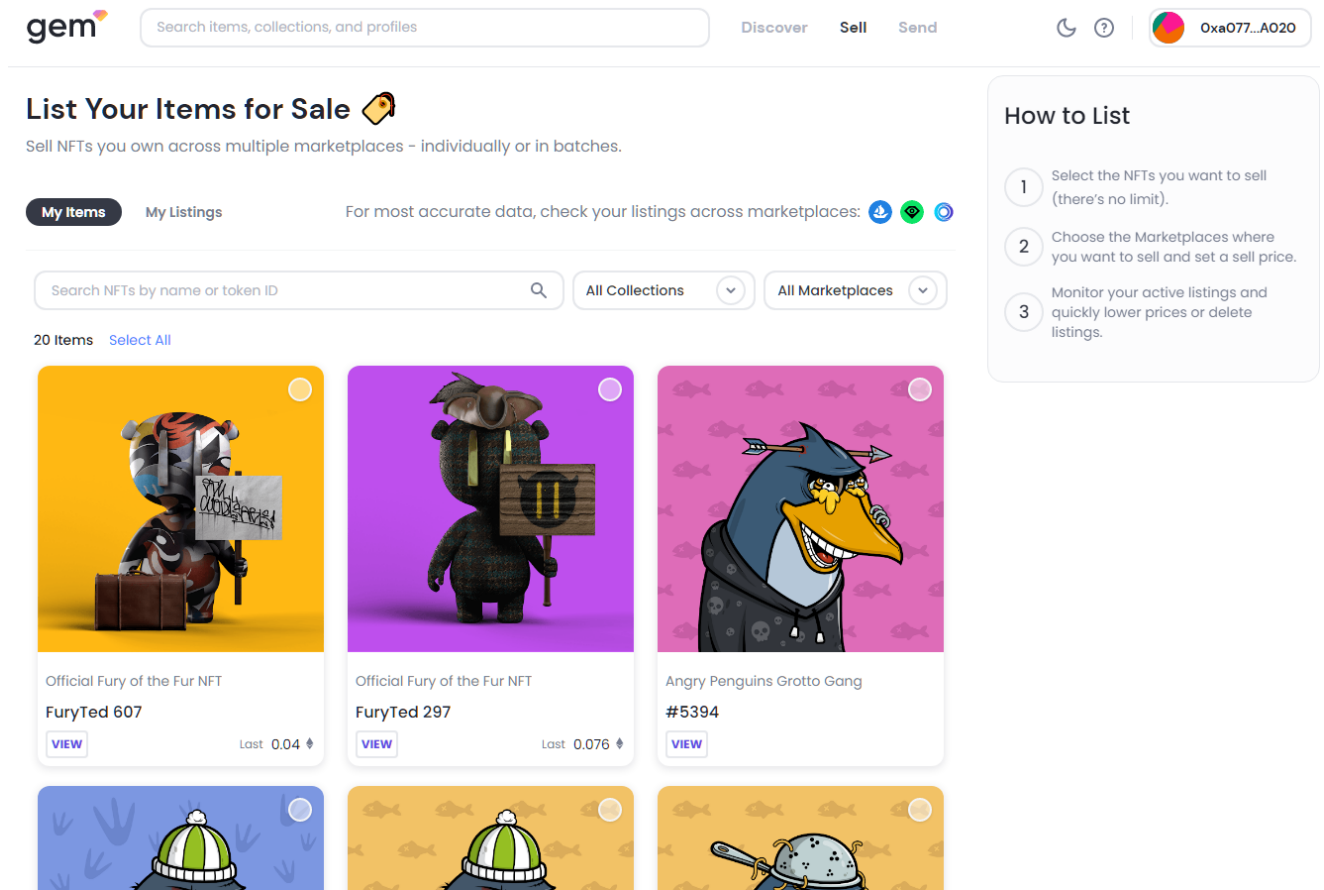


- 交易狀態：交易步奏



h)我的 NFT

- 參考：[gem \(https://www.gem.xyz/sell\)](https://www.gem.xyz/sell)，簡單參考物件排列方式和右側購物車結構。



- 載入動作：取得使用者NFT清單(以入賬時間倒排序)，並載入之前存入的上架車明細
- 匯入 NFT 按鈕：連結
- 格狀清單內容

欄位	內容	說明
鏈	ETH/BSC...	
圖	NFT 主圖	
上架平臺 Icons	自家/opensea	
集合名稱	Collection 名稱	
ID	數值	
NFT 名稱	Meta data 名稱	
稀有度排行	數值	
售價	數值	
加入Icon	加入購物車	
鎖倉Icon (浮動顯示日期/理由)	顯示	
詳細按鈕	點擊彈窗顯示詳細資料	

- 過濾條件

欄位	內容	說明
鏈 (多選)	ETH/BSC...	
NFT 集合	Collection 名稱	
交易平臺 (已上架)	自家/opensea	
關鍵字過濾	集合名、NFT名、ID	

- 點擊圖片預設為加入上架車，再次點擊為移出上架車

- 右側頁籤 上架車

- 清單

欄位	內容	說明
圖	NFT 主圖	
集合名稱	Collection 名稱	
ID	數值	
NFT 名稱	Meta data 名稱	

- 上架按鈕：跳轉至上架設定頁面

- 右側頁籤 提領車 (需先選擇鏈方可加入提領車，或視第一個加入的NFT自動選擇鏈)

- 選擇鏈 (下拉單選)

- 輸入錢包地址 (連接 Metamask)

- 清單：clear 按鈕

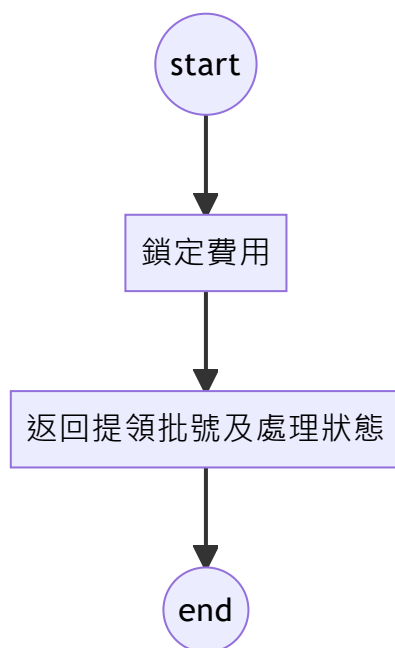
欄位	內容	說明
圖	NFT 主圖	
集合名稱	Collection 名稱	
ID	數值	
NFT 名稱	Meta data 名稱	
移除按鈕	點擊移除	

- GAS 費用 (原生幣)

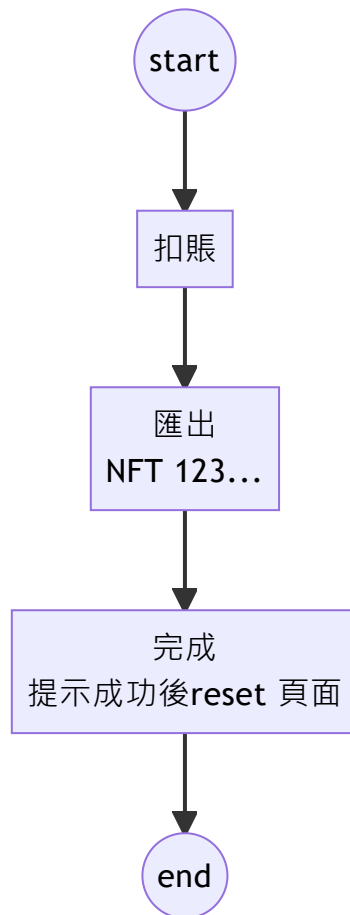
- 支付幣種：顯示總額，以選擇支付方式扣除

欄位	內容	說明
ETH	數值	
BNB	數值	
USDT	數值	顯示換匯數

- 提領按鈕



- 處理清單



i) 上架設定頁面

- 參考：[gem](https://www.gem.xyz/list/review) (<https://www.gem.xyz/list/review>)，可以完全參照本頁面實作，基本上在批次上架的模式中這個頁面的所有設計都沒有問題。

gem
Search items, collections, and profiles
Discover
Sell
Send
Oxa077...A020

Review Listings
Select NFT marketplaces and price each listing

NFT Marketplaces
SELECT MARKETPLACES
OpenSea
LooksRare
X2Y2
DURATION
7 days

Summary
Total gas fees
0.0051
Marketplace fees
0
Creator royalties
0
Set Your Price

Listings
Market
Item
Last Price
List Price
Same price
Marketplace Fee
Royalties

OpenSea	FuryTed 297 Official Fury of the Fur NFT	0.0... \$82.85	Price ETH	2.5% 0	10% 0	
LooksRare	FuryTed 297 Official Fury of the Fur NFT	0.0... \$82.85	Price ETH	2% 0	10% 0	
X2Y2	FuryTed 297 Official Fury of the Fur NFT	0.0... \$82.85	Price ETH	0.5% 0	10% 0	
OpenSea	#5394 Angry Penguins Grotto Gang		Price ETH	2.5% 0	7.5% 0	

- 載入動作：取得使用者上架車中既有物件的價格設定表顯示在設定頁面中
- 價格設定表

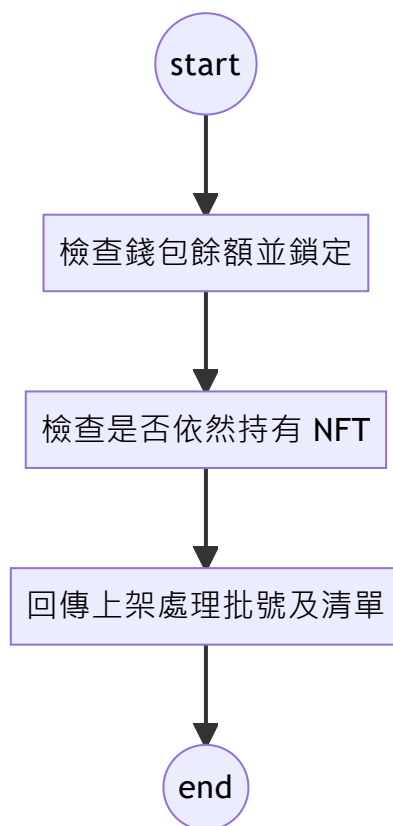
欄位	內容	說明
上架平臺	自家/opensea	
鏈	ETH/BSC...	
圖	NFT 主圖	
集合名稱	Collection 名稱	
NFT名稱	Meta data 名稱	
ID	數值	
最後成交價	數值	
價格設定框	數值	數字輸入
價格單位 Icon	ETH/BNB/Matic...	
平臺手續費 (%)	數值	
NFT版稅 (%)	數值	
移除按鈕	點擊移除	

- 上架市場開關 (多選)

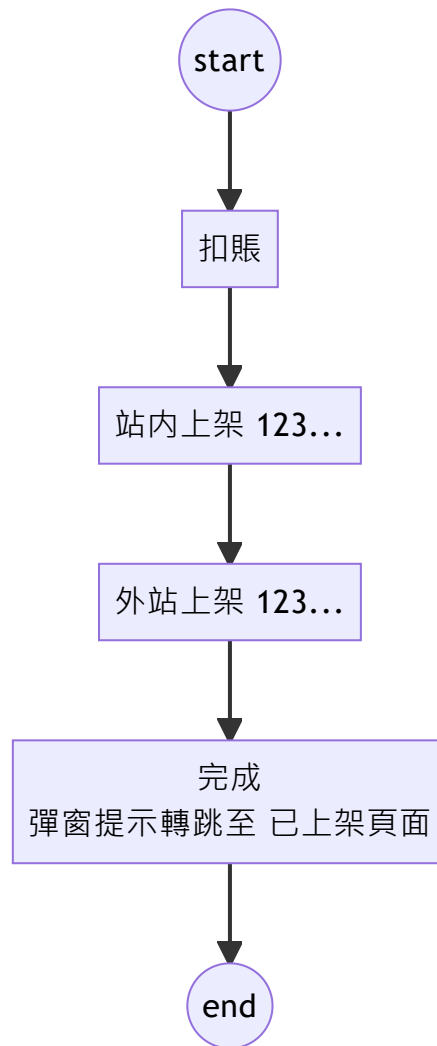
- 站內 (Contibit)
- Opensea
- 設定上架期間 (下拉日數)
- 右側 上架明細
 - 上架清單

欄位	內容	說明
總售價	ETH BNB	
平臺手續費	ETH BNB	
版稅	ETH BNB	
完售收入	ETH BNB	
應付 Gas 費	ETH BNB	
選擇支付幣種	ETH BNB USDT	USDT：帶入換匯計算結果
實付金額	ETH BNB USDT	

- 執行上架按鈕



- 處理清單



j)匯入 NFT 頁面

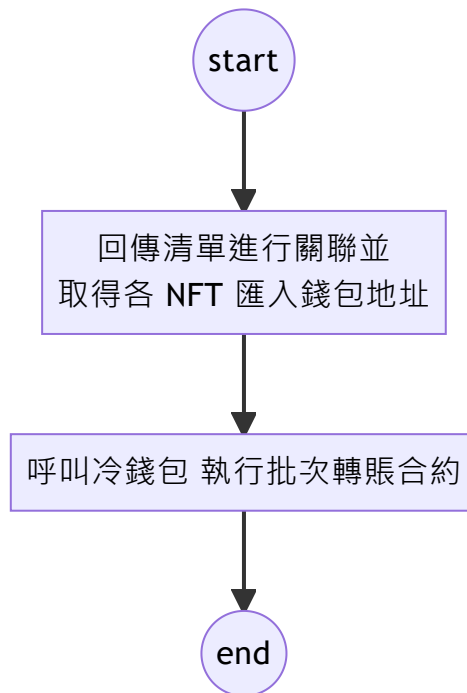
- 參考：[gem](https://www.gem.xyz/sell) (<https://www.gem.xyz/sell>).
- 載入動作：無
- 連結冷錢包按鈕：顯示目前連接錢包地址
- 選擇公鏈：連結後自動設定，手動選擇時提示使用者切換冷錢包的公鏈
- 載入（更新）：發生錢包連結（connect）事件後或在頁面選擇公鏈後自動載入，後續點擊後重新拉取錢包內物件清單以更新頁面
- 格狀清單內容

欄位	內容	說明
鏈	ETH/BSC...	
圖	NFT 主圖	
集合名稱	Collection 名稱	
ID	數值	
NFT 名稱	Meta data 名稱	
單筆匯入按鈕	關聯會員、匯入錢包、 並取得匯入地址.	呼叫客戶端冷錢包執行 NFT 傳送交易.

- 右側 匯入清單：clear 按鈕
 - 清單

欄位	內容	說明
圖	NFT 主圖	
集合名稱	Collection 名稱	
ID	數值	
NFT 名稱	Meta data 名稱	
移除按鈕	點擊移除	


- 匯入按鈕
 - 單筆：
 - 使用 單筆匯入按鈕 流程
 - 多筆：



k)基本資訊【頁面】

- 參考：[bitget \(https://www.bitget.com/zh-TW/account/setting\)](https://www.bitget.com/zh-TW/account/setting).

安全設置

	登錄密碼 用於保護賬戶安全	修改
	手機號 用於登錄、提幣、找回密碼、修改安全設置、管理API時進行安全驗證	928****67 修改 關閉驗證
	郵箱 用於登錄、提幣、找回密碼、修改安全設置、管理API時進行安全驗證	gk****@gmail.com 關閉驗證
	谷歌驗證碼 用於登錄、提幣、找回密碼、修改安全設置、管理API時進行安全驗證	修改 關閉驗證
	資金密碼 用於您出入資金的安全密碼	修改 忘記密碼
	防釣魚碼 Bitget給您發送的郵件將包含您設置的防釣魚碼，可防範假冒郵件	設置

- 載入動作：載入會員各項基本設定資料
- email：目前登入賬號
- 密碼修改按鈕：彈窗

欄位	內容	說明
舊密碼	文字	
新密碼	文字	
確認新密碼	文字	需要與新密碼相符
送出		

- 手機修改按鈕：彈窗

欄位	內容	說明
新手機號碼	文字	
新手機驗證碼	文字	帶發送按鈕
送出		

I)錢包【頁面】

- 參考：參考錢包內幣種列表排列方式，以及按鈕位置。下方為歷史記錄也是參照的重點。

○

BitoPro

USD/TWD

29.93 TWD

-0.53%

選擇交易對

最新成交價格

資金總覽

充值

提領

TTCheck

禮物卡

鎖倉

交易明細

☒

僅顯示持有資產

幣別	總額	可用餘額	交易中	操作
<div><div></div><div>BCD</div></div>	0.02948210 ≈ 0 TWD	0.02948210	0.00000000	<div>充值</div> <div>提領</div> <div>交易</div>
<div><div></div><div>BTG</div></div>	0.00294821 ≈ 0 TWD	0.00294821	0.00000000	<div>充值</div> <div>提領</div> <div>交易</div>
<div><div></div><div>LTC</div></div>	0.00000329 ≈ 0 TWD	0.00000329	0.00000000	<div>充值</div> <div>提領</div> <div>交易</div>
<div><div></div><div>USDT</div></div>	0.00000042 ≈ 0 TWD	0.00000042	0.00000000	<div>充值</div> <div>提領</div> <div>交易</div>

充值明細

日期	交易單號	數量	狀態
2021-06-08 17:32:50	20210608X476443	5,760.24827200	完成
2021-05-19 14:09:05	20210519X326486	2,111.43679300	完成
2018-12-28 14:51:29	20181228V898057	41.00000000	完成

- 載入動作：載入會員錢包資訊及錢包的進出記錄（僅有提領或匯入錢包，不顯示交易相關記錄）
- 錢包清單：

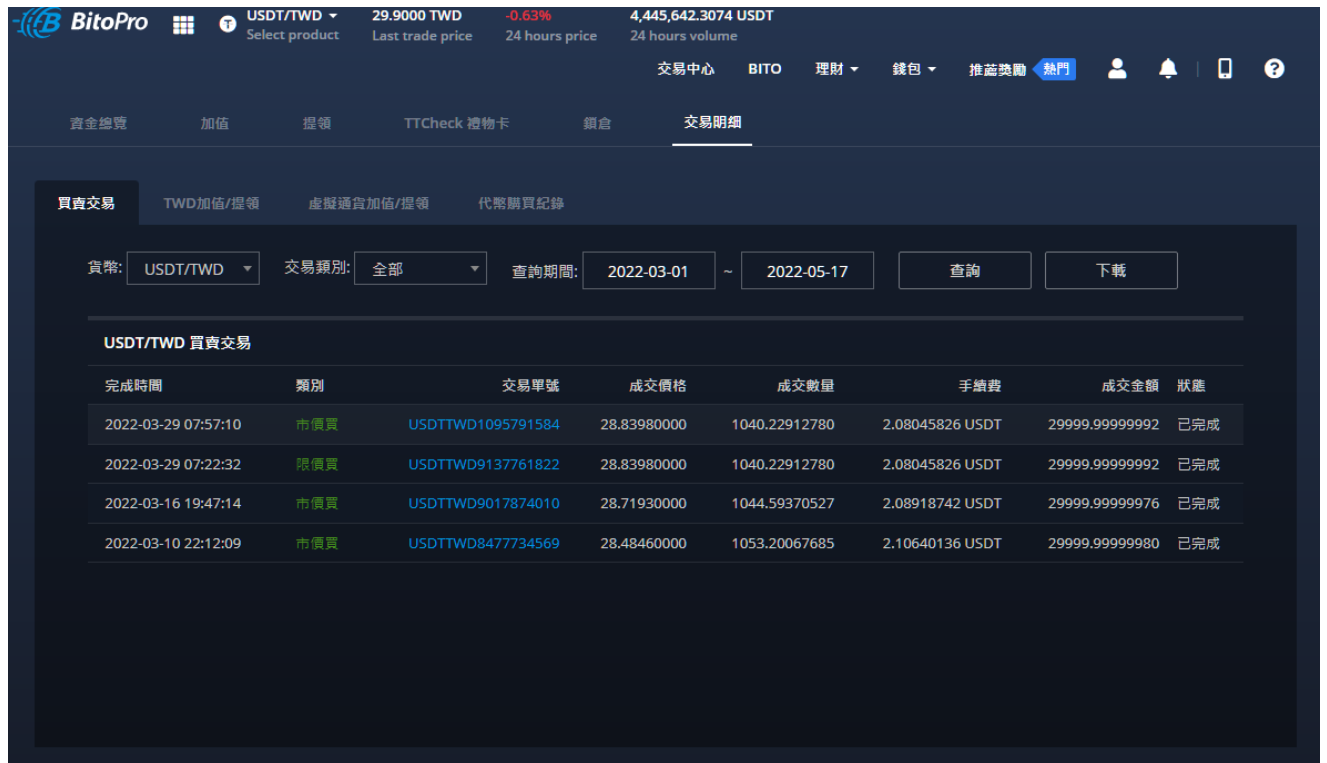
欄位	內容	說明
幣種	ETH/USDT/BNB...	
總額	數值	
鎖定額	數值	
可用餘額	數值	
加值按鈕	彈窗	以太鏈：存入地址 幣安鏈：存入地址
提領按鈕	彈窗	公鏈選擇：下拉 存入地址：輸入框 提領金額 手機驗證碼：帶倒數送出驗證碼按鈕 確認提領

- 進出明細：帶 更新按鈕

欄位	內容	說明
時間	日期	
幣種	ETH/USDT/BNB...	
動作	加值/提領	
數量	數值	
狀態	已完成/處理中	

m)交易記錄【頁面】

- 參考：



，參考日期區間選擇方式和歷史記錄的表格。

- 載入動作：載入最近一個月交易記錄（與交易相關，不需帶入錢包提領/匯入記錄）
- 日期區間：開始日期~結束日期
- 查詢按鈕
- 交易記錄：

欄位	內容	說明
時間	日期	
內容	幣種/NFT集合、編號	
動作	充值/提領/GAS/匯入/提領/購買/售出	
數量	數值	
狀態	已完成/處理中	

- 分頁

n)我的 Widget 頁面

- 載入動作：載入登入使用者 widgets 清單
- 切換顯示已刪除項目
- 清單

欄位	內容	說明
widget 名稱	文字	自定義名稱
建立日期	日期	
狀態	啓用/停用/測試/待審	
所屬公鏈	ETH/BSC...	
交易次數	數值	
交易數量	數值	
交易總額	數值	
圖	主圖	
檢視/編輯	動作按鈕	

- 新增Widget按鈕：彈出編輯視窗

欄位	內容	說明
widget 名稱	文字	自定義名稱
NFT 系列名稱	Collection 名稱	
大圖 (系列)	圖	
小圖 (卡面)	圖	
官網/社區	網址	
成功返回網址	固定為 我的 NFT 頁面	以入賬時間倒排序
取消返回網址	網址	
所屬公鏈	選擇公鏈後帶入原生幣種單位	
合約地址	地址	
鑄造函數名稱	文字	
帶入參數	數量	無 固定 範圍：min/max
購買數量		固定 同帶入參數
傳送金額		固定 單價：倍數於帶入參數
動作按鈕	儲存/送審/待審 (取消) /停用/測試	
widget 編號	數值	
購買連結	顯示系統產生連結	唯讀
嵌入程式碼	顯示系統產生HTML	唯讀

o)Widget 登入/註冊頁面 (外部)

- 載入動作：已登入者跳轉至 執行交易頁，否則依 widget 編號載入資訊
- 上部

欄位	内容	説明
widget 資訊	專案建立資訊	
交易流程説明	圖文説明	

- 左側：同登入頁面
- 右側：同注冊頁面
- 登入後跳轉至 執行交易頁

p)Widget 執行交易頁面 (外部)

- 載入動作：依 widget 編號載入商品資訊、載入使用者及其錢包資訊
- 登出/取消 按鈕：跳轉至 widget 設定取消頁面
- 上部

欄位	内容	説明
widget 資訊	專案建立資訊	
交易流程説明	圖文説明	

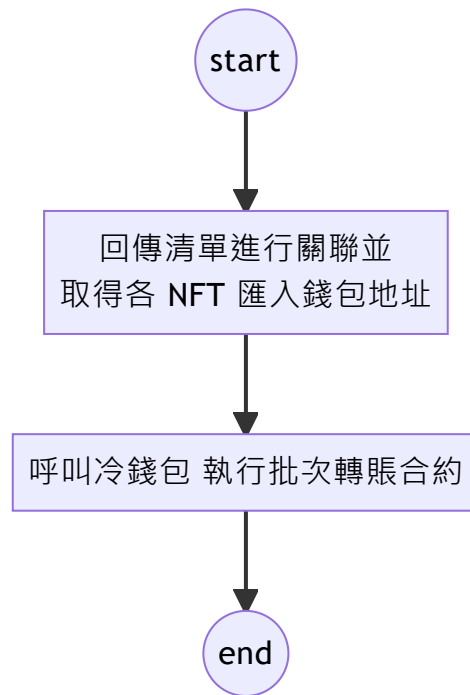
- 左側：商品資訊 (數量)

欄位	内容	説明
商品總額	數值	
GAS 費用	數值	
應付總額 (原生幣)	數值	

- 右側：

欄位	内容	説明
登入者資訊	文字	
支付設定	選項	ETH：支付額/錢包餘額 USDT：換匯額/支付額/錢包餘額
支付總額 (ETH)	數值	

- 執行交易按鈕



- 執行狀態

