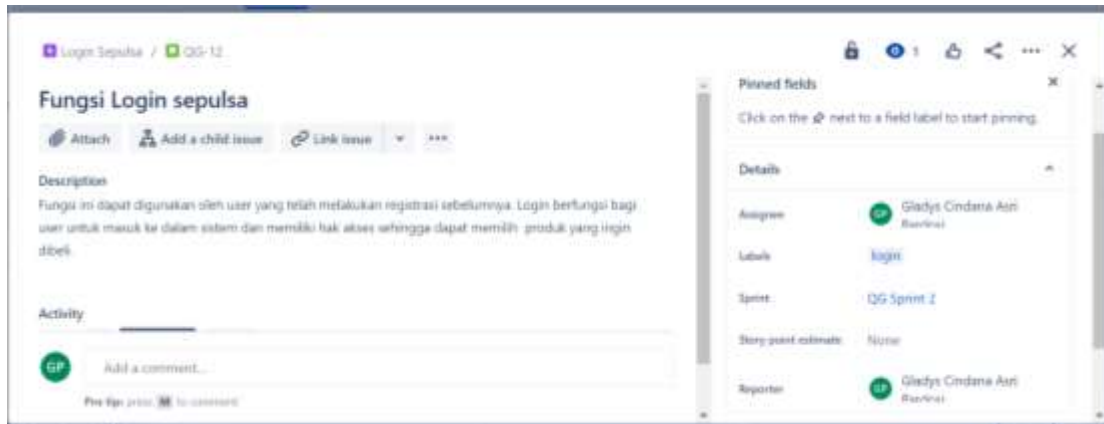


Nama : Gladys Cindana Asri Pardosi

Kelas : QE_B

1. Membuat story untuk fungsi Login dan memasukkannya ke epic Login sepulsa, lalu lakukan setting untuk assignee, labels, sprint, reporter, description dsb (yang termasuk dalam point of creating issue)



2. Lalu masukkan ke dalam panel TO DO karena merupakan story yang telah direncanakan untuk dikerjakan pada proses planning



3. Lalu pindahkan ke dalam panel In progress yang menandakan bahwa fitur itu sedang dalam pengerjaan.



4. Lalu pindahkan ke dalam panel Finish dan ubah issue typenya menjadi TASK. Panel ini menandakan bahwa sebuah fitur telah selesai namun belum siap untuk diuji.



5. Ketika fitur tersebut sudah siap untuk diuji, yang ditandai dengan subtask-subtasknya siap untuk diuji, maka dipindahkan ke panel deliver.



6. Fitur akan ditesting oleh QA.



7. Ketika QA melakukan pengujian pada fitur tersebut, ternyata ditemukan 5 Bugs yaitu :
 - Valid username & Invalid Password [Tidak ada alert yang muncul untuk menunjukkan kesalahan penginputan]



Desc :

Description

Ketika user ingin login ke dalam sistem namun menginput invalid username dan valid password, alert yang diberikan tidak menunjukkan kesalahan penginputan terdapat pada bagian yang mana.

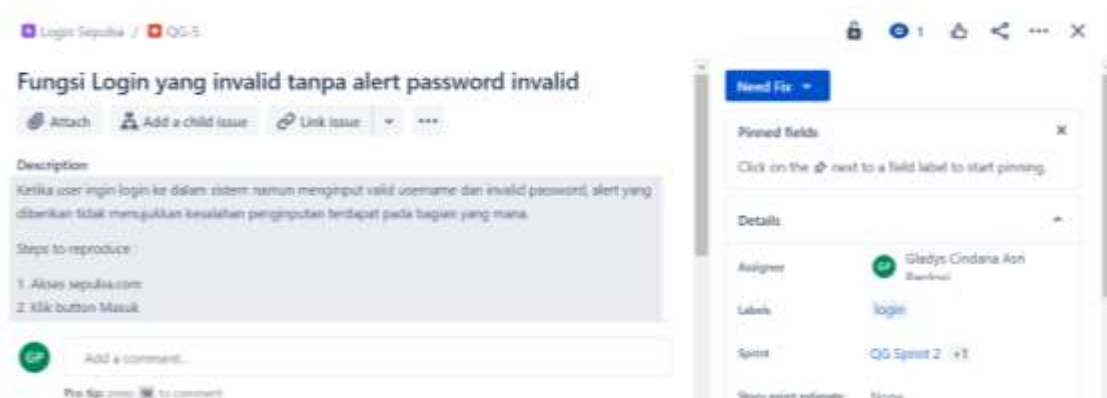
Steps to reproduce :

1. Akses sepulsa.com
2. Klik button Masuk
3. Isi field dengan Nomor handphone/Email invalid : gladyspardosi2606gmail.com
4. Isi Field Password yang valid *****
5. Klik button Masuk

Actual : Coba ingat-ingat lagi alamat e-mail/ nomor handphone dan password kamu. Masih ada yang salah nih."

Expected : Username salah

- Invalid Username & Valid Pasword[Tidak ada alert yang muncul untuk menunjukkan kesalahan penginputan]



Description

Ketika user ingin login ke dalam sistem namun menginput valid username dan invalid password, alert yang diberikan tidak menunjukkan kesalahan penginputan terdapat pada bagian yang mana.

Steps to reproduce :

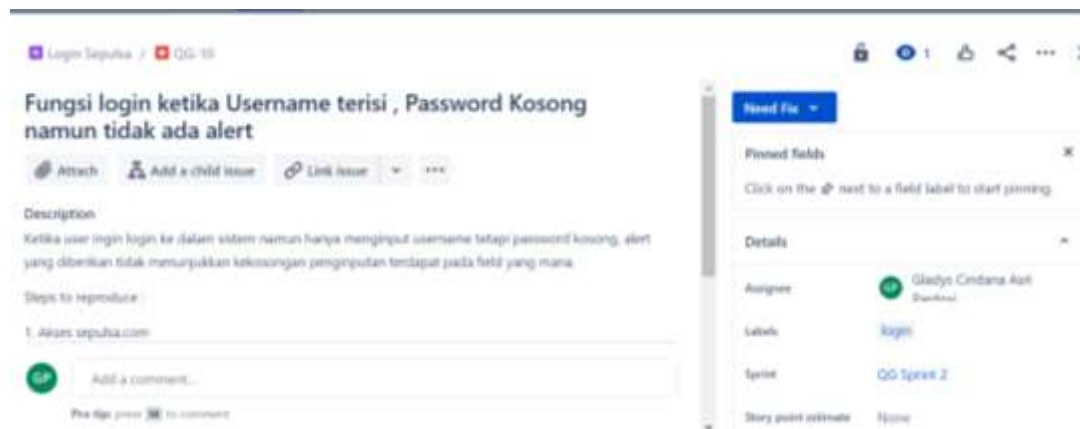
1. Akses sepulsa.com
2. Klik button Masuk
3. Isi field dengan Nomor handphone/Email valid : gladyspardosi2606gmail.com

4. Isi Field Password yang invalid *****
5. Klik button Masuk

Actual : Coba ingat-ingat lagi alamat e-mail/ nomor handphone dan password kamu. Masih ada yang salah nih."

Expected : Password salah

- Username terisi & Password Kosong[Tidak ada alert yang muncul untuk menunjukkan kekosongan penginputan]



Description :

Ketika user ingin login ke dalam sistem namun hanya menginput username tetapi password kosong, alert yang diberikan tidak menunjukkan kekosongan penginputan terdapat pada field yang mana.

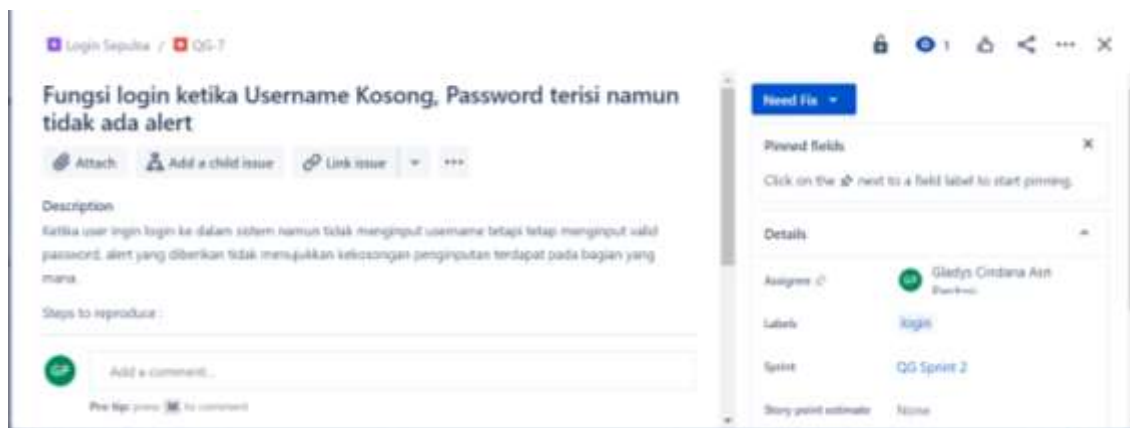
Steps to reproduce :

1. Akses sepulsa.com
2. Klik button Masuk
3. Isi field dengan Nomor handphone/Email valid : gladyspardosi2606gmail.com
4. Kosongkan Field password
5. Klik button Masuk

Actual :Tidak ada alert

Expected : "silahkan isi pasword anda!"

- Username Kosong & Password terisi [Tidak ada alert yang muncul untuk menunjukkan kesalahan penginputan]



Description :

Ketika user ingin login ke dalam sistem namun tidak menginput username tetapi tetap menginput valid password, alert yang diberikan tidak menunjukkan kekosongan penginputan terdapat pada bagian yang mana.

Steps to reproduce :

1. Akses sepulsa.com
2. Klik button Masuk
3. Isi Field Password yang valid *****
4. Klik button Masuk

Actual : Tidak ada alert yang muncul

Expected : "Silahkan isi username"

- Username kosong & Password kosong [Tidak ada alert yang muncul untuk menunjukkan kesalahan penginputan]



Ketika user ingin login ke dalam sistem namun hanya menginput username tetapi password kosong, alert yang diberikan tidak menunjukkan kekosongan penginputan terdapat pada field yang mana.

Steps to reproduce :

1. Akses sepulsa.com
2. Klik button Masuk
3. Kosongkan Field password dan username
4. Klik button Masuk

Actual :Tidak ada alert

Expected : "Jika ingin login ,silahkan isi username dan password yang sudah terdaftar sebelumnya!"