

MANUAL

DO USUÁRIO



Francisco Glailton Rodrigues Costa
Osmar de Oliveira Martins Filho

O GitHub App é um aplicativo para o Windows Phone que tem como finalidade listar a relação de projetos de um determinado usuário do GitHub¹.

Este app oferece suporte aos idiomas Inglês e Português (Brasil). Para alternar entre um idioma e outro, devemos alterar as configurações do dispositivo.



Figura 1 - Configuração do Idioma

Na página inicial estão as duas opções do app, que são: Cadastro de Usuários e Listar os projetos por usuário.



Figura 2 - Página inicial

¹ GitHub é um Serviço de Web Hosting Compartilhado para projetos que usam o controle de versionamento Git. É escrito em Ruby on Rails pelos desenvolvedores da Logical Awesome (Chris Wanstrath, PJ Hyett e Tom Preston - Wernder).

GitHub – Wikipédia, a enciclopédia livre
<https://pt.wikipedia.org/wiki/GitHub>

Para cadastrar usuário, devemos preencher a caixa de texto, que se encontra na parte superior da página e confirmar no botão “Cadastrar Usuário”.

Cada usuário cadastrado, será mostrado em uma lista seguido de dois botões. Um para excluir e outro para criar um Tile Secundário para acesso direto aos projetos do usuário.



Figura 3 - Cadastro de usuário

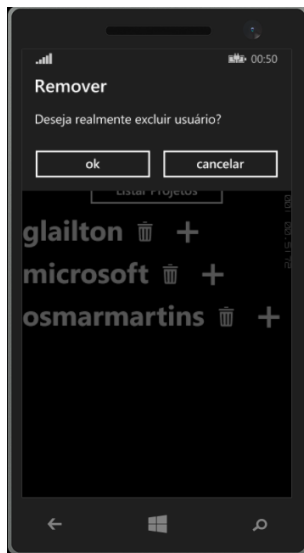


Figura 4 - Excluir usuário

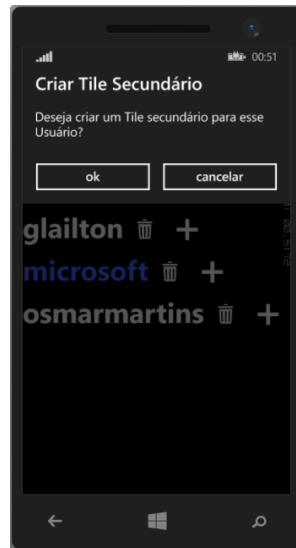
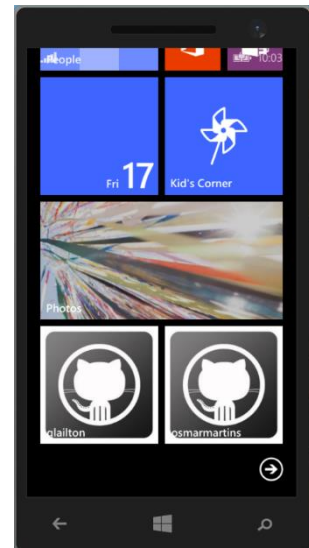


Figura 5 - Criação de tiles secundários



A página para exibir a relação de projetos por usuário, poderá ser acessada diretamente no cadastro de usuário, caso não queira retornar a página principal.

Primeiro deve-se selecionar o usuário no campo superior da página e em seguida usar o botão “Listar Projetos”.

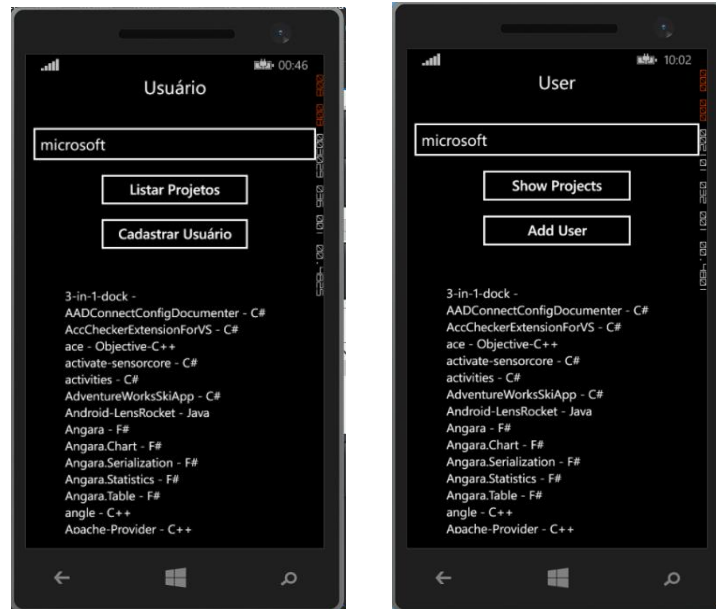


Figura 6 - Listar projetos