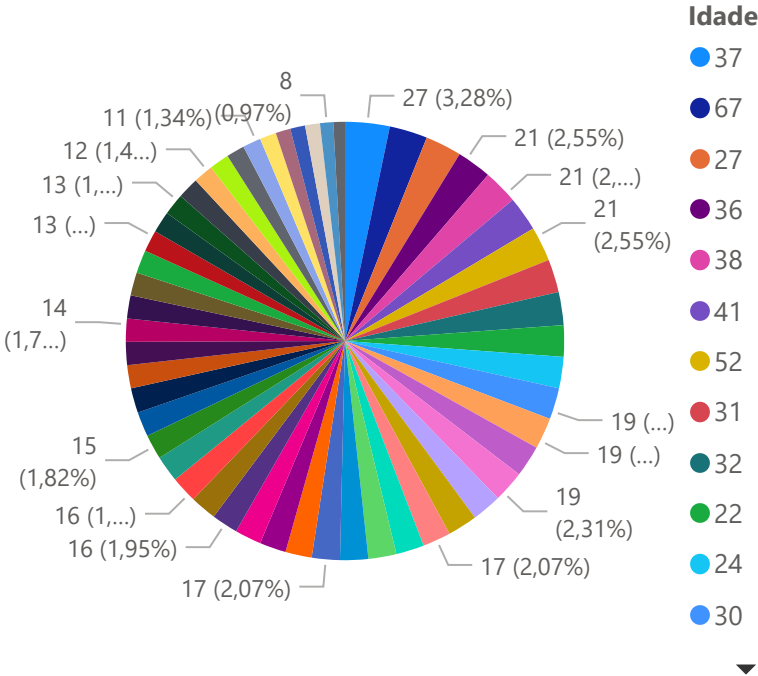
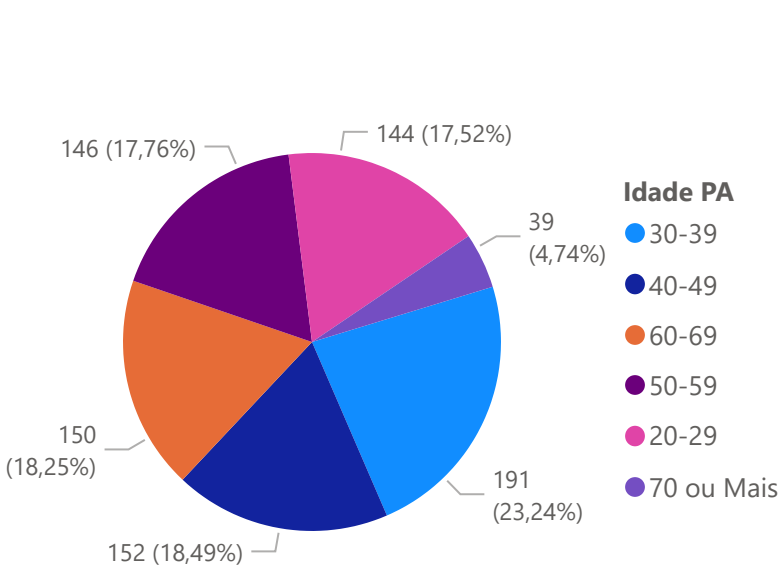



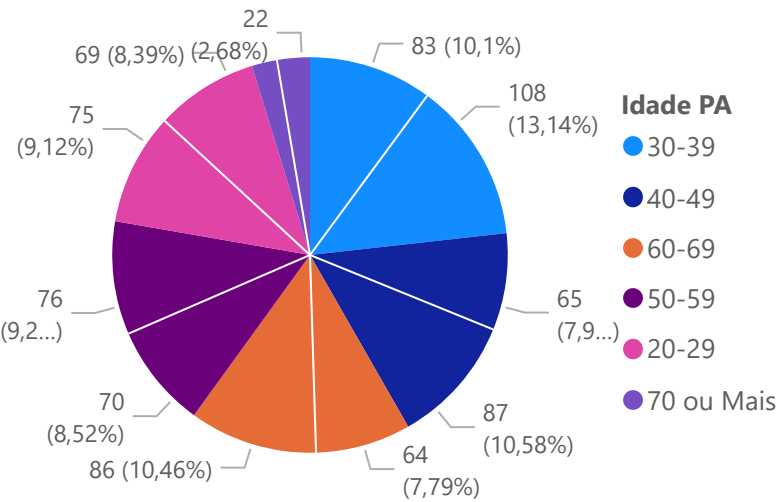
Contagem de Nome Completo por Idade




Contagem de Nome Completo por Idade PA



Contagem de Nome Completo por Idade PA e Sexo

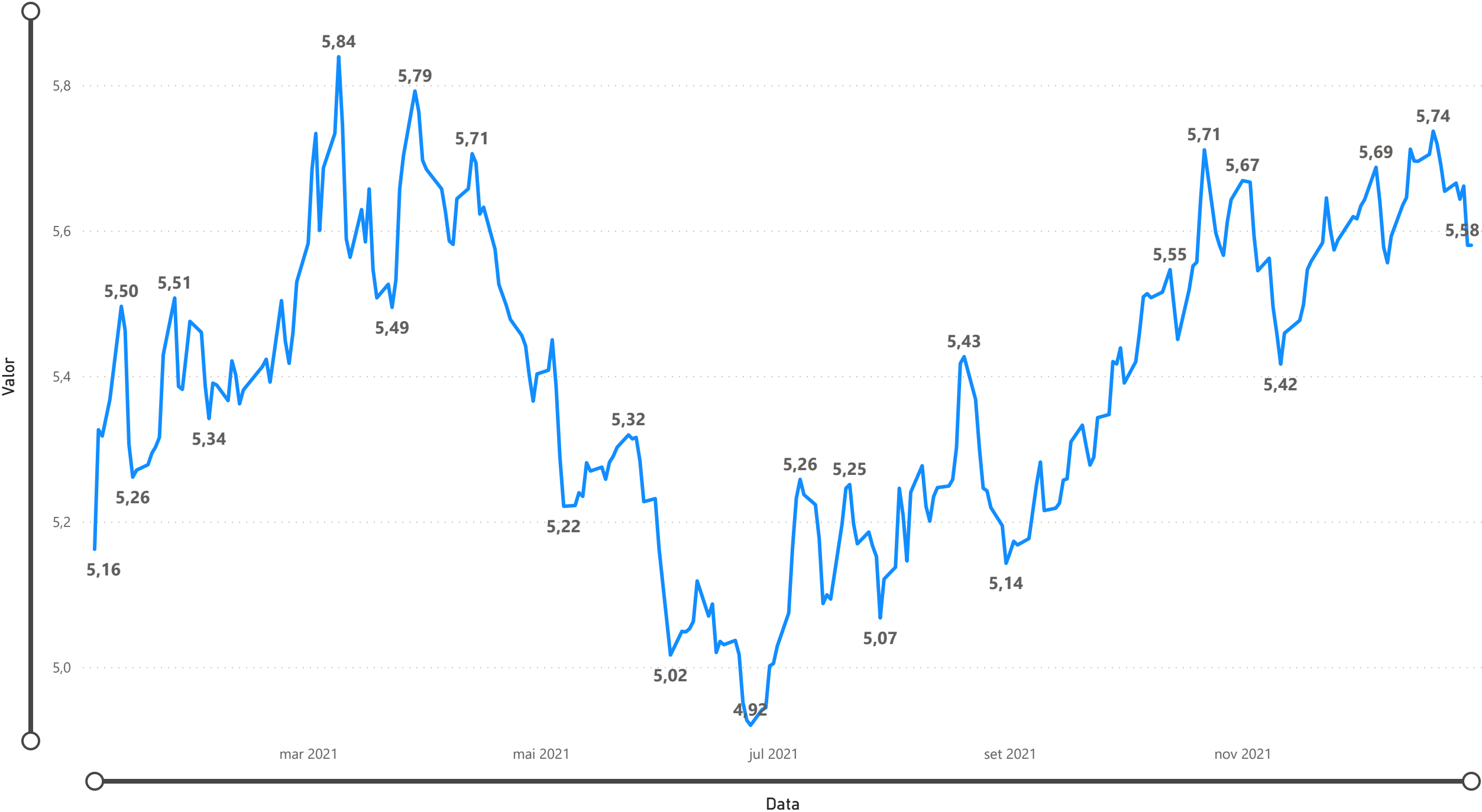


VENDAS



RH

Cotação 2021



Produto	Categoria	Marca
Apple Watch	Smart Watch	Apple
Aspire 5	Notebook	Acer
Câmera Coolpix L340	Câmera	Nikon
Câmera Digital Rebel T6	Câmera	Canon
Câmera Digital Sony Cyber	Câmera	Sony
Dell G7	Notebook	Dell
Galaxy J8	Celular	Samsung
Galaxy S10	Celular	Samsung
Galaxy S8	Celular	Samsung
Inspiron 15	Notebook	Dell
iPad 32GB Wifi	Tablet	Apple
iPhone 6S	Celular	Apple
iPhone 7	Celular	Apple
iPhone XS	Celular	Apple
Moto G7	Celular	Motorola
Moto Z	Celular	Motorola
Samsung Dual Core	Notebook	Samsung
Smart TV 50' 4K	Televisão	LG
Smart TV 75' 4K	Televisão	Samsung
Smart TV LED Full HD 55'	Televisão	Philco
Smart Watch Galaxy	Smart Watch	Samsung
Smart Watch MI	Smart Watch	Xiaomi
Tablet M10 Android	Tablet	Samsung
TV LED 32'	Televisão	Samsung

Produto	Câmera	Celular	Notebook	Smart Watch	Tablet	Televisão	Total
Apple Watch				11995			11995
Aspire 5			12005				12005
Câmera Coolpix L340	13273						13273
Câmera Digital Rebel T6	12600						12600
Câmera Digital Sony Cyber	12744						12744
Dell G7			12387				12387
Galaxy J8		12200					12200
Galaxy S10		12677					12677
Galaxy S8		12782					12782
Inspiron 15			12831				12831
iPad 32GB Wifi					13125		13125
iPhone 6S		12397					12397
iPhone 7		12825					12825
iPhone XS		12956					12956
Moto G7		11992					11992
Moto Z		13017					13017
Samsung Dual Core			12753				12753
Smart TV 50' 4K						12732	12732
Smart TV 75' 4K						12056	12056
Smart TV LED Full HD 55'						12738	12738
Smart Watch Galaxy				12452			12452
Smart Watch MI				12539			12539
Tablet M10 Android					12691		12691
TV LED 32'						12750	12750
Total	38617	100846	49976	36986	25816	50276	302517

SKU ▲	Tamanho Pedido	Quantidade Devolvida
HL1001	12732	74
HL1002	12825	
HL1003	12677	92
HL1004	11995	46
HL1005	12600	115
HL1006	12750	104
HL1007	12831	62
HL1008	12738	63
HL1009	11992	170
HL1010	12397	69
HL1011	12691	206
HL1012	12387	42
HL1013	13273	75
HL1014	12200	131
HL1015	12744	105
HL1016	12452	114
HL1017	12056	28
HL1018	12539	189
HL1019	12956	95
HL1020	13017	48
HL1021	12782	
HL1022	13125	121
HL1023	12753	
HL1024	12005	88
Total	302517	2037

SKU	Tamanho Pedido	Quantidade Devolvida
HL1001	12732	2037
HL1002	12825	2037
HL1003	12677	2037
HL1004	11995	2037
HL1005	12600	2037
HL1006	12750	2037
HL1007	12831	2037
HL1008	12738	2037
HL1009	11992	2037
HL1010	12397	2037
HL1011	12691	2037
HL1012	12387	2037
HL1013	13273	2037
HL1014	12200	2037
HL1015	12744	2037
HL1016	12452	2037
HL1017	12056	2037
HL1018	12539	2037
HL1019	12956	2037
HL1020	13017	2037
HL1021	12782	2037
HL1022	13125	2037
HL1023	12753	2037
HL1024	12005	2037
Total	302517	2037

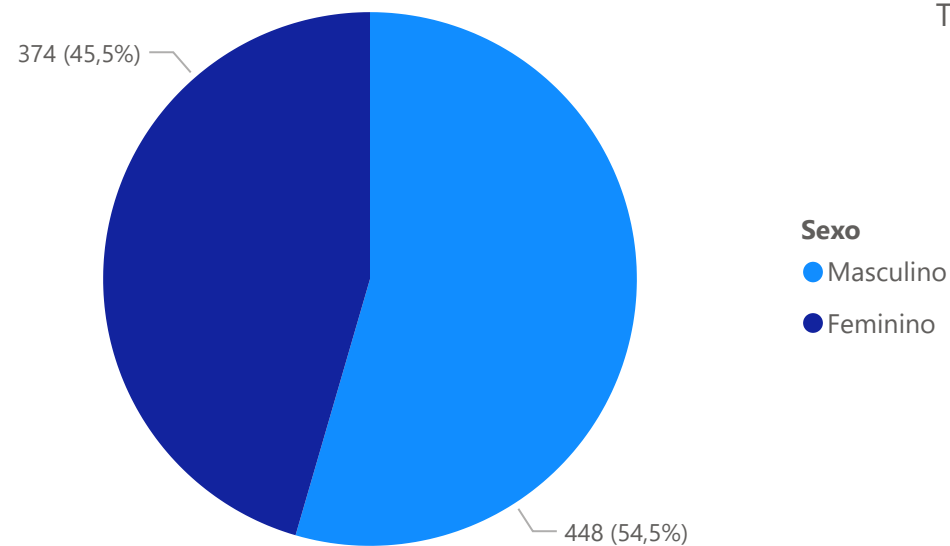
SKU	Tamanho Pedido	Quantidade Devolvida
HL1001	302517	74
HL1003	302517	92
HL1004	302517	46
HL1005	302517	115
HL1006	302517	104
HL1007	302517	62
HL1008	302517	63
HL1009	302517	170
HL1010	302517	69
HL1011	302517	206
HL1012	302517	42
HL1013	302517	75
HL1014	302517	131
HL1015	302517	105
HL1016	302517	114
HL1017	302517	28
HL1018	302517	189
HL1019	302517	95
HL1020	302517	48
HL1022	302517	121
HL1024	302517	88
Total	302517	2037

SKU CADASTROPRODUTOS

SKU BASEVENDASCOMPLETA

SKU BASEDEVOLUCOES

Contagem de Nome Completo por Sexo



24
Total de Itens Diferentes Vendi...

303 Mil
Total de Itens Vendidos

Total de Itens Vendidos
302517

2037
Total de Itens Devolvidos

21
Total de Itens Diferentes Devolvidos

101 Mil
Total de Vendas

101 Mil
Total de Vendas 2

24
Total de Itens Diferentes Oferta...

24
Total e Itens Diferentes Ofertados 2

101 Mil
Total de Vendas 3

1140
Total de Devoluções

3

Média de Itens Vendidos por Venda

2

Média de Itens Devolvidos por Devo...

384 Mi

Total de Investimento

3,00

Média de Itens Vendidos por Venda 2

3

Média de Itens Vendidos por Venda 6

323 Mi

Total de Lucro Relativo

1,13%

% de Devoluções

3,00

Média de Itens Vendidos por Venda 3

3

Média de Itens Vendidos por Venda 5

323 Mi

Total de Lucro Relativo 2

0,67%

% de Itens Devolvidos

2,34 Mil

Faturamento Médio por Produto

3,20 Mil

Média de Lucro Relativo

3,00

Média de Itens Vendidos por Venda 4

1,07 Mil

Lucro Médio por Produto

707 Mi

Total de Faturamento

7,01 Mil

Média de Faturamento

Total de Vendas

Total de Itens Vendidos

Total de Itens Diferentes V...

Média de Itens Vendidos por Venda

Total de Itens Diferentes O...

Total de Devoluções

Total de Itens Devolvidos


Total de Itens Diferentes D...

Média de Itens Devolvidos por Devolução

ponto:

% de Devoluções

% de Itens Devolvidos



Loja

Todos

Produto

Todos

Categoria

Todos


Idade PA


Todos

Sexo

Feminino

Masculino

01/01/2012 

31/12/2023 



Loja

Total de Faturamento

Média de Faturamento

Faturamento Médio por Pr...


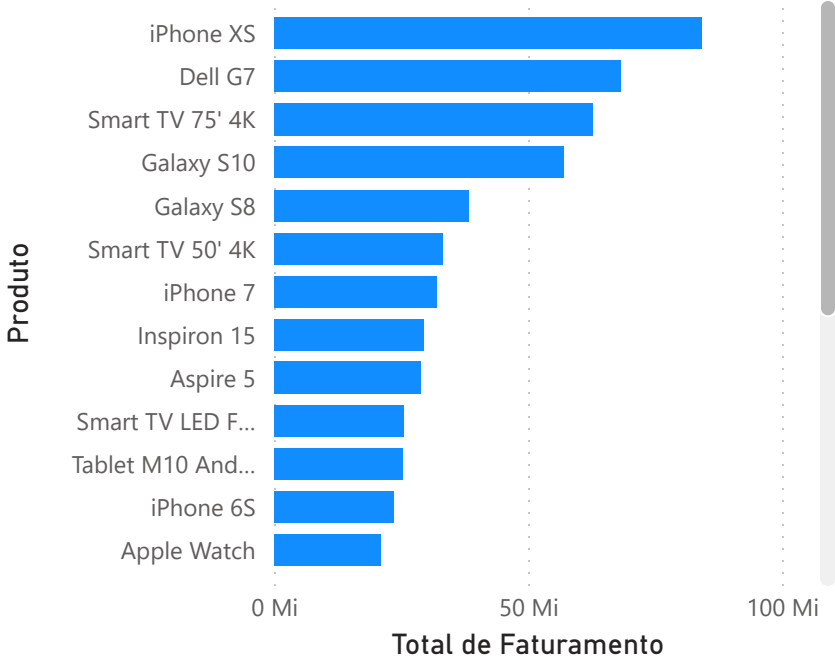
Total de Investimento

Lucro Médio por Produto

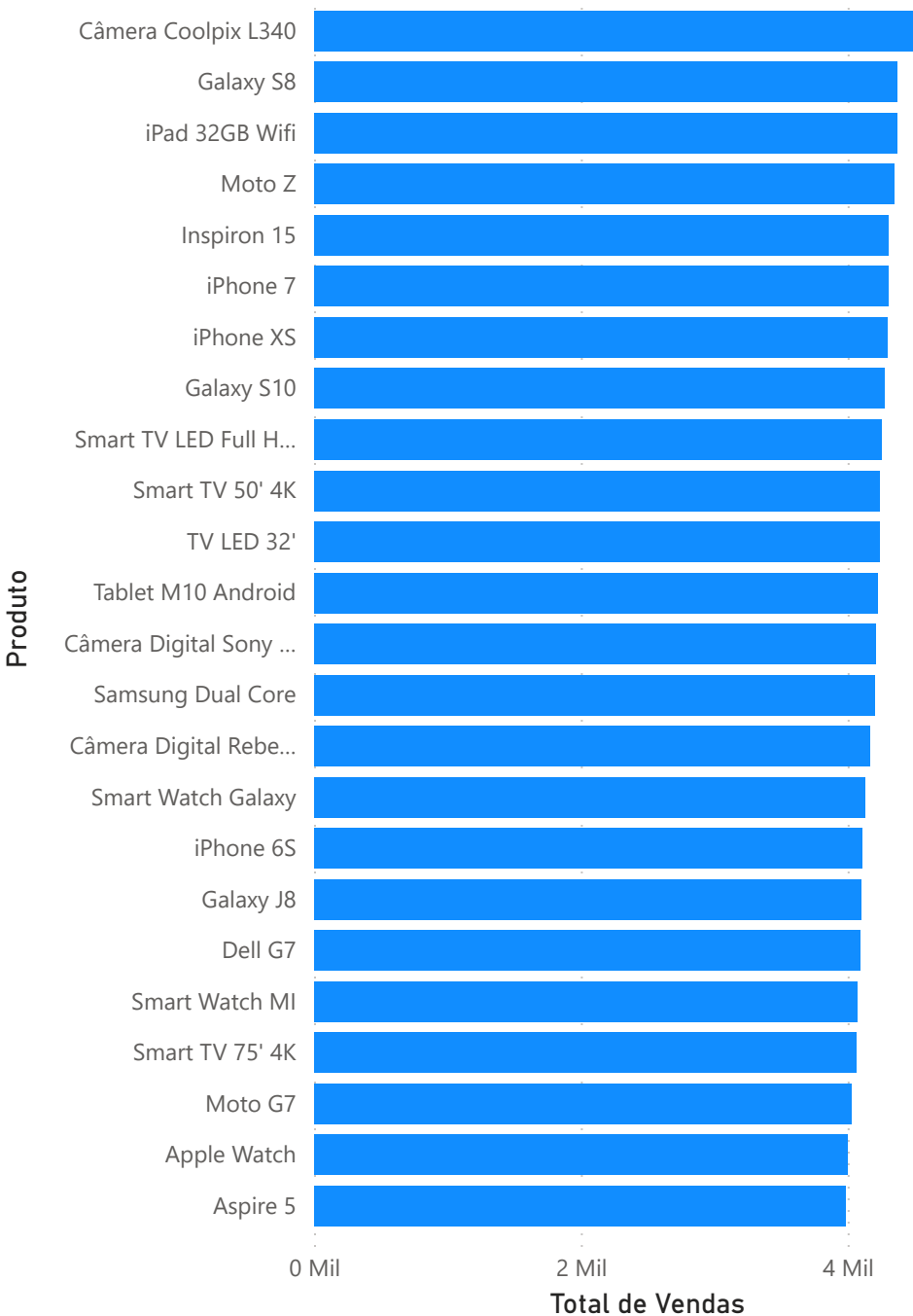
Média de Lucro Relativo

Total de Lucro Relativo

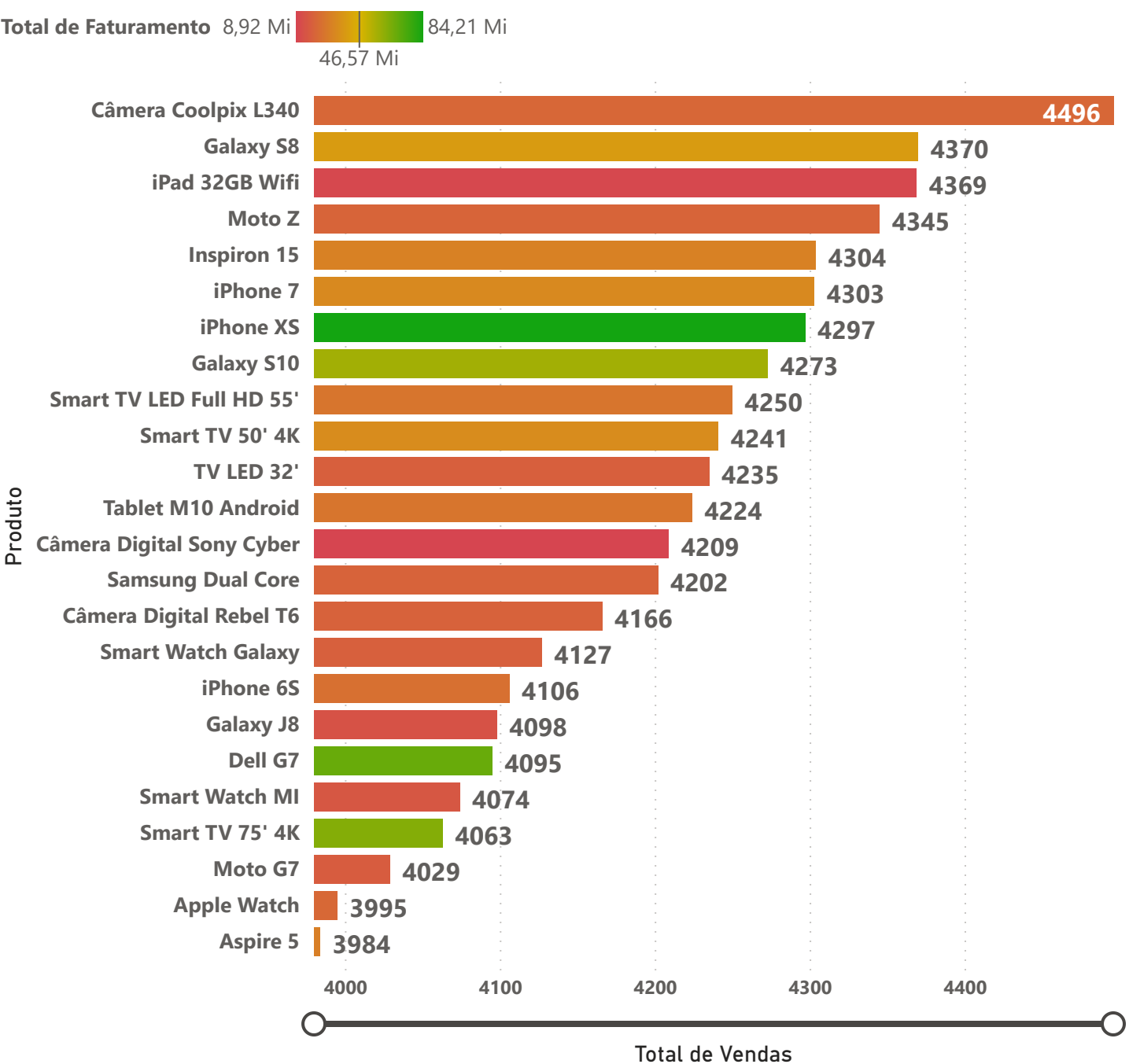
Total de Faturamento por Produto



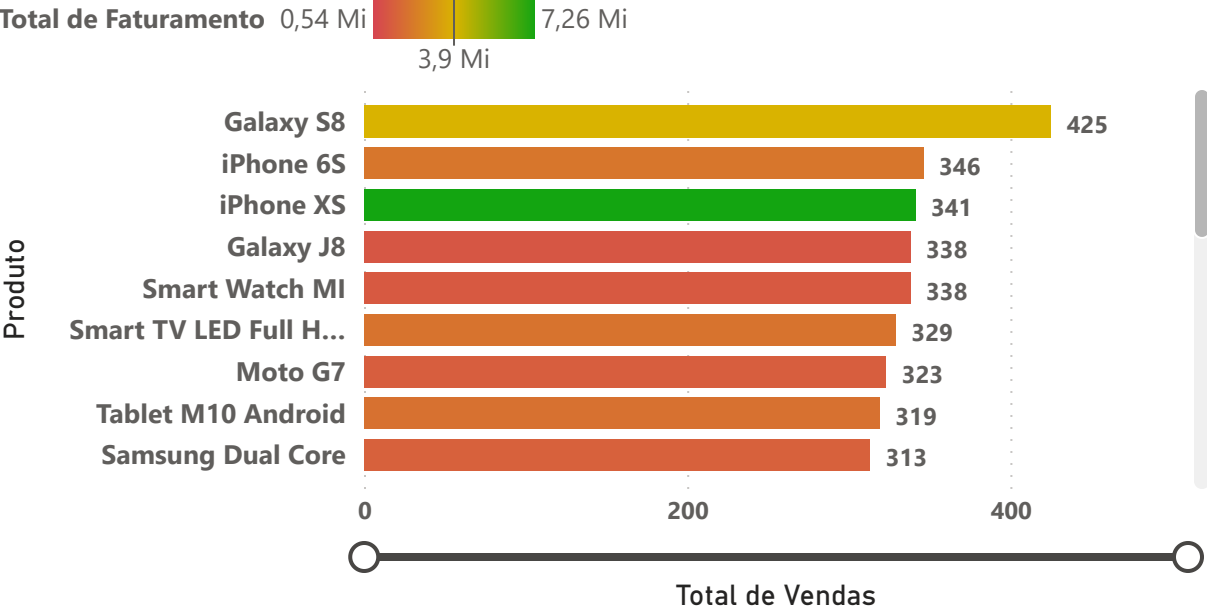
Total de Vendas por Produto



Total de Vendas e Faturamento



Total de Vendas e Faturamento



7226

Total de Vendas

22 Mil

Total de Itens Vendidos

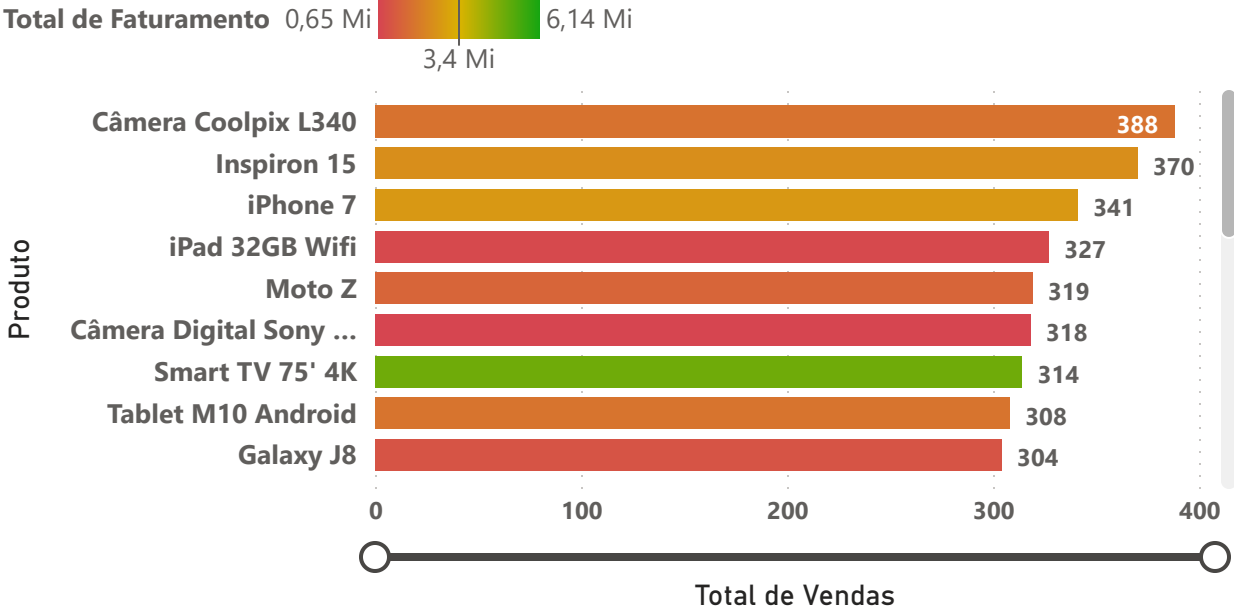
65

Total de Devoluções

52 Mi

Total de Faturamento

Total de Vendas e Faturamento



6975

Total de Vendas

21 Mil

Total de Itens Vendidos

113

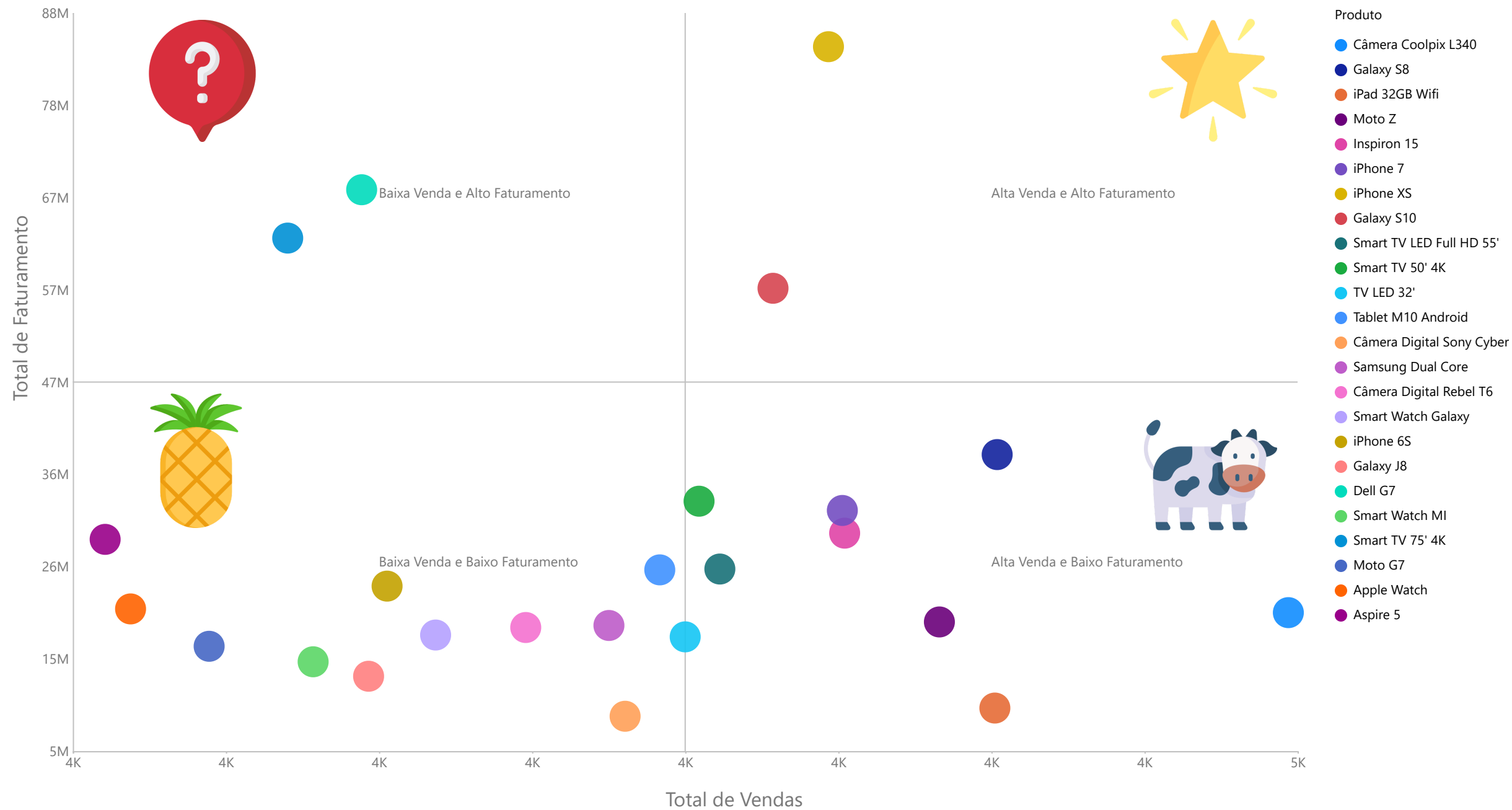
Total de Devoluções

50 Mi

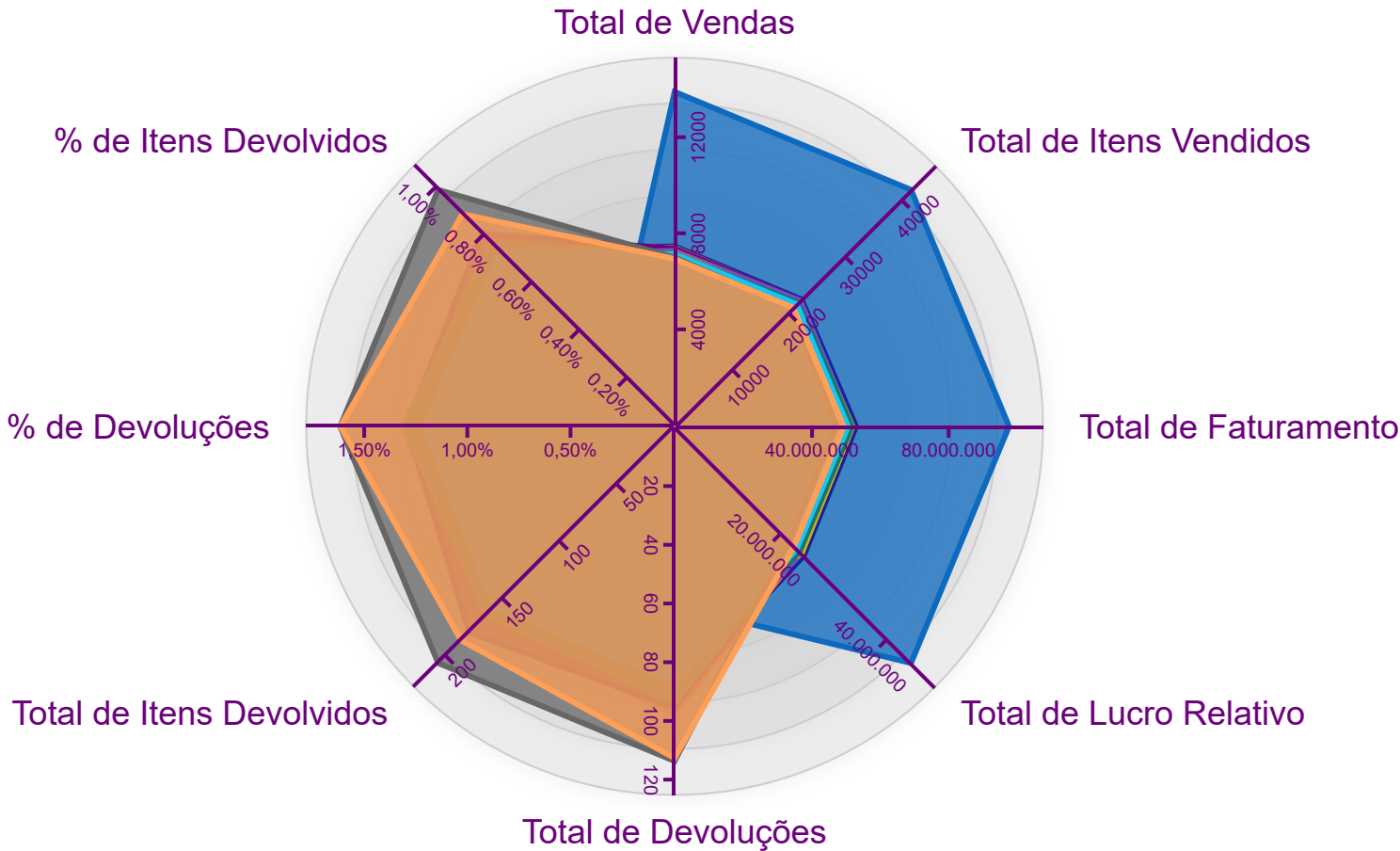
Total de Faturamento

Loja	Loja
Belo Horizonte	Belo Horizonte
Campinas	Campinas
Curitiba	Curitiba
Fortaleza	Fortaleza
Goiânia	Goiânia
Guarulhos	Guarulhos
Niterói	Niterói
Nova Iguaçu	Nova Iguaçu
Porto Alegre	Porto Alegre
Recife	Recife
Rio de Janeiro	Rio de Janeiro
Salvador	Salvador
São Paulo	São Paulo

Total de Vendas e Total de Faturamento por Produto



Análise de Lojas



Loja

Belo Horizonte	Curitiba	Goiânia	Niterói	Porto Alegre	Rio de Janeiro	São Paulo
Campinas	Fortaleza	Guarulhos	Nova Iguaçu	Recife	Salvador	



Início do Mês Marca	domingo, 1 de janeiro de 2012		quarta-feira, 1 de fevereiro de 2012		quinta-feira, 1 de março de 2012		domingo, 1 de abril de 2012		terça-feira, 1 de maio de 2012	
	Total de Faturamento	Total de Vendas	Total de Faturamento	Total de Vendas	Total de Faturamento	Total de Vendas	Total de Faturamento	Total de Vendas	Total de Faturamento	Total de Vendas
⊕ Acer	232.800	34	156.000	23	144.000	19	117.600	18	199.200	
⊕ Apple	1.533.400	182	973.050	102	604.350	81	768.700	93	956.750	
⊕ Canon	198.000	47	96.000	18	72.000	16	66.000	18	132.000	
⊕ Dell	924.800	74	347.300	30	263.500	26	617.600	56	631.100	
⊕ LG	241.800	32	156.000	21	119.600	12	163.800	23	184.600	
⊕ Motorola	331.900	83	99.700	25	133.800	28	211.200	49	217.600	
⊕ Nikon	144.150	27	113.150	25	85.250	19	142.600	27	100.750	
⊕ Philco	208.000	35	124.000	22	72.000	14	148.000	27	150.000	
⊕ Samsung	2.431.150	326	1.075.500	142	823.650	110	1.394.600	180	1.421.300	
⊕ Sony	102.200	44	32.200	15	30.800	17	36.400	21	31.500	
⊕ Xiaomi	126.000	34	55.200	17	69.600	18	75.600	20	72.000	
Total	6.474.200	918	3.228.100	440	2.418.550	360	3.742.100	532	4.096.800	5

Produto	Total de Vendas	Total de Itens Vendidos	Total de Devoluções	Total de Itens Devolvidos	% de Devoluções	% de Itens Devolvidos	Total de Faturamento	Total de Lucro Relativo	Total de Investimento	Média de Preço Unitário	Média de Custo Unitário	Média de Margem de Lucro
Tablet M10 Android	4224	12691	102	206	2,41%	1,62%	25.382.000	1.421.900	13.960.100	2000,00	1100,00	900,00
Smart Watch MI	4074	12539	92	189	2,26%	1,51%	15.046.800	6.896.450	8.150.350	1200,00	650,00	550,00
Moto G7	4029	11992	87	170	2,16%	1,42%	16.788.800	7.794.800	8.994.000	1400,00	750,00	650,00
TV LED 32'	4235	12750	63	104	1,49%	0,82%	17.850.000	6.375.000	11.475.000	1400,00	900,00	500,00
Galaxy J8	4098	12200	59	131	1,44%	1,07%	13.420.000	6.710.000	6.710.000	1100,00	550,00	550,00
Smart Watch Galaxy	4127	12452	59	114	1,43%	0,92%	18.055.400	9.339.000	8.716.400	1450,00	700,00	750,00
Câmera Digital Sony Cyber	4209	12744	58	105	1,38%	0,82%	8.920.800	5.097.600	3.823.200	700,00	300,00	400,00
Câmera Digital Rebel T6	4166	12600	54	115	1,30%	0,91%	18.900.000	8.190.000	10.710.000	1500,00	850,00	650,00
iPad 32GB Wifi	4369	13125	54	121	1,24%	0,92%	9.843.750	5.250.000	4.593.750	750,00	350,00	400,00
iPhone XS	4297	12956	52	95	1,21%	0,73%	84.214.000	47.937.200	36.276.800	6500,00	2800,00	3700,00
Inspiron 15	4304	12831	50	62	1,16%	0,48%	29.511.300	14.114.100	15.397.200	2300,00	1200,00	1100,00
Galaxy S10	4273	12677	48	92	1,12%	0,73%	57.046.500	21.550.900	35.495.600	4500,00	2800,00	1700,00
Aspire 5	3984	12005	46	88	1,15%	0,73%	28.812.000	15.006.250	13.805.750	2400,00	1150,00	1250,00
iPhone 6S	4106	12397	46	69	1,12%	0,56%	23.554.300	9.297.750	14.256.550	1900,00	1150,00	750,00
Smart TV LED Full HD 55'	4250	12738	45	63	1,06%	0,49%	25.476.000	9.553.500	15.922.500	2000,00	1250,00	750,00
Câmera Coolpix L340	4496	13273	43	75	0,96%	0,57%	20.573.150	11.282.050	9.291.100	1550,00	700,00	850,00
Smart TV 50' 4K	4241	12732	41	74	0,97%	0,58%	33.103.200	11.458.800	21.644.400	2600,00	1700,00	900,00
Apple Watch	3995	11995	38	46	0,95%	0,38%	20.991.250	10.195.750	10.795.500	1750,00	900,00	850,00
Dell G7	4095	12387	38	42	0,93%	0,34%	68.128.500	28.490.100	39.638.400	5500,00	3200,00	2300,00
Moto Z	4345	13017	38	48	0,87%	0,37%	19.525.500	11.064.450	8.461.050	1500,00	650,00	850,00
Smart TV 75' 4K	4063	12056	27	28	0,66%	0,23%	62.691.200	20.495.200	42.196.000	5200,00	3500,00	1700,00
Galaxy S8	4370	12782					38.346.000	20.451.200	17.894.800	3000,00	1400,00	1600,00
iPhone 7	4303	12825					32.062.500	12.825.000	19.237.500	2500,00	1500,00	1000,00
Samsung Dual Core	4202	12753					19.129.500	12.115.350	7.014.150	1500,00	550,00	950,00
Total	100855	302517	1140	2037	1,13%	0,67%	707.372.450	322.912.350	384.460.100	2341,15	1272,77	1068,38

33 Mil

Máximo de Faturamento

700

Mínimo de Faturamento

56 Mil

Total de Vendas Após 2017

34 Mil

Total de Vendas de Celulares

101 Mil

Total de Celulares Vendidos

113

Total de Devoluções Loja Rio

101 Mil

Total de Vendas

8

Total de Celulares Diferente...

1140

Total de Devoluções

29 Mil

Total de Vendas aos Fins de...

8

Total de Modelos Diferente...

Ano

Todos

Categoria	Total de Vendas
Câmera	12871
Celular	33821
Notebook	16585
Smart Watch	12196
Tablet	8593
Televisão	16789
Total	100855

Categoria	Total de Vendas de Celulares
Câmera	33821
Celular	33821
Notebook	33821
Smart Watch	33821
Tablet	33821
Televisão	33821
Total	33821








Loja	Total de Vendas de Celulares
Belo Horizonte	2340
Campinas	2677
Curitiba	2474
Fortaleza	2623
Goiânia	2391
Guarulhos	4520
Niterói	2619
Nova Iguaçu	2387
Porto Alegre	2366
Recife	2388
Rio de Janeiro	2370
Salvador	2310
São Paulo	2356
Total	33821

Idade PA	Total de Vendas de Celulares
20-29	6219
30-39	7826
40-49	6082
50-59	6201
60-69	5930
70 ou Mais	1563
Total	33821


Sexo	Total de Vendas de Celulares
Feminino	15661
Masculino	18160
Total	33821

Ano	Total de Vendas de Celulares
2012	2575
2013	2575
2014	2575
2015	2575
2016	2043
2017	2575
2018	3372
2019	3372
2020	2043
2021	3372
2022	3372
2023	3372
Total	33821

Produto	Total de Vendas de Celulares
Galaxy J8	4098
Galaxy S10	4273
Galaxy S8	4370
iPhone 6S	4106
iPhone 7	4303
iPhone XS	4297
Moto G7	4029
Moto Z	4345
Total	33821

Nome do Dia	Total de Vendas	Total de Devoluções
segunda-feira	 14471	160
quarta-feira	 14436	155
sábado	 14416	162
sexta-feira	 14406	166
domingo	 14402	163
quinta-feira	 14398	173
terça-feira	 14326	161
Total	100855	1140

Contagem de Nome Completo



Produto	Total de Vendas	Total de Vendas Absoluto	% das Vendas
Câmera Coolpix L340	4496	100855	4,46%
Galaxy S8	4370	100855	4,33%
iPad 32GB Wifi	4369	100855	4,33%
Moto Z	4345	100855	4,31%
Inspiron 15	4304	100855	4,27%
iPhone 7	4303	100855	4,27%
iPhone XS	4297	100855	4,26%
Galaxy S10	4273	100855	4,24%
Smart TV LED Full HD 55'	4250	100855	4,21%
Smart TV 50' 4K	4241	100855	4,21%
TV LED 32'	4235	100855	4,20%
Tablet M10 Android	4224	100855	4,19%
Câmera Digital Sony Cyber	4209	100855	4,17%
Samsung Dual Core	4202	100855	4,17%
Câmera Digital Rebel T6	4166	100855	4,13%
Smart Watch Galaxy	4127	100855	4,09%
iPhone 6S	4106	100855	4,07%
Galaxy J8	4098	100855	4,06%
Dell G7	4095	100855	4,06%
Smart Watch MI	4074	100855	4,04%
Smart TV 75' 4K	4063	100855	4,03%
Moto G7	4029	100855	3,99%
Apple Watch	3995	100855	3,96%
Aspire 5	3984	100855	3,95%
Total	100855	100855	100,00%

101 Mil

Total de Vendas

101 Mil

Total de Vendas Absoluto

Ano	% das Vendas
2018	9,91%
2019	9,91%
2021	9,91%
2022	9,91%
2023	9,91%
2012	7,69%
2013	7,69%
2014	7,69%
2015	7,69%
2017	7,69%
2016	5,99%
2020	5,99%
Total	100,00%

Início do Mês	% das Vendas
quinta-feira, 1 de novembro de 2018	1,19%
sexta-feira, 1 de novembro de 2019	1,19%
segunda-feira, 1 de novembro de 2021	1,19%
terça-feira, 1 de novembro de 2022	1,19%
quarta-feira, 1 de novembro de 2023	1,19%
sábado, 1 de dezembro de 2018	1,16%
domingo, 1 de dezembro de 2019	1,16%
quarta-feira, 1 de dezembro de 2021	1,16%
quinta-feira, 1 de dezembro de 2022	1,16%
sexta-feira, 1 de dezembro de 2023	1,16%
segunda-feira, 1 de janeiro de 2018	1,08%
terça-feira, 1 de janeiro de 2019	1,08%
sexta-feira, 1 de janeiro de 2021	1,08%
sábado, 1 de janeiro de 2022	1,08%
domingo, 1 de janeiro de 2023	1,08%
domingo, 1 de julho de 2018	1,00%
segunda-feira, 1 de julho de 2019	1,00%
quinta-feira, 1 de julho de 2021	1,00%
sexta-feira, 1 de julho de 2022	1,00%
sábado, 1 de julho de 2023	1,00%
sábado, 1 de dezembro de 2012	0,96%
domingo, 1 de dezembro de 2013	0,96%
segunda-feira, 1 de dezembro de 2014	0,96%
terça-feira, 1 de dezembro de 2015	0,96%
sexta-feira, 1 de dezembro de 2017	0,96%
domingo, 1 de julho de 2012	0,92%
segunda-feira, 1 de julho de 2013	0,92%
Total	100,00%

Mês	% das Vendas
12	11,90%
11	11,26%
1	11,21%
7	10,92%
9	8,38%
4	7,78%
5	7,74%
10	6,86%
8	6,62%
3	5,92%
2	5,73%
6	5,68%
Total	100,00%

Categoria	% das Vendas
Celular	33,53%
Televisão	16,65%
Notebook	16,44%
Câmera	12,76%
Smart Watch	12,09%
Total	100,00%

Idade PA	% das Vendas
30-39	23,13%
40-49	18,22%
50-59	18,17%
20-29	18,03%
60-69	17,97%
70 ou Mais	4,48%
Total	100,00%

Sexo	% das Vendas
Feminino	45,75%
Masculino	54,25%
Total	100,00%

Loja	% das Vendas
Belo Horizonte	7,12%
Campinas	7,24%
Curitiba	7,37%
Fortaleza	7,16%
Goiânia	7,34%
Total	100,00%

1140
Total de Devoluções

1140
Total de Devoluções
Absoluto

Produto	Total de Devoluções	Total de Devoluções Absoluto	% das Devoluções
Apple Watch	38	1140	3,33%
Aspire 5	46	1140	4,04%
Câmera Coolpix L340	43	1140	3,77%
Câmera Digital Rebel T6	54	1140	4,74%
Câmera Digital Sony Cyber	58	1140	5,09%
Dell G7	38	1140	3,33%
Galaxy J8	59	1140	5,18%
Galaxy S10	48	1140	4,21%
Galaxy S8		1140	
Inspiron 15	50	1140	4,39%
iPad 32GB Wifi	54	1140	4,74%
iPhone 6S	46	1140	4,04%
iPhone 7		1140	
iPhone XS	52	1140	4,56%
Moto G7	87	1140	7,63%
Moto Z	38	1140	3,33%
Samsung Dual Core		1140	
Smart TV 50' 4K	41	1140	3,60%
Smart TV 75' 4K	27	1140	2,37%
Smart TV LED Full HD 55'	45	1140	3,95%
Smart Watch Galaxy	59	1140	5,18%
Smart Watch MI	92	1140	8,07%
Tablet M10 Android	102	1140	8,95%
TV LED 32'	63	1140	5,53%
Total	1140	1140	100,00%

Loja	% das Devoluções	% de Devoluções
São Paulo	10,00%	1,62%
Rio de Janeiro	9,91%	1,62%
Curitiba	8,60%	1,32%
Goiânia	8,42%	1,30%
Nova Iguaçu	8,25%	1,31%
Recife	7,98%	1,21%
Salvador	7,89%	1,23%
Belo Horizonte	7,72%	1,23%
Campinas	7,72%	1,20%
Porto Alegre	7,63%	1,21%
Fortaleza	5,70%	0,90%
Guarulhos	5,35%	0,44%
Niterói	4,82%	0,76%
Total	100,00%	1,13%

7,01 Mil

Média de Faturamento

35 Mil

Total de Vendas Acima da Média de ...

2,34 Mil

Média de Preços

7,01 Mil

Média Absoluta de Faturamento

35 Mil

Total de Vendas Acima da Média de ...

2,34 Mil

Média Absoluta de Preços

Loja	Média de Faturamento	Média Absoluta de Faturamento
Belo Horizonte	7.231,36	7.013,76
Campinas	7.132,00	7.013,76
Curitiba	6.925,04	7.013,76
Fortaleza	7.219,24	7.013,76
Goiânia	6.963,72	7.013,76
Guarulhos	7.034,49	7.013,76
Niterói	6.764,72	7.013,76
Nova Iguaçu	7.104,13	7.013,76
Porto Alegre	7.075,56	7.013,76
Recife	7.094,14	7.013,76
Rio de Janeiro	7.103,18	7.013,76
Salvador	6.788,59	7.013,76
São Paulo	6.723,20	7.013,76
Total	7.013,76	7.013,76

34 Mil

Total de Vendas High Ticket

707 Mi

Total de Faturamento

7,01 Mil

Média de Faturamento

33 Mil

Máximo de Faturamento

4,91 Mi

Média de Faturamento M...

707 Mi

Total de Faturamento 2

7,01 Mil

Média de Faturamento 2

33 Mil

Máximo de Faturamento 2

4,91 ...

Média de Faturame...

58,95 Mi

Média de Faturamento Anual

58,95 Mi

Média de Faturamento Anual 2

700

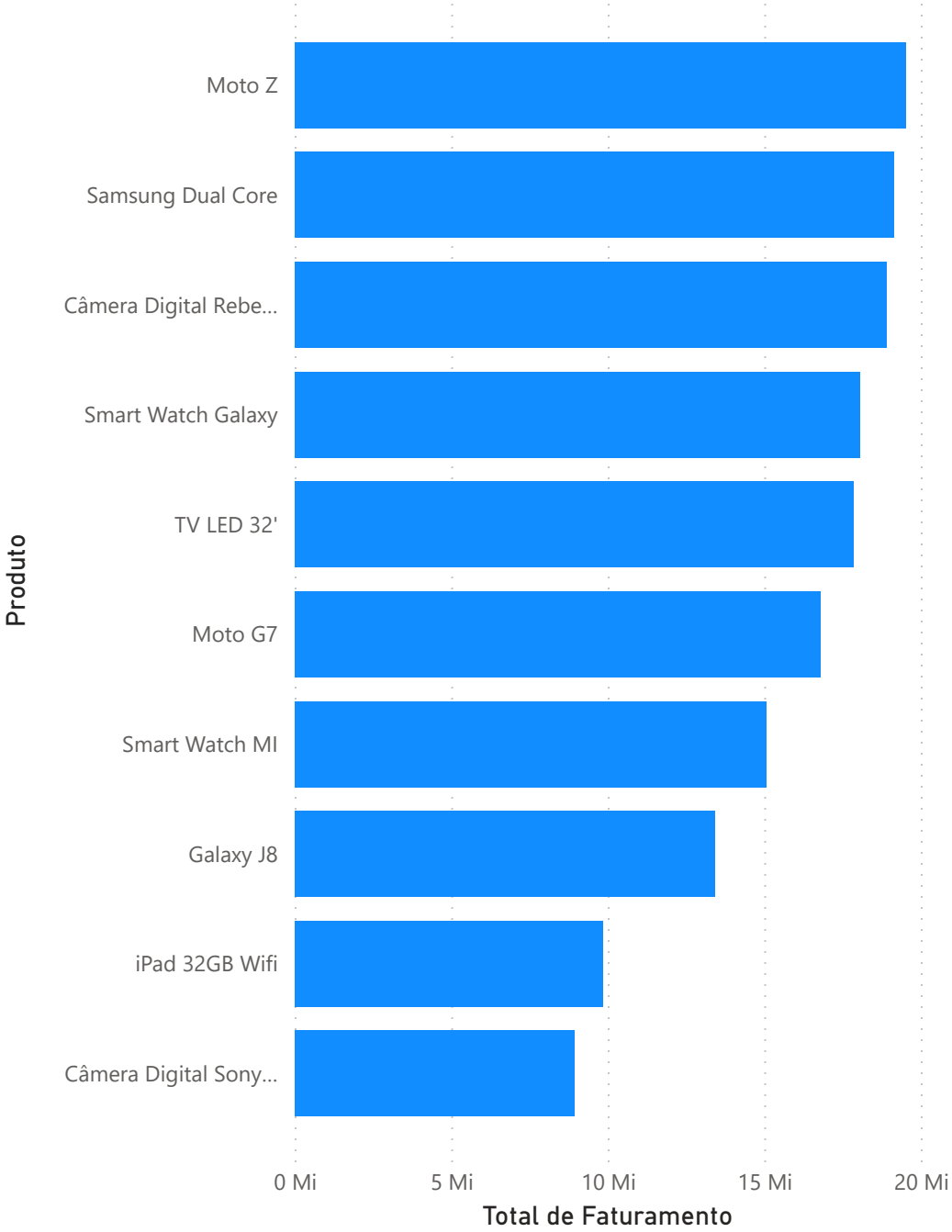
Mínimo de Faturamento

700

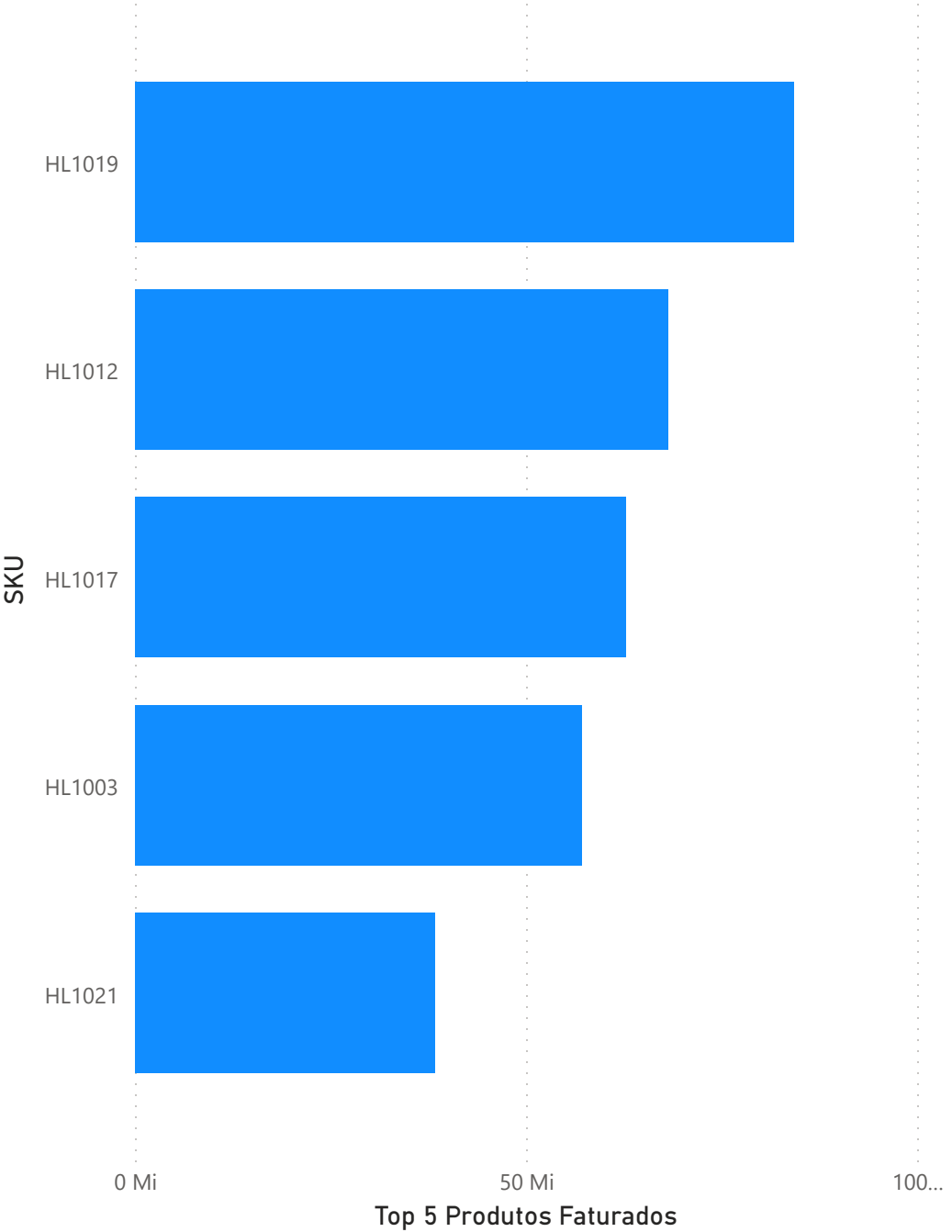
Mínimo de Faturamento 2

Produto	Total de Vendas	Ranking de Produtos
Câmera Coolpix L340	4496	1
Galaxy S8	4370	2
iPad 32GB Wifi	4369	3
Moto Z	4345	4
Inspiron 15	4304	5
iPhone 7	4303	6
iPhone XS	4297	7
Galaxy S10	4273	8
Smart TV LED Full HD 55'	4250	9
Smart TV 50' 4K	4241	10
TV LED 32'	4235	11
Tablet M10 Android	4224	12
Câmera Digital Sony Cyber	4209	13
Samsung Dual Core	4202	14
Câmera Digital Rebel T6	4166	15
Smart Watch Galaxy	4127	16
iPhone 6S	4106	17
Galaxy J8	4098	18
Dell G7	4095	19
Smart Watch MI	4074	20
Smart TV 75' 4K	4063	21
Moto G7	4029	22
Apple Watch	3995	23
Aspire 5	3984	24
Total	100855	1

Total de Faturamento por Produto



Top 5 Produtos Faturados por SKU



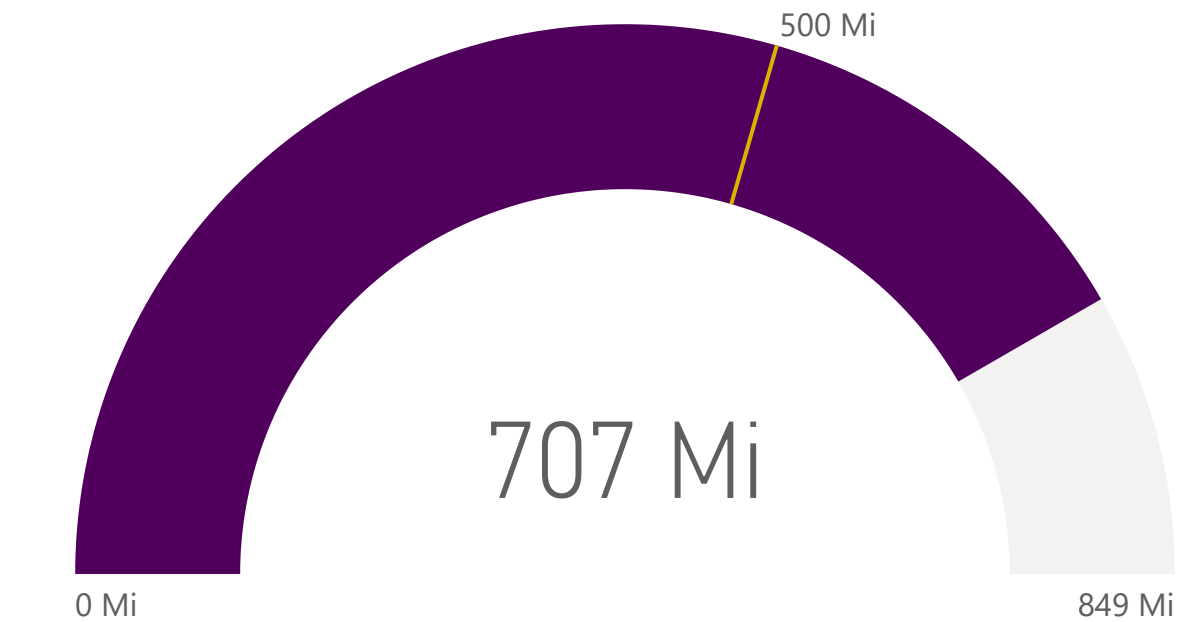
Início do Mês	Total de Faturamento	Faturamento Acumulado do Ano
domingo, 1 de janeiro de 2012	6.474.200	6474200
quarta-feira, 1 de fevereiro de 2012	3.228.100	9702300
quinta-feira, 1 de março de 2012	2.418.550	12120850
domingo, 1 de abril de 2012	3.742.100	15862950
terça-feira, 1 de maio de 2012	4.096.800	19959750
sexta-feira, 1 de junho de 2012	3.074.600	23034350
domingo, 1 de julho de 2012	6.711.350	29745700
quarta-feira, 1 de agosto de 2012	3.891.600	33637300
sábado, 1 de setembro de 2012	4.617.450	38254750
segunda-feira, 1 de outubro de 2012	3.638.000	41892750
quinta-feira, 1 de novembro de 2012	5.889.600	47782350
sábado, 1 de dezembro de 2012	6.851.350	54633700
terça-feira, 1 de janeiro de 2013	6.474.200	6474200
sexta-feira, 1 de fevereiro de 2013	3.228.100	9702300
sexta-feira, 1 de março de 2013	2.418.550	12120850
segunda-feira, 1 de abril de 2013	3.742.100	15862950
quarta-feira, 1 de maio de 2013	4.096.800	19959750
sábado, 1 de junho de 2013	3.074.600	23034350
segunda-feira, 1 de julho de 2013	6.711.350	29745700
quinta-feira, 1 de agosto de 2013	3.891.600	33637300
domingo, 1 de setembro de 2013	4.617.450	38254750
terça-feira, 1 de outubro de 2013	3.638.000	41892750
sexta-feira, 1 de novembro de 2013	5.889.600	47782350
domingo, 1 de dezembro de 2013	6.851.350	54633700
quarta-feira, 1 de janeiro de 2014	6.474.200	6474200
sábado, 1 de fevereiro de 2014	3.228.100	9702300
sábado, 1 de março de 2014	2.418.550	12120850
terça-feira, 1 de abril de 2014	3.742.100	15862950
quinta-feira, 1 de maio de 2014	4.096.800	19959750
domingo, 1 de junho de 2014	3.074.600	23034350
terça-feira, 1 de julho de 2014	6.711.350	29745700
sexta-feira, 1 de agosto de 2014	3.891.600	33637300
Total	707.372.450	69635750

Data	Total de Faturamento	Faturamento Acumulado do Ano
domingo, 1 de janeiro de 2012	239.700	239700
segunda-feira, 2 de janeiro de 2012	231.900	471600
terça-feira, 3 de janeiro de 2012	177.450	649050
quarta-feira, 4 de janeiro de 2012	135.550	784600
quinta-feira, 5 de janeiro de 2012	302.950	1087550
sexta-feira, 6 de janeiro de 2012	168.150	1255700
sábado, 7 de janeiro de 2012	181.700	1437400
domingo, 8 de janeiro de 2012	285.250	1722650
segunda-feira, 9 de janeiro de 2012	161.200	1883850
terça-feira, 10 de janeiro de 2012	171.150	2055000
quarta-feira, 11 de janeiro de 2012	217.700	2272700
quinta-feira, 12 de janeiro de 2012	167.800	2440500
sexta-feira, 13 de janeiro de 2012	217.600	2658100
sábado, 14 de janeiro de 2012	153.850	2811950
domingo, 15 de janeiro de 2012	224.200	3036150
segunda-feira, 16 de janeiro de 2012	302.900	3339050
terça-feira, 17 de janeiro de 2012	160.400	3499450
quarta-feira, 18 de janeiro de 2012	205.000	3704450
quinta-feira, 19 de janeiro de 2012	180.300	3884750
sexta-feira, 20 de janeiro de 2012	246.250	4131000
sábado, 21 de janeiro de 2012	214.900	4345900
domingo, 22 de janeiro de 2012	237.800	4583700
segunda-feira, 23 de janeiro de 2012	236.350	4820050
terça-feira, 24 de janeiro de 2012	243.600	5063650
quarta-feira, 25 de janeiro de 2012	240.900	5304550
quinta-feira, 26 de janeiro de 2012	207.850	5512400
sexta-feira, 27 de janeiro de 2012	217.500	5729900
sábado, 28 de janeiro de 2012	176.250	5906150
domingo, 29 de janeiro de 2012	174.600	6080750
segunda-feira, 30 de janeiro de 2012	163.750	6244500
terça-feira, 31 de janeiro de 2012	229.700	6474200
quarta-feira, 1 de fevereiro de 2012	113.000	6587200
Total	707.372.450	69635750

Data	Total de Vendas	Total de Vendas Acumuladas ao Mês
domingo, 1 de janeiro de 2012	33	33
segunda-feira, 2 de janeiro de 2012	30	63
terça-feira, 3 de janeiro de 2012	31	94
quarta-feira, 4 de janeiro de 2012	15	109
quinta-feira, 5 de janeiro de 2012	39	148
sexta-feira, 6 de janeiro de 2012	22	170
sábado, 7 de janeiro de 2012	28	198
domingo, 8 de janeiro de 2012	42	240
segunda-feira, 9 de janeiro de 2012	29	269
terça-feira, 10 de janeiro de 2012	26	295
quarta-feira, 11 de janeiro de 2012	29	324
quinta-feira, 12 de janeiro de 2012	24	348
sexta-feira, 13 de janeiro de 2012	31	379
sábado, 14 de janeiro de 2012	25	404
domingo, 15 de janeiro de 2012	31	435
segunda-feira, 16 de janeiro de 2012	32	467
terça-feira, 17 de janeiro de 2012	19	486
quarta-feira, 18 de janeiro de 2012	28	514
quinta-feira, 19 de janeiro de 2012	29	543
sexta-feira, 20 de janeiro de 2012	35	578
sábado, 21 de janeiro de 2012	33	611
domingo, 22 de janeiro de 2012	32	643
segunda-feira, 23 de janeiro de 2012	36	679
terça-feira, 24 de janeiro de 2012	33	712
quarta-feira, 25 de janeiro de 2012	32	744
quinta-feira, 26 de janeiro de 2012	27	771
sexta-feira, 27 de janeiro de 2012	28	799
sábado, 28 de janeiro de 2012	33	832
domingo, 29 de janeiro de 2012	25	857
segunda-feira, 30 de janeiro de 2012	30	887
terça-feira, 31 de janeiro de 2012	31	918
quarta-feira, 1 de fevereiro de 2012	19	19
quinta-feira, 2 de fevereiro de 2012	15	34
Total	100855	1170

Início do Mês	Total de Faturamento	Faturamento do Mês Anterior	Meta de Faturamento Mensal	Diferença de Faturamento
domingo, 1 de janeiro de 2012	6.474.200			6.474.200,00
domingo, 1 de julho de 2012	6.711.350	3.074.600	3.228.330,00	3.483.020,00
segunda-feira, 1 de julho de 2013	6.711.350	3.074.600	3.228.330,00	3.483.020,00
terça-feira, 1 de julho de 2014	6.711.350	3.074.600	3.228.330,00	3.483.020,00
quarta-feira, 1 de julho de 2015	6.711.350	3.074.600	3.228.330,00	3.483.020,00
sábado, 1 de julho de 2017	6.711.350	3.074.600	3.228.330,00	3.483.020,00
domingo, 1 de julho de 2018	7.144.650	3.613.550	3.794.227,50	3.350.422,50
segunda-feira, 1 de julho de 2019	7.144.650	3.613.550	3.794.227,50	3.350.422,50
quinta-feira, 1 de julho de 2021	7.144.650	3.613.550	3.794.227,50	3.350.422,50
sexta-feira, 1 de julho de 2022	7.144.650	3.613.550	3.794.227,50	3.350.422,50
sábado, 1 de julho de 2023	7.144.650	3.613.550	3.794.227,50	3.350.422,50
quinta-feira, 1 de novembro de 2018	8.169.150	4.961.500	5.209.575,00	2.959.575,00
sexta-feira, 1 de novembro de 2019	8.169.150	4.961.500	5.209.575,00	2.959.575,00
segunda-feira, 1 de novembro de 2021	8.169.150	4.961.500	5.209.575,00	2.959.575,00
terça-feira, 1 de novembro de 2022	8.169.150	4.961.500	5.209.575,00	2.959.575,00
quarta-feira, 1 de novembro de 2023	8.169.150	4.961.500	5.209.575,00	2.959.575,00
sexta-feira, 1 de janeiro de 2021	7.606.250	4.792.000	5.031.600,00	2.574.650,00
quinta-feira, 1 de novembro de 2012	5.889.600	3.638.000	3.819.900,00	2.069.700,00
sexta-feira, 1 de novembro de 2013	5.889.600	3.638.000	3.819.900,00	2.069.700,00
sábado, 1 de novembro de 2014	5.889.600	3.638.000	3.819.900,00	2.069.700,00
domingo, 1 de novembro de 2015	5.889.600	3.638.000	3.819.900,00	2.069.700,00
quarta-feira, 1 de novembro de 2017	5.889.600	3.638.000	3.819.900,00	2.069.700,00
domingo, 1 de janeiro de 2017	6.474.200	4.792.000	5.031.600,00	1.442.600,00
terça-feira, 1 de novembro de 2016	4.272.150	2.828.500	2.969.925,00	1.302.225,00
domingo, 1 de novembro de 2020	4.272.150	2.828.500	2.969.925,00	1.302.225,00
domingo, 1 de abril de 2012	3.742.100	2.418.550	2.539.477,50	1.202.622,50
segunda-feira, 1 de abril de 2013	3.742.100	2.418.550	2.539.477,50	1.202.622,50
terça-feira, 1 de abril de 2014	3.742.100	2.418.550	2.539.477,50	1.202.622,50
quarta-feira, 1 de abril de 2015	3.742.100	2.418.550	2.539.477,50	1.202.622,50
sábado, 1 de abril de 2017	3.742.100	2.418.550	2.539.477,50	1.202.622,50
sexta-feira, 1 de julho de 2016	4.808.750	3.497.650	3.672.532,50	1.136.217,50
quarta-feira, 1 de julho de 2020	4.808.750	3.497.650	3.672.532,50	1.136.217,50
quinta-feira, 1 de março de 2018	4.800.350	3.710.050	3.895.552,50	904.797,50
Total	707.372.450	699.247.450	734.209.822,50	-26.837.372,50

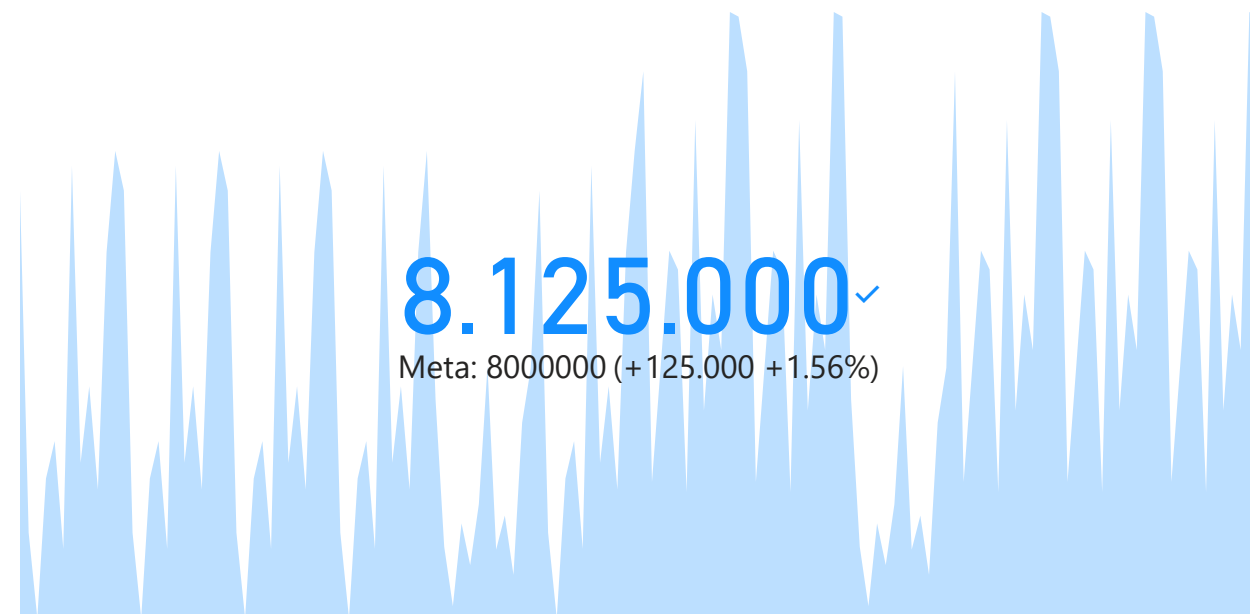
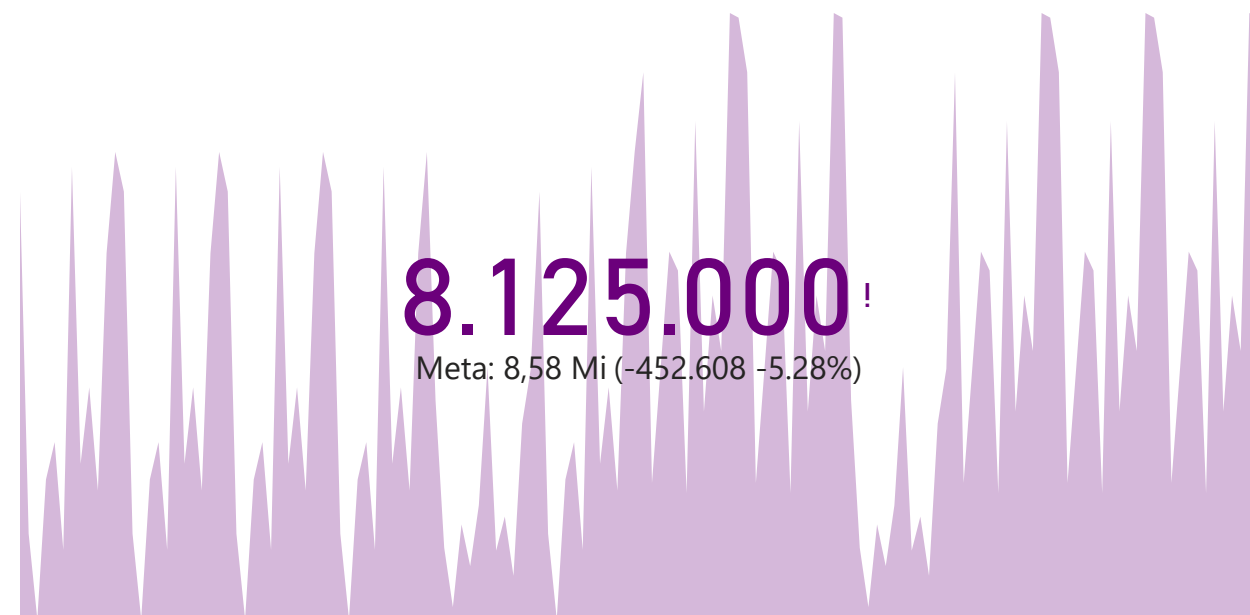
Data	Total de Faturamento	15 Dias de Faturamento
domingo, 1 de janeiro de 2012	239.700	<div></div>
segunda-feira, 2 de janeiro de 2012	231.900	<div></div>
terça-feira, 3 de janeiro de 2012	177.450	<div></div>
quarta-feira, 4 de janeiro de 2012	135.550	<div></div>
quinta-feira, 5 de janeiro de 2012	302.950	<div></div>
sexta-feira, 6 de janeiro de 2012	168.150	<div></div>
sábado, 7 de janeiro de 2012	181.700	<div></div>
domingo, 8 de janeiro de 2012	285.250	<div></div>
segunda-feira, 9 de janeiro de 2012	161.200	<div></div>
terça-feira, 10 de janeiro de 2012	171.150	<div></div>
quarta-feira, 11 de janeiro de 2012	217.700	<div></div>
quinta-feira, 12 de janeiro de 2012	167.800	<div></div>
sexta-feira, 13 de janeiro de 2012	217.600	<div></div>
sábado, 14 de janeiro de 2012	153.850	<div></div>
domingo, 15 de janeiro de 2012	224.200	<div></div>
segunda-feira, 16 de janeiro de 2012	302.900	<div></div>
terça-feira, 17 de janeiro de 2012	160.400	<div></div>
quarta-feira, 18 de janeiro de 2012	205.000	<div></div>
quinta-feira, 19 de janeiro de 2012	180.300	<div></div>
sexta-feira, 20 de janeiro de 2012	246.250	<div></div>
sábado, 21 de janeiro de 2012	214.900	<div></div>
domingo, 22 de janeiro de 2012	237.800	<div></div>
segunda-feira, 23 de janeiro de 2012	236.350	<div></div>
terça-feira, 24 de janeiro de 2012	243.600	<div></div>
quarta-feira, 25 de janeiro de 2012	240.900	<div></div>
quinta-feira, 26 de janeiro de 2012	207.850	<div></div>
sexta-feira, 27 de janeiro de 2012	217.500	<div></div>
Total	707.372.450	



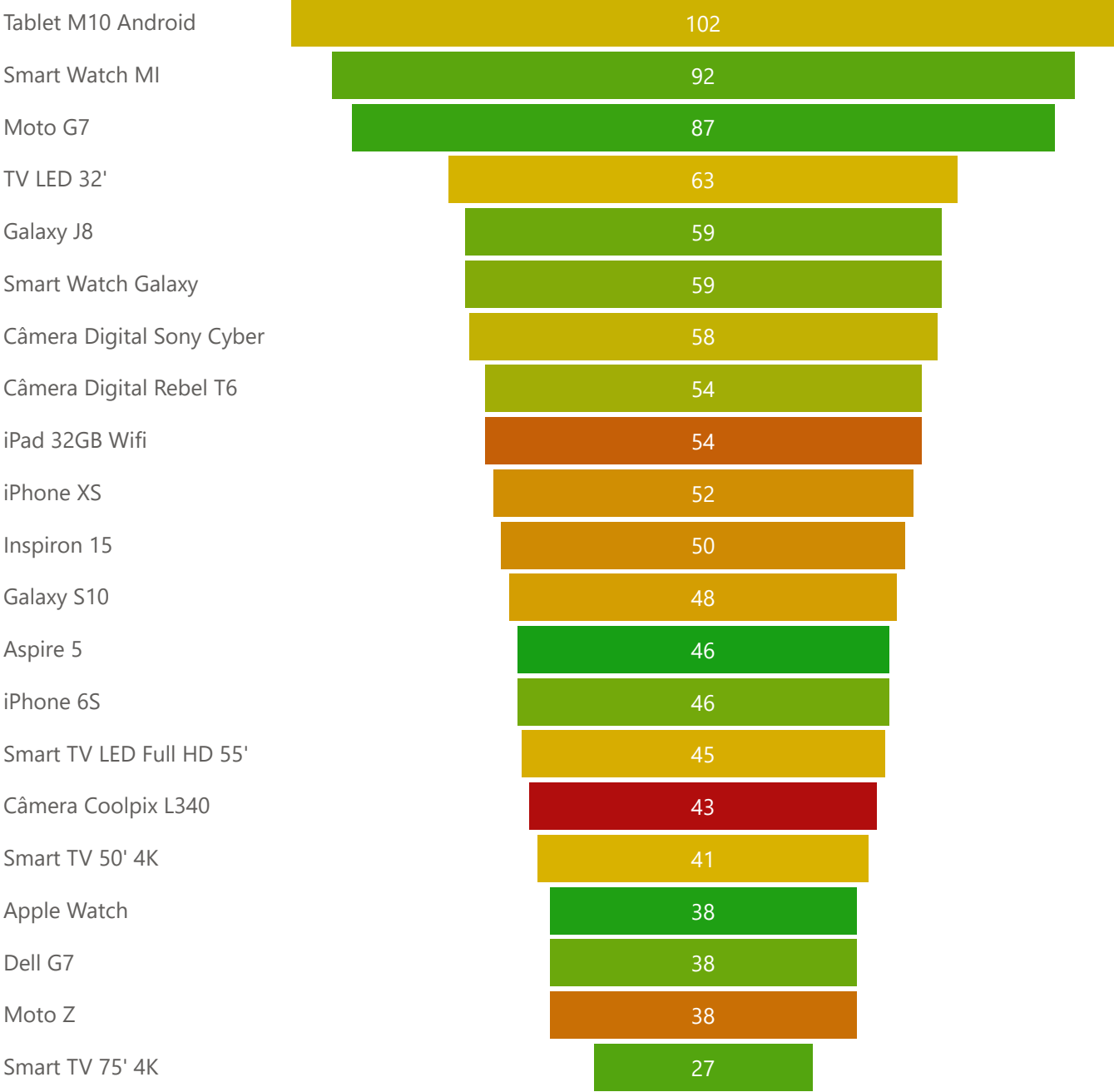
Início do Mês

Total de Faturamento

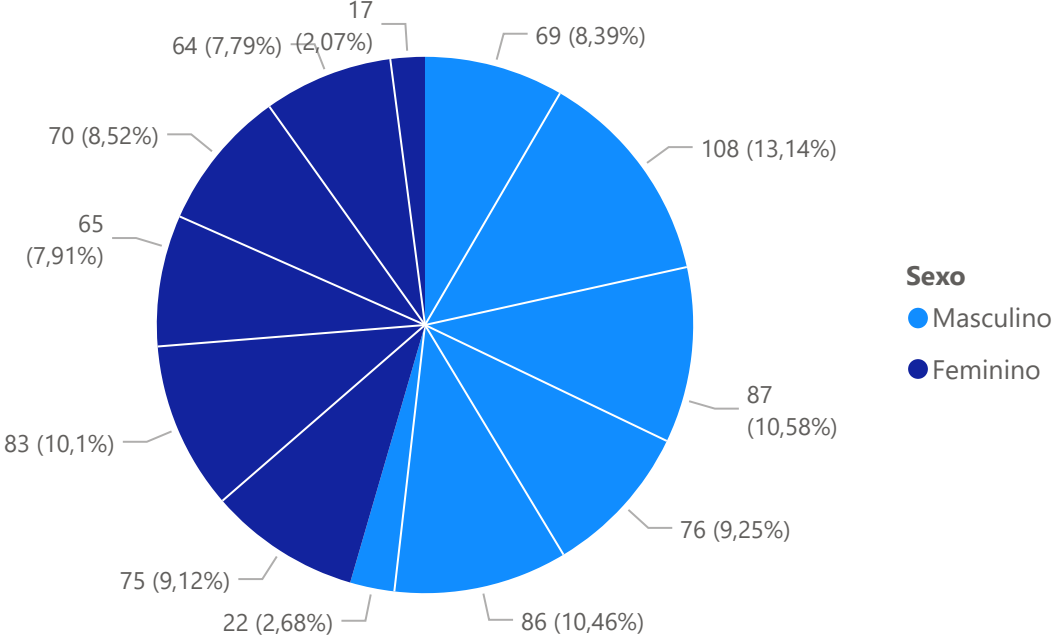
domingo, 1 de janeiro de 2012	6.474.200
quarta-feira, 1 de fevereiro de 2012	3.228.100
quinta-feira, 1 de março de 2012	2.418.550
domingo, 1 de abril de 2012	3.742.100
terça-feira, 1 de maio de 2012	4.096.800
sexta-feira, 1 de junho de 2012	3.074.600
domingo, 1 de julho de 2012	6.711.350
quarta-feira, 1 de agosto de 2012	3.891.600
sábado, 1 de setembro de 2012	4.617.450
segunda-feira, 1 de outubro de 2012	3.638.000
quinta-feira, 1 de novembro de 2012	5.889.600
sábado, 1 de dezembro de 2012	6.851.350
terça-feira, 1 de janeiro de 2013	6.474.200
sexta-feira, 1 de fevereiro de 2013	3.228.100
sexta-feira, 1 de março de 2013	2.418.550
segunda-feira, 1 de abril de 2013	3.742.100
quarta-feira, 1 de maio de 2013	4.096.800
Total	707.372.450



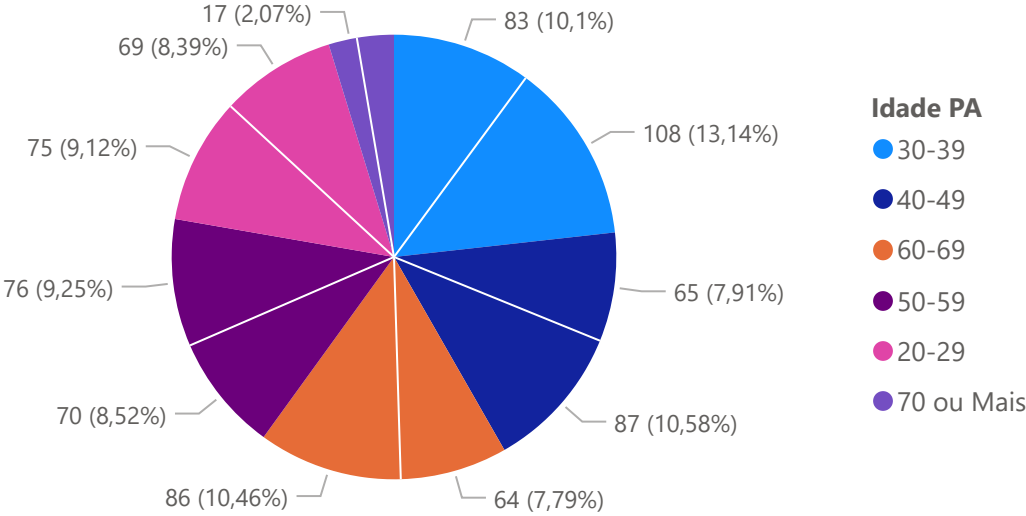
Total de Devoluções, Total de Vendas e Total de Faturamento por Produto



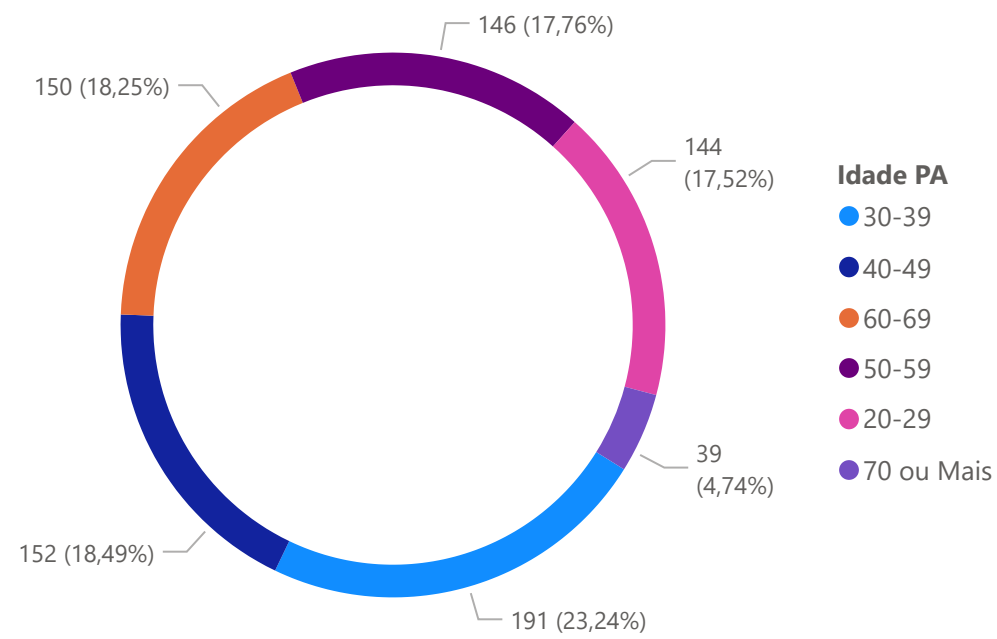
Contagem de Nome Completo por Sexo e Idade PA



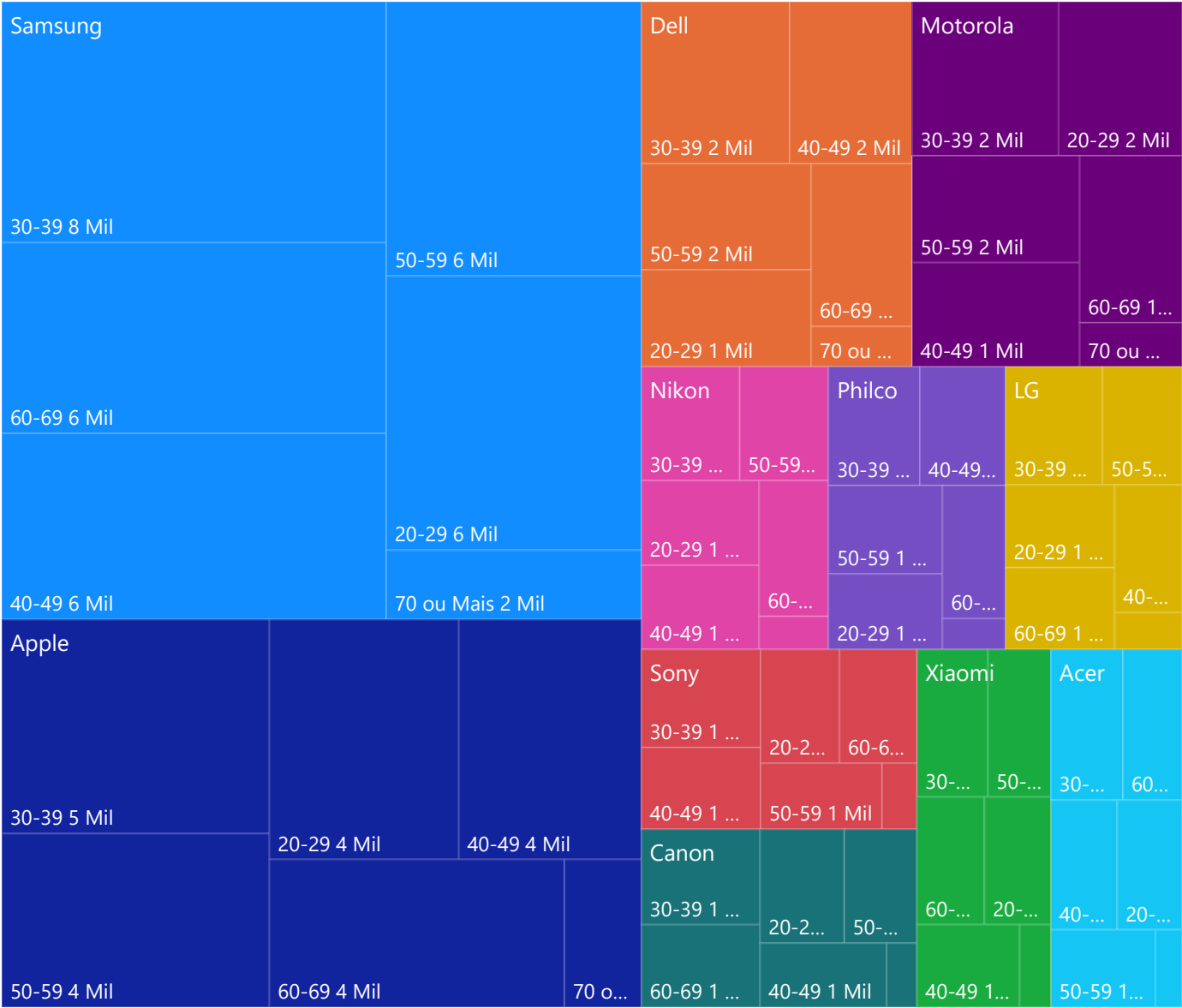
Contagem de Nome Completo por Idade PA e Sexo



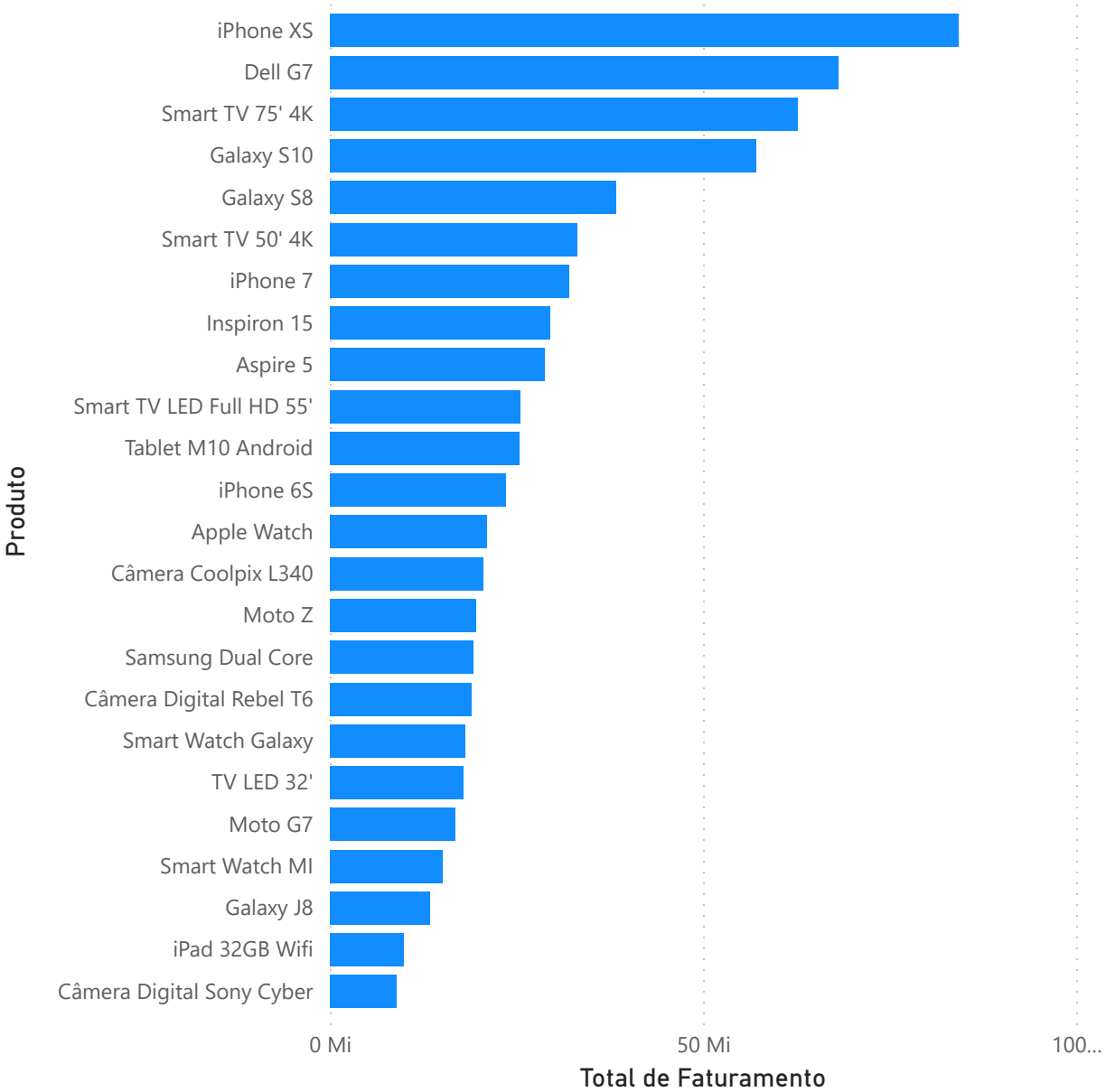
Contagem de Nome Completo por Idade PA



Total de Vendas por Marca e Idade PA



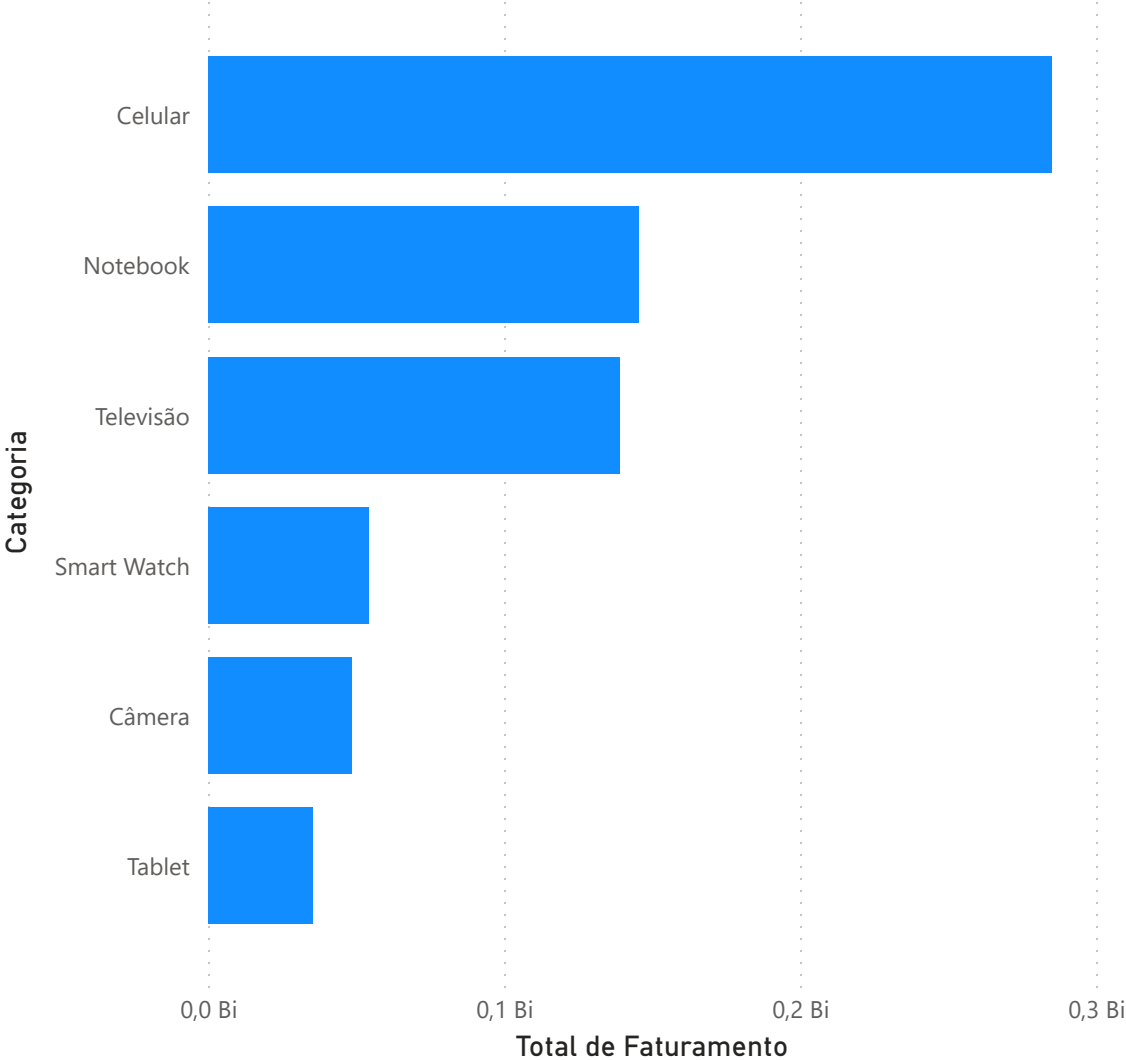
Total de Faturamento, Total de Devoluções e Total de Itens Devolvidos por Produto

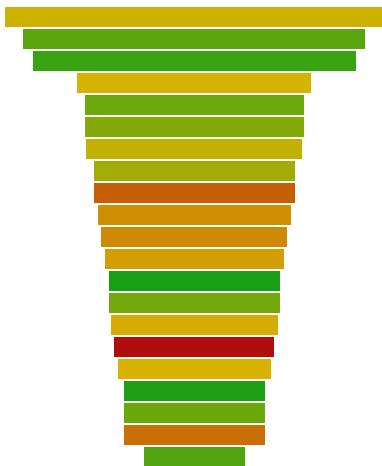
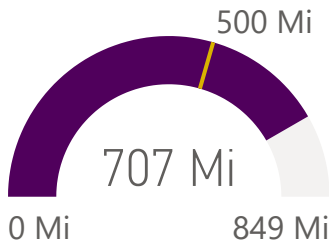


101 Mil

Total de Vendas

Total de Faturamento, Total de Devoluções e Total de Itens Devolvidos por Categoria





8.125.000!

Meta: 8,58 Mi (-452.608 -5.28%)

