

2021-1

Grade

5

実用英語技能検定

主催：公益財団法人 日本英語検定協会

後援：文部科学省

5 級

2021 年 5 月 30 日(日) 実施

■ 試験時間

筆記試験 (25分)

リスニングテスト (約22分)

■ 注意事項

- 試験開始まで、この問題冊子を開いてはいけません。
- 解答は、HB の黒鉛筆かシャープペンシルを使用して解答用紙(マークシート)に記入してください。解答用紙以外に記入した解答は、すべて無効となります。問題冊子にはメモをしてもかまいませんが、後で解答用紙に解答を書き写す時間はありません。
- 問題内容に関する質問は一切受け付けません。
- 不正行為をした場合は、答案は無効となります。
- 他の受験者に迷惑をかける行為を禁じます。
- リスニングテストの準備時間、およびリスニングテスト中に教室外へ出た場合は、その後教室に戻りテストを受けることはできません。
- 携帯電話などは必ず電源を切ってカバンにしまい、絶対に使用しないでください。
- 電子機器(ウェアラブル端末を含む)の使用を禁じます。
- 携帯電話などの着信音・バイブ音、その他試験を妨げる音を生じさせた場合は、失格とすることがあります。
- 試験終了後、問題冊子は持ち帰ってください。
- 採点結果等については、一切異議申し立てはできません。
- この試験問題の複製(コピー)を禁じます。また、この試験問題の一部または全部を協会の許可なく他に伝えたり、漏えい(インターネット上に掲載することを含みます)することを禁じます。

英検ウェブサイト上での合否結果閲覧について

英検協会が運営する「英ナビ!」サイトと連携した新しい合否閲覧サービスをご案内します。従来のサービスより快適に合否結果を閲覧いただけます。

一次試験の合否結果閲覧は6/14(月) 19:00 から開始となります。合否結果の公開時間は級別に異なります。

なお、新サービスをご利用いただくためには「英ナビ!」への会員登録が必要です。英検対策に役立つサービスを提供している「英ナビ!」を是非ご利用ください。

(<https://www.ei-navi.jp>)

【準会場で受験の方】

合否結果閲覧には、個人番号と暗証番号が必要です。

◆個人番号は解答用紙に記載されています。

◆暗証番号は自分で決めて解答用紙にマークした6桁の数字です。(6桁のみ有効)

※解答用紙の暗証番号が未設定・記入不備の場合、サービスは利用できません。成績表の到着をお待ちください。

※協会では個人番号・暗証番号に関するお問い合わせには一切お答えできません。この問題冊子に記入し、大切に保管してください。

【本会場で受験の方】

合否結果閲覧には、英検IDとパスワードが必要です。

◆英検IDは本人確認票に記載されています。

◆パスワードは本人確認票に記載されています。ネット申込の方は、申込時に使用したパスワードです。

※本人確認票は試験後も大切に保管してください。

*自分の学校や団体など(準会場)で受験する場合のみ記入してください。

個人番号																			
暗証番号																			
氏名																			



A1-50-1064A

英検

後援：文部科学省

こた きにゅう し かた
答えの記入（マーク）の仕方

こた もんだいさつ し きにゅう さいてん
 答えをこの問題冊子に記入しても採点され
 ません。必ず解答用紙（マークシート）の
 らん 欄をぬりつぶしてください。

れい こた ばあい
 (例) 答えが 3 の場合

解 答 欄				
問題番号	1	2	3	4
(1)	①	②	●	④
(2)	①	②	③	④

Grade 5

1

つぎ 次の (1) から (15) までの () に入れるのに最も適切なものを
 1, 2, 3, 4 の中から一つ選び、その番号のマーク欄をぬりつぶしなさい。

- (1) A: What is your ()?
 B: Kazumi Suzuki.
 1 hour 2 club 3 date 4 name
- (2) I know Judy. She can () French very well.
 1 see 2 drink 3 speak 4 open
- (3) A: Are your baseball shoes in your room, Mike?
 B: No, Mom. They're in my () at school.
 1 window 2 shop 3 locker 4 door
- (4) My sister usually plays tennis () Saturdays.
 1 by 2 on 3 with 4 at
- (5) My mother likes (). She has many pretty ones in the garden.
 1 sports 2 movies 3 schools 4 flowers
- (6) Let's begin today's class. Open your textbooks to () 22.
 1 chalk 2 ground 3 page 4 minute
- (7) Today is Wednesday. Tomorrow is ().
 1 Monday 2 Tuesday 3 Thursday 4 Friday

- (8) I usually read magazines () home.
1 of **2** on **3** with **4** at
- (9) *A* : It's ten o'clock, Jimmy. () to bed.
B : All right, Mom.
1 Go **2** Sleep **3** Do **4** Sit
- (10) *A* : Do you live () Tokyo?
B : Yes. It's a big city.
1 after **2** with **3** on **4** in
- (11) My brother usually () to his favorite songs after dinner.
1 helps **2** starts **3** teaches **4** listens
- (12) *A* : Where are your shoes, Ben?
B : They're over () by the door, Mom.
1 then **2** that **3** this **4** there
- (13) *A* : Ted! () read comic books in the classroom.
B : Sorry, Mr. Brown.
1 Don't **2** Aren't **3** Isn't **4** Doesn't
- (14) Ellen can () very well.
1 sing **2** sings **3** sang **4** singing
- (15) *A* : () your father a teacher, Karen?
B : Yes, he is.
1 Are **2** Is **3** Do **4** Can

つぎ
次の (16) から (20) までの会話について、() に入れるのに最も
てきせつ
適切なものを 1, 2, 3, 4 の中から一つ選び、その番号のマーク欄をぬりつ
なか ひと えら
ぶしなさい。

(16) *Mother* : () Sally?

Girl : Yes, let's eat.

1 Do you know her,

2 Are you ready for dinner,

3 Is it cold today,

4 When does it start,

(17) *Student* : How long is this bridge, Mr. Watson?

Teacher : ()

1 400 meters.

2 It's a bridge.

3 It's Saturday.

4 In the morning.

(18) *Boy* : Let's go hiking today.

Mother : () We can make some sandwiches.

1 You're tall.

2 Good idea.

3 You're welcome.

4 Yes, it is.

(19) *Girl* : Dad, where's my tennis racket?

Father : ()

1 Every weekend.

2 No, I'm not.

3 Under your bed.

4 I like sports.

(20) *Man* : Are you from Australia?

Woman : ()

1 Yes, I am.

2 Yes, I can.

3 Yes, it is.

4 Yes, it does.

3

つぎ
次の (21) から (25) までの日本文の意味を表すように ① から ④ までは並べ
かえて の中に入れなさい。そして、1 番目と 3 番目にくるものの
最も適切な組合せを 1, 2, 3, 4 の中から一つ選び、その番号のマーク欄を
ぬりつぶしなさい。※ただし、() の中では、文のはじめにくる語も
小文字になっています。

(21)

これは日本の地図です。

(① a map ② of ③ this ④ is)

1 番目 3 番目
 Japan.

1 ③ - ① 2 ④ - ① 3 ② - ③ 4 ② - ④

(22)

あなたのお父さんはピアノを弾きますか。

(① play ② does ③ your father ④ the piano)

1 番目 3 番目
 ?

1 ③ - ② 2 ④ - ② 3 ② - ① 4 ① - ④

(23)

お会いできてうれしいです、サリー。

(① to ② you ③ meet ④ nice)

1 番目 3 番目
 , Sally.

1 ② - ① 2 ③ - ② 3 ④ - ③ 4 ① - ④

(24)

図書館に 5 時に来てください。

(① come ② the library ③ at ④ to)

1 番目 3 番目
Please five.

1 ④ - ③ 2 ① - ③ 3 ③ - ② 4 ① - ②

(25)

あなたの猫は何歳ですか。

(① your cat ② how ③ is ④ old)

1 番目 3 番目
 ?

1 ② - ④ 2 ② - ③ 3 ① - ④ 4 ① - ③

Listening Test

5 級リスニングテストについて

① このテストには、第 1 部 から 第 3 部 まであります。


英文は二度放送されます。

第 1 部	イラストを参考にしなが ^{さんこう} ら英文 ^{えいぶん} と応答 ^{おうとう} を聞き、最も適切な応 ^{おう} 答 ^た を 1, 2, 3 の中から一つ選 ^{えら} びなさい。
第 2 部	対話 ^{たいわ} と質問 ^{しつもん} を聞き、その答 ^{こた} えとして最も適切なものを 1, 2, 3, 4 の中から一つ選 ^{えら} びなさい。
第 3 部	三つの英文 ^{えいぶん} を聞き、その中から絵 ^え の内容 ^{ないよう} を最もよく表 ^{あらわ} しているものを一つ選 ^{えら} びなさい。

② No. 25 のあと、10秒すると試験終了^{しけんしゅうりょう}の合図^{あいず}がありますので、筆記用具^{ひっきようぐ}を置いてください。

第 1 部


例題



No. 1



No. 2




No. 3



No. 4




No. 5



No. 6




No. 7



No. 8



No. 9



No. 10



Listening Test

だいぶ 第2部

- No. 11*
- 1** One hour.
 - 2** Two hours.
 - 3** Three hours.
 - 4** Four hours.
- No. 12*
- 1** A peach.
 - 2** A banana.
 - 3** Some pizza.
 - 4** Some bread.
- No. 13*
- 1** \$1.00.
 - 2** \$1.12.
 - 3** \$1.20.
 - 4** \$1.25.
- No. 14*
- 1** In April.
 - 2** In May.
 - 3** In June.
 - 4** In July.
- No. 15*
- 1** The boy.
 - 2** The boy's sister.
 - 3** The girl.
 - 4** The girl's sister.

だいぶ
第3部


No. 16



No. 17




No. 18



No. 19



No. 20



No. 21




Listening Test


No. 22



No. 23



No. 24



No. 25



■一次試験の結果について■

1) 英検ウェブサイトでの解答速報

<https://www.eiken.or.jp>

* 5月31日 13:00 以降

2) 結果通知方法

◆協会の指定した公開会場(本会場)で受験した場合

一次個人成績表に可否結果を記載して、6月22日までに送付します。未着の場合は6月22日以降に英検サービスセンター 03(3266)8311 (平日 9:30 ~ 17:00) までお問い合わせください(お問い合わせの際には個人番号もお知らせください)。

◆自分の学校や団体など(準会場)で受験した場合

一次個人成績表は6月22日までに申込責任者(学校の先生または団体の担当者の方)あてに送付します(個人あてには送付しません)。合格した方には合格証書と合格証明書もお送りしますので、申込責任者から受け取ってください。

3) 可否およびスコアの通知について

合格者には「合格」、不合格者には「不合格」で可否結果を通知します。また、技能別スコア、合格スコア、解答状況、技能別正答数也表示されます。なお、各技能は下記の大問により測定されます。

*「Reading」— 大問 [1] ~ [3] *「Listening」— 第1 ~ 3部

4級・5級スピーキングテストのお知らせ

4級・5級一次試験に申し込んだ方全員に、申し込み級と同一級のスピーキングテストの受験資格があります。スピーキングテストは対面式の面接ではなく、受験者個人又は団体が用意したコンピュータ端末を使って受験し、応答を録音する方式です。資格の認定(級の可否)は従来通り一次試験のみで判定します。

・スピーキングテストの受験に必要な「英検ID」と「パスワード」は、一次試験の結果通知の際、成績表に記載されます。

・受験開始日から1年以内にスピーキングテスト受験サイトにログインし、スピーキングテストを受験してください。

・スピーキングテストの結果は、受験後1か月を目途にウェブ上で閲覧できます。一次試験とは別に、スピーキングテストのみの可否が判定されます。

・スピーキングテストの受験にあたっては、「4級・5級スピーキングテスト受験規約」を遵守してください。受験開始日などの受験に関する詳しい情報は英検ウェブサイトの「4級・5級スピーキングテストのご紹介」をご覧ください。スピーキングテスト受験サイトにもこちらからアクセスできます。

4級・5級スピーキングテストのご紹介



<https://www.eiken.or.jp/eiken/exam/4s5s/>

注意事項

- ・団体申込の場合の受験者の個人情報は、団体申込責任者を通じて協会が取得します。また取得した個人情報は、英語検定業務の円滑な実施、合格者に対する「合格証明書」発行等のサービスの実施、および英語検定統計のために利用いたします。なお、業務運営に際し、委託先に預託することがあります。また、これ以外の目的に利用する場合は、皆様の同意を得た上で行います。
- ・団体申込の場合の受験者の可否結果は、原則として団体申込責任者宛に送付されます。また、志願者情報、および可否結果は団体申込責任者が知り得ることをご承知おきください。
- ・同一回と同じ級を重複して申し込みおよび受験することはありません。受験した場合は、両方とも失格になります。

英検

公益財団法人

日本英語検定協会