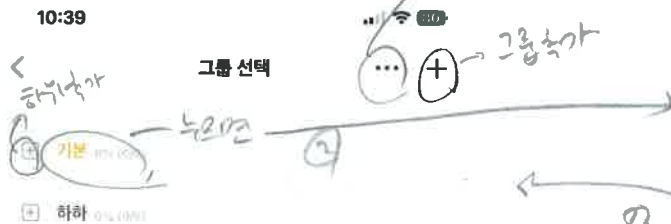


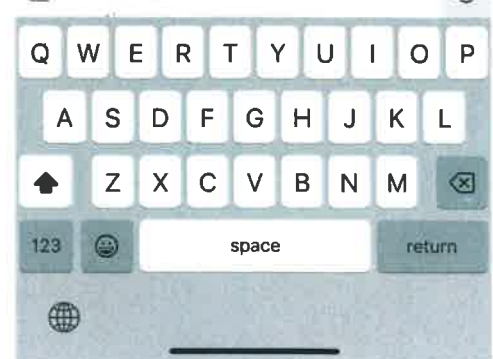
- Group 데이터는 불러옴.
- 처음 열때 기본값은 '기본'으로 함.


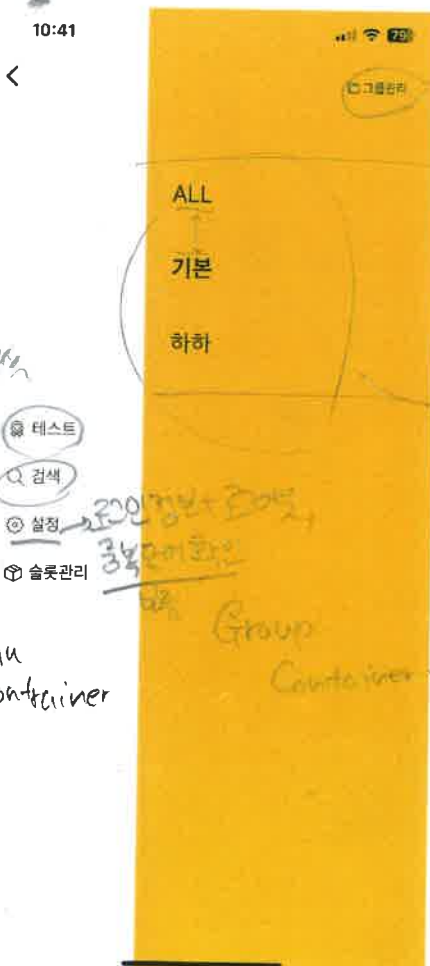
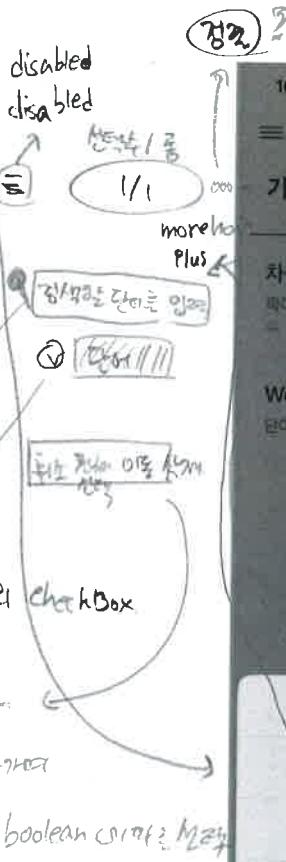
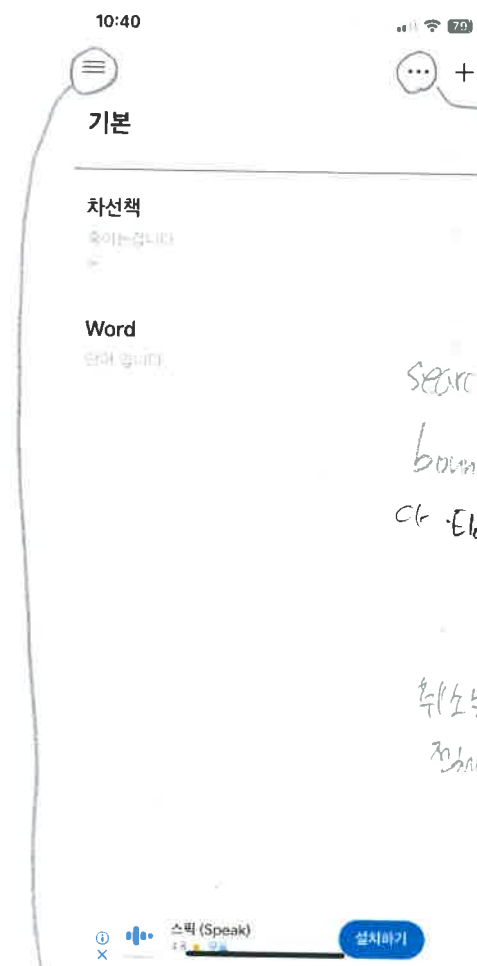
단어 섹터 제목은 클릭하면
그룹 두명이 나옴

group
word!
meanings!
speak
memo




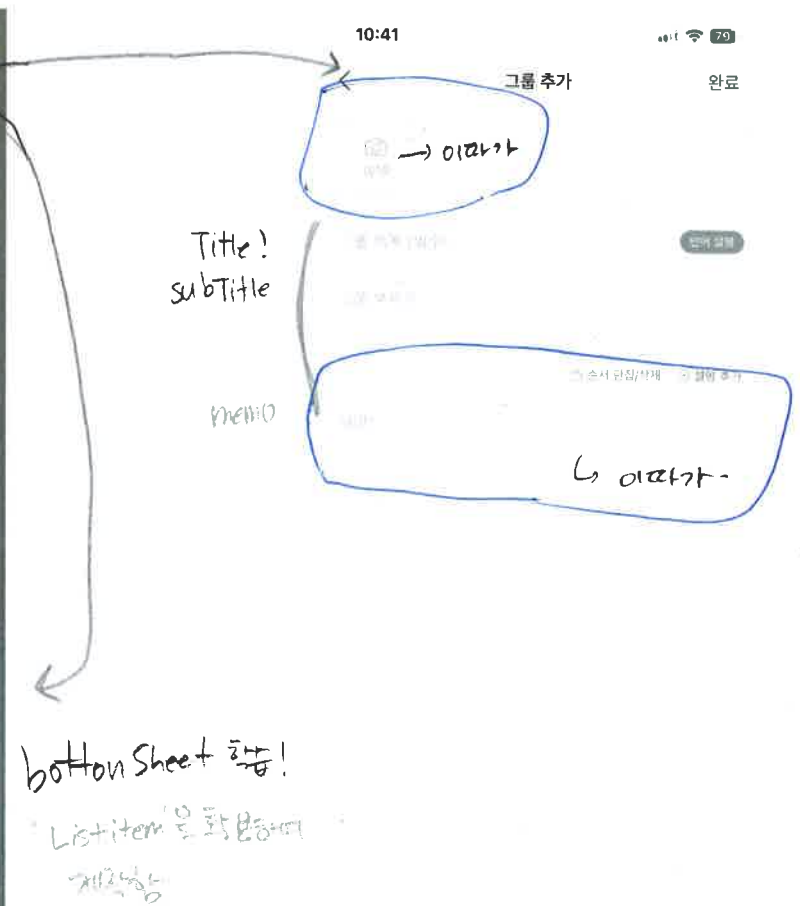
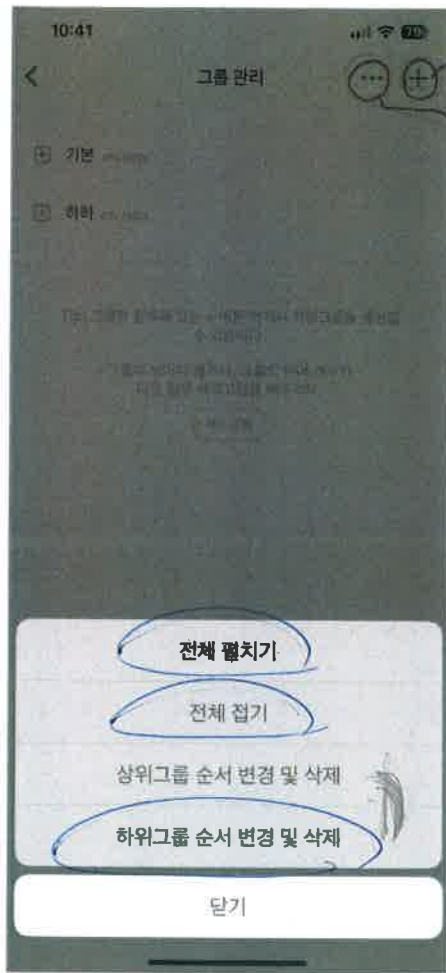
2쪽의 같은 데이터 ★
! params 부하해
choose : false or true
클릭하면 navigate 명령으로
이동
중복으로 들어감

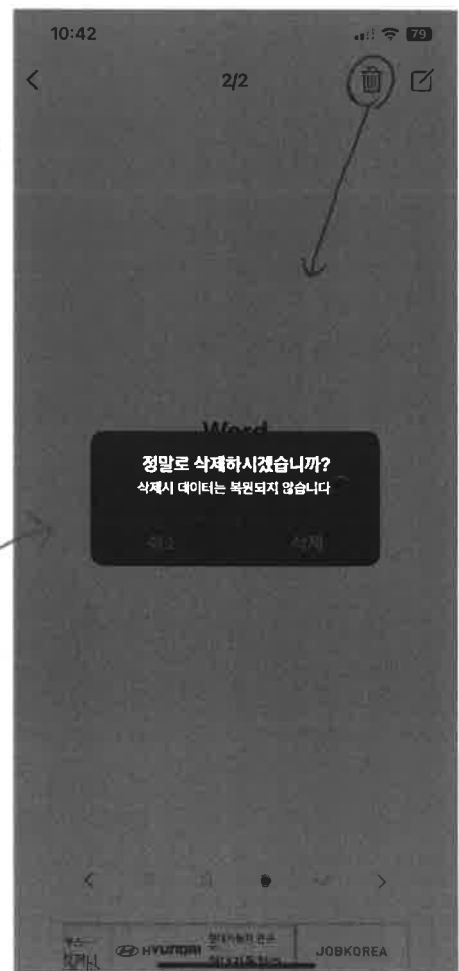






List Item. Accordion.
 can't 편집됨,
 boolean. [] 체크!
 map (value, index)

1. 삭제된 그룹은 선택하기
 2. 취소, 완료 상태바 버튼
 Checkbox 기능안됨





10:42



로그인 정보

- ① Email
- ② 이름 name
- ③ 비밀번호 (option)



게임 종료 화면

그림

제시 형태

문제 개수

난이도

전체 > First Item, chevron

자세히 > 보기

10 >

하 >

→ 누르면 다음 화면이 나옴
그림 - 선택

문제 개수 - 10, 20, 30, 40, 50, ...

10:43

1/2



이 버튼 누르면 테스트 결과가 나오네



차선택

의미를 입력하세요

button

pass → 인증하지 않고 통과시켜



10:42

Result

획득 EXP 280
정답률 100%

정답 2개 × 오답 0개 □ 일괄 변경

차선택

죽어는 겁이 없다

Word

죽어는 겁이 없다

게임 결과

10:43

Result

획득 EXP 0
정답률 0%

정답 0개 ○ 전체 1개 □ 일괄 변경

차선택

죽어는 겁이 없다

x

오답만 다시 하기

0 0%

정답 0개 전체 1개

차선택

주어진 단어

일과 병행 불가능해

비행기가 지은
하단바

③ 취소

② 전체선택

① 이동

④ 삭제

Word

Word

단어입니다

검색할 단어를 입력하세요.

정답

Word



Word

단어입니다

생이 락라집

③ 취소

② 전체선택

① 이동

④ 삭제