

Город

Все

Количество клиентов

70

Количество фандоматов

248

Дата актуализации

17.06.2024

Характеристики фандоматов

Тип размещения фандомата	Кол-во брендированных фандоматов	Необходимая площадь для размещния, м2	Срок эксплуатации, мес	Сминатель тары	Вывоз отходов, кол-во раз в мес	Стоимость аренды, тыс.руб/мес
помещение	169	0,69	60	да	2	50
помещение	64	0,69	60	нет	2	50
улица	12	0,69	60	да	2	60
улица	3	0,69	60	нет	2	60
Всего	248					

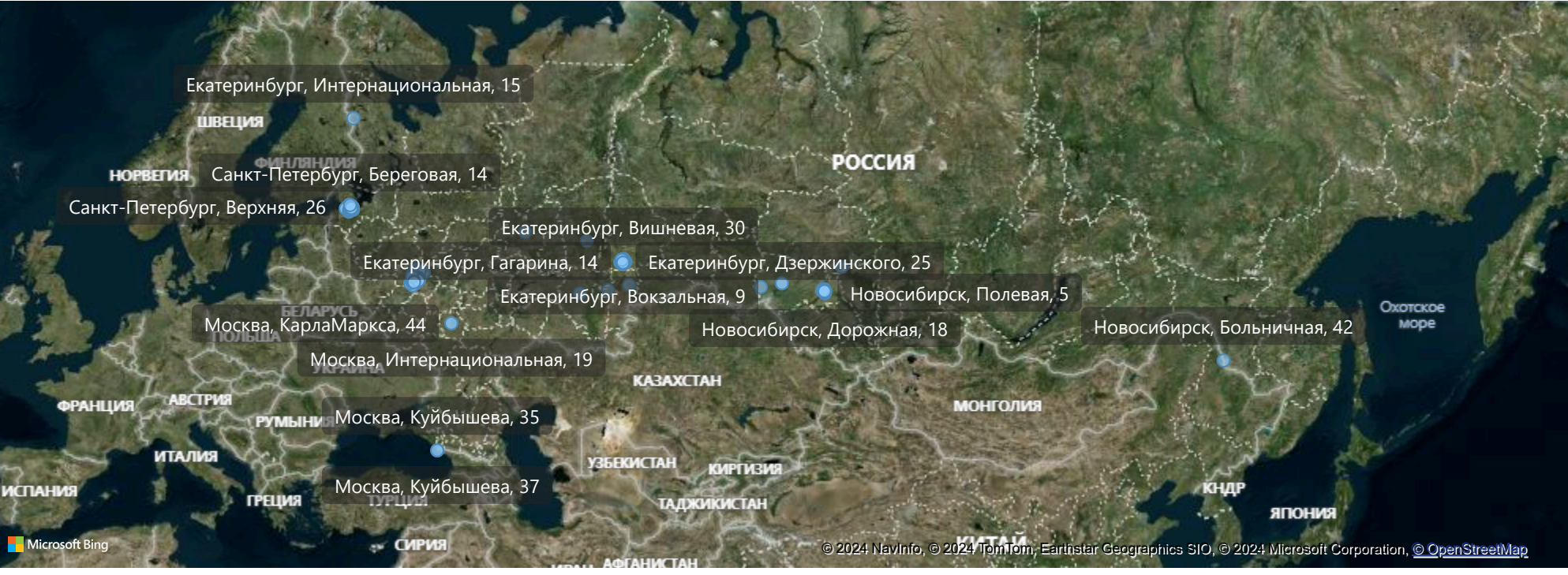
Типы сырья

Тип сырья	Маркировка	Стоимость, руб/шт
алюминий	41	0,60
пэт	1	0,50

Клиенты

Категории	Количество клиентов
Маркетплейс	2
Продукты питания	68
Всего	70

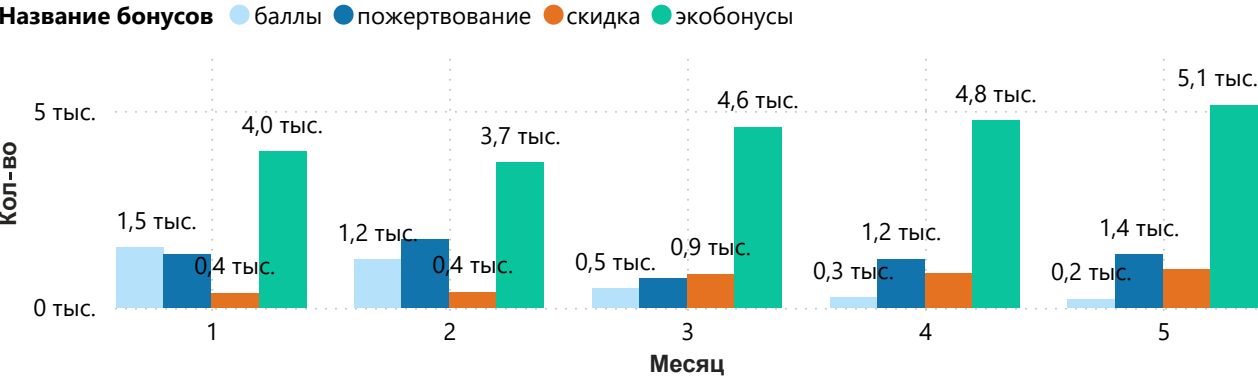
Точки размещения фандоматов



Категории клиентов

- ☐ Маркетплейс
- ☐ Продукты питания

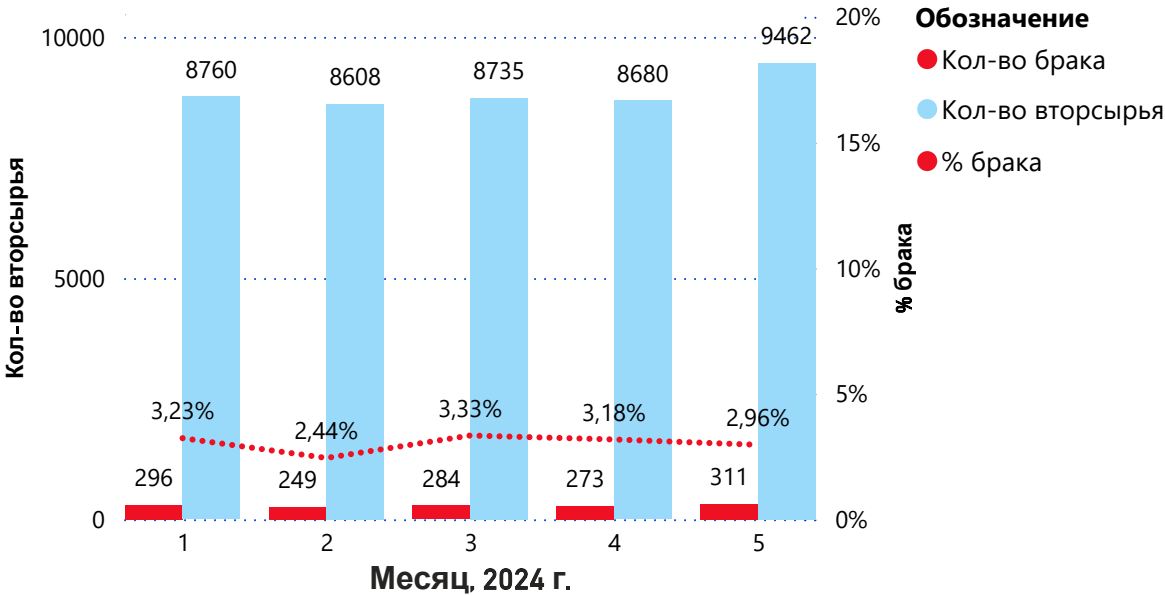
Кол-во бонусов по месяцам



Месяц	Кол-во вторсырья, алюминий, шт	Кол-во брака, алюминий, шт	% брака	Всего стоимость сырья, руб.	Потери по браку, руб.
1	8760	296	3,23%	5 256,00	177,60
2	8608	249	2,44%	5 164,80	149,40
3	8735	284	3,33%	5 241,00	170,40
4	8680	273	3,18%	5 208,00	163,80
5	9462	311	2,96%	5 677,20	186,60
Всего	44245	1413	3,03%	26 547,00	847,80

Месяц	Кол-во вторсырья, пэт, шт	Кол-во брака, пэт, шт	% брака	Всего стоимость сырья, руб.	Потери по браку, руб.
1	86687	6621	7,13%	43 343,50	3 310,50
2	88888	6869	7,25%	44 444,00	3 434,50
3	89852	6958	7,14%	44 926,00	3 479,00
4	89532	6970	7,30%	44 766,00	3 485,00
5	89312	6808	7,10%	44 656,00	3 404,00
Всего	444271	34226	7,17%	222 135,50	17 113,00

Полученное вторсырье, алюминий, 2024 г.



Полученное вторсырье, пэт, 2024 г.

