

BMMB

1. Finalidad de uso

Tras haber realizado una sencilla web sobre la banda de música de mi pueblo, se me ocurrió basar este proyecto también en esta banda. La finalidad es que los miembros de la banda de música tengan conocimiento de cuando hay ensayos de grupo, tienen clases grupales o puedan consultar sus notas de solfeo a través de la app. También me gustaría incluir un metrónomo y un afinador como medio de herramientas para cuando lo necesiten y de esa manera, no tener que utilizar más apps.

2. ¿De dónde son las imágenes que hay en la web?

Todas las imágenes que hay en la web me las han facilitado ellos mismos, a excepción de los iconos que los he sacado de la web Font Awesome.


3. ¿De dónde provienen los snippets?

Los snippets tienen procedencia de Bootstrap, startbootstrap y stackoverflow.com

4. MockUp

Vista PC

- Login



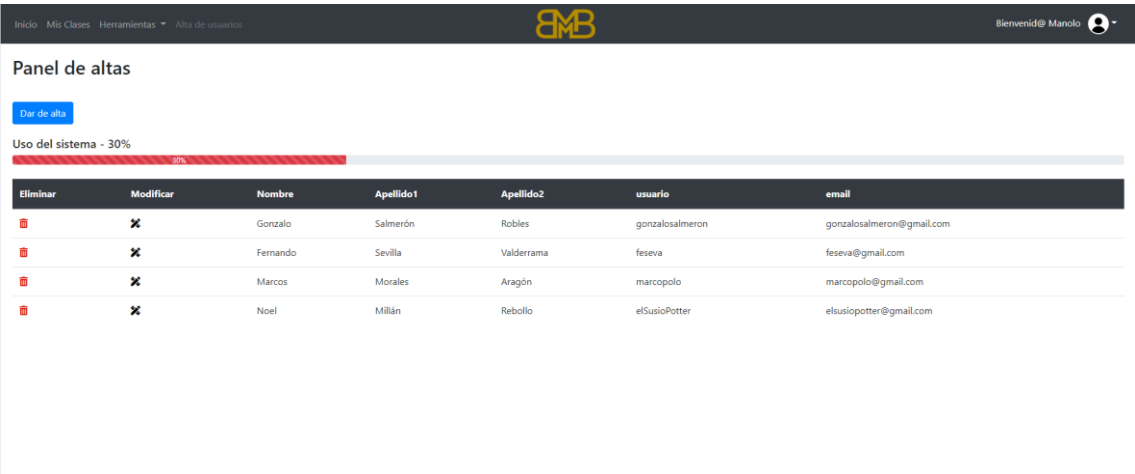
- Inicio



Si le damos clic donde nos da la bienvenida, desplegará el siguiente menú:



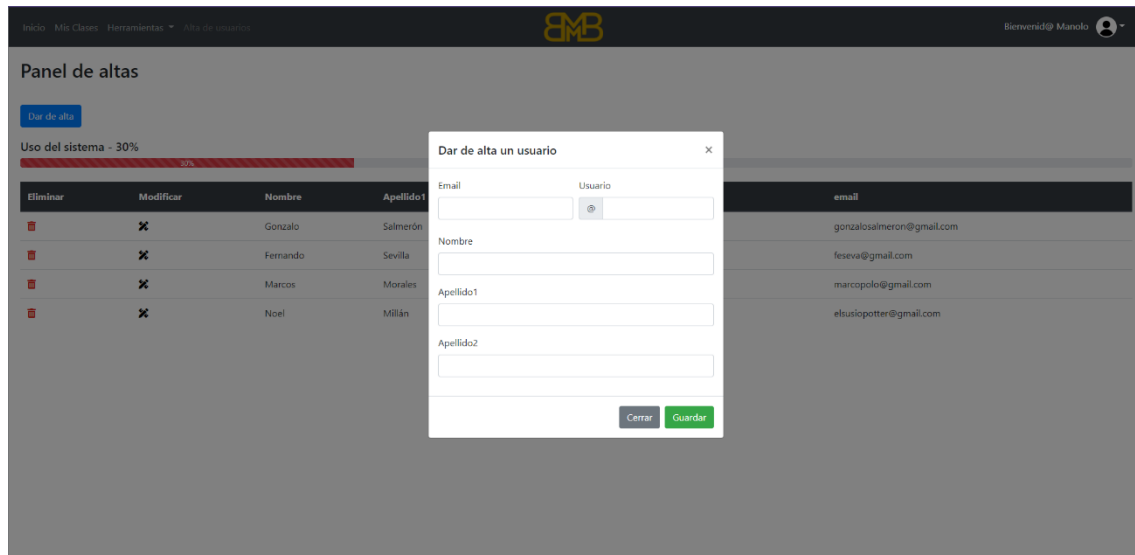
- Control de usuarios



Gonzalo José Salmerón Robles

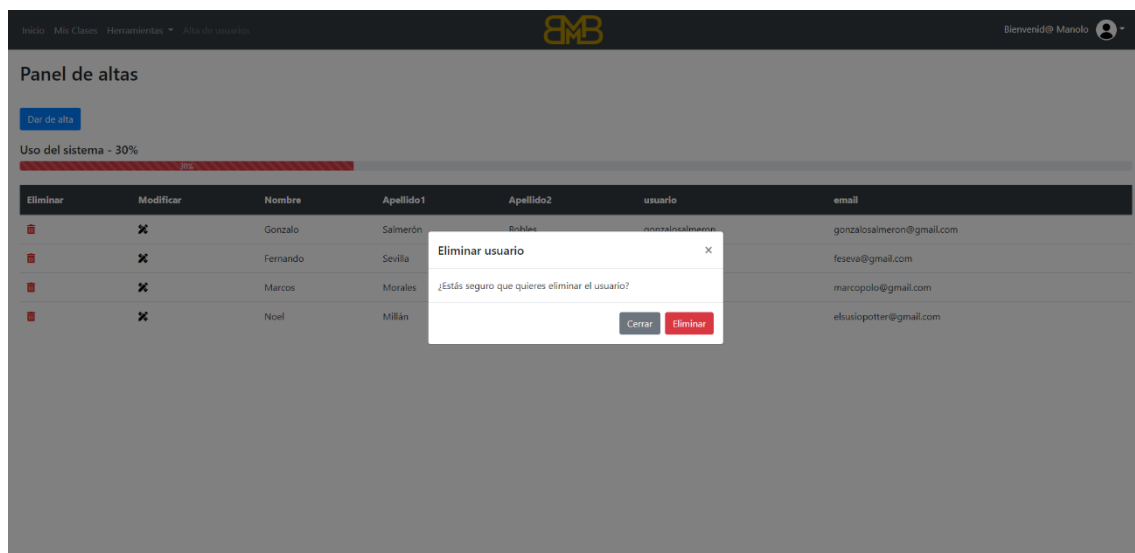
- Dar de alta a un usuario

En la imagen anterior, podemos apreciar un botón de color azul, donde si hacemos clic nos aparecerá lo siguiente:

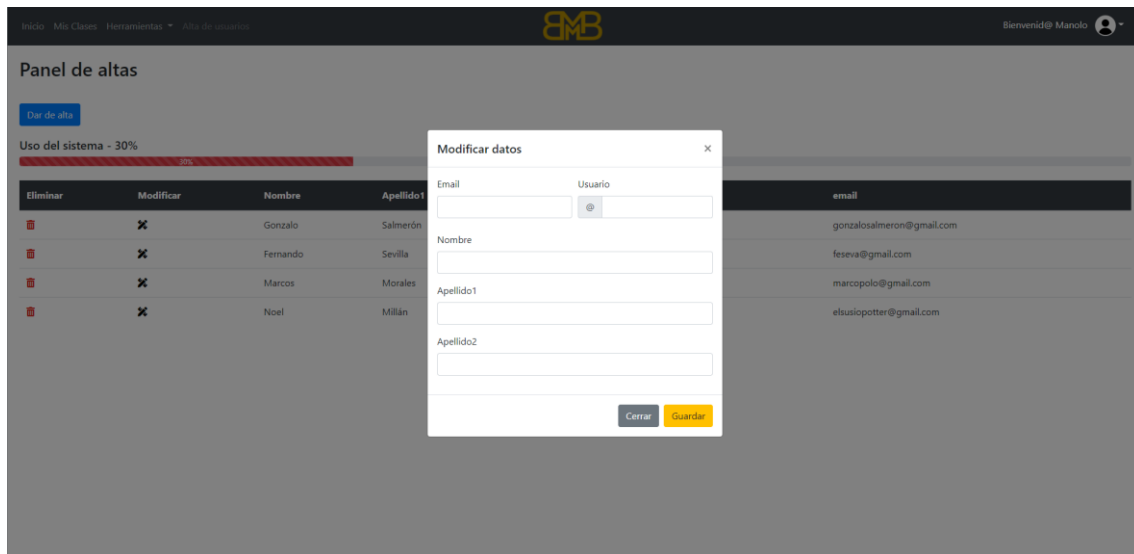


- Dar de baja

Si hacemos clic en el botón de la papelera nos aparecerá lo siguiente:



- Modificar datos de un usuario




Vista Móvil

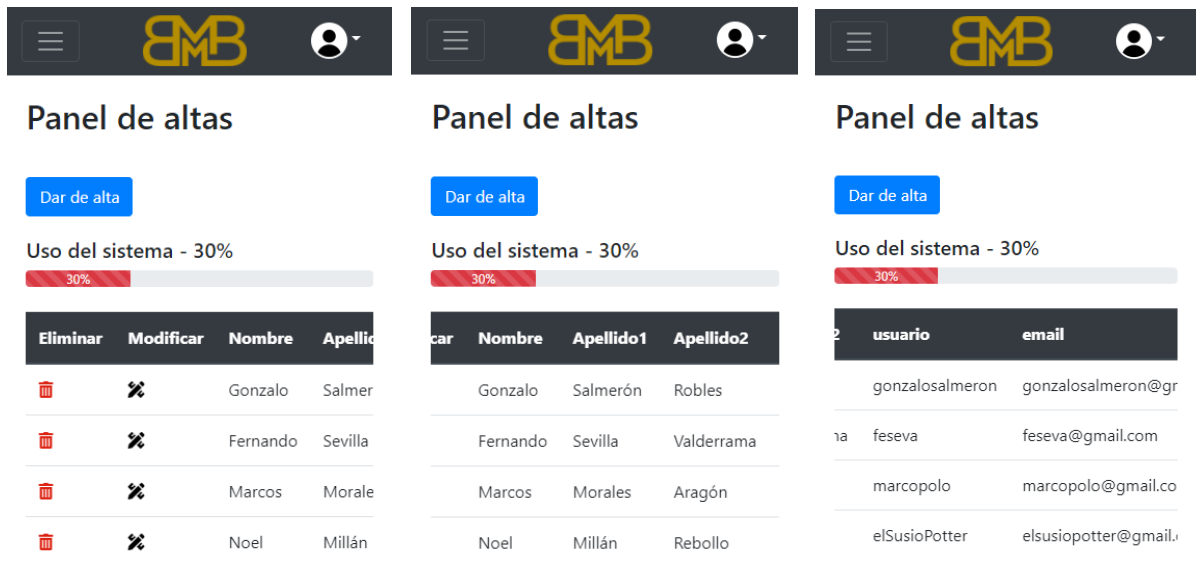
- Login



- Inicio

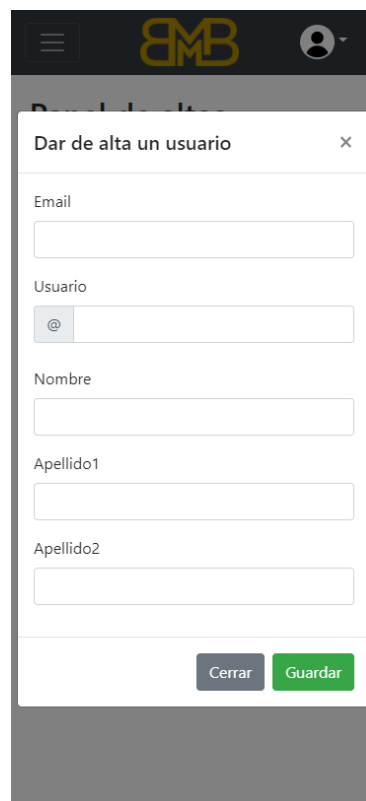


- Control de usuarios



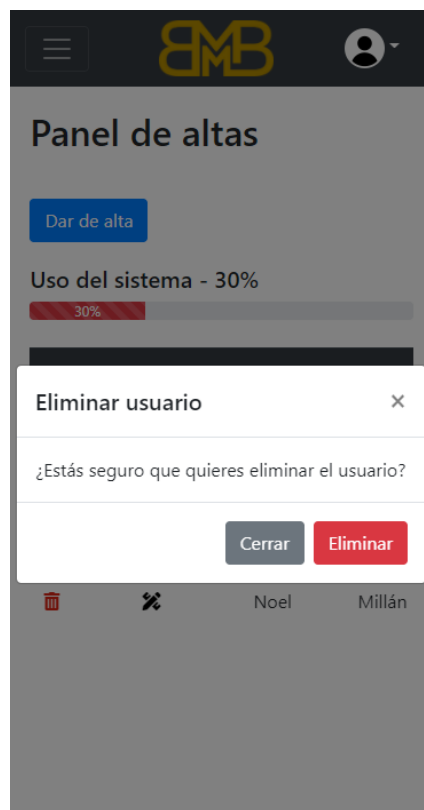
En este apartado, la tabla de visualización de los usuarios creados cuenta con una barra de deslice horizontal, como se puede ver en las imágenes.

- Dar de alta a un usuario



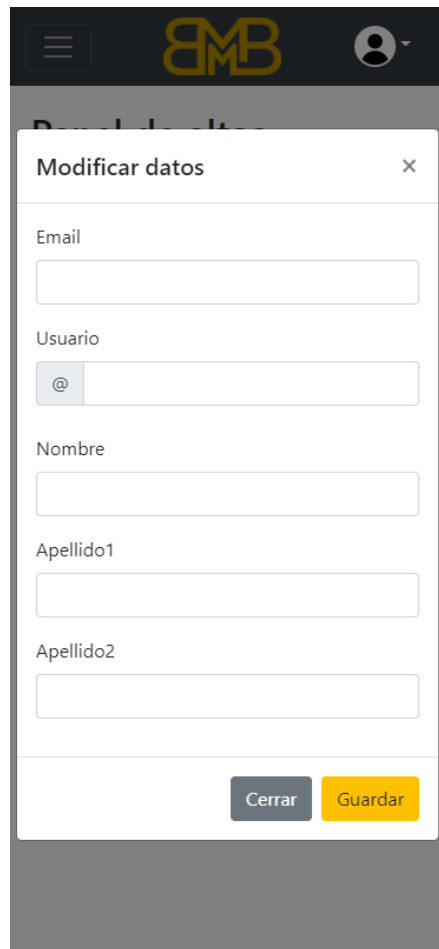
The screenshot shows a mobile application interface with a dark header containing a menu icon, the 'BMB' logo, and a user profile icon. A white modal dialog titled 'Dar de alta un usuario' is open. It contains five input fields: 'Email', 'Usuario' (with an '@' icon), 'Nombre', 'Apellido1', and 'Apellido2'. At the bottom of the modal are two buttons: 'Cerrar' (grey) and 'Guardar' (green).

- Dar de baja



The screenshot shows the same mobile application interface. In the background, the 'Panel de altas' (Addition panel) is visible, featuring a 'Dar de alta' button, a system usage indicator 'Uso del sistema - 30%' with a red progress bar, and a list of users including 'Noel' and 'Millán'. Overlaid on this is a white modal dialog titled 'Eliminar usuario'. It contains the question '¿Estás seguro que quieres eliminar el usuario?' and two buttons at the bottom: 'Cerrar' (grey) and 'Eliminar' (red).

- Modificar datos de un usuario



Modificar datos

Email

Usuario

Nombre

Apellido1

Apellido2

Cerrar Guardar

La vista en Tablet sería lo mismo que en móvil.

5. MockUp

