

브랜치전략_helloWorld

Git Flow

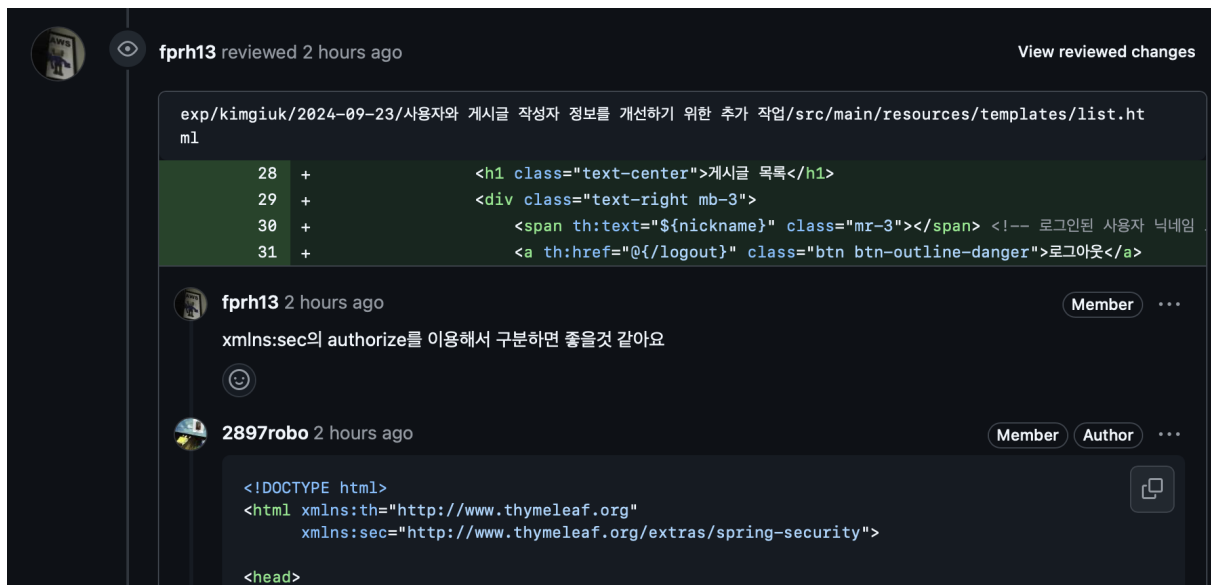
개발 단계 : develop → feature/[이슈번호]-[모듈명 or 이슈명]

배포 단계 : Main → develop

운용 단계 : Main의 결함 규모에 따라 hotfix 브랜치 이용

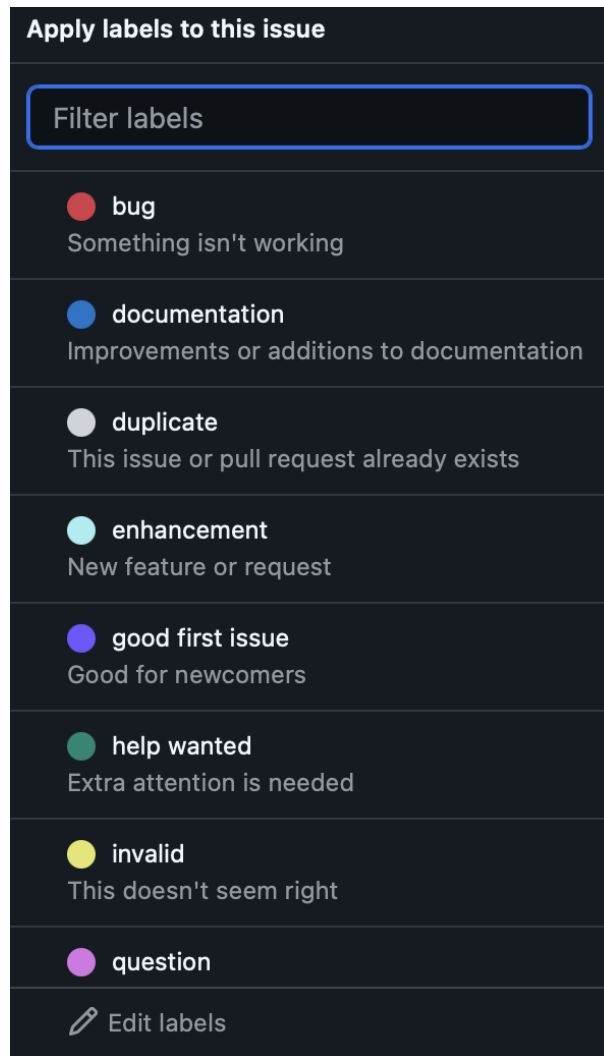
PR 규칙

- 테스트를 진행한 검증된 로직을 PR한다.
- 코드 리뷰는 1회 이상 받을 것

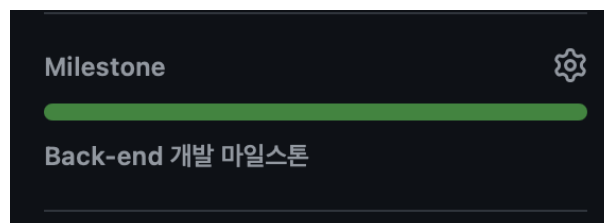


Issue rule

- 이슈 별 label을 상황에 맞게 걸어둔다.




- 이슈 추적을 위한 마일스톤을 지정 한다.



Convention

이슈 컨벤션과 PR 컨벤션을 커스텀하여 작성한다.




이슈 생성 템플릿

해당 이슈 템플릿으로 이슈 생성

Get started

Don't see your issue here? [Open a blank issue.](#)
[Edit templates](#)


© 2024 GitHub, Inc.
[Terms](#)
[Privacy](#)
[Security](#)
[Status](#)
[Docs](#)
[Contact](#)
[Manage cookies](#)
[Do not share my personal information](#)

Name	Last commit message
<div>..</div>	
<div>이슈-생성-템플릿.md</div>	Docs: Custom issue templates

예상 템플릿

- 이슈 컨벤션

```

---
name: 이슈 생성 템플릿
about: 해당 이슈 템플릿으로 이슈 생성
title: ''
labels: ''
assignees: ''

---

---
name: 이슈 템플릿 (임시)
about: 이슈 제목
title: ''
labels: ''
assignees: ''

---

## 작업 내용
- [ ] 구현내용1
- [ ] 구현내용2

```

References

- [주소에 대한 설명] (<http://www.google.co.kr>)
- [팀원이 이슈를 대략적으로 파악 가능한 링크] (<http://www.google.co.kr>)

• PR 컨벤션

PR Type

- [] 기능 추가
- [] 기능 삭제
- [] 버그 수정
- [] 의존성 및 환경 변수 변경

References

- [주소에 대한 설명] (<http://www.google.co.kr>)
- [팀원이 이슈를 대략적으로 파악 가능한 링크] (<http://www.google.co.kr>)



Commit message convention

global	#37 Chore:
image	#56 Chore:
user	#36 Chore:

⚙ Git Commit

제목은 최대 50글자까지 아래에 작성: ex) Feat: Add Key mapping

본문은 아래에 작성

꼬릿말은 아래에 작성: ex) Github issue #23

--- COMMIT END ---

<타입> 리스트

```

# feat      : 기능 (새로운 기능)
# fix       : 버그 (버그 수정)
# refactor  : 리팩토링
# design    : CSS 등 사용자 UI 디자인 변경
# comment   : 필요한 주석 추가 및 변경
# style     : 스타일 (코드 형식, 세미콜론 추가: 비즈니스 로직에 변
# docs      : 문서 수정 (문서 추가, 수정, 삭제, README)
# test      : 테스트 (테스트 코드 추가, 수정, 삭제: 비즈니스 로직에
# chore     : 기타 변경사항 (빌드 스크립트 수정, assets, 패키지 매
# init      : 초기 생성
# rename    : 파일 혹은 폴더명을 수정하거나 옮기는 작업만 한 경우
# remove    : 파일을 삭제하는 작업만 수행한 경우
# -----
# 제목 첫 글자를 대문자로
# 제목은 명령문으로
# 제목 끝에 마침표(.) 금지
# 제목과 본문을 한 줄 띄워 분리하기
# 본문은 "어떻게" 보다 "무엇을", "왜"를 설명한다.
# 본문에 여러줄의 메시지를 작성할 땐 "-"로 구분
# -----
# <꼬리말>
# 필수가 아닌 option1
# Fixes      :이슈 수정중 (아직 해결되지 않은 경우)
# Resolves   : 이슈 해결했을 때 사용
# Ref        : 참고할 이슈가 있을 때 사용
# Related to : 해당 커밋에 관련된 이슈번호 (아직 해결되지 않은 경우
# ex) Fixes: #47 Related to: #32, #21

```