



WIFI IUGB

Guide de l'utilisateur



Sommaire



Connexion Au JSpot
Wifi



Créer Un Compte



Réception
d'Identifications



Accéder à Votre
Compte



Connexion au JSspot Wifi

JSspot est un réseau Wifi sécurisé offrant une connexion internet haut débit.

Connexion au JSpot Wifi



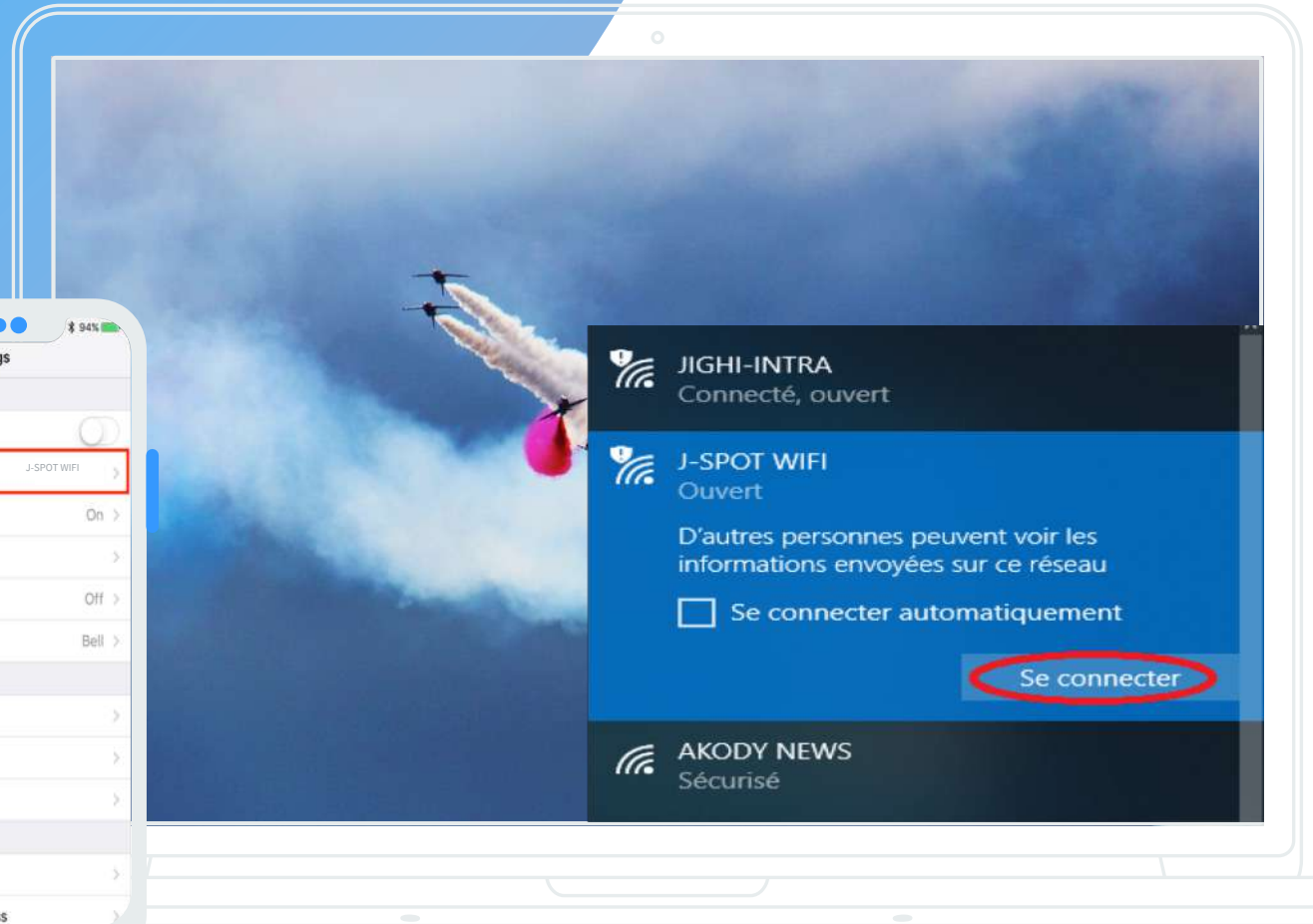
Allez sur votre périphérique:
Ordinateur, Smartphone, etc.



Activez votre wifi et sélectionnez
parmi les réseaux disponibles
«**JSPOT WIFI**»



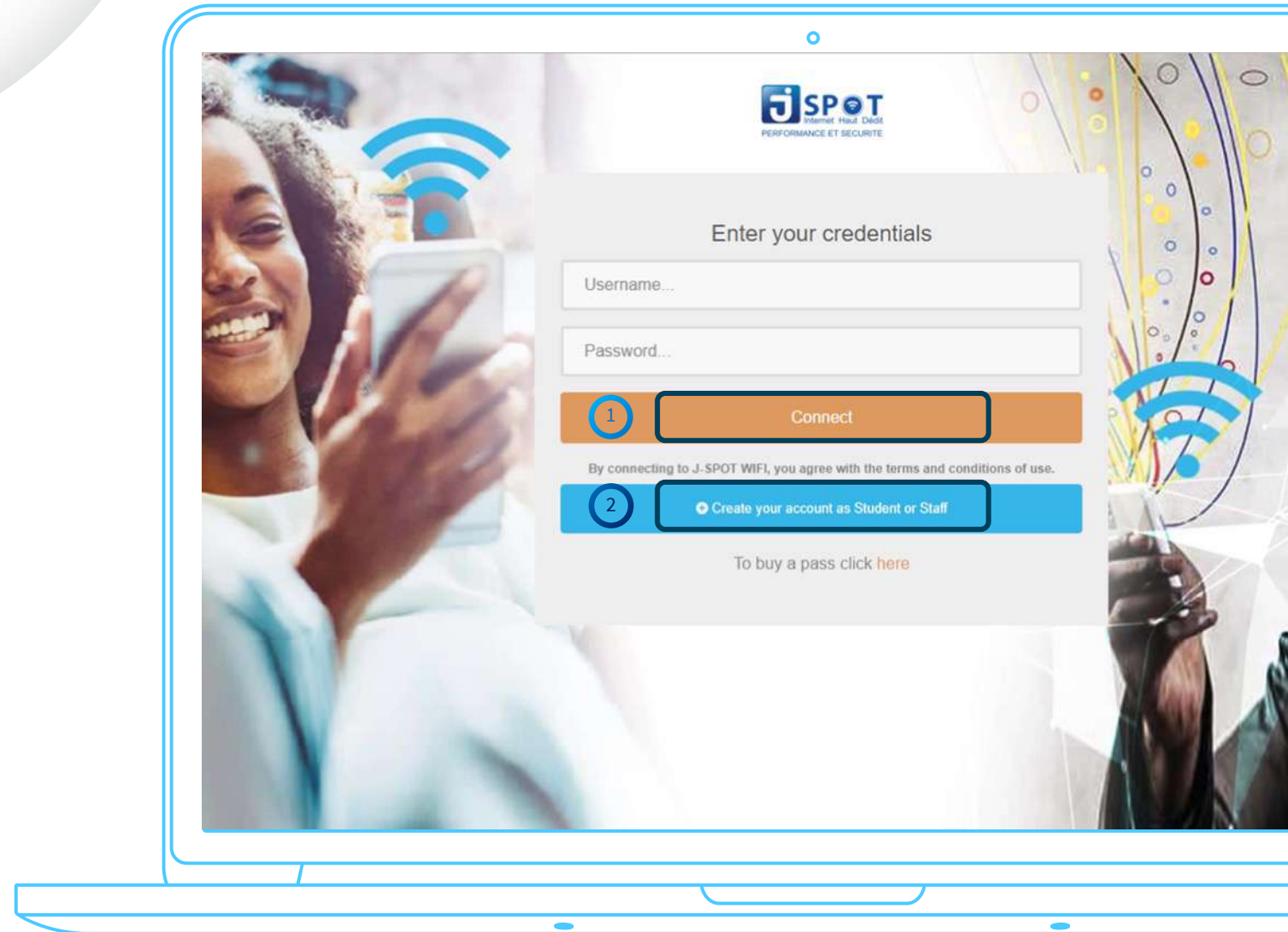
Cliquez sur
«**Se connecter**»



Connexion au JSpot Wifi

Vous serez redirigé automatiquement sur le portail captif de JSpot IUGB.

- 1 Ce portail captif JSpot permet aux étudiants qui ont déjà un compte de se connecter à internet en renseignant les champs d'informations « **Username** », « **Password** » et en cliquant par la suite sur « **Connect** »
- 2 Ce portail captif permet aussi aux étudiants qui n'ont pas de compte de créer leur compte en cliquant sur « **Create your account as Student or Staff** »



Créer Un Compte

Créer Un Compte

- 1 Renseignez votre identifiant IUGB et cliquez sur « **Vérifier Intranet ID** »
- 2 Une vérification automatique s'effectue en affichant votre nom et prénoms pour confirmation
- 3 Cliquez sur « **Procéder** »

Cet enregistrement est exclusivement réservé aux étudiants de IUGB.
Pour vérification, veuillez entrer votre id intranet IUGB.

Intranet Id

1 Vérifier Intranet Id Réinit. Intranet Id

VÉRIFIER INTRANET ID

Confirmer votre nom. Cliquez sur **Mise à jour** pour la mise à jour de votre nom.

2 Nom : Jighi

Prénoms : Test 57

Mise à jour 3 Procéder »

x Annuler

Créer Un Compte

- 1 Renseignez les champs d'informations pour finaliser votre inscription (**Email, Phone Number, Nom d'utilisateur et Mot de passe**)
- 2 Notez et conservez soigneusement le « **Username** » et le « **Mot de passe** » affichés près de la clé
- 3 Cliquez sur « **Suivant** »

The screenshot shows a web form for creating an account, divided into three steps indicated by a progress bar at the top: 'Verifier Matricule' (checked), 'Informations du compte' (active), and 'Plan et paiement'.

Step 1: Information sur les utilisateurs

This section contains fields for user information:

- Email:** A text box with 'bets@gmail.com' and a green message below it: 'bets@gmail.com is available.'
- Orange Money Phone Number:** A dropdown menu showing 'Ivory Coast(+225)' and a text box with '+22508171776'.
- Tel 2:** A dropdown menu showing 'Ivory Coast(+225)' and a text box with 'Tel 2'.

Step 2: Informations du compte

This section contains fields for account information:

- Nom d'utilisateur:** A text box with 'boris2' and an '@iugb' icon. A green message below it says: 'boris2@iugb is available.'
- Mot de passe:** A text box with '....' and a search icon.
- Confirmer le mot de passe:** A text box with '....' and a search icon.

Summary Box:

An orange box with a key icon contains the following text:

Pour accéder à Internet ou se connecter sur le site, utilisez les informations ci-dessous:

Username : boris2@iugb
Mot de passe : 1234

Navigation:

At the bottom, there are two buttons: '« Précédent' and 'Suivant »'. The 'Suivant »' button is highlighted with a blue border and a circled '3' above it.

Créer Un Compte

- 1 Sélectionnez le Plan 1 Mois, 1 Device, 21 GO.
- 2 Validez le CAPTCHA en effectuant la somme des chiffres et cliquez sur le symbole validé « ✓ »
- 3 Cliquez sur « **Suivant** »

The screenshot shows a web interface for creating an account. At the top, there is a progress bar with three steps: 'Verifier Matricule' (checked), 'Informations du compte' (current step), and 'Plan et paiement'. Below the progress bar, the section is titled 'IUGB User Plan'. It contains a plan selection card (Step 1) and a CAPTCHA verification section (Step 2). The plan card shows '1 MOIS', '1 DEVICE', '21 GO', and 'CFA 2,500' with a green checkmark. The CAPTCHA section shows the equation '8 + 9 = 17' and a green checkmark with the text 'Captcha validé !'. At the bottom, there are two buttons: '« Précédent' and 'S'enregistrer' (Step 3).

Verifier Matricule Informations du compte Plan et paiement

IUGB User Plan

1 MOIS
1 DEVICE
21 GO
CFA 2,500 ✓

Vérification Captcha

8 + 9 = 17 ✓
Captcha validé !

« Précédent S'enregistrer



Réception d'Identifications

« Votre compte est créé »

« Retenez les informations suivantes, vous les utiliserez pour vous connecter au « WIFI » »

Réception d'Identifications



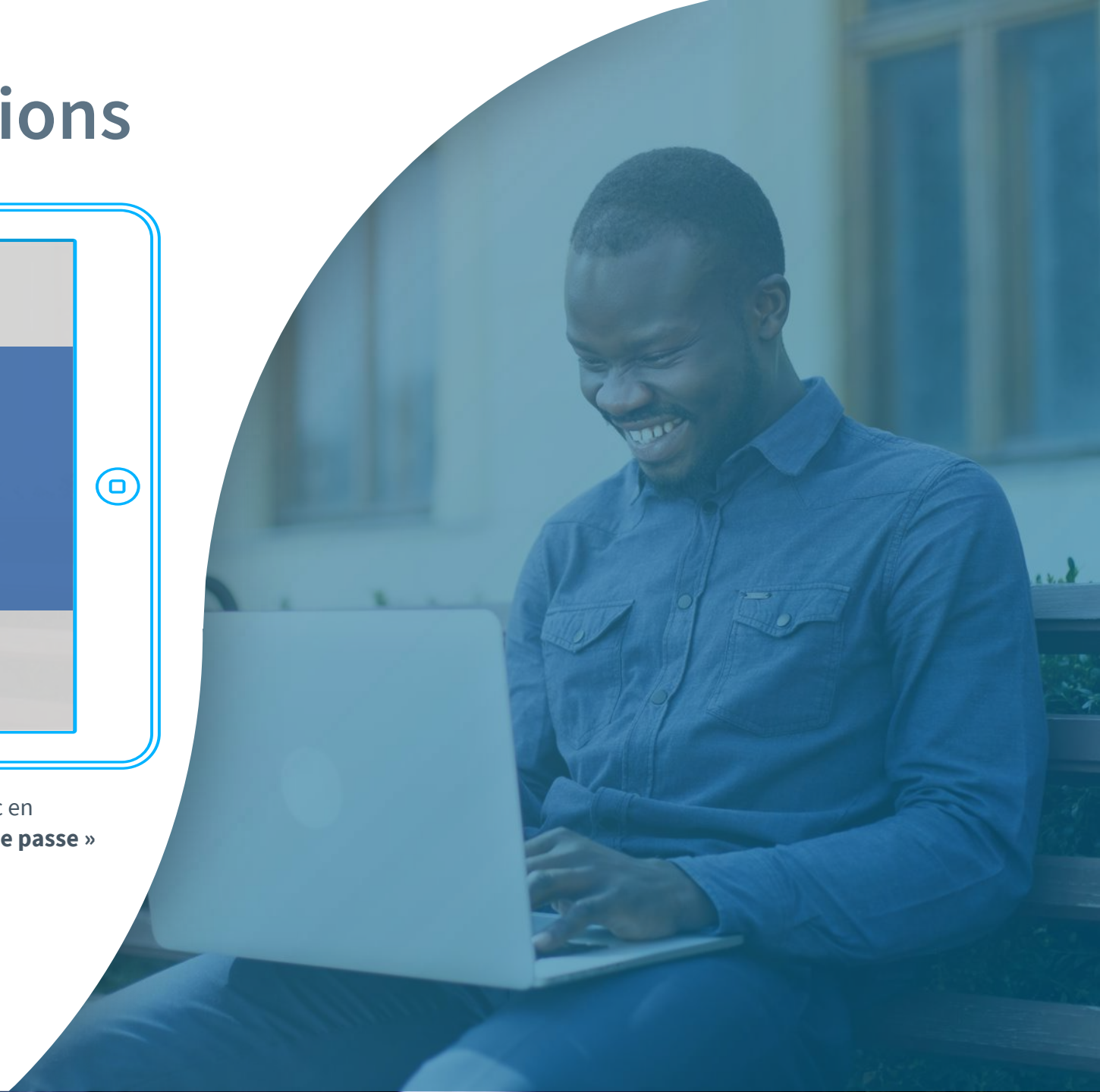
Identifiants de Connexion ! Veuillez utiliser ces identifiants pour vous connecter au wifi.

- Nom d'utilisateur : boris2@iugb
- Mot de passe : 1234

Ces mêmes informations vous permettent de consulter votre compte WIFI université

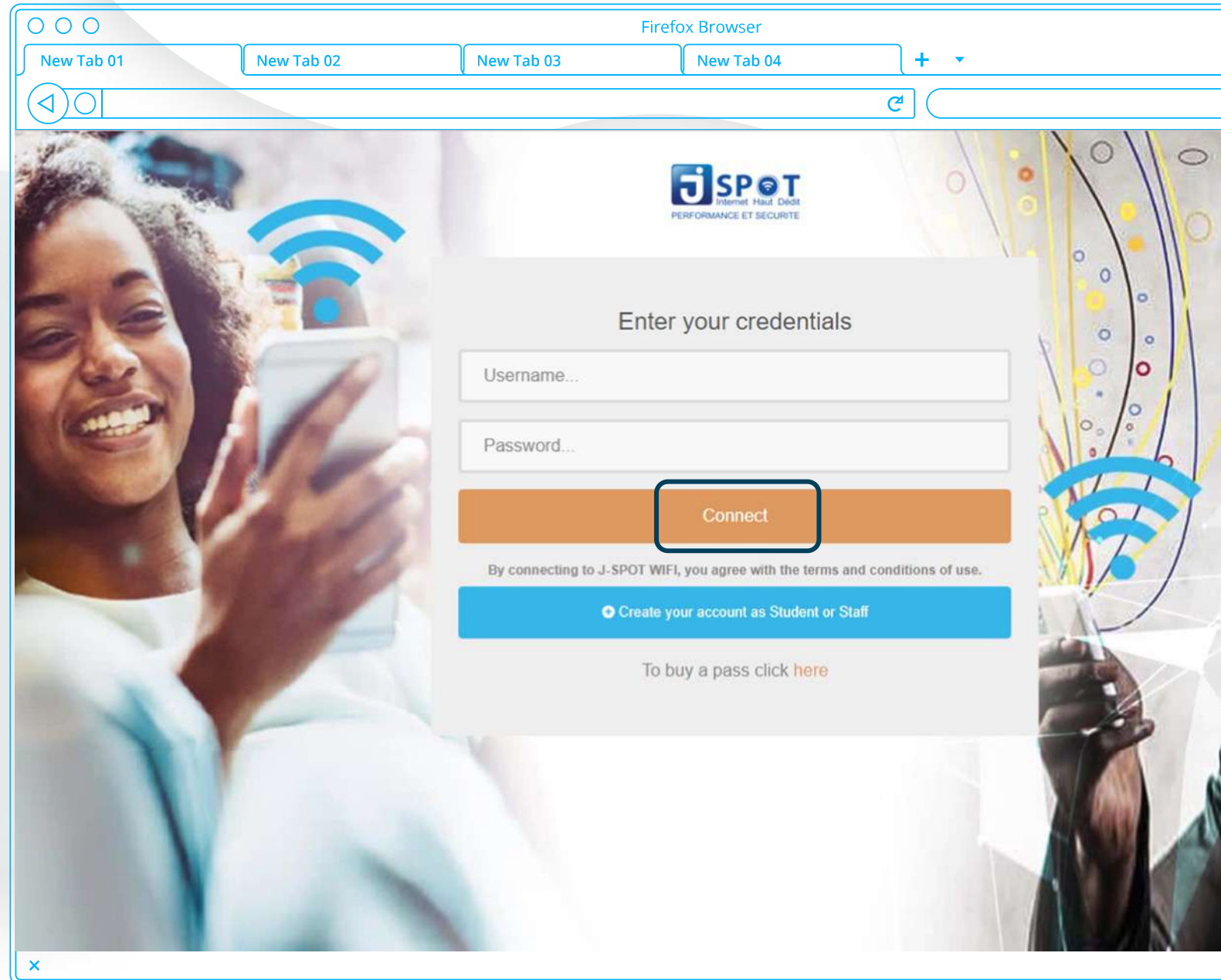
Profitez de votre internet

- 1 Un message de confirmation de création de compte s'affichera, avec en dessous vos identifiants de connexion « **Nom d'utilisateur et mot de passe** »
- 2 Cliquez sur « **Profitez de votre internet** »



Réception d'Identifications

Entrez vos identifiants
« **Username** », « **Password** » sur
le portail captif de
J-Spot et cliquez sur « **Connect** »
pour avoir accès à internet



Accéder à Votre Compte

Pour tout utilisateur ayant un compte, vous pouvez accéder à votre espace client à partir du lien:

<https://iugb.jspotwifi.com> pour consulter votre volume

Accéder à Votre Compte

Cliquez sur
« **Mon Compte** »



Accéder à Votre Compte

Entrez vos identifiants
« **Username** », « **Password** »
validez le Captcha et
cliquez sur « **Valider** » pour
accéder à votre compte


Firefox Browser

New Tab 01 New Tab 02 New Tab 03 New Tab 04

https://iugb.jspotwifi.com/login

INTERNATIONAL UNIVERSITY OF GRAND-BASSAM
iugb Excellence - Accountability - Opportunity

Accueil Support Mon Compte


 GB

Espace Client IUGB

Connectez-vous à votre compte

boris2@iugb

....

 I'm not a robot

reCAPTCHA
Privacy - Terms

Valider

Mot de passe oublié?

Bienvenu(e) sur IUGB

Avez-vous besoin d'une couverture wifi de longue portée?

Accéder à Votre Compte


Dans votre espace client, vous avez la possibilité de consulter votre volume internet restant et celui consommé

The screenshot shows a Firefox browser window with four tabs: 'New Tab 01', 'New Tab 02', 'New Tab 03', and 'New Tab 04'. The address bar displays 'https://iugb.jspotwifi.com/dashboard'. The page header includes the IUGB logo and the text 'INTERNATIONAL UNIVERSITY OF GRAND-BASSAM' with the tagline 'Confiance - Accessibilité - Opportunité'. A 'recharge' button is visible in the top right corner. The main content area is titled 'Your IUGB Dashboard' and features a sidebar with 'Dashboard', 'Invoice', and 'Payment' options. The central panel displays user information for 'Test 52 Jighi' (All Saints @ IUGB) and a table of service details:

Service	Value
Monthly Cost Plan	NA
Monthly Data Limit	NA
Device Limit	1

To the right, the 'Data Usages' section shows 'Used Data' at 988.80 MB and 'Remaining data' at 20.03 GB, both with 'recharge' links. The bottom right corner of the browser window displays 'Copyright © 2019'.

MERCI !



26 BP 1299 Abidjan 26, Côte d'Ivoire

Tel: +225 – 22-42-13-42 | Email: sales@jighi-ci.com | <https://www.jighi.com>