

十大應用性

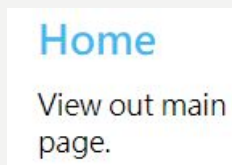
網頁期中改善

一、標題及部分按鈕的混淆



網頁的標題沒有讓使用者點選以便回到首頁的功能。

改進方式：新增點選回到首頁的功能



此處是回到確認年齡頁面，實際上應該不會用到這個功能。

改進方式：改成回到畫廊的功能。

二、頁面長度設計不良

原先的設計在不同的電腦上會有頁面長度設計過長的問題，使用者可能會誤會還有重要資訊。



改善方法：css改用vh，可以讓網頁不會跑出卷軸。



三、按鈕回饋更柔和



原先的按鈕hover後會馬上變色，略顯生硬。



改善方法：使用-webkit-transition-duration讓按鈕緩慢變色。

四、辨識而非記憶

Tsaigle - Gallery being watched

部分網頁沒有標示現在在哪個頁面。

改善方式：應改為如左圖所示，有明確的導覽。

五、畫廊物件移入能見度



我的頭靜電很強哦~



345,230

3 hours ago



我的頭靜電很強哦~



345,230

3 hours ago



我的頭靜電很強哦~



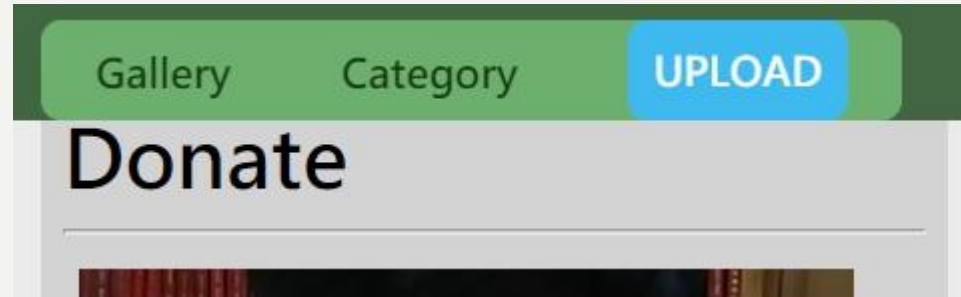
345,230

3 hours ago

上圖左邊為滑鼠未移入之顏色、中間則為移入後的，兩者雖有差異但是不清楚，容易讓人認為這是不能按的物件。

改善方式：更換成更顯眼的顏色，示意圖(右)

六、導覽列對齊一致性



使用手機板觀看時，導覽列未與內文完美對齊，可能會間接造成使用者心情不佳，進而關閉網頁。

改善方式：對齊導覽列與內文

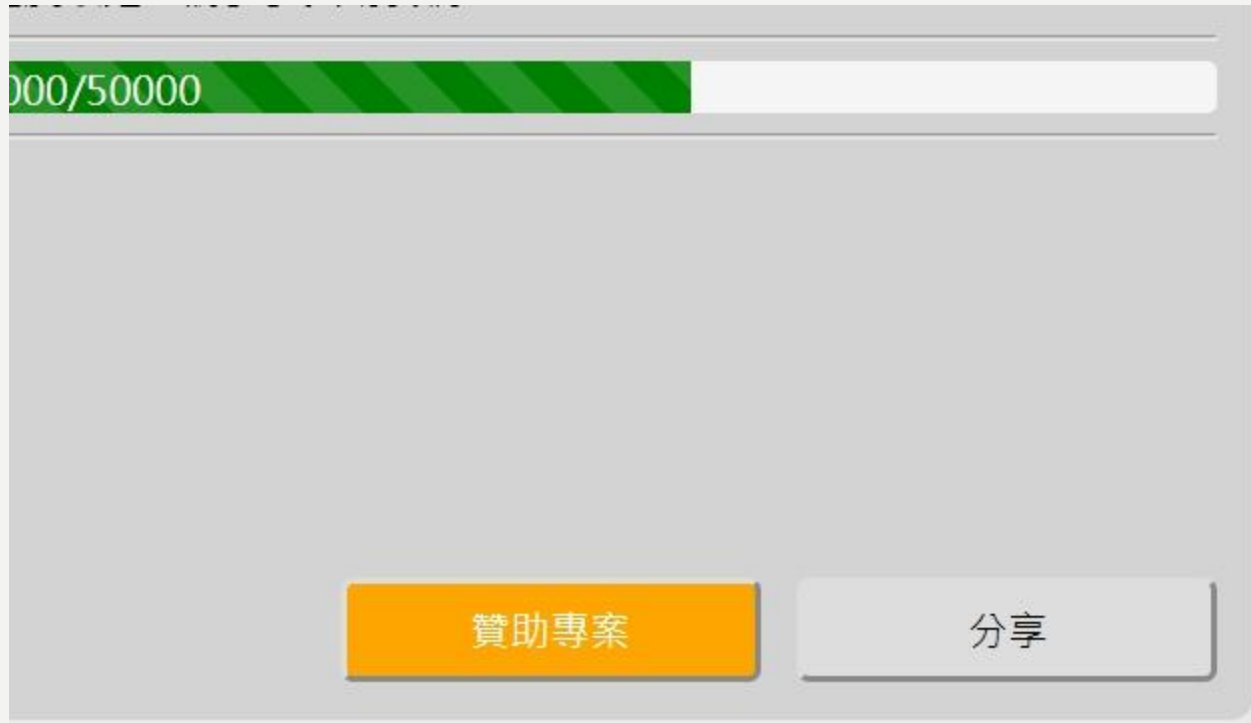
七、彈性與使用效率



使用手機板觀看網頁時，如在最下面，則還必須要慢慢滑上去

改善方式：增加能快速移置頂部的按鈕

八、幫助與說明文件



由於本網站主要收入即是依靠贊助，但是贊助頁面的說明並不吸引人，也沒有詳細的贊助流程，容易讓有心想要幫助我們的使用者退卻。

改善方式：加入贊助流程以及增加贊助方案的吸引力