

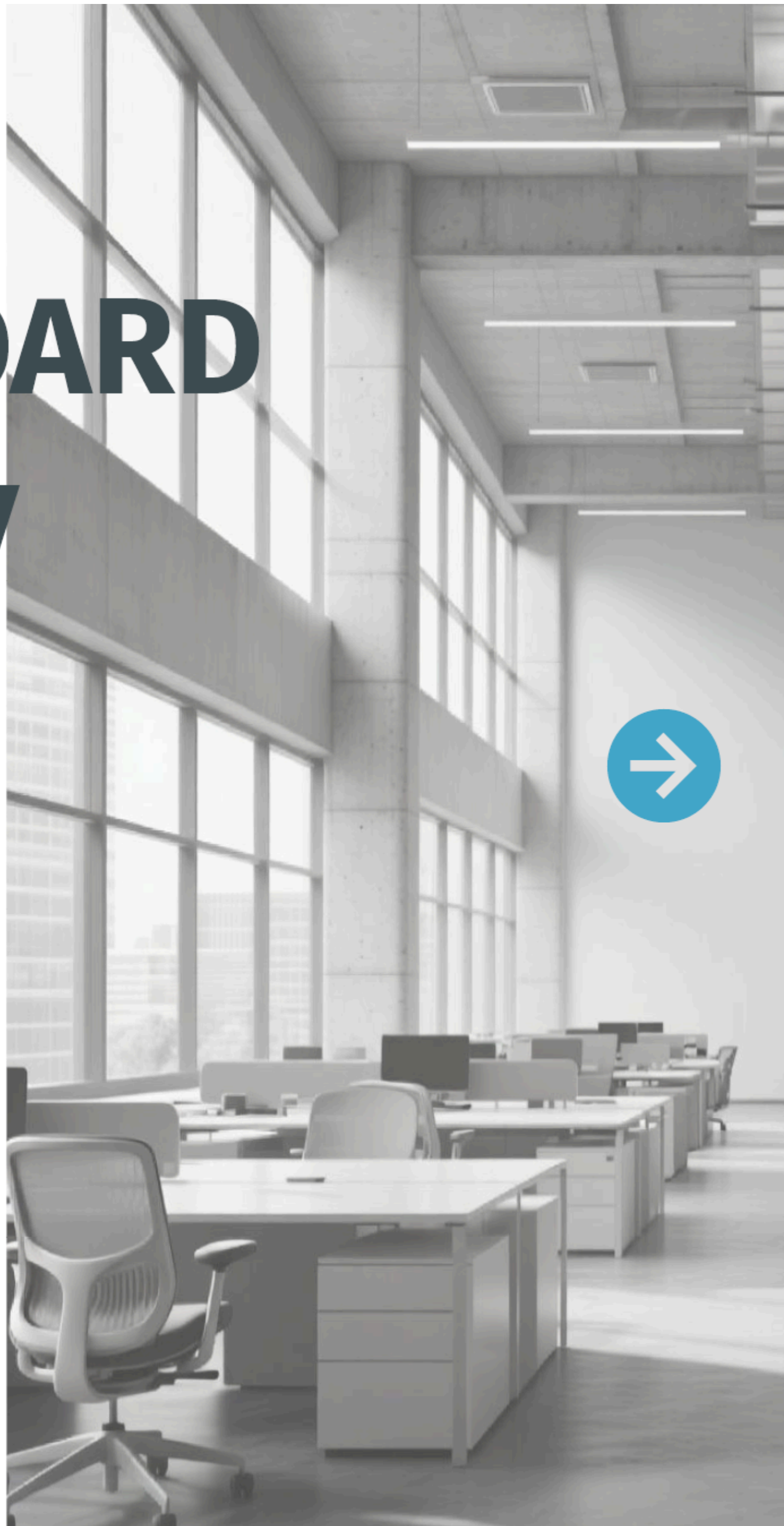
DASHBOARD

Ventas y Clientes

Análisis de Ventas,
Clientes y Operaciones
de Entrega



Gastón Peló





Resumen

Ventas

\$ 11,98 mill.

N° Clientes

793

N° Pedidos

5.009

% Pedidos Devueltos

6 %

Tiempo Prom. de Entrega

35 días

Ventas por segmento

Consumer

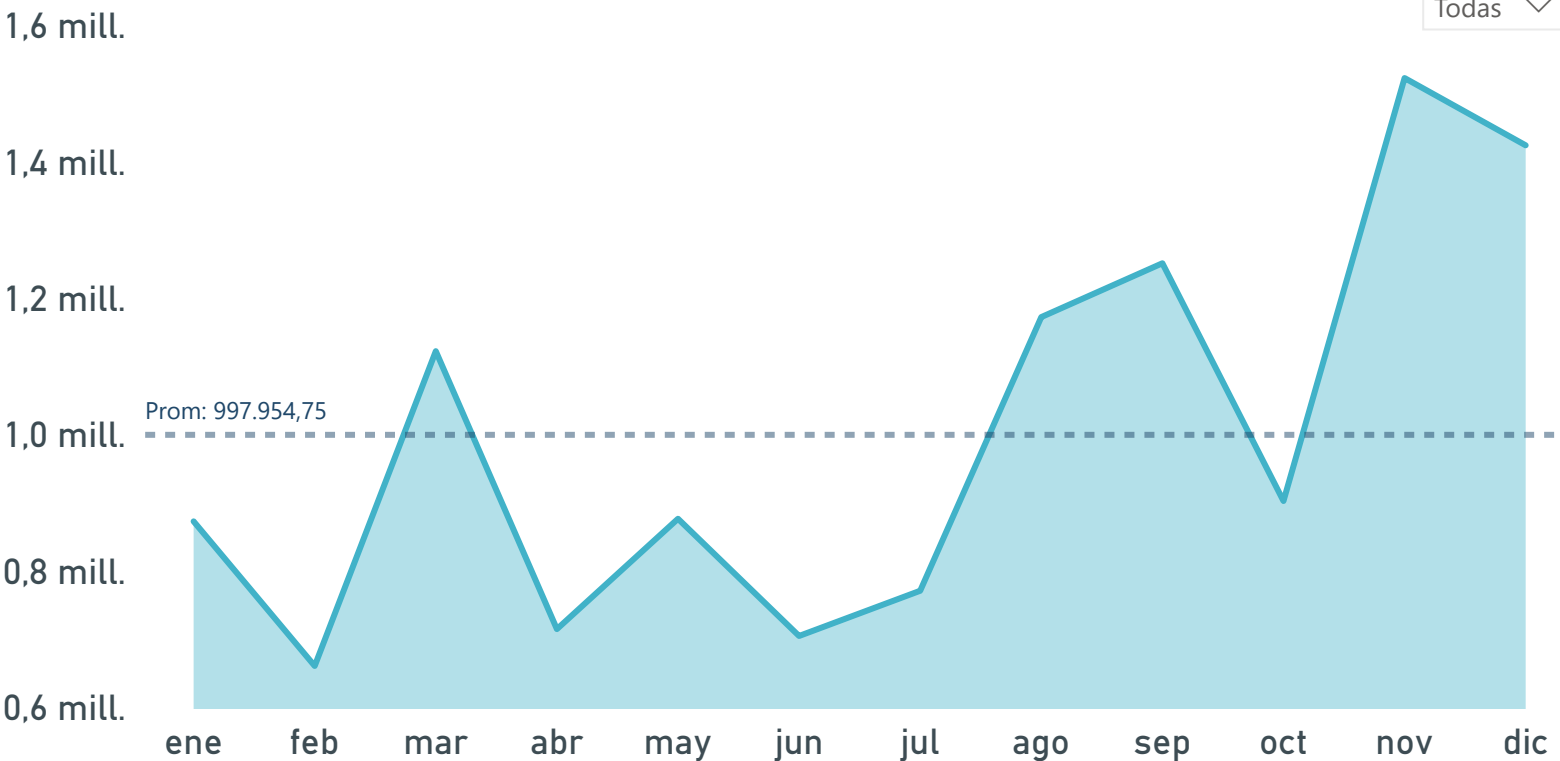
Corporate

Home Office

Ventas por mes

Año

Todas



Top 10 Productos

Canon imageCLAS...

GBC Ibimaster 500...

Cisco TelePresenc...

HON 5400 Series T...

Samsung Galaxy M...

Hewlett Packard L...

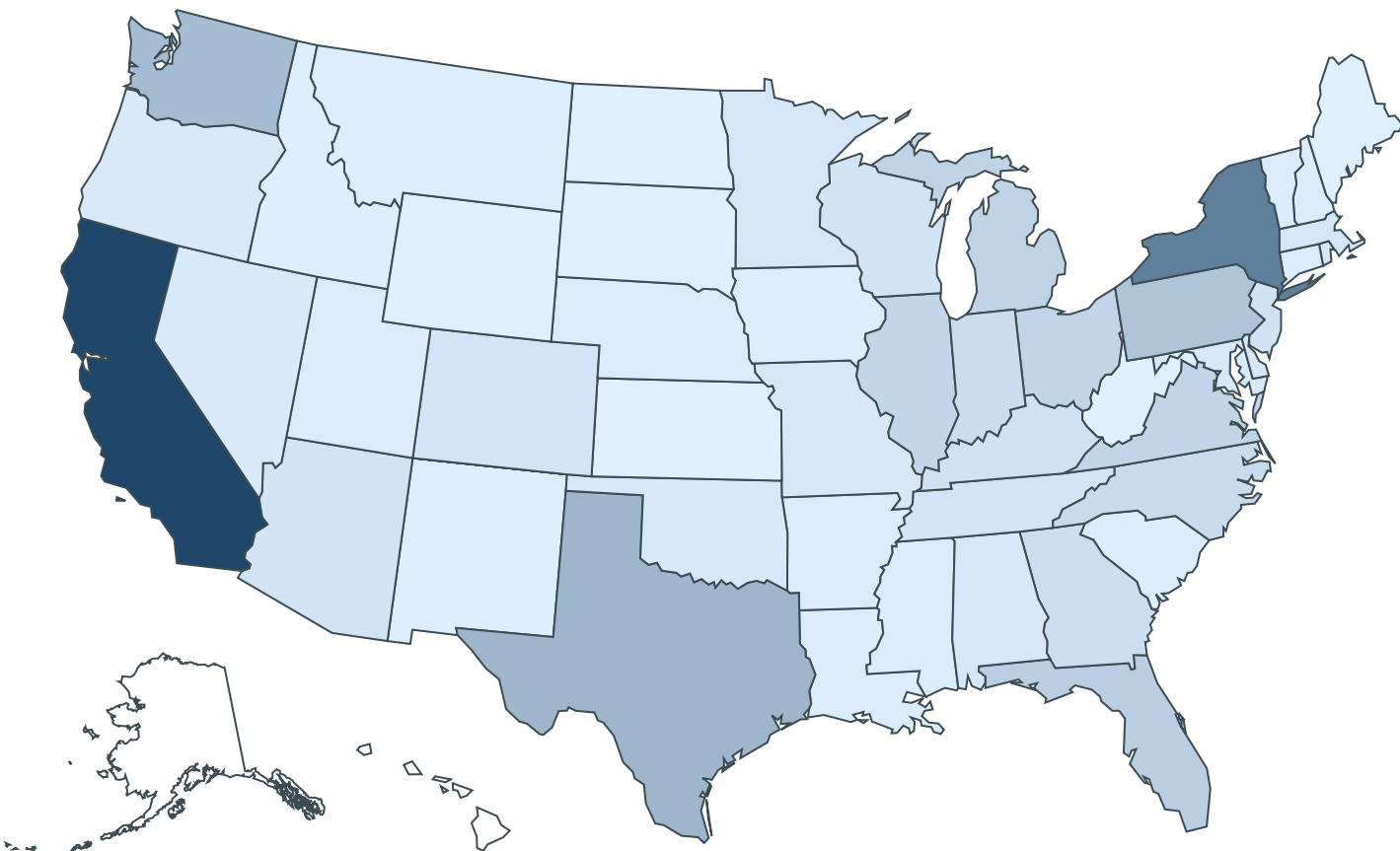
Fellowes PB500 EL...

Lexmark MX611dh...

DMI Eclipse Execut...

Sauder Forest Hill...

Ventas por Estado





Cientes y Vendedores

N° Cientes

573

% Cientes nuevos

12,39 %

N° Vendedores activos

4

Año

2014

2015

2016

2017

Estado

Todas

% Cientes Recurrentes

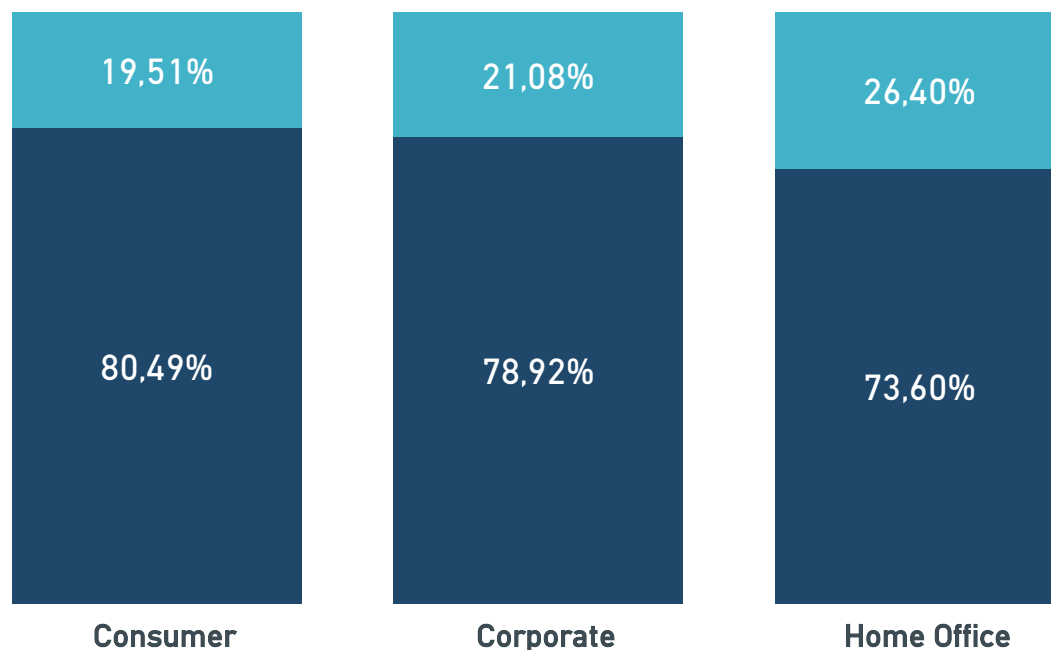
87,61 %

% Devoluciones

6 %

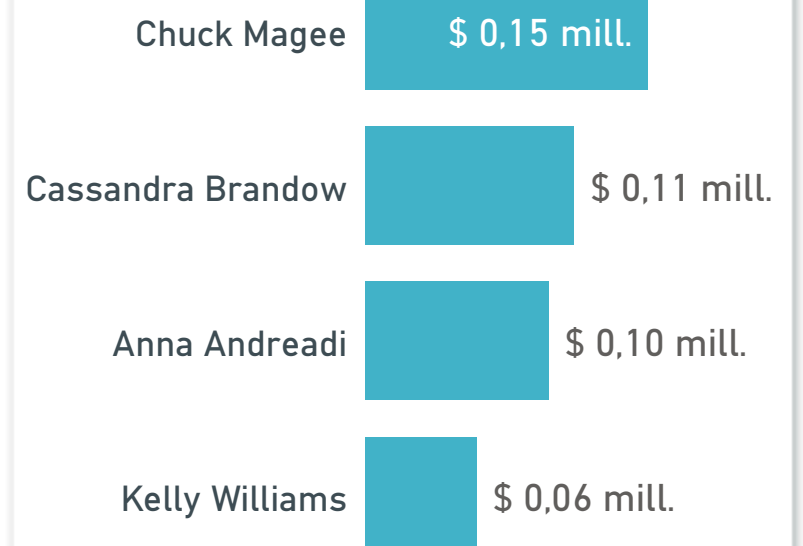


Cliente nuevo/recurrente x segmento

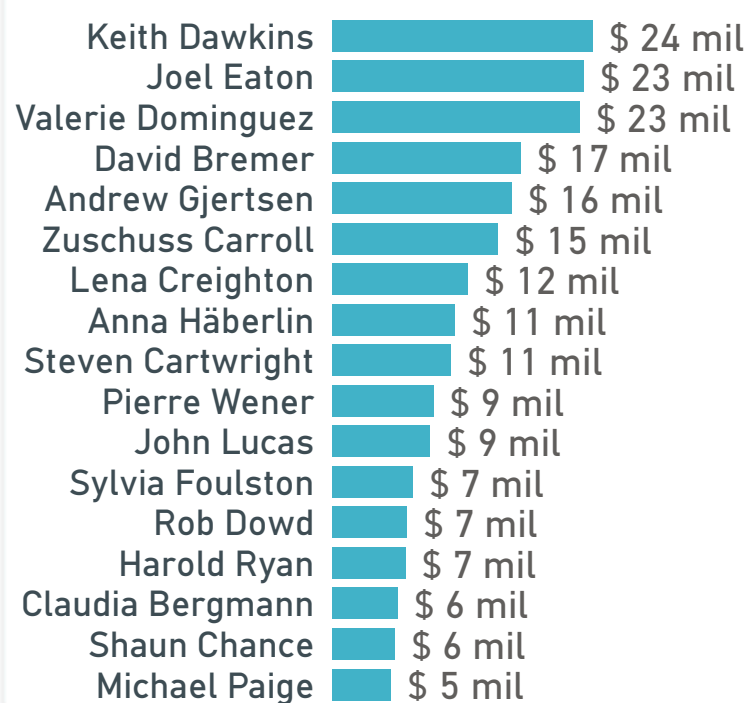


● CLIENTES RECURRENTES ● CLIENTES NUEVOS

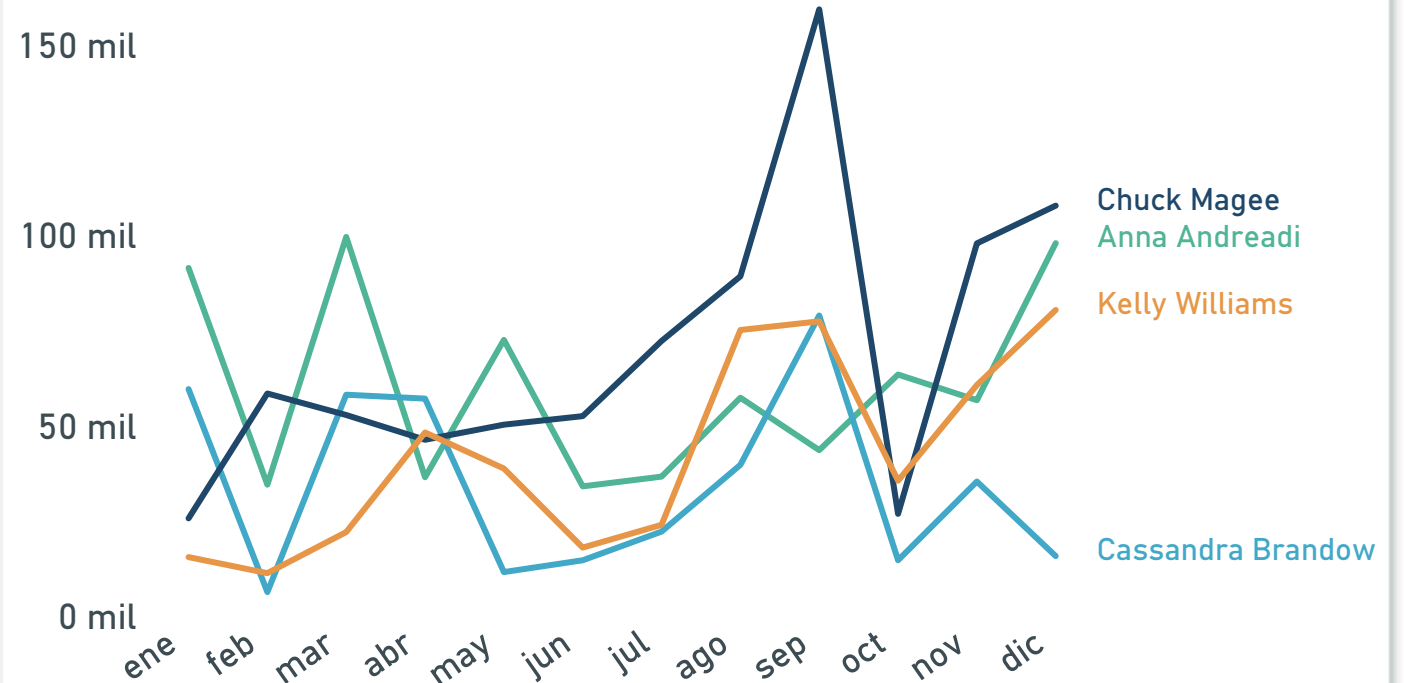
Ranking vendedores



Top 10 Cientes



Comparación temporal por vendedor





Productos

Ventas

\$ 3,22 mill.

Productos vendidos

9.375

Top Categoría

Technology

% Ventas con descuento

59,47 %

% Devoluciones

6 %

Año

2014

2015

2016

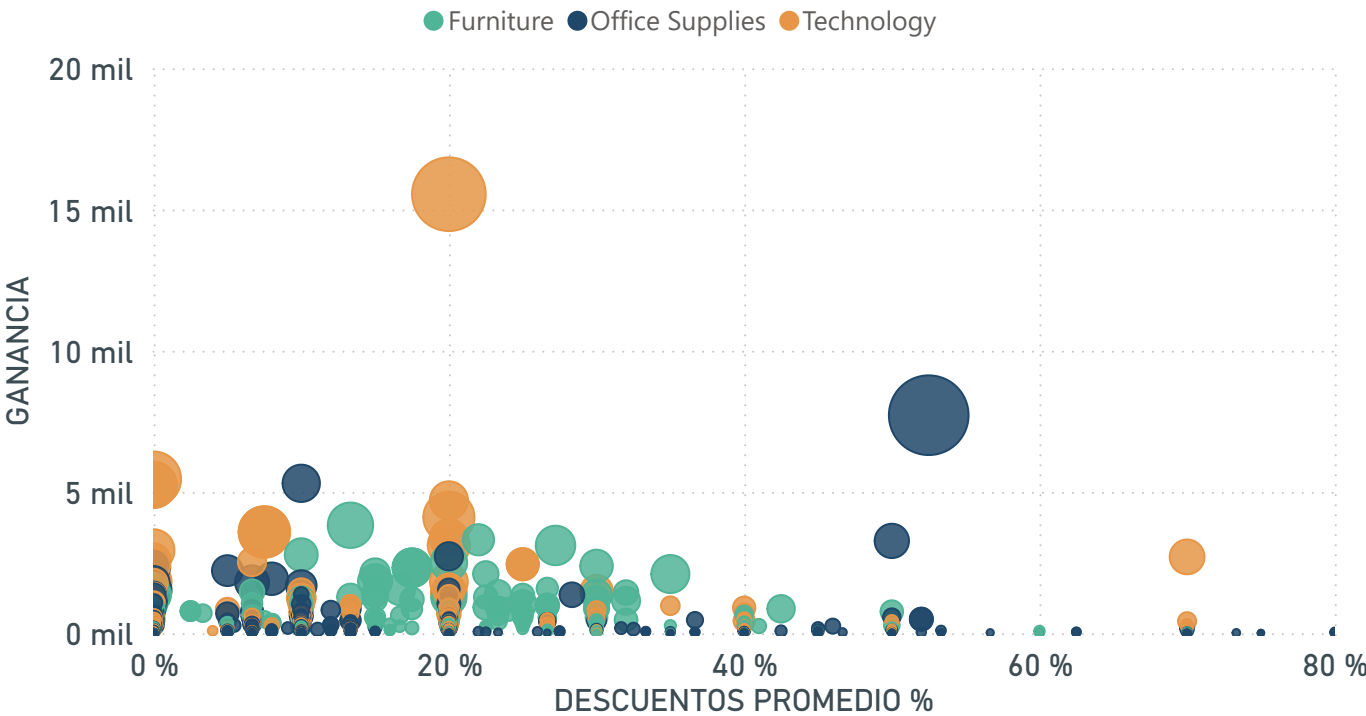
2017

Estado

Todas



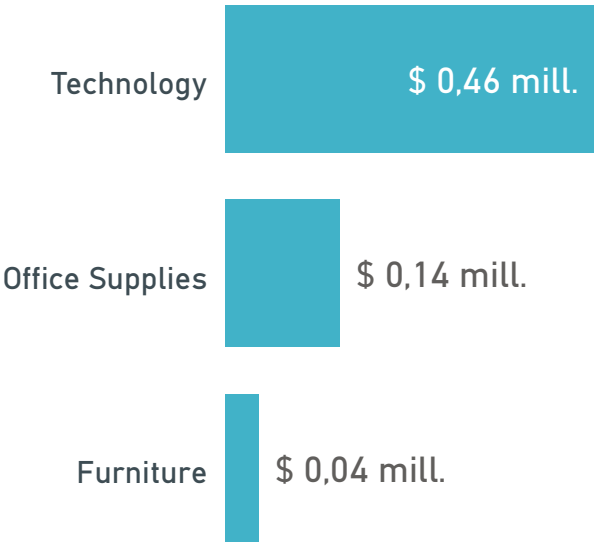
Relación descuento <-> beneficio



Top 10 productos vendidos

GBC Ibimaster 500 Manu...	0,14 mill.
Canon imageCLASS 220...	0,12 mill.
3D Systems Cube Printe...	0,06 mill.
Imation 16GB Mini Travel...	0,05 mill.
Logitech P710e Mobile S...	0,05 mill.
Hewlett Packard LaserJ...	0,05 mill.
HP Designjet T520 Inkjet...	0,04 mill.
Hon Deluxe Fabric Uphol...	0,04 mill.
Apple iPhone 5	0,04 mill.
Ativa V4110MDD Micro-...	0,03 mill.

Ventas x categoria



Productos con mayor tasa de devolución

Imation 16GB Mini ...	0,61 %
Logitech P710e M...	0,61 %
Hon Deluxe Fabric ...	0,46 %
GBC Ibimaster 500...	0,30 %
Apple iPhone 5	0,15 %
Canon imageCLAS...	0,15 %
Hewlett Packard L...	0,15 %
3D Systems Cube ...	0,08 %
Ativa V4110MDD M...	0,08 %
HP Designjet T520...	0,08 %

Top 10 productos rentables

Canon imageCLASS 220...	\$ 16 mil
GBC Ibimaster 500 Manu...	\$ 8 mil
3D Systems Cube Printe...	\$ 5 mil
HP Designjet T520 Inkjet...	\$ 5 mil
Hewlett Packard LaserJ...	\$ 4 mil
Hon Deluxe Fabric Uphol...	\$ 4 mil
Imation 16GB Mini Travel...	\$ 4 mil
Logitech P710e Mobile S...	\$ 4 mil
Apple iPhone 5	\$ 3 mil
Ativa V4110MDD Micro-...	\$ 3 mil





Ventas por Estados / Regiones

Ventas

\$ 3,22 mill.

Beneficio total

\$ 0,38 mill.

% Devoluciones

6 %

Año

2014

2015

2016

2017

Categoría de producto

Todas

Total Pedidos

1.315

Top Region en ventas

West

Top Estado en ventas

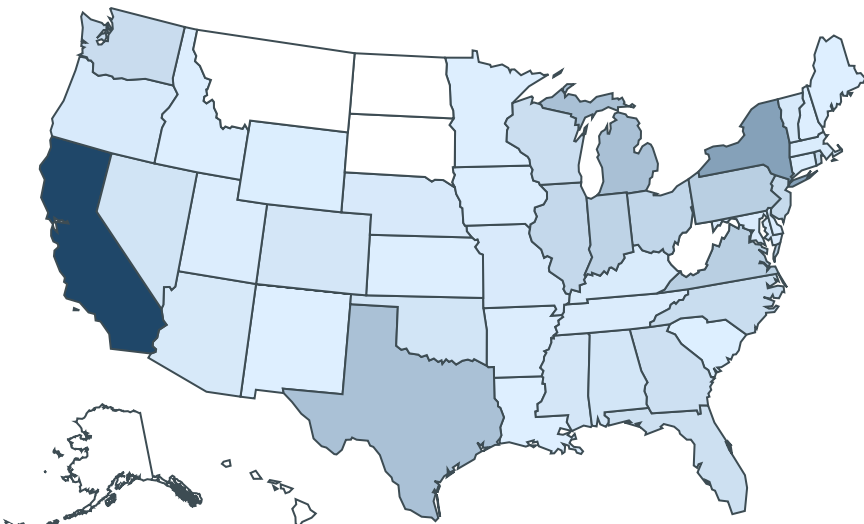
California



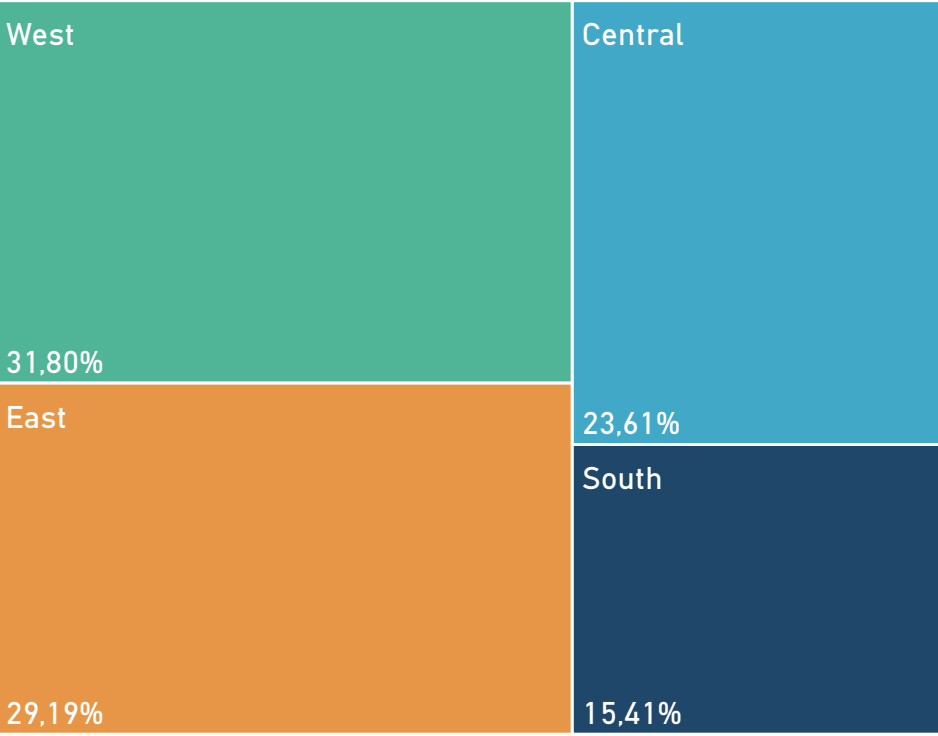
Desglose por Estados

Estado	VENTAS	GANANCIA	DEVOLUCIONES %
Alabama	\$ 43.030,97	\$ 4.606,35	
Arizona	\$ 28.945,60	\$ 3.882,31	12 %
Arkansas	\$ 8.180,27	\$ 1.334,51	
California	\$ 759.607,85	\$ 86.694,47	12 %
Colorado	\$ 41.949,40	\$ 6.437,40	22 %
Connecticut	\$ 15.898,99	\$ 2.399,09	
Delaware	\$ 12.278,22	\$ 1.631,83	9 %
District of Columbia	\$ 498,47	\$ 70,24	
Florida	\$ 69.115,67	\$ 9.001,26	
Georgia	\$ 67.514,53	\$ 8.669,96	8 %
Idaho	\$ 3.570,87	\$ 710,09	
Illinois	\$ 103.465,30	\$ 12.809,71	1 %
Indiana	\$ 125.990,74	\$ 15.277,07	5 %
Iowa	\$ 3.591,79	\$ 575,59	
Kansas	\$ 3.026,30	\$ 414,64	
Kentucky	\$ 19.250,85	\$ 3.061,73	
Louisiana	\$ 1.268,80	\$ 157,66	
Maine	\$ 1.532,51	\$ 328,40	
Maryland	\$ 16.722,88	\$ 2.825,74	17 %
Massachusetts	\$ 15.169,68	\$ 2.525,33	10 %
Michigan	\$ 212.522,22	\$ 17.121,72	8 %

Ventas por región



Participación por región



Desglose por región

REGION	VENTAS	GANANCIA	DEVOLUCIONES %
Central	\$ 829.842,70	\$ 90.139,79	2 %
East	\$ 894.276,97	\$ 111.454,67	3 %
South	\$ 491.469,16	\$ 58.837,01	4 %
West	\$ 1.007.226,90	\$ 121.408,30	12 %

