

Disciplina

ARQUITETURA

Ano

2010 2026

Orientação

☐ Horizontal

☒ Vertical

Tipologia

☐ Comercial

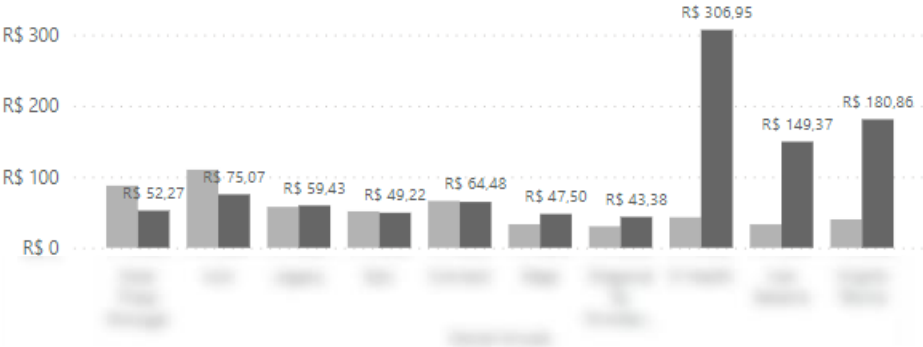
☐ Flat

☐ Residencial

# Custos de Projetos

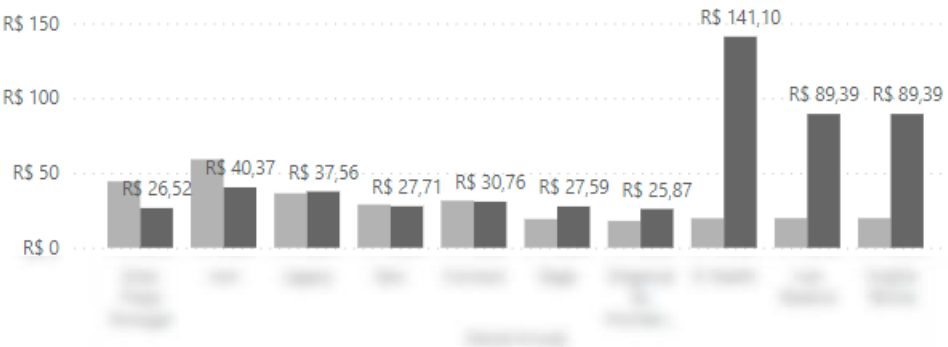
R\$/m² A. Privativa Reajustado INCC e IPCA ao Longo do Tempo

● INCC ● IPCA



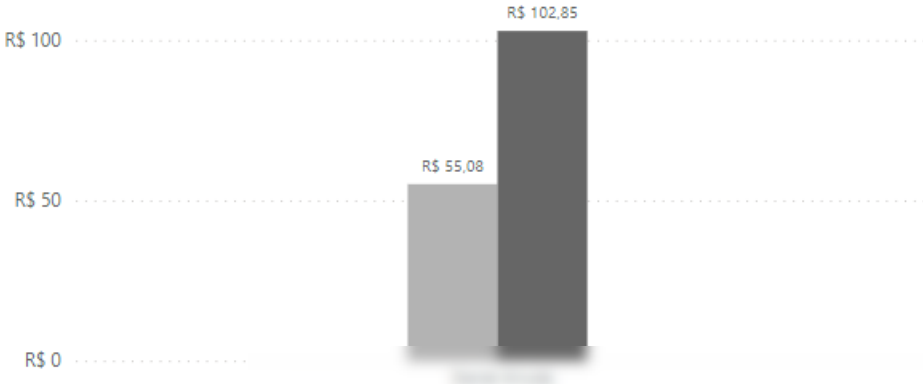
R\$/m² A. Construída Reajustado INCC e IPCA ao Longo do Tempo

● INCC ● IPCA



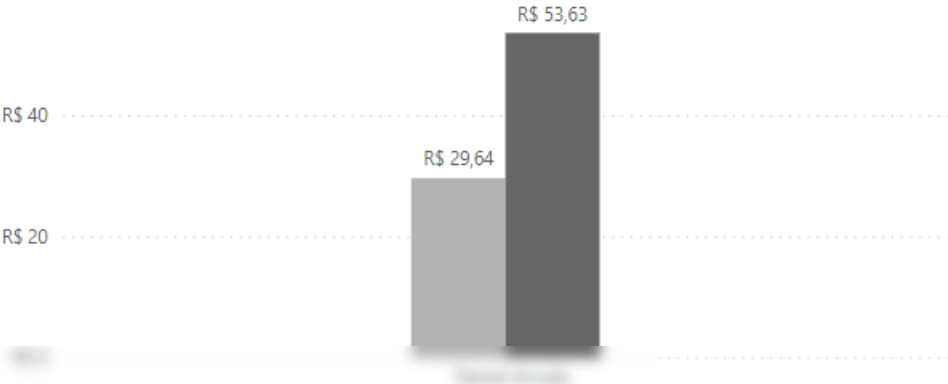
Preço médio (R\$/m² A. Privativa) Reajustado INCC e IPCA por Fornecedor

● INCC ● IPCA



Preço médio (R\$/m² A. Construída) Reajustado INCC e IPCA por Fornecedor

● INCC ● IPCA



## Custos de Projetos

## Índices Gerais

Total Gasto em Projetos

R\$ 33,86 Mi

Total de M<sup>2</sup> Área Construída

273.596,15

Total Gasto em Projetos/ m<sup>2</sup>  
de Área Construída

R\$ 123,75

## Índices do Empreendimento Selecionado

Empreendimento

Todos

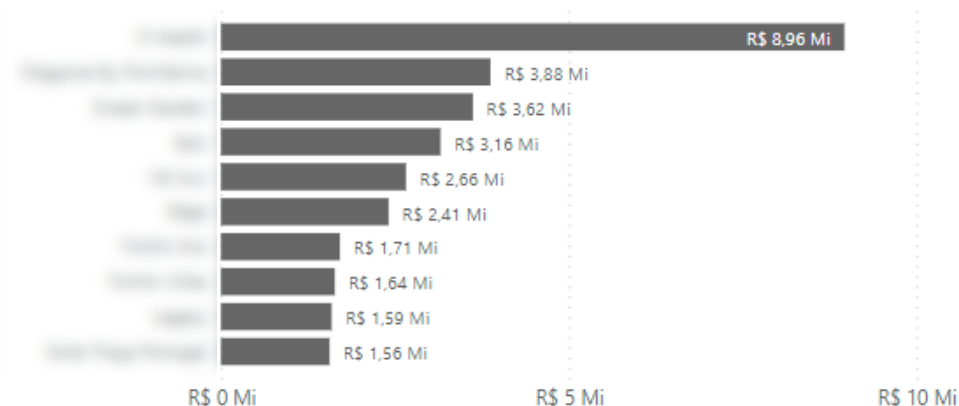
Total Gasto no  
Empreendimento

R\$ 33,86 Mi


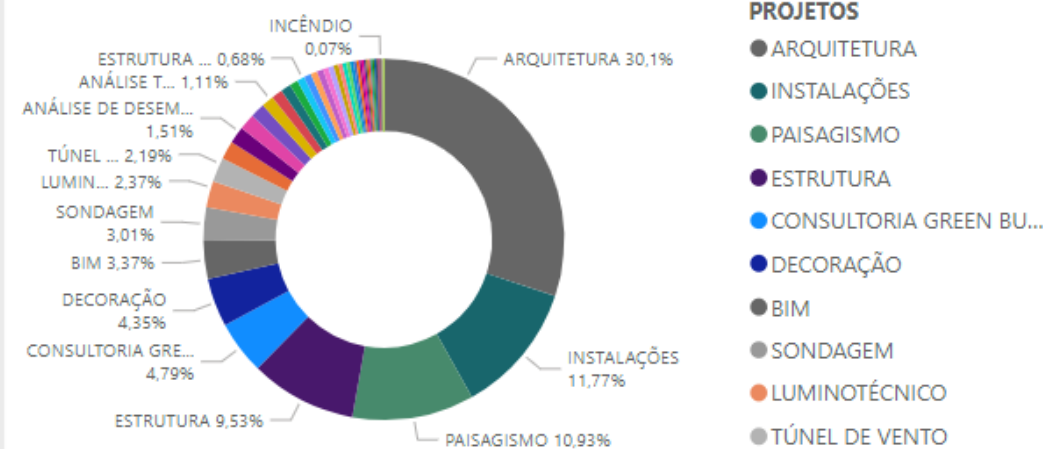
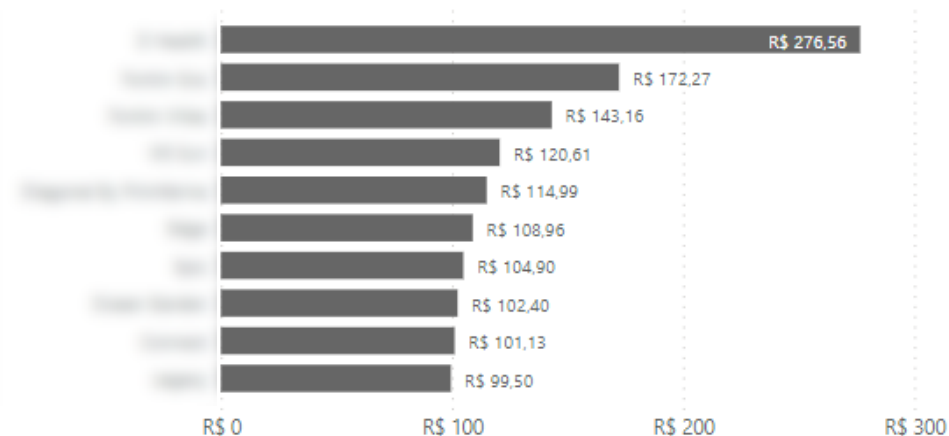
Total Gasto em Projetos/ m<sup>2</sup>  
de Área Construída

R\$ 123,75

## Gasto Total Reajustado IPCA por Empreendimento



## Total Gasto Reajustado IPCA por Disciplina no Empreendimento Selecionado

Total Gasto em Projetos/ m<sup>2</sup> de Área Construída por Empreendimento

## Parâmetros de Simulação

Orientação

☐ Horizontal

☒ Vertical

Tipologia

☐ Comercial

☐ Flat

Área Total Construída

10000

# Simulação de Custos de Projetos

Total Gasto em Projetos

**R\$ 933,17 Mil**

Total de M<sup>2</sup> Área Construída

**10.000**

Total Gasto em Projetos/ m<sup>2</sup>  
de Área Construída

**R\$ 93.32**

## Simulação Total Gasto em Projetos por Disciplina

