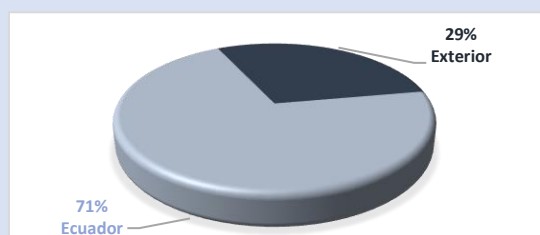


**VICEMINISTERIO DE MOVILIDAD HUMANA**  
**BOLETÍN ESTADÍSTICO DE PRESTACIÓN DE SERVICIOS DE MOVILIDAD HUMANA**  
**AGOSTO 2022**

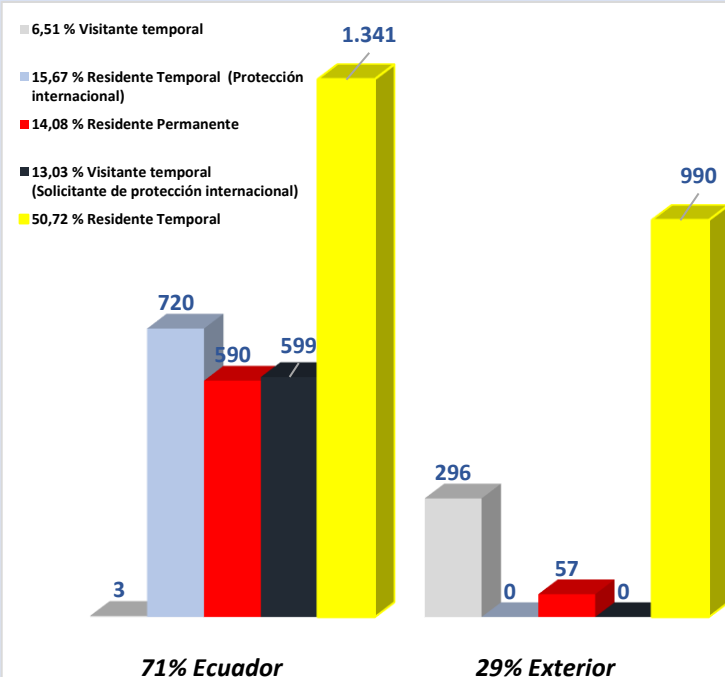
FICHA SERVICIO	
DEFINICIÓN DEL SERVICIO	La VISA es la autorización que otorga el Estado ecuatoriano a las personas extranjeras para que puedan permanecer en el país por un periodo temporal o permanente
FUENTE DE DATOS	eSIGEX
PERIODICIDAD DEL REPORTE	Mensual – Agosto 2022
ELABORADO	Dirección de Información y Análisis de Movilidad Humana-DIAMH

**Visas emitidas**  
**Agosto 2022**

Durante agosto de 2022 se han emitido un total de 4.596 visas; de éstas, el 71% (3.253) han sido otorgadas en las Direcciones Zonales del Ministerio de Relaciones Exteriores y Movilidad Humana y, el 29% (1.343), han sido otorgadas en el exterior a través de las Representaciones Consulares ecuatorianas.



**Visas emitidas por condición migratoria**  
**Agosto 2022**

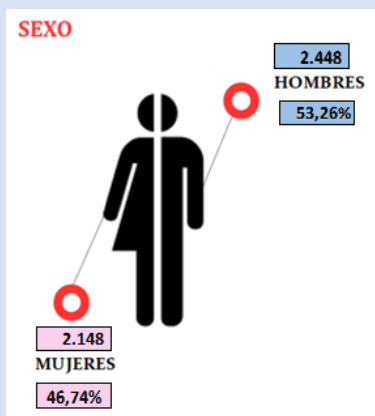


La condición migratoria es el estatus de visitante temporal o residente o que otorga el Estado ecuatoriano para que las personas extranjeras puedan transitar o residir en su territorio a través de un permiso de permanencia en el país, conocido como VISA, en atención a la condición y categoría migratoria solicitada.

En agosto de 2022, las visas de visitante temporal corresponden al 6.51% (299); las visas de residencia temporal representan el 50.72% (2.331); y, el 14.08% (647) corresponden a visas de residencia permanente.

Las visas temporales de solicitante de protección internacional corresponden al 13.03% (599) y las de residente temporal de protección internacional representan el 15.67% (720), del total de visas otorgadas en agosto de 2022.

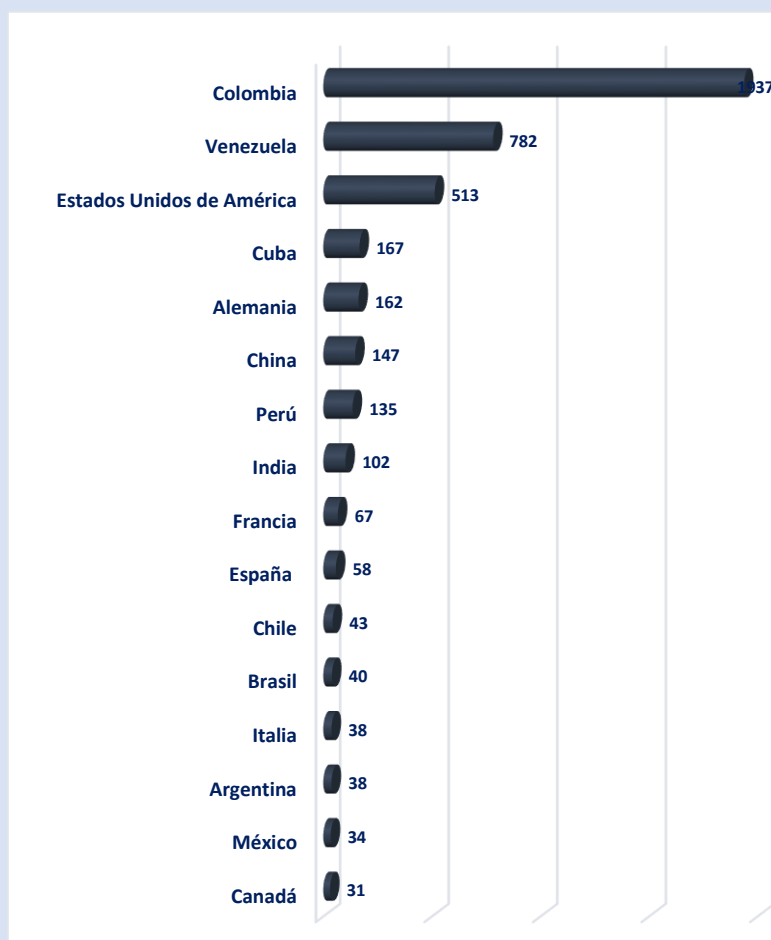
## Visas emitidas por sexo y grupo etario Agosto 2022



## Visas emitidas por nacionalidad Agosto 2022

De las nacionalidades que solicitan el mayor número de visas, durante agosto de 2022, se registra Colombia y Venezuela.

La información desagregada se muestra en el Anexo 2



## ANEXO 1

VICEMINISTERIO DE MOVILIDAD HUMANA														
Visas emitidas														
Agosto 2021														
Unidades Administrativas	No. Visas	TIPO DE VISA					SEXO		Personas con discapacidad	GRUPO ETARIO				
		Visitante Temporal (Solicitante de protección internacional)	Visitante Temporal	Residente Temporal (Protección internacional)	Residente Temporal	Residente Permanente	Femenino	Masculino		Niños y niñas 0 - 11	Adolescentes 12 - 17	Jóvenes 18 - 30	Personas adultas 31 - 64	Personas adultas mayores 65 y más
Ecuador	3.253	599	3	720	1.341	590	1.536	1.717	1	293	204	892	1.487	377
Direcciones Zonales	3.253	599	3	720	1.341	590	1.536	1.717	1	293	204	892	1.487	377
Exterior	1.343	0	296	0	990	57	612	731	0	44	77	478	539	205
Representaciones consulares ecuatorianas	1.343	0	296	0	990	57	612	731	0	44	77	478	539	205
Total	4.596	599	299	720	2.331	647	2.148	2.448	1	337	281	1.370	2.026	582

## ANEXO 2

VICEMINISTERIO DE MOVILIDAD HUMANA														
Visas emitidas - Desagregación por País de nacionalidad														
Agosto 2021														
País de Nacionalidad	No. Visas	TIPO DE VISA					SEXO		Personas con discapacidad	GRUPO ETARIO				
		Visitante Temporal (Solicitante de protección internacional)	Visitante temporal	Residente Temporal (Protección internacional)	Residente Temporal	Residente Permanente	Femenino	Masculino		Niños y niñas 0 - 11	Adolescentes 12 - 17	Jóvenes 18 - 30	Personas adultas 31 - 64	Personas adultas mayores 65 y más
Albania	1	0	0	0	1	0	0	1	0	0	0	0	1	0
Alemania	162	0	0	0	159	3	109	53	0	9	30	105	16	2
Argelia	2	0	0	0	2	0	0	2	0	0	0	1	0	1
Argentina	38	0	0	0	32	6	12	26	0	1	2	10	20	5
Australia	5	0	0	0	5	0	1	4	0	0	0	1	3	1
Austria	11	0	0	0	11	0	8	3	0	0	0	10	1	0
Bahréin	1	0	0	0	1	0	0	1	0	0	0	0	1	0
Bangladesh	1	0	0	0	0	1	0	1	0	0	0	1	0	0
Barbados	1	0	0	0	0	1	0	1	0	0	0	0	1	0
Bélgica	10	0	0	0	10	0	6	4	0	0	0	10	0	0
Benín	1	0	0	0	1	0	0	1	0	0	0	1	0	0
Bolivia	21	0	0	0	20	1	4	17	0	0	0	17	4	0
Brasil	40	1	1	0	34	4	23	17	0	3	3	11	18	5
Cabo Verde	1	1	0	0	0	0	0	1	0	0	1	0	0	0
Camboya	1	0	0	0	0	1	0	1	0	1	0	0	0	0
Camerún	1	0	0	0	0	1	0	1	0	0	0	0	1	0
Canadá	31	0	2	1	21	7	8	23	0	1	3	3	12	12
Chile	43	0	0	0	38	5	13	30	0	6	0	3	28	6

**VICEMINISTERIO DE MOVILIDAD HUMANA**  
**Visas emitidas - Desagregación por País de nacionalidad**  
**Agosto 2021**

País de Nacionalidad	No. Visas	TIPO DE VISA					SEXO		Personas con discapacidad	GRUPO ETARIO				
		Visitante Temporal (Solicitante de protección internacional)	Visitante temporal	Residente Temporal (Protección internacional)	Residente Temporal	Residente Permanente	Femenino	Masculino		Niños y niñas 0 - 11	Adolescentes 12 - 17	Jóvenes 18 - 30	Personas adultas 31 - 64	Personas adultas mayores 65 y más
China	147	0	0	0	118	29	37	110	0	7	10	15	107	8
Chipre	1	0	0	1	0	0	1	0	0	0	0	1	0	0
Colombia	1.937	309	0	662	827	139	955	982	0	154	113	629	845	196
Congo	3	1	1	0	1	0	0	3	0	0	0	0	3	0
Congo RD Zaire	1	0	1	0	0	0	1	0	0	0	0	0	1	0
Corea	6	0	0	0	6	0	3	3	0	0	0	2	3	1
Cuba	167	19	47	2	31	68	95	72	0	15	11	33	69	39
Dinamarca	2	0	0	0	2	0	1	1	0	0	2	0	0	0
Egipto	21	0	15	0	6	0	5	16	0	1	0	11	9	0
El Salvador	9	0	1	0	6	2	6	3	0	0	0	2	7	0
España	58	0	0	0	45	13	18	40	0	6	1	10	28	13
Estado de Palestina	1	0	0	1	0	0	1	0	0	0	0	1	0	0
Estados Unidos de América	513	0	4	0	469	40	182	331	0	21	23	107	235	127
Filipinas	2	0	1	0	1	0	2	0	0	0	0	0	2	0
Finlandia	1	0	0	0	1	0	0	1	0	0	0	1	0	0
Francia	67	0	0	0	63	4	35	32	0	1	4	45	15	2
Gran Bretaña	28	0	0	0	23	5	15	13	0	2	0	8	13	5
Guatemala	7	0	2	0	4	1	2	5	0	0	0	0	6	1
Guinea Ecuatorial	1	0	0	0	1	0	1	0	0	0	0	0	1	0
Guyana	1	0	0	0	1	0	0	1	0	0	0	1	0	0
Haití	7	0	2	0	3	2	1	6	0	0	0	2	5	0
Honduras	5	0	0	0	2	3	4	1	0	0	0	1	4	0
Hungría	1	0	0	0	1	0	0	1	0	0	1	0	0	0
India	102	0	84	0	18	0	29	73	0	2	2	31	55	12
Indonesia	8	0	0	0	8	0	4	4	0	3	1	0	4	0
Irak	1	0	0	0	1	0	0	1	0	0	0	0	1	0
Irán	10	0	5	2	1	2	3	7	0	3	1	1	5	0
Irlanda	1	0	0	0	1	0	0	1	0	0	0	0	1	0
Israel	9	0	0	0	6	3	5	4	0	3	0	0	3	3
Italia	38	0	0	0	34	4	25	13	0	1	6	22	5	4
Japón	3	0	0	0	3	0	0	3	0	0	0	1	1	1
Kazajistán	1	0	0	0	0	1	1	0	0	0	0	0	1	0
Kenia	4	0	1	0	3	0	4	0	0	0	0	2	2	0

**VICEMINISTERIO DE MOVILIDAD HUMANA**  
**Visas emitidas - Desagregación por País de nacionalidad**  
**Agosto 2021**

País de Nacionalidad	No. Visas	TIPO DE VISA					SEXO		Personas con discapacidad	GRUPO ETARIO				
		Visitante Temporal (Solicitante de protección internacional)	Visitante temporal	Residente Temporal (Protección internacional)	Residente Temporal	Residente Permanente	Femenino	Masculino		Niños y niñas 0 - 11	Adolescentes 12 - 17	Jóvenes 18 - 30	Personas adultas 31 - 64	Personas adultas mayores 65 y más
Marruecos	1	0	0	0	1	0	0	1	0	0	0	0	1	0
México	34	0	0	0	31	3	15	19	0	5	2	4	19	4
Nicaragua	9	0	0	0	4	5	4	5	0	1	2	3	3	0
Nigeria	5	3	0	1	0	1	0	5	0	0	0	2	3	0
Noruega	2	0	0	0	2	0	1	1	0	0	0	1	1	0
Nueva Zelanda	1	0	0	0	1	0	0	1	0	0	0	0	1	0
Países bajos	7	0	0	0	4	3	4	3	0	1	0	0	2	4
Pakistán	5	0	2	0	1	2	0	5	0	0	0	1	4	0
Panamá	3	0	0	0	2	1	1	2	0	0	0	0	2	1
Paraguay	1	0	0	0	0	1	1	0	0	0	0	0	1	0
Perú	135	1	0	0	112	22	45	90	0	9	1	33	81	11
Polonia	1	0	0	0	0	1	1	0	0	0	0	1	0	0
República Dominicana	8	5	0	0	2	1	3	5	0	1	1	0	6	0
Ruanda	1	0	0	0	1	0	0	1	0	0	0	0	1	0
Rusia	25	2	0	3	13	7	16	9	0	3	1	6	13	2
Santa Sede	1	1	0	0	0	0	0	1	0	0	0	1	0	0
Serbia	1	0	0	0	1	0	1	0	0	0	0	0	1	0
Siria	3	1	1	1	0	0	0	3	0	0	1	1	1	0
Sudáfrica	1	0	0	0	1	0	1	0	0	0	0	0	1	0
Suiza	7	0	1	0	4	2	2	5	0	0	1	3	2	1
Tadjikistan	1	0	0	0	1	0	0	1	0	0	0	1	0	0
Taiwán	1	0	0	0	1	0	0	1	0	0	0	0	1	0
Turquía	2	0	0	0	2	0	1	1	0	0	1	0	1	0
Ucrania	12	6	0	3	0	3	11	1	0	1	1	3	7	0
Uganda	1	1	0	0	0	0	1	0	0	0	0	0	1	0
Uruguay	3	0	0	0	2	1	2	1	0	0	0	0	3	0
Venezuela	782	247	127	37	123	248	413	369	1	74	54	208	331	115
Vietnam	2	0	1	0	1	0	2	0	0	0	0	2	0	0
Yemen	6	0	0	6	0	0	2	4	0	2	2	1	1	0
Zambia	1	1	0	0	0	0	1	0	0	0	0	0	1	0
<b>Totales</b>	<b>4.596</b>	<b>599</b>	<b>299</b>	<b>720</b>	<b>2.331</b>	<b>647</b>	<b>2.148</b>	<b>2.448</b>	<b>1</b>	<b>337</b>	<b>281</b>	<b>1.370</b>	<b>2.026</b>	<b>582</b>